STATISTIQUES POLICIERES DE CRIMINALITE

LIEU DE PERPETRATION: COMMUNE

Dendermonde

2000 - 1er Semestre 2025

Police fédérale - DGR/DRI/BIPOL

STATISTIQUES POLICIERES DE CRIMINALITE

LIEU DE PERPETRATION: COMMUNE

Dendermonde

PARTIE I : INFRACTIONS JUDICIAIRES

CRIMINALITE ENREGISTREE COMMISE AU NIVEAU DE LA COMMUNE

Dendermonde

	2000	2015	2016	2017	2018	2019	2020	2021	2022	2023	2024	2025
Nombre total des délits	3.751	3.596	3.793	3.652	3.805	3.521	3.952	3.296	3.257	3.579	3.830	1.842

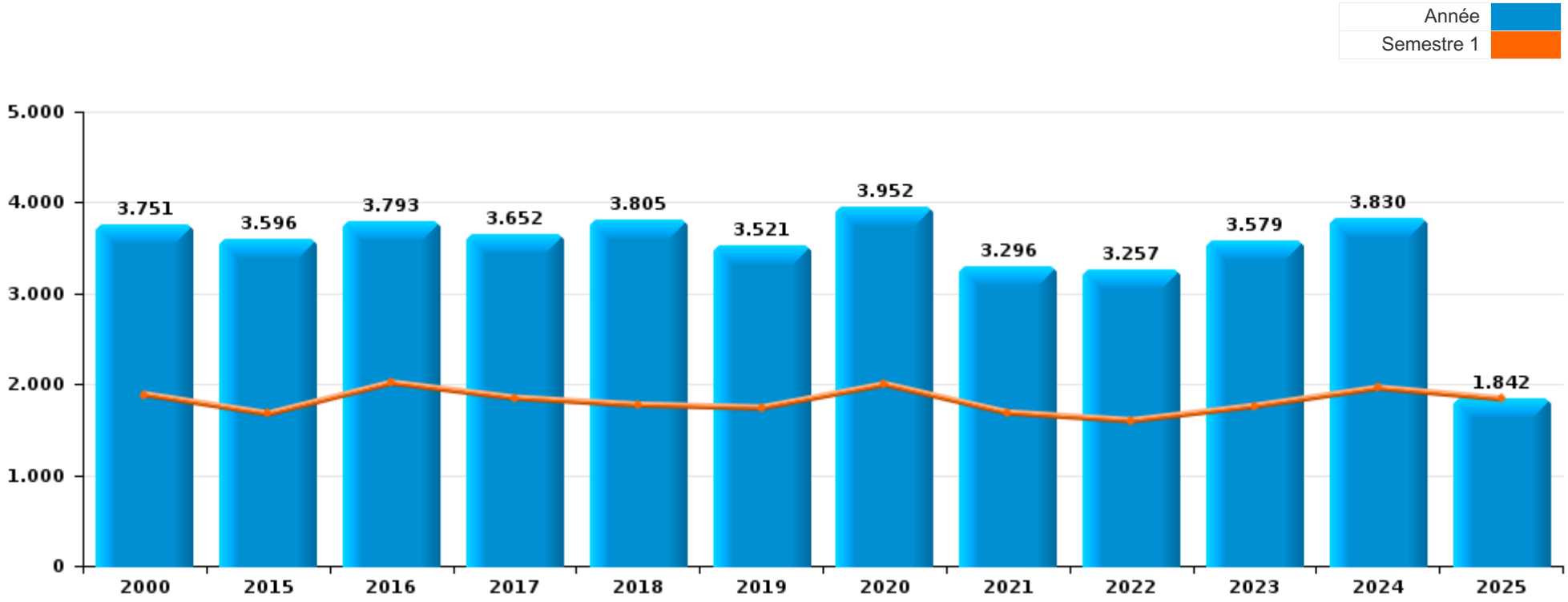

FPF/DGR/DRI/BIPOL - Statistiques policières de criminalité (date de clôture: 31/10/2025)
Les données pour les années 2001 jusqu'à 2014 ne sont plus publiées mais restent disponibles sur demande auprès du service BIPOL.
Les données pour 2025 ne concernent que le 1er semestre.

CRIMINALITE ENREGISTREE COMMISE AU NIVEAU DE LA COMMUNE

Dendermonde

	2000	2015	2016	2017	2018	2019	2020	2021	2022	2023	2024	2025
Vol et extorsion	1.396	1.002	939	887	787	788	578	603	682	734	734	268
Drogues	440	461	505	432	503	424	497	384	386	466	546	264
Dégradation de la propriété	494	425	465	441	417	411	291	309	291	316	343	142
Infr. contre l'intégrité physique	292	298	339	313	273	270	246	258	280	310	301	161
Fraude	123	177	174	133	179	215	225	213	232	264	318	177
Protection de la jeunesse	21	149	174	187	164	166	160	191	220	248	340	163
Ivresse et alcool	92	155	183	188	191	161	115	120	135	130	159	65
Infr. contre la sécurité publique	195	124	149	145	140	130	141	110	107	155	171	88
Infr. contre autres valeurs morales et sentiments	110	116	128	142	124	140	121	119	120	142	140	84
Criminalité informatique		53	50	60	74	81	204	172	220	206	196	139
Législation sur les étrangers	36	82	78	115	111	109	130	112	66	98	98	40
Santé publique	2	5	4	1	1	1	728	148	8	5	9	6
Environnement	93	106	89	75	104	79	72	92	55	34	52	42
Registre de population	53	59	93	92	88	74	56	59	59	56	50	26
Infr. contre la famille	120	60	54	65	89	100	44	35	57	61	57	14
Infr. contre les moeurs	34	44	57	62	69	74	53	81	72	72	57	35
Armes et explosifs	37	56	63	59	101	63	69	60	49	36	70	28
Infr. contre l'autorité publique	53	46	53	44	42	58	66	62	56	46	50	26
Infr. contre la foi publique	42	68	62	36	38	48	35	47	45	60	41	35
Autres lois spéciales	8	16	17	30	178	17	12	28	29	65	22	8
Code pénal social	1	18	25	54	58	43	47	40	47	31	30	9
Protection de la personne	19	11	11	7	10	15	12	16	18	18	22	6
Carte d'identité	7	17	26	19	21	20	21	2	2	3	3	3
Contravention Code pénal	50	20	24	25	2			2	1	2		2
Législation économique		7	15	12	19	11	19	10	7	8	13	7
Travail	4	6	5	9	4	7	4	7	3	4	1	
Pratiques commerciales	15	4	2	6	5	5	2			1		
Hormones et dopage	7		5	2	2	5	1	7	2	4		
Infr. contre la liberté individuelle	1	6	1	1	4	4	2	2	6	2	2	3
Protection des revenus publics	2		1	1		1	1	4		1	3	
Exercice illégal de l'autorité publique	1	2		2	5			1	1			
Infr. relative au statut juridique de l'enfant	2	1	1	2								
Traite des êtres humains		1		2	1	1			1			
Sécurité privée	1	1		1							1	1
Infr. contre la Sécurité de l'Etat			1	1	1						1	
Marchand de sommeil				1				2		1		
Sous-total	**3.751**	**3.596**	**3.793**	**3.652**	**3.805**	**3.521**	**3.952**	**3.296**	**3.257**	**3.579**	**3.830**	**1.842**
Contravention règlement policier local		26	34	42	30	20	62	24	23	40	39	16
Sous-total		**26**	**34**	**42**	**30**	**20**	**62**	**24**	**23**	**40**	**39**	**16**
Total	**3.751**	**3.622**	**3.827**	**3.694**	**3.835**	**3.541**	**4.014**	**3.320**	**3.280**	**3.619**	**3.869**	**1.858**

FPF/DGR/DRI/BIPOL - Statistiques policières de criminalité (date de clôture: 31/10/2025)
Les données pour les années 2001 jusqu'à 2014 ne sont plus publiées mais restent disponibles sur demande auprès du service BIPOL.
Les données pour 2025 ne concernent que le 1er semestre.

CRIMINALITE ENREGISTREE COMMISE AU NIVEAU DE LA COMMUNE

I.1. Catégorie des infractions : Vol et extorsion (top 5 des infractions au niveau national 2024)

Dendermonde

	2000	2015	2016	2017	2018	2019	2020	2021	2022	2023	2024	2025
Vol sans circ. aggr.	1.029	727	673	635	537	589	415	456	520	550	543	190
Vol avec circ. aggr.	186	257	254	237	234	191	148	134	141	158	170	73
Vol non spécifié	175	2	1			1		1	1			
Extorsion	4	16	11	15	16	7	14	12	20	26	21	5
Autres	2						1					
Total	**1.396**	**1.002**	**939**	**887**	**787**	**788**	**578**	**603**	**682**	**734**	**734**	**268**

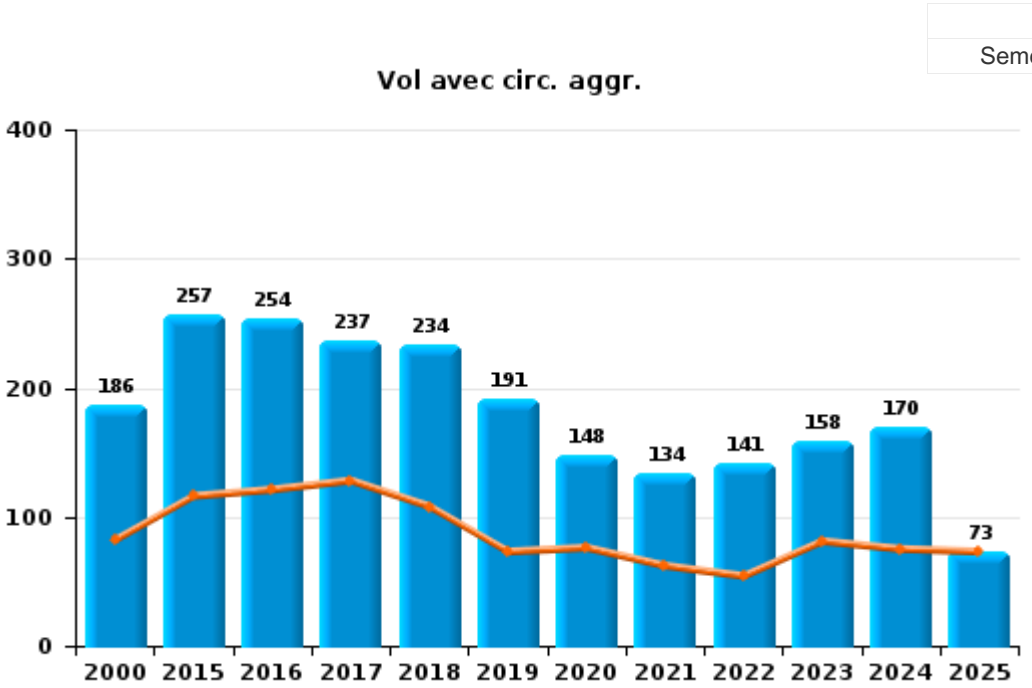

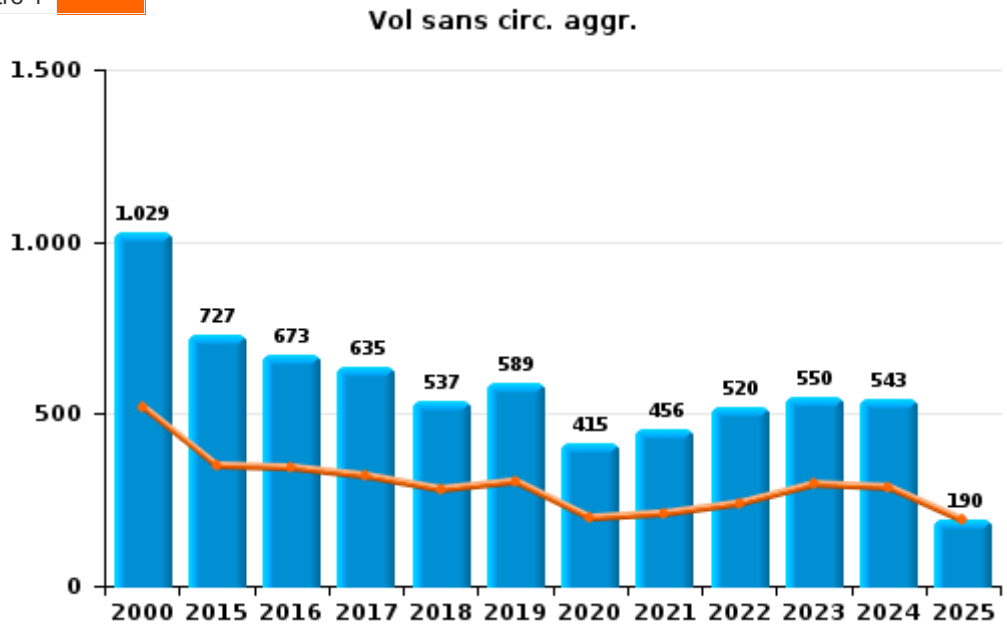

FPF/DGR/DRI/BIPOL - Statistiques policières de criminalité (date de clôture: 31/10/2025)
Les données pour les années 2001 jusqu'à 2014 ne sont plus publiées mais restent disponibles sur demande auprès du service BIPOL.
Les données pour 2025 ne concernent que le 1er semestre.

CRIMINALITE ENREGISTREE COMMISE AU NIVEAU DE LA COMMUNE

I.2. Catégorie des infractions : Dégradation de la propriété (top 5 des infractions au niveau national 2024)

Dendermonde

	2000	2015	2016	2017	2018	2019	2020	2021	2022	2023	2024	2025
Vandalisme	426	390	417	390	367	379	263	288	272	291	327	124
Incendie involontaire	43	22	33	40	36	23	21	12	12	18	8	7
Incendie volontaire	4	10	13	7	11	9	5	8	7	6	7	10
Destruction, dénaturation, dégradation	21	3	1	4	3		2	1		1	1	
Destruction par explosion volontaire			1									1
Total	**494**	**425**	**465**	**441**	**417**	**411**	**291**	**309**	**291**	**316**	**343**	**142**

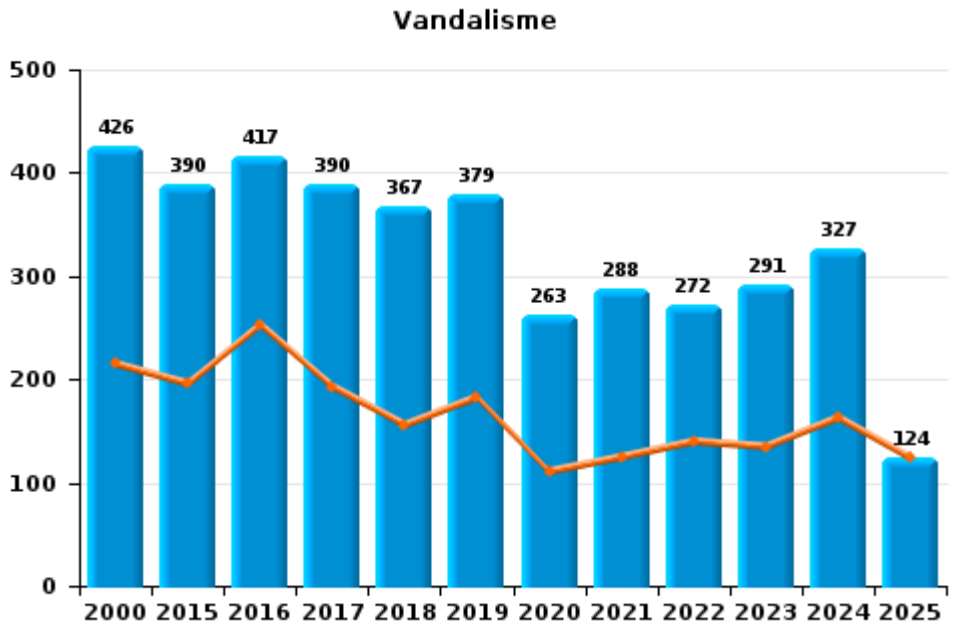

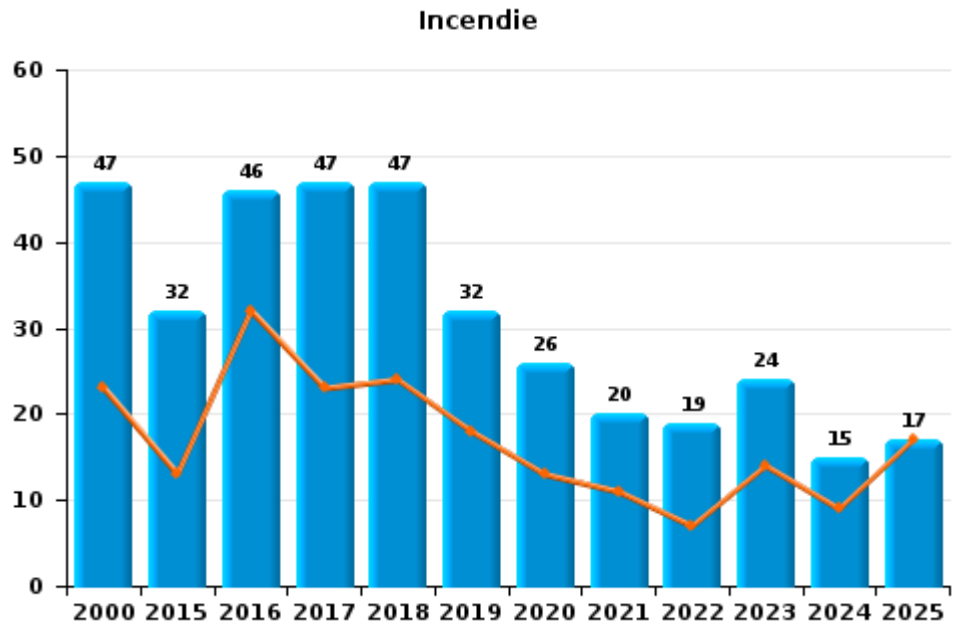

FPF/DGR/DRI/BIPOL - Statistiques policières de criminalité (date de clôture: 31/10/2025)
Les données pour les années 2001 jusqu'à 2014 ne sont plus publiées mais restent disponibles sur demande auprès du service BIPOL.
Les données pour 2025 ne concernent que le 1er semestre.

CRIMINALITE ENREGISTREE COMMISE AU NIVEAU DE LA COMMUNE

I.3. Catégorie des infractions : Infr. contre l'intégrité physique (top 5 des infractions au niveau national 2024)

Dendermonde

	2000	2015	2016	2017	2018	2019	2020	2021	2022	2023	2024	2025
Coups et/ou blessures	274	277	310	299	242	243	227	236	258	288	275	159
Autres	18	20	23	13	26	23	18	18	17	16	18	2
Meurtre et assassinat		1	6	1	5	4	1	4	5	6	8	
Total	**292**	**298**	**339**	**313**	**273**	**270**	**246**	**258**	**280**	**310**	**301**	**161**

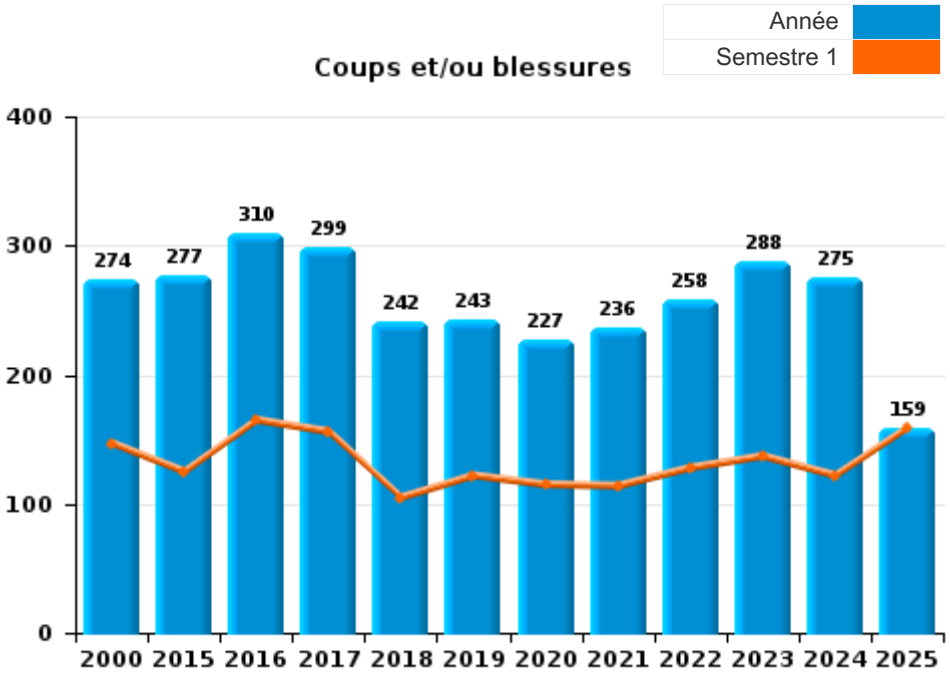

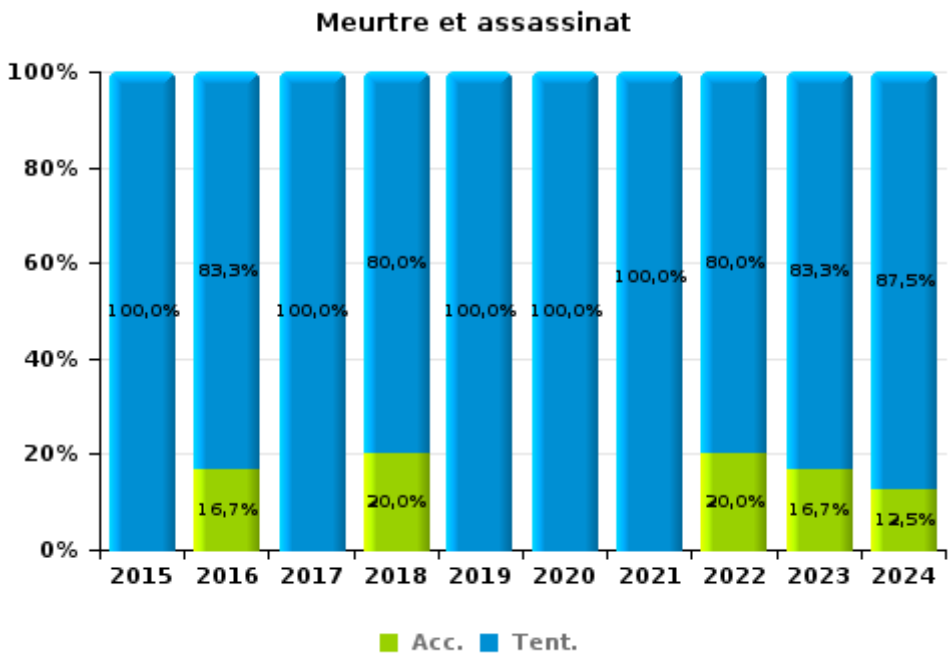

FPF/DGR/DRI/BIPOL - Statistiques policières de criminalité (date de clôture: 31/10/2025)
Les données pour les années 2001 jusqu'à 2014 ne sont plus publiées mais restent disponibles sur demande auprès du service BIPOL.
Les données pour 2025 ne concernent que le 1er semestre.

CRIMINALITE ENREGISTREE COMMISE AU NIVEAU DE LA COMMUNE

I.4. Catégorie des infractions : Drogues (top 5 des infractions au niveau national 2024)

Dendermonde

	2000	2015	2016	2017	2018	2019	2020	2021	2022	2023	2024	2025
Détention	169	306	342	336	356	325	362	269	262	337	425	205
Commerce	39	89	94	58	71	59	89	86	102	107	105	41
Usage	159	23	18	12	51	33	33	21	11	13	9	6
Importation et exportation	69	9	15	11	4	5	1	3	2	1		2
Autres	4	24	25	13	15		8	2	2	1	6	3
Fabrication		10	11	2	6	2	4	3	7	7	1	2
Protoxyde d'azote (gaz hilarant)												5
Total	**440**	**461**	**505**	**432**	**503**	**424**	**497**	**384**	**386**	**466**	**546**	**264**

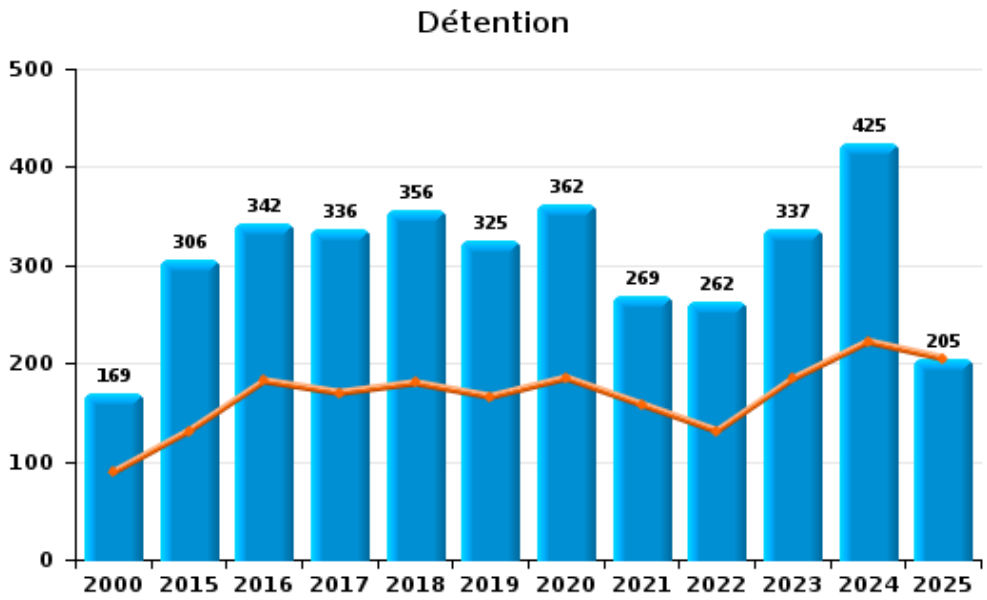

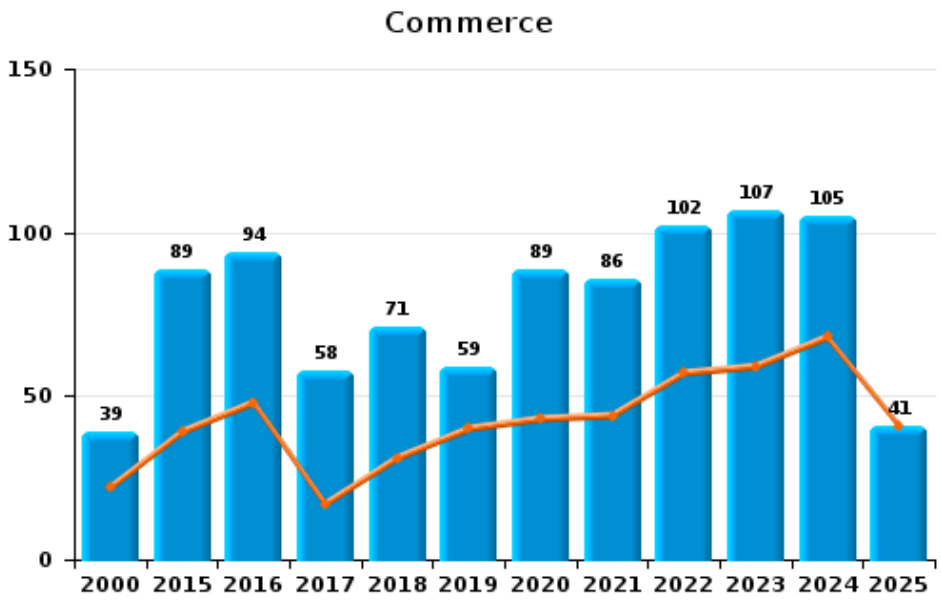

FPF/DGR/DRI/BIPOL - Statistiques policières de criminalité (date de clôture: 31/10/2025)
Les données pour les années 2001 jusqu'à 2014 ne sont plus publiées mais restent disponibles sur demande auprès du service BIPOL.
Les données pour 2025 ne concernent que le 1er semestre.

CRIMINALITE ENREGISTREE COMMISE AU NIVEAU DE LA COMMUNE

I.5. Catégorie des infractions : Fraude (top 5 des infractions au niveau national 2024)

Dendermonde

	2000	2015	2016	2017	2018	2019	2020	2021	2022	2023	2024	2025
Escroquerie	41	115	111	98	128	163	173	167	171	185	245	141
Abus de confiance et infr. apparentées	37	28	37	14	25	34	24	21	31	43	46	16
Fraudes: Autres	12	3	3	6	6	7	13	15	10	25	18	13
Détournement et destruction frauduleuse	20	16	18	11	9	3	6	8	13	6	4	4
Grivèlerie	10	6	1	1	7	6	8	1	4	5	3	2
Infr. liées à l'insolvabilité		7	4	1	2	1			1		1	1
Recel	3	2		2	2	1	1	1	2		1	
Total	**123**	**177**	**174**	**133**	**179**	**215**	**225**	**213**	**232**	**264**	**318**	**177**

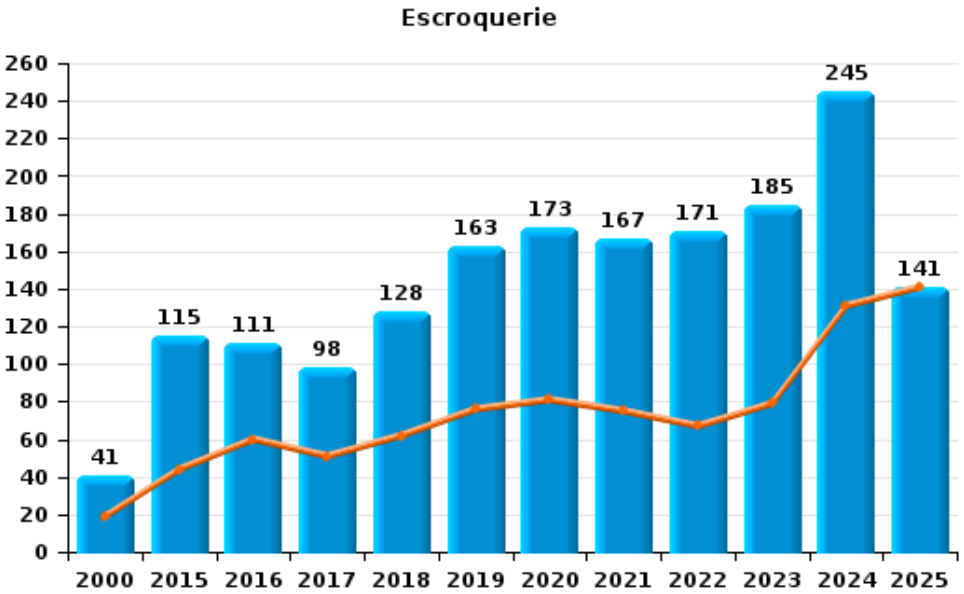

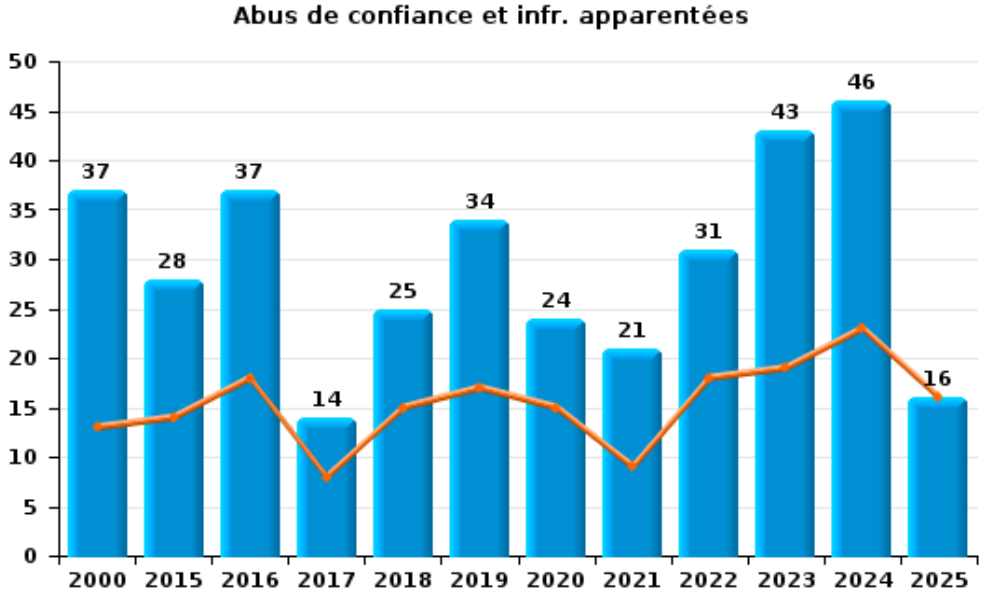

FPF/DGR/DRI/BIPOL - Statistiques policières de criminalité (date de clôture: 31/10/2025)
Les données pour les années 2001 jusqu'à 2014 ne sont plus publiées mais restent disponibles sur demande auprès du service BIPOL.
Les données pour 2025 ne concernent que le 1er semestre.

STATISTIQUES POLICIERES DE CRIMINALITE

LIEU DE PERPETRATION: COMMUNE

Dendermonde

PARTIE II : FIGURES CRIMINELLES / PHENOMENES

Dendermonde

FC Vol moyen de transport

	2000	2015	2016	2017	2018	2019	2020	2021	2022	2023	2024	2025
Vol de voiture	32	9	8	8	7	12	5	7	7	7	4	2
Vol de moto	1	6	2	1		1	1				1	1
Carjacking	3						1					
Vol dans les garages	4	2	2	1								
Vol de vélomoteur	81	25	14	10	8	4	5	2	8	7	7	3
Vol de vélo	430	220	221	214	189	204	113	143	196	205	207	48

FC Cambriolage

	2000	2015	2016	2017	2018	2019	2020	2021	2022	2023	2024	2025
Cambriolage dans habitation	121	95	94	88	91	73	62	62	57	56	74	33
Cambriolage ds entreprise ou commerce	73	42	27	29	45	26	19	12	14	21	16	4
Cambriolage ds service public ou bâtiment administ	28	10	16	31	22	10	8	9	6	10	6	2
Vol au bélier		2										
Cambriolage dans bâtiment (total)	217	147	137	148	158	109	89	83	77	87	96	39

FC Vol autre

	2000	2015	2016	2017	2018	2019	2020	2021	2022	2023	2024	2025
Vol à main armée	8	3	4	6	5	7	6	4	4	4	4	4
Vol avec violence sans arme	20	26	25	29	20	16	22	21	20	31	27	11
Vol dans ou sur un véhicule	79	75	98	61	38	57	66	46	38	46	45	23
Vol d'armes et explosifs	5		2	2	2	4	1	5	1	3	4	2
Steaming		1	2	1	1							
Arrachage de sac à main		1		3	1	1				1		
Vol à l'arraché	8	2	5	18	3	11	7	5	4	6	11	5
Vol à la tire	60	56	37	31	28	20	11	12	12	8	7	2
Vol à l'étalage	66	89	73	91	88	98	96	94	86	94	101	32
Vol par ruse	42	14	16	14	9	6	1	3	4	3	3	4
Vol de métaux	1	9	4	9	7		3	6	2	7	9	
Vol sur les chantiers	9	6	4	8	11	9	5	9	9	16	8	
Home-invasion								1			1	
Vol d'animaux	5	4	4	1		6	4	3	1		1	
Vol de cargaison		1							1		1	

Criminalité ICT

	2000	2015	2016	2017	2018	2019	2020	2021	2022	2023	2024	2025
Fraude de cartes de paiements	3	15	12	7	6	8	10	5	9	4	8	3
Phishing		1	1	3	10	4	34	47	54	27	16	12
Ransomware						1	1					
Shouldersurfing				3	1				1			
Skimming			2		1	1	1		1			

FC Autre

	2000	2015	2016	2017	2018	2019	2020	2021	2022	2023	2024	2025
Violence contre les métiers d'intérêt général	14	13	15	12	5	13	17	11	10	14	21	10
Viol collectif				1		2						
Graffiti		10	14	15	5	4	7	8	23	10	8	2
Dégradation de voiture	17	169	206	163	159	190	119	104	116	117	138	45
Rixe au couteau	1	1	2			3	1			2	1	

PH Violence intrafamiliale (VIF)

	2000	2015	2016	2017	2018	2019	2020	2021	2022	2023	2024	2025
VIF: physique, dans le couple	33	99	104	97	83	80	79	84	76	92	94	40
VIF: physique, envers des descendants	5	9	11	11	6	13	10	21	20	17	20	4
VIF: physique, envers d'autres membres	43	21	25	20	16	15	11	28	17	22	18	6
VIF: sexuelle, dans le couple			1	2	3	3	1	4	2	1		
VIF: sexuelle, envers des descendants	3	2	3		8	5	4	3	2			
VIF: sexuelle, envers d'autres membres		1	1		2	3	1	1	1			1
VIF: psychique, dans le couple	91	90	85	92	113	124	64	58	75	82	80	25
VIF: psychique, envers des descendants		2	1	2	4	2		5	2		6	
VIF: psychique, envers d'autres membres		6	12	12	6	10	7	6	4	1	4	3
VIF: économique, dans le couple	1	11	17	10	13	16	6	12	8	5	13	2
VIF: économique, envers des descendants	1			2		1	1	2				
VIF: économique, envers d'autres membres	36	9	6	9	7	5	4	3	6	6	8	2

PH Hormones et dopage

	2000	2015	2016	2017	2018	2019	2020	2021	2022	2023	2024	2025
Dopage humain	4		6	4	2	5	2	7	2	5		
Engraissement illégal	3		1			1	1		1			1

CRIMINALITE ENREGISTREE COMMISE AU NIVEAU DE LA COMMUNE

PH Drogues

	2000	2015	2016	2017	2018	2019	2020	2021	2022	2023	2024	2025
Vente de cocaïne	1	6	5	9	12	8	25	21	32	26	38	15
Import-export de cocaïne	1	1		1		1			1			
Production de drogues synthétiques		2			1				1			
Import-export de drogues synthétiques	8	2							1	1		
Vente de drogues synthétiques	6	18	24	13	16	13	14	22	8	15	28	8
Production de cannabis (culture)		4	5	1	3	1	3		5	2	1	1
Vente de cannabis en grande quantité		1										
Vente-trafic d héroïne		5	1		2		7	8	3	1	6	2

PH Trafic d'armes

	2000	2015	2016	2017	2018	2019	2020	2021	2022	2023	2024	2025
Commerce et production d'arme à feu et mun.		1					1	1	3		1	
Commerce et production d'arme non à feu		2		1								

PH Traite des êtres humains

	2000	2015	2016	2017	2018	2019	2020	2021	2022	2023	2024	2025
TEH - exploitation économique		1		1					1			
TEH - exploitation sexuelle		1		1	1	3				3	2	

FPF/DGR/DRI/BIPOL - Statistiques policières de criminalité (date de clôture: 31/10/2025)
Les données pour les années 2001 jusqu'à 2014 ne sont plus publiées mais restent disponibles sur demande auprès du service BIPOL.
Les données pour 2025 ne concernent que le 1er semestre.

PH Violence dans l'espace public

	2000	2015	2016	2017	2018	2019	2020	2021	2022	2023	2024	2025
Violence physique (transport public)	5	10	12	7	8	8	5	6	10	5	11	13
Violence physique (voie publique)	92	95	92	93	91	89	68	79	97	63	84	49
Violence physique (autre endroit public)	9	2	9	8	5	4	5	9	4	6	4	1
Violence physique (endroit accessible au public)	55	45	54	53	40	57	31	22	34	54	38	27
Violence sexuelle (transport public)		1	4		1	1		3	4	3	3	3
Violence sexuelle (voie publique)	7	5	3	8	12	5	7	5	5	7	8	6
Violence sexuelle (autre endroit public)	2	1	1		4	1		2	3	3	2	
Violence sexuelle (endroit accessible au public)	5	3	11	12	6	10	4	7	6	11	3	3
Violence psychique (transport public)	8	9	7	2	6	8	8	3	7	9	9	5
Violence psychique (voie publique)	57	64	76	66	60	60	53	58	73	64	94	47
Violence psychique (autre endroit public)	10	11	6	13	8	7	7	7	4	4	11	6
Violence psychique (endroit accessible au public)	38	31	37	34	31	40	29	23	30	39	45	23
Vol à main armée (transport public)	1	1	1		1					1		
Vol à main armée (voie publique)	1	1	1	4	1	1	2	1	3	2	2	3
Vol à main armée (autre endroit public)						2						1
Vol à main armée (endroit accessible au public)	5			2	1	3					1	
Vol avec violence sans arme (transport public)	1	3		3		1				1	2	1
Vol avec violence sans arme (voie publique)	10	7	10	16	8	4	4	7	3	3	3	6
Vol avec violence sans arme (autre endroit public)				1		1	1				3	
Vol avec violence sans arme (endr. acces. au pub.)	6	8	8	2	1	2	4	1	4	2	3	

PH Autre

	2000	2015	2016	2017	2018	2019	2020	2021	2022	2023	2024	2025
Faux policiers										1	3	
Terrorisme, extrémisme et radicalisme			1	1	1	1			3	1	4	
Cyberharcèlement	16	5	4	7	6	9	21	15	10	12	5	5
Fraude à l'identité	3	24	30	9	18	22	22	28	26	38	37	25

FPF/DGR/DRI/BIPOL - Statistiques policières de criminalité (date de clôture: 31/10/2025)
Les données pour les années 2001 jusqu'à 2014 ne sont plus publiées mais restent disponibles sur demande auprès du service BIPOL.
Les données pour 2025 ne concernent que le 1er semestre.

CRIMINALITE ENREGISTREE COMMISE AU NIVEAU DE LA COMMUNE

Dendermonde

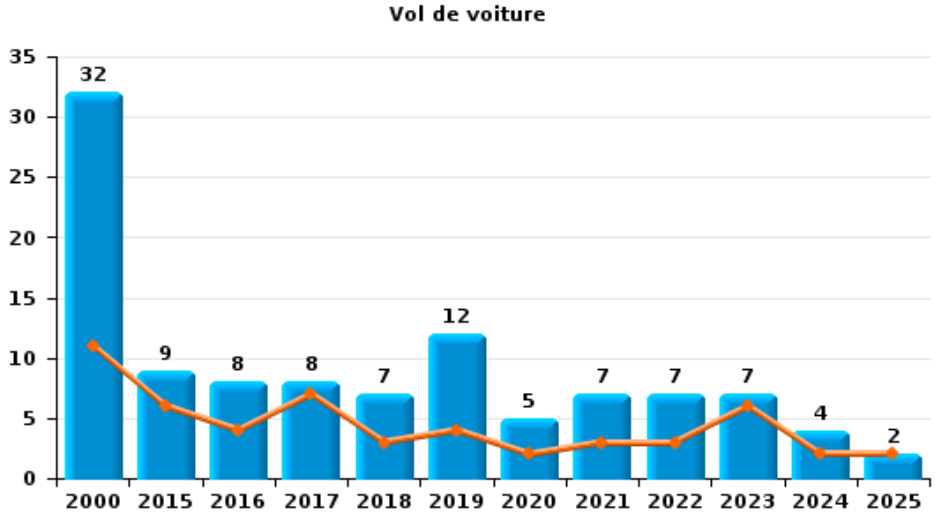

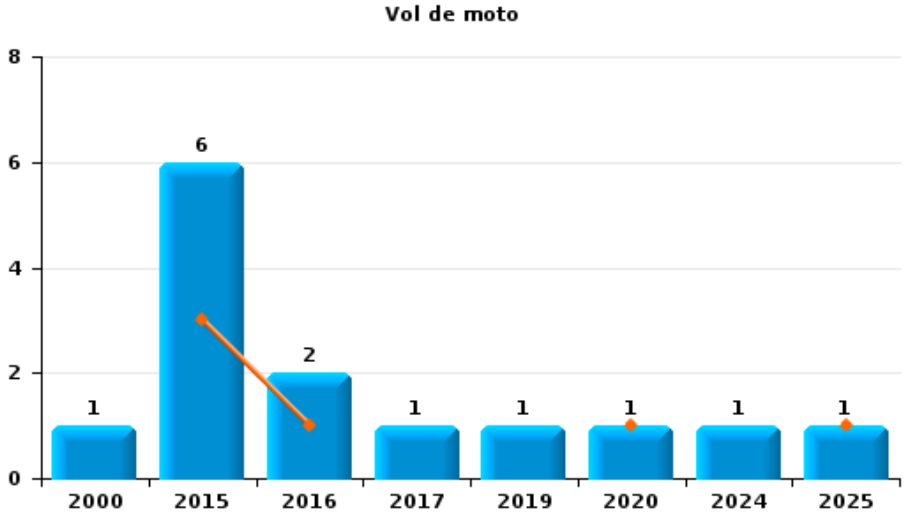

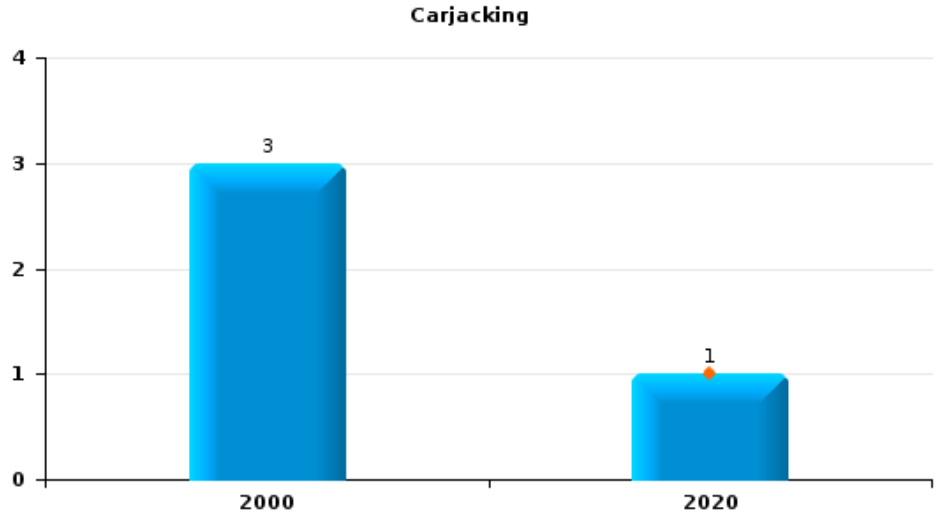

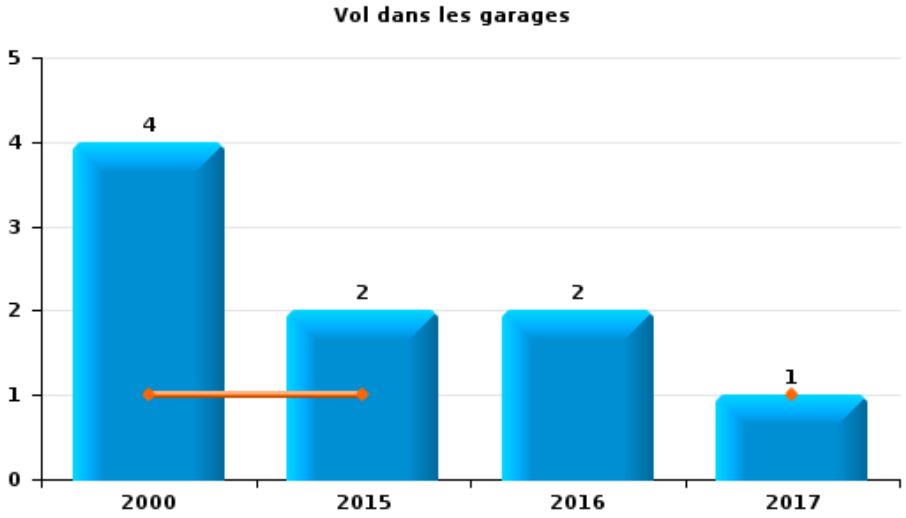

FPF/DGR/DRI/BIPOL - Statistiques policières de criminalité (date de clôture: 31/10/2025)
Les données pour les années 2001 jusqu'à 2014 ne sont plus publiées mais restent disponibles sur demande auprès du service BIPOL.
Les données pour 2025 ne concernent que le 1er semestre.

Dendermonde

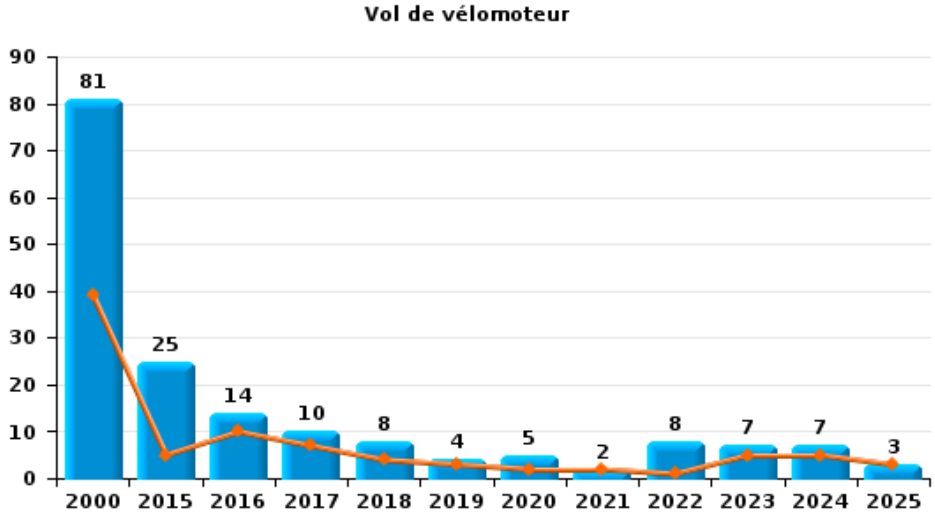

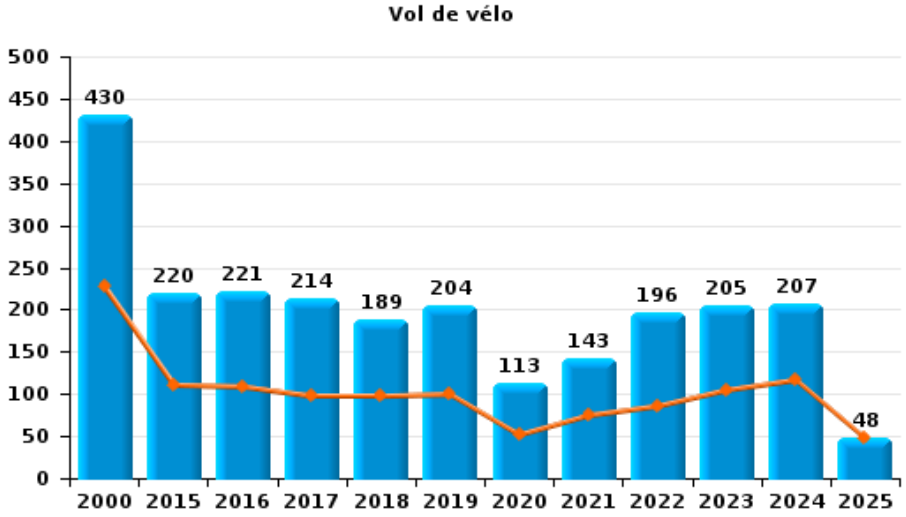

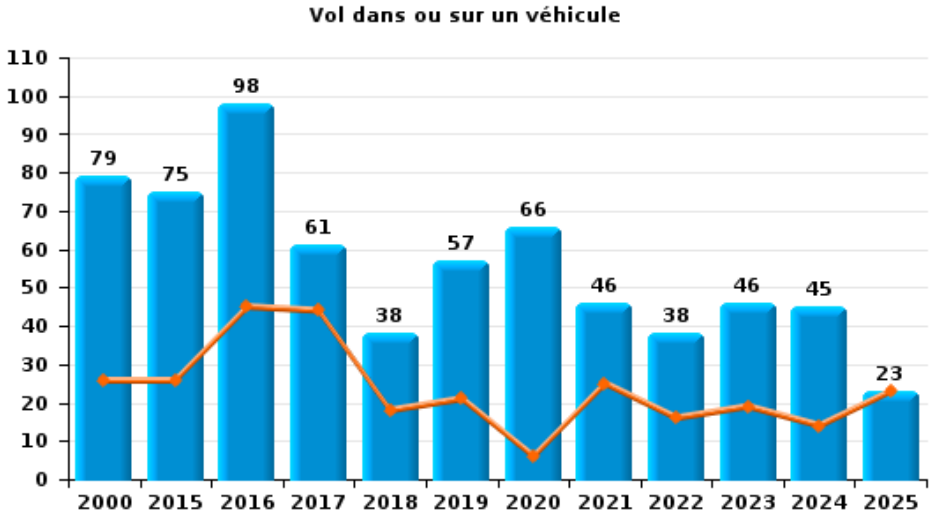

FPF/DGR/DRI/BIPOL - Statistiques policières de criminalité (date de clôture: 31/10/2025)
Les données pour les années 2001 jusqu'à 2014 ne sont plus publiées mais restent disponibles sur demande auprès du service BIPOL.
Les données pour 2025 ne concernent que le 1er semestre.

Dendermonde

Année
Semestre 1

Cambriolage dans habitation

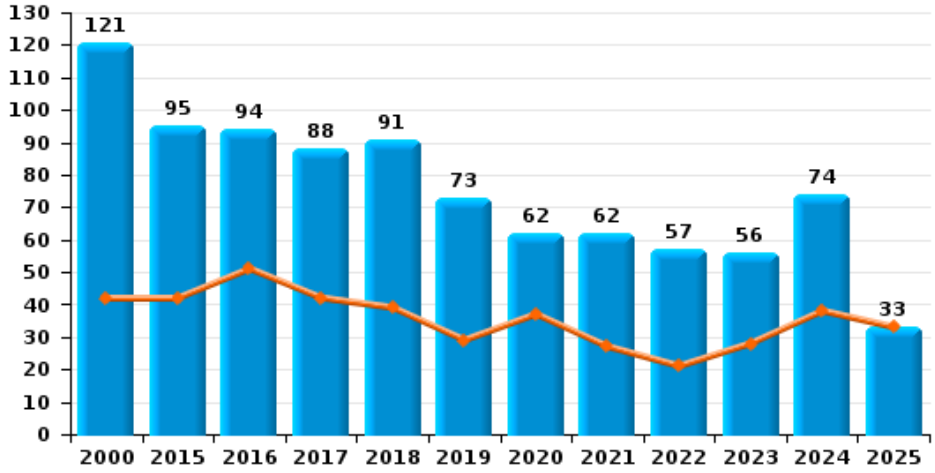

Cambriolage dans bâtiment (total)

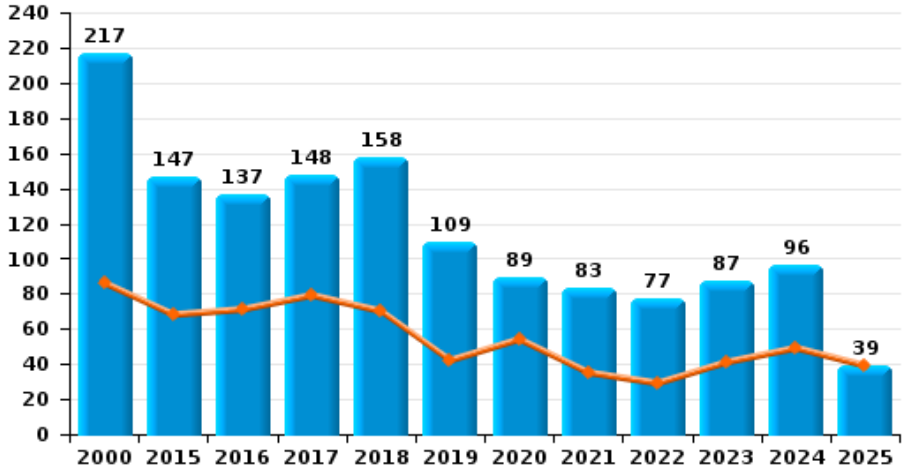

Cambriolage ds entreprise ou commerce

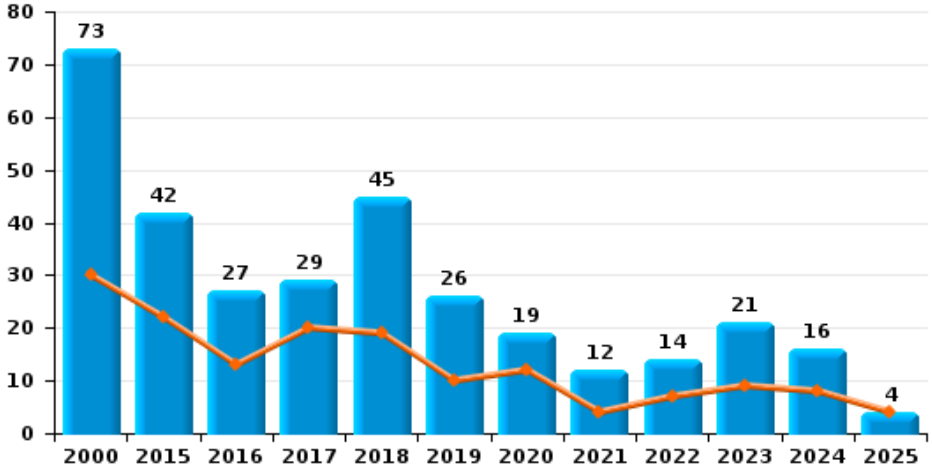

Cambriolage ds service public ou bâtiment administratif

FPF/DGR/DRI/BIPOL - Statistiques policières de criminalité (date de clôture: 31/10/2025)
Les données pour les années 2001 jusqu'à 2014 ne sont plus publiées mais restent disponibles sur demande auprès du service BIPOL.
Les données pour 2025 ne concernent que le 1er semestre.

Dendermonde

Année
Semestre 1

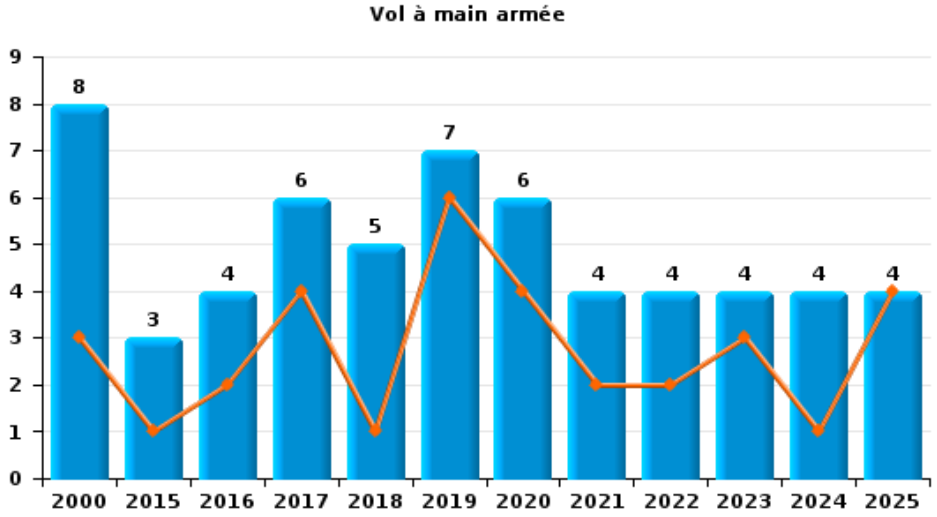

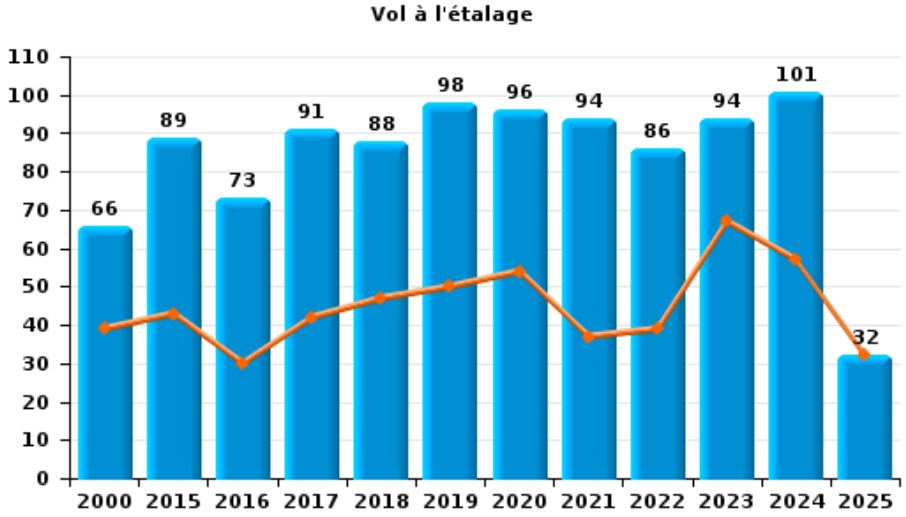

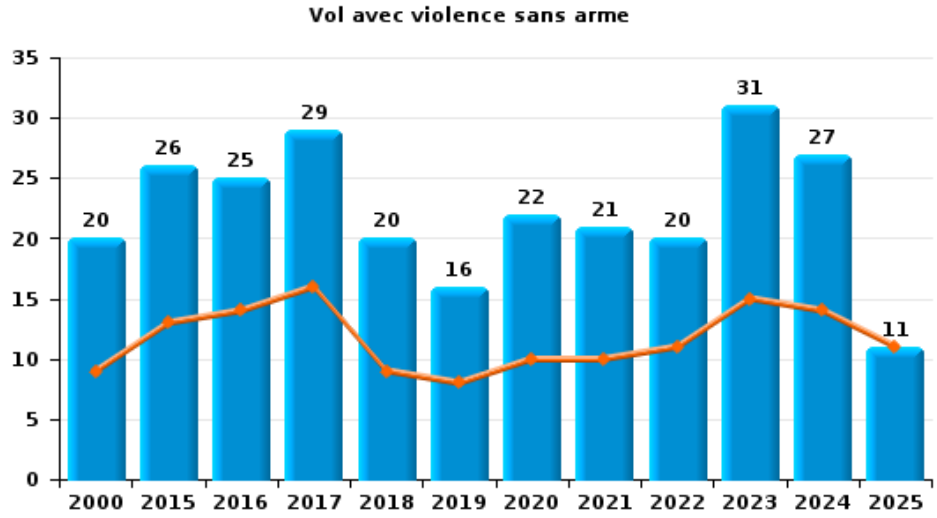

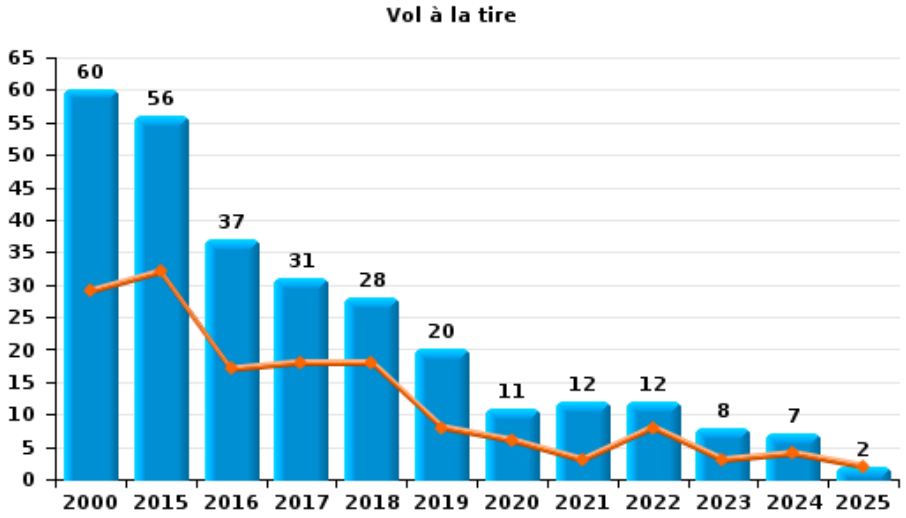

FPF/DGR/DRI/BIPOL - Statistiques policières de criminalité (date de clôture: 31/10/2025)
Les données pour les années 2001 jusqu'à 2014 ne sont plus publiées mais restent disponibles sur demande auprès du service BIPOL.
Les données pour 2025 ne concernent que le 1er semestre.

CRIMINALITE ENREGISTREE COMMISE AU NIVEAU DE LA COMMUNE

Dendermonde

Année
Semestre 1

Arrachage de sac à main

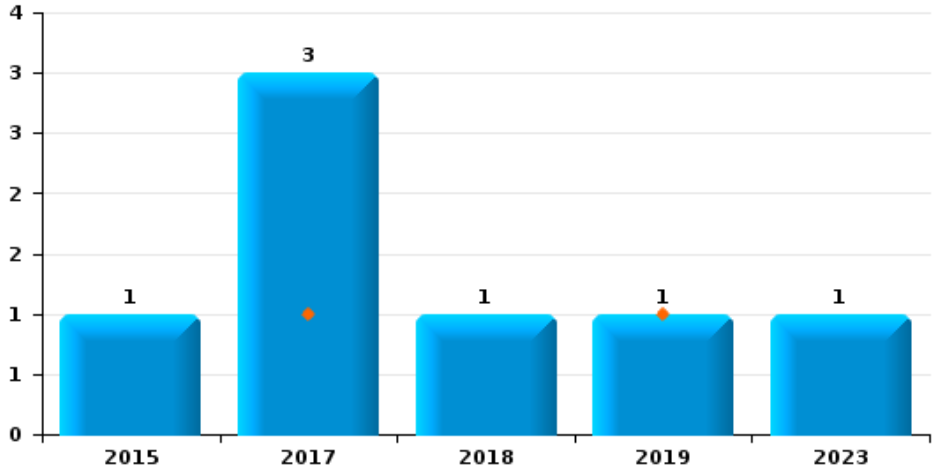

Graffiti

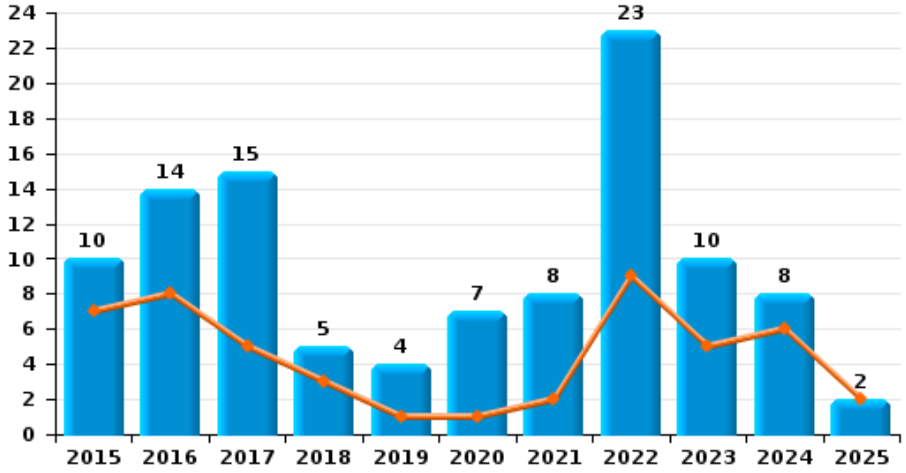

Vol à l'arraché

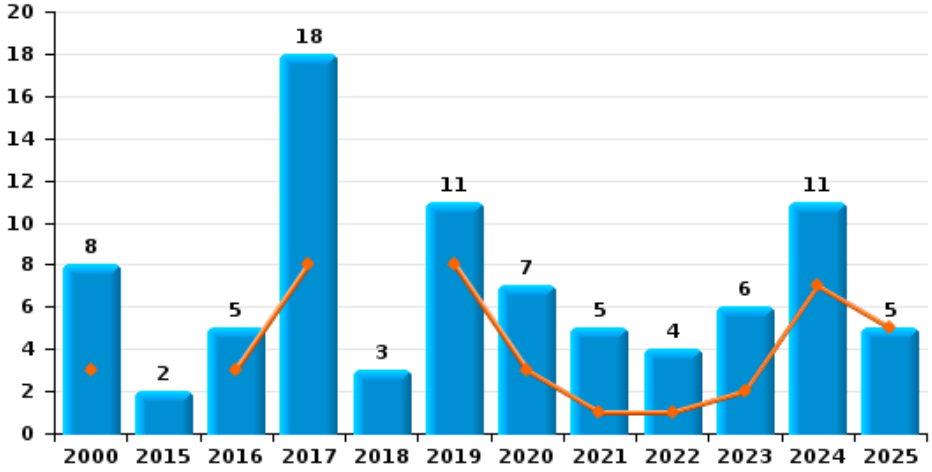

Dégradation de voiture

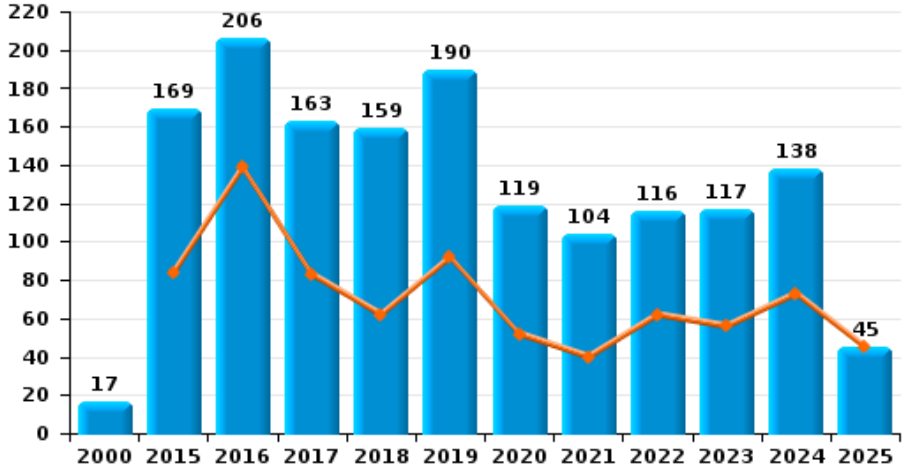

FPF/DGR/DRI/BIPOL - Statistiques policières de criminalité (date de clôture: 31/10/2025)
Les données pour les années 2001 jusqu'à 2014 ne sont plus publiées mais restent disponibles sur demande auprès du service BIPOL.
Les données pour 2025 ne concernent que le 1er semestre.

Dendermonde

FC Vol moyen de transport

		2000	2015	2016	2017	2018	2019	2020	2021	2022	2023	2024	2025
Vol de voiture	Trim 1	5	2	2	5	3	3	1	2	1	2	1	2
	Trim 2	6	4	2	2		1	1	1	2	4	1	
	Trim 3	12	2	1			1	3		2		1	
	Trim 4	9	1	3	1	4	7		4	2	1	1	
	Total	**32**	**9**	**8**	**8**	**7**	**12**	**5**	**7**	**7**	**7**	**4**	**2**
Vol de moto	Trim 1							1					
	Trim 2		3	1									1
	Trim 3	1	1										
	Trim 4		2	1	1		1					1	
	Total	**1**	**6**	**2**	**1**		**1**	**1**				**1**	**1**
Carjacking	Trim 1							1					
	Trim 3	3											
	Total	**3**						**1**					
Vol dans les garages	Trim 1		1		1								
	Trim 2	1											
	Trim 3	2											
	Trim 4	1	1	2									
	Total	**4**	**2**	**2**	**1**								
Vol de vélomoteur	Trim 1	18	3	4	4	2	1	1	2	1	4	2	1
	Trim 2	21	2	6	3	2	2	1			1	3	2
	Trim 3	23	10	1	2	2	1	2		6	1		
	Trim 4	19	10	3	1	2		1		1	1	2	
	Total	**81**	**25**	**14**	**10**	**8**	**4**	**5**	**2**	**8**	**7**	**7**	**3**
Vol de vélo	Trim 1	94	52	52	43	30	54	30	39	26	49	68	16
	Trim 2	133	59	57	55	68	46	22	36	60	56	49	32
	Trim 3	118	64	62	66	37	64	40	26	50	39	48	
	Trim 4	85	45	50	50	54	40	21	42	60	61	42	
	Total	**430**	**220**	**221**	**214**	**189**	**204**	**113**	**143**	**196**	**205**	**207**	**48**

FPF/DGR/DRI/BIPOL - Statistiques policières de criminalité (date de clôture: 31/10/2025)
Les données pour les années 2001 jusqu'à 2014 ne sont plus publiées mais restent disponibles sur demande auprès du service BIPOL.
Les données pour 2025 ne concernent que le 1er semestre.

FC Cambriolage

		2000	2015	2016	2017	2018	2019	2020	2021	2022	2023	2024	2025
Cambriolage dans habitation	**Trim 1**	25	23	34	20	24	18	23	19	4	17	30	19
	Trim 2	17	19	17	22	15	11	14	8	17	11	8	14
	Trim 3	37	17	22	20	23	18	10	23	13	9	7	
	Trim 4	42	36	21	26	29	26	15	12	23	19	29	
	Total	**121**	**95**	**94**	**88**	**91**	**73**	**62**	**62**	**57**	**56**	**74**	**33**
Cambriolage ds entreprise ou commerce	**Trim 1**	13	9	8	10	12	6	9	3	4	4	5	1
	Trim 2	17	13	5	10	7	4	3	1	3	5	3	3
	Trim 3	25	16	7	8	18	9	5	2	2	7	2	
	Trim 4	18	4	7	1	8	7	2	6	5	5	6	
	Total	**73**	**42**	**27**	**29**	**45**	**26**	**19**	**12**	**14**	**21**	**16**	**4**
Cambriolage ds service public ou bâtiment administ	**Trim 1**	9	2	4	13	11	1	2	4		1	3	1
	Trim 2	9	2	3	4	1	2	3		1	3		1
	Trim 3	4	1	4	7	4	3		3	3	3	2	
	Trim 4	6	5	5	7	6	4	3	2	2	3	1	
	Total	**28**	**10**	**16**	**31**	**22**	**10**	**8**	**9**	**6**	**10**	**6**	**2**
Vol au bélier	**Trim 3**		1										
	Trim 4		1										
	Total		**2**										
Cambriolage dans bâtiment (total)	**Trim 1**	47	34	46	43	47	25	34	26	8	22	38	21
	Trim 2	39	34	25	36	23	17	20	9	21	19	11	18
	Trim 3	66	34	33	35	45	30	15	28	18	19	11	
	Trim 4	65	45	33	34	43	37	20	20	30	27	36	
	Total	**217**	**147**	**137**	**148**	**158**	**109**	**89**	**83**	**77**	**87**	**96**	**39**

FC Vol autre

		2000	2015	2016	2017	2018	2019	2020	2021	2022	2023	2024	2025
Vol à main armée	Trim 1	1		1	3		5	4			2		1
	Trim 2	2	1	1	1	1	1		2	2	1	1	3
	Trim 3	3	1	1	2	3		1		2		1	
	Trim 4	2	1	1		1	1	1	2		1	2	
	Total	8	3	4	6	5	7	6	4	4	4	4	4
Vol avec violence sans arme	Trim 1	1	9	10	11	6	5	5	7	6	4	8	4
	Trim 2	8	4	4	5	3	3	5	3	5	11	6	7
	Trim 3	3	5	6	8	6	4	7	7	5	11	6	
	Trim 4	8	8	5	5	5	4	5	4	4	5	7	
	Total	20	26	25	29	20	16	22	21	20	31	27	11
Vol dans ou sur un véhicule	Trim 1	14	11	21	26	12	11	5	17	8	9	9	15
	Trim 2	12	15	24	18	6	10	1	8	8	10	5	8
	Trim 3	33	20	22	6	17	7	20	8	11	15	16	
	Trim 4	20	29	31	11	3	29	40	13	11	12	15	
	Total	79	75	98	61	38	57	66	46	38	46	45	23
Vol d'armes et explosifs	Trim 1	1		1	1	1	1		2			1	2
	Trim 2						1				1	1	
	Trim 3	3		1	1				2		1	1	
	Trim 4	1				1	2	1	1	1	1	1	
	Total	5		2	2	2	4	1	5	1	3	4	2
Steaming	Trim 1		1	1	1								
	Trim 2					1							
	Trim 4			1									
	Total		1	2	1	1							
Arrachage de sac à main	Trim 1				1		1						
	Trim 3				2						1		
	Trim 4		1			1							
	Total		1		3	1	1				1		

FPF/DGR/DRI/BIPOL - Statistiques policières de criminalité (date de clôture: 31/10/2025)
Les données pour les années 2001 jusqu'à 2014 ne sont plus publiées mais restent disponibles sur demande auprès du service BIPOL.
Les données pour 2025 ne concernent que le 1er semestre.

FC Vol autre

		2000	2015	2016	2017	2018	2019	2020	2021	2022	2023	2024	2025
Vol à l'arraché	Trim 1	2		2	4		3	1				4	4
	Trim 2	1		1	4		5	2	1	1	2	3	1
	Trim 3	3	1	1	5	2	2	1	1	2	3	1	
	Trim 4	2	1	1	5	1	1	3	3	1	1	3	
	Total	8	2	5	18	3	11	7	5	4	6	11	5
Vol à la tire	Trim 1	11	20	6	7	13	3	5	2	3	3	1	1
	Trim 2	18	12	11	11	5	5	1	1	5		3	1
	Trim 3	10	11	12	8	4	5	3	5	2	2	1	
	Trim 4	21	13	8	5	6	7	2	4	2	3	2	
	Total	60	56	37	31	28	20	11	12	12	8	7	2
Vol à l'étalage	Trim 1	26	25	17	10	26	22	24	19	19	42	23	19
	Trim 2	13	18	13	32	21	28	30	18	20	25	34	13
	Trim 3	10	26	23	25	23	18	32	27	13	12	23	
	Trim 4	17	20	20	24	18	30	10	30	34	15	21	
	Total	66	89	73	91	88	98	96	94	86	94	101	32
Vol par ruse	Trim 1	11	7	7	7	1				2			2
	Trim 2	8	2	2	3	3	4	1	1	1		2	2
	Trim 3	13	3	3	4	2	1		1		2		
	Trim 4	10	2	4		3	1		1	1	1	1	
	Total	42	14	16	14	9	6	1	3	4	3	3	4
Vol de métaux	Trim 1		2	1	1	2		2	1		3	1	
	Trim 2		4	2	1	2					2	4	
	Trim 3		1	1	6	1			1	1	2	2	
	Trim 4	1	2		1	2		1	4	1		2	
	Total	1	9	4	9	7		3	6	2	7	9	

FPF/DGR/DRI/BIPOL - Statistiques policières de criminalité (date de clôture: 31/10/2025)
Les données pour les années 2001 jusqu'à 2014 ne sont plus publiées mais restent disponibles sur demande auprès du service BIPOL.
Les données pour 2025 ne concernent que le 1er semestre.

FC Vol autre

		2000	2015	2016	2017	2018	2019	2020	2021	2022	2023	2024	2025
Vol sur les chantiers	Trim 1			1	2	4	4	1	1	3	4	1	
	Trim 2	4	1	1		2		3	2	2	4	5	
	Trim 3	4	1	1	2	2	4	1	3	3	4	2	
	Trim 4	1	4	1	4	3	1		3	1	4		
	Total	**9**	**6**	**4**	**8**	**11**	**9**	**5**	**9**	**9**	**16**	**8**	
Home-invasion	Trim 2								1				
	Trim 4											1	
	Total								**1**			**1**	
Vol d'animaux	Trim 1	2	1	1			3			1			
	Trim 2	1		2	1			4	2				
	Trim 3		1				1		1			1	
	Trim 4	2	2	1			2						
	Total	**5**	**4**	**4**	**1**		**6**	**4**	**3**	**1**		**1**	
Vol de cargaison	Trim 2											1	
	Trim 4		1							1			
	Total		**1**							**1**		**1**	

FPF/DGR/DRI/BIPOL - Statistiques policières de criminalité (date de clôture: 31/10/2025)
Les données pour les années 2001 jusqu'à 2014 ne sont plus publiées mais restent disponibles sur demande auprès du service BIPOL.
Les données pour 2025 ne concernent que le 1er semestre.

Criminalité ICT

		2000	2015	2016	2017	2018	2019	2020	2021	2022	2023	2024	2025
Fraude de cartes de paiements	Trim 1		5	3	1	3	1	6		2	1	3	
	Trim 2	1	1	2	2	1	1	1	1	2	2	2	3
	Trim 3		5	4		1	4	3	1	2	1	2	
	Trim 4	2	4	3	4	1	2		3	3		1	
	Total	**3**	**15**	**12**	**7**	**6**	**8**	**10**	**5**	**9**	**4**	**8**	**3**
Phishing	Trim 1					3		2	7	22	9	9	9
	Trim 2				1	1	3	9	6	11	5	1	3
	Trim 3		1		1	3	1	4	15	9	8	2	
	Trim 4			1	1	3		19	19	12	5	4	
	Total		**1**	**1**	**3**	**10**	**4**	**34**	**47**	**54**	**27**	**16**	**12**
Ransomware	Trim 2						1	1					
	Total						**1**	**1**					
Shouldersurfing	Trim 1				1					1			
	Trim 2				1	1							
	Trim 4				1								
	Total				**3**	**1**				**1**			
Skimming	Trim 1			1		1							
	Trim 2			1									
	Trim 3						1	1		1			
	Total			**2**		**1**	**1**	**1**		**1**			

FPF/DGR/DRI/BIPOL - Statistiques policières de criminalité (date de clôture: 31/10/2025)
Les données pour les années 2001 jusqu'à 2014 ne sont plus publiées mais restent disponibles sur demande auprès du service BIPOL.
Les données pour 2025 ne concernent que le 1er semestre.

FC Autre

		2000	2015	2016	2017	2018	2019	2020	2021	2022	2023	2024	2025
Violence contre les métiers d'intérêt général	Trim 1	5	3	4	4	2	3	5	3	4	5	4	4
	Trim 2	5	2	3	4	2	4	5	2	3	3	4	6
	Trim 3	4	4	3	2	1	2	4	3	1	3	3	
	Trim 4		4	5	2		4	3	3	2	3	10	
	Total	**14**	**13**	**15**	**12**	**5**	**13**	**17**	**11**	**10**	**14**	**21**	**10**
Viol collectif	Trim 1						1						
	Trim 2				1								
	Trim 4						1						
	Total				**1**		**2**						
Graffiti	Trim 1		5	4	4	2			1	4	4	5	1
	Trim 2		2	4	1	1	1	1	1	5	1	1	1
	Trim 3		2	5	4		1	5	1	4	3	2	
	Trim 4		1	1	6	2	2	1	5	10	2		
	Total		**10**	**14**	**15**	**5**	**4**	**7**	**8**	**23**	**10**	**8**	**2**
Dégradation de voiture	Trim 1		39	60	46	31	36	22	19	34	24	32	23
	Trim 2		45	79	37	31	56	30	21	28	32	41	22
	Trim 3	8	37	30	35	45	49	37	31	31	30	34	
	Trim 4	9	48	37	45	52	49	30	33	23	31	31	
	Total	**17**	**169**	**206**	**163**	**159**	**190**	**119**	**104**	**116**	**117**	**138**	**45**
Rixe au couteau	Trim 1			1			1					1	
	Trim 2			1			1	1					
	Trim 3						1				2		
	Trim 4	1	1										
	Total	**1**	**1**	**2**			**3**	**1**			**2**	**1**	

FPF/DGR/DRI/BIPOL - Statistiques policières de criminalité (date de clôture: 31/10/2025)
Les données pour les années 2001 jusqu'à 2014 ne sont plus publiées mais restent disponibles sur demande auprès du service BIPOL.
Les données pour 2025 ne concernent que le 1er semestre.

PH Violence intrafamiliale (VIF)

		2000	2015	2016	2017	2018	2019	2020	2021	2022	2023	2024	2025
VIF: physique, dans le couple	Trim 1	7	26	30	22	10	29	27	23	13	30	20	20
	Trim 2	6	19	23	29	19	11	10	16	30	15	28	20
	Trim 3	12	17	29	18	24	18	30	21	20	24	19	
	Trim 4	8	37	22	28	30	22	12	24	13	23	27	
	Total	**33**	**99**	**104**	**97**	**83**	**80**	**79**	**84**	**76**	**92**	**94**	**40**
VIF: physique, envers des descendants	Trim 1		1	3	4	2	2	3	6	6	3	2	2
	Trim 2	3	3	5	2	2	6	4	4	5	6	3	2
	Trim 3		1	1	1	1	5	1	3	3	1	7	
	Trim 4	2	4	2	4	1		2	8	6	7	8	
	Total	**5**	**9**	**11**	**11**	**6**	**13**	**10**	**21**	**20**	**17**	**20**	**4**
VIF: physique, envers d'autres membres	Trim 1	13	2	3	7	3	6	2	7	4	3	6	3
	Trim 2	8	3	7	2	2	6	6	9	2	7	2	3
	Trim 3	15	10	8	7	6	2	1	6	5	4	6	
	Trim 4	7	6	7	4	5	1	2	6	6	8	4	
	Total	**43**	**21**	**25**	**20**	**16**	**15**	**11**	**28**	**17**	**22**	**18**	**6**
VIF: sexuelle, dans le couple	Trim 1			1	1	2	2		1	1			
	Trim 2							1					
	Trim 3				1				1		1		
	Trim 4					1	1		2	1			
	Total			**1**	**2**	**3**	**3**	**1**	**4**	**2**	**1**		
VIF: sexuelle, envers des descendants	Trim 1	1				1		1		2			
	Trim 2					3	1						
	Trim 3	1	1	1			3	2	2				
	Trim 4	1	1	2		4	1	1	1				
	Total	**3**	**2**	**3**		**8**	**5**	**4**	**3**	**2**			

FPF/DGR/DRI/BIPOL - Statistiques policières de criminalité (date de clôture: 31/10/2025)
Les données pour les années 2001 jusqu'à 2014 ne sont plus publiées mais restent disponibles sur demande auprès du service BIPOL.
Les données pour 2025 ne concernent que le 1er semestre.

PH Violence intrafamiliale (VIF)

		2000	2015	2016	2017	2018	2019	2020	2021	2022	2023	2024	2025
VIF: sexuelle, envers d'autres membres	Trim 1		1				1			1			1
	Trim 2					1	1	1					
	Trim 3			1					1				
	Trim 4					1	1						
	Total		1	1		2	3	1	1	1			1
VIF: psychique, dans le couple	Trim 1	22	22	36	20	29	26	20	12	18	16	27	15
	Trim 2	21	13	17	16	26	32	18	13	25	14	14	10
	Trim 3	20	24	14	25	31	33	14	13	10	24	21	
	Trim 4	28	31	18	31	27	33	12	20	22	28	18	
	Total	91	90	85	92	113	124	64	58	75	82	80	25
VIF: psychique, envers des descendants	Trim 1		2			2	1		1			3	
	Trim 2								2	1		1	
	Trim 3			1	1	2	1		1	1			
	Trim 4				1				1			2	
	Total		2	1	2	4	2		5	2		6	
VIF: psychique, envers d'autres membres	Trim 1			1	6	2	2	3	2	2	1	1	2
	Trim 2			2	1	2	4	1	1			1	1
	Trim 3		2	6	2	2	3	2		2		1	
	Trim 4		4	3	3		1	1	3			1	
	Total		6	12	12	6	10	7	6	4	1	4	3
VIF: économique, dans le couple	Trim 1		5	4	3	4	7	3	2	4	2	5	1
	Trim 2		1	4	4	3	3	2	3	3			1
	Trim 3	1	4	6	2	2	3	1	2		1	5	
	Trim 4		1	3	1	4	3		5	1	2	3	
	Total	1	11	17	10	13	16	6	12	8	5	13	2
VIF: économique, envers des descendants	Trim 2				1			1	1				
	Trim 3	1			1		1						
	Trim 4								1				
	Total	1			2		1	1	2				

FPF/DGR/DRI/BIPOL - Statistiques policières de criminalité (date de clôture: 31/10/2025)
Les données pour les années 2001 jusqu'à 2014 ne sont plus publiées mais restent disponibles sur demande auprès du service BIPOL.
Les données pour 2025 ne concernent que le 1er semestre.

PH Violence intrafamiliale (VIF)

		2000	2015	2016	2017	2018	2019	2020	2021	2022	2023	2024	2025
VIF: économique, envers d'autres membres	Trim 1	5	1	3	2		1	2			1	3	
	Trim 2	11	5	2	1	2	3			5		2	2
	Trim 3	10		1	2	1	1	1	1		2	3	
	Trim 4	10	3		4	4		1	2	1	3		
	Total	36	9	6	9	7	5	4	3	6	6	8	2

PH Hormones et dopage

		2000	2015	2016	2017	2018	2019	2020	2021	2022	2023	2024	2025
Dopage humain	**Trim 1**	1		3				1	1		1		
	Trim 2				3	1	2	1	1				
	Trim 3					1	1		2		2		
	Trim 4	3		3	1		2		3	2	2		
	Total	**4**		**6**	**4**	**2**	**5**	**2**	**7**	**2**	**5**		
Engraissement illégal	**Trim 1**							1					1
	Trim 2	1		1									
	Trim 3						1						
	Trim 4	2								1			
	Total	**3**		**1**			**1**	**1**		**1**			**1**

FPF/DGR/DRI/BIPOL - Statistiques policières de criminalité (date de clôture: 31/10/2025)
Les données pour les années 2001 jusqu'à 2014 ne sont plus publiées mais restent disponibles sur demande auprès du service BIPOL.
Les données pour 2025 ne concernent que le 1er semestre.

PH Drogues

		2000	2015	2016	2017	2018	2019	2020	2021	2022	2023	2024	2025
Vente de cocaïne	Trim 1		2	2	3	3	4	3	3	11	4	10	5
	Trim 2			1		3	2	10	10	8	9	11	10
	Trim 3	1	3	1	2	3		4	4	7	8	12	
	Trim 4		1	1	4	3	2	8	4	6	5	5	
	Total	**1**	**6**	**5**	**9**	**12**	**8**	**25**	**21**	**32**	**26**	**38**	**15**
Import-export de cocaïne	Trim 1		1										
	Trim 2	1								1			
	Trim 4				1		1						
	Total	**1**	**1**		**1**		**1**			**1**			
Production de drogues synthétiques	Trim 1		2										
	Trim 2					1							
	Trim 4									1			
	Total		**2**			**1**				**1**			
Import-export de drogues synthétiques	Trim 1	1	1										
	Trim 2	4								1	1		
	Trim 3	2											
	Trim 4	1	1										
	Total	**8**	**2**							**1**	**1**		
Vente de drogues synthétiques	Trim 1	1	4	10	1	6	2	2	11	3	2	14	4
	Trim 2	4	3	10	2	4	7	5	4	1	3	6	4
	Trim 3	1	3	3	5	2	4	2	3		4	5	
	Trim 4		8	1	5	4		5	4	4	6	3	
	Total	**6**	**18**	**24**	**13**	**16**	**13**	**14**	**22**	**8**	**15**	**28**	**8**
Production de cannabis (culture)	Trim 1			2		2							
	Trim 2		1	1				2				1	1
	Trim 3			1				1		3			
	Trim 4		3	1	1	1	1			2	2		
	Total		**4**	**5**	**1**	**3**	**1**	**3**		**5**	**2**	**1**	**1**

FPF/DGR/DRI/BIPOL - Statistiques policières de criminalité (date de clôture: 31/10/2025)
Les données pour les années 2001 jusqu'à 2014 ne sont plus publiées mais restent disponibles sur demande auprès du service BIPOL.
Les données pour 2025 ne concernent que le 1er semestre.

PH Drogues

		2000	2015	2016	2017	2018	2019	2020	2021	2022	2023	2024	2025
Vente de cannabis en grande quantité	**Trim 1**		1										
	Total		**1**										
Vente-trafic d héroïne	**Trim 1**		3						5	2		2	1
	Trim 2					1		2			1	1	1
	Trim 3		2					2	2			2	
	Trim 4			1		1		3	1	1		1	
	Total		**5**	**1**		**2**		**7**	**8**	**3**	**1**	**6**	**2**

PH Trafic d'armes

		2000	2015	2016	2017	2018	2019	2020	2021	2022	2023	2024	2025
Commerce et production d'arme à feu et mun.	Trim 1									1		1	
	Trim 2		1					1		2			
	Trim 4								1				
	Total		**1**					**1**	**1**	**3**		**1**	
Commerce et production d'arme non à feu	Trim 1		1		1								
	Trim 3		1										
	Total		**2**		**1**								

PH Traite des êtres humains

		2000	2015	2016	2017	2018	2019	2020	2021	2022	2023	2024	2025
TEH - exploitation économique	Trim 1		1		1								
	Trim 4									1			
	Total		1		1					1			
TEH - exploitation sexuelle	Trim 1				1	1	1					2	
	Trim 2										2		
	Trim 3		1								1		
	Trim 4						2						
	Total		1		1	1	3				3	2	

FPF/DGR/DRI/BIPOL - Statistiques policières de criminalité (date de clôture: 31/10/2025)
Les données pour les années 2001 jusqu'à 2014 ne sont plus publiées mais restent disponibles sur demande auprès du service BIPOL.
Les données pour 2025 ne concernent que le 1er semestre.

PH Violence dans l'espace public

		2000	2015	2016	2017	2018	2019	2020	2021	2022	2023	2024	2025
Violence physique (transport public)	Trim 1	1	4	1	4	3	1	1		3	3	2	4
	Trim 2	1	2	3		2	4	1	1	1	1	4	9
	Trim 3	3	1	4	1	2			3	3		1	
	Trim 4		3	4	2	1	3	3	2	3	1	4	
	Total	**5**	**10**	**12**	**7**	**8**	**8**	**5**	**6**	**10**	**5**	**11**	**13**
Violence physique (voie publique)	Trim 1	19	20	24	21	14	19	11	14	20	10	22	21
	Trim 2	32	28	24	25	31	23	19	25	28	20	19	28
	Trim 3	30	25	28	31	29	25	28	12	26	15	24	
	Trim 4	11	22	16	16	17	22	10	28	23	18	19	
	Total	**92**	**95**	**92**	**93**	**91**	**89**	**68**	**79**	**97**	**63**	**84**	**49**
Violence physique (autre endroit public)	Trim 1	1		3	2	1	1	2	3		2	2	
	Trim 2	6		3	1		1	2	1		1		1
	Trim 3		1	2	2	2	2	1	2		3	1	
	Trim 4	2	1	1	3	2			3	4		1	
	Total	**9**	**2**	**9**	**8**	**5**	**4**	**5**	**9**	**4**	**6**	**4**	**1**
Violence physique (endroit accessible au public)	Trim 1	20	15	19	16	7	13	13	4	7	13	6	10
	Trim 2	11	11	18	14	10	16	6	7	6	11	10	17
	Trim 3	14	12	6	11	7	20	7	6	9	11	7	
	Trim 4	10	7	11	12	16	8	5	5	12	19	15	
	Total	**55**	**45**	**54**	**53**	**40**	**57**	**31**	**22**	**34**	**54**	**38**	**27**
Violence sexuelle (transport public)	Trim 1		1	1					1	1			2
	Trim 2			1						1	2	1	1
	Trim 3			2		1	1			1	1	1	
	Trim 4								2	1		1	
	Total		**1**	**4**		**1**	**1**		**3**	**4**	**3**	**3**	**3**

FPF/DGR/DRI/BIPOL - Statistiques policières de criminalité (date de clôture: 31/10/2025)
Les données pour les années 2001 jusqu'à 2014 ne sont plus publiées mais restent disponibles sur demande auprès du service BIPOL.
Les données pour 2025 ne concernent que le 1er semestre.

PH Violence dans l'espace public

		2000	2015	2016	2017	2018	2019	2020	2021	2022	2023	2024	2025
Violence sexuelle (voie publique)	Trim 1	2	2	1	1	3		2	1			3	2
	Trim 2	2		1	2		3	3	1	2	4	1	4
	Trim 3	2	1	1	1	4		2	2	1	1	3	
	Trim 4	1	2		4	5	2		1	2	2	1	
	Total	7	5	3	8	12	5	7	5	5	7	8	6
Violence sexuelle (autre endroit public)	Trim 1											1	
	Trim 2					1	1			2			
	Trim 3	2		1		1			2	1	2		
	Trim 4		1			2					1	1	
	Total	2	1	1		4	1		2	3	3	2	
Violence sexuelle (endroit accessible au public)	Trim 1	1	1	2	2	3	2	3	1	1	3	1	1
	Trim 2			3	4	1	2		3		4	1	2
	Trim 3	3	1	3	1	1	4	1	2	2	2	1	
	Trim 4	1	1	3	5	1	2		1	3	2		
	Total	5	3	11	12	6	10	4	7	6	11	3	3
Violence psychique (transport public)	Trim 1	1	5	1	1	2	2	3			1	3	3
	Trim 2	1	2	3	1	2	4			3	6		2
	Trim 3	4	1	2		2	1	4	3	3	1	3	
	Trim 4	2	1	1			1	1		1	1	3	
	Total	8	9	7	2	6	8	8	3	7	9	9	5
Violence psychique (voie publique)	Trim 1	14	16	19	7	13	15	16	13	18	15	19	20
	Trim 2	13	16	15	19	16	17	11	17	20	12	26	27
	Trim 3	11	15	22	19	16	16	16	15	12	24	25	
	Trim 4	19	17	20	21	15	12	10	13	23	13	24	
	Total	57	64	76	66	60	60	53	58	73	64	94	47

FPF/DGR/DRI/BIPOL - Statistiques policières de criminalité (date de clôture: 31/10/2025)
Les données pour les années 2001 jusqu'à 2014 ne sont plus publiées mais restent disponibles sur demande auprès du service BIPOL.
Les données pour 2025 ne concernent que le 1er semestre.

PH Violence dans l'espace public

		2000	2015	2016	2017	2018	2019	2020	2021	2022	2023	2024	2025
Violence psychique (autre endroit public)	Trim 1	4		1	3	2	3	1	2	2	1	1	1
	Trim 2	1	4		5	1	1	1	1		2	5	5
	Trim 3	3	3	4	2	2	3	3	3	1		3	
	Trim 4	2	4	1	3	3		2	1	1	1	2	
	Total	**10**	**11**	**6**	**13**	**8**	**7**	**7**	**7**	**4**	**4**	**11**	**6**
Violence psychique (endroit accessible au public)	Trim 1	14	7	9	12	8	11	8	6	8	6	14	14
	Trim 2	6	6	12	9	7	6	7	10	7	9	10	9
	Trim 3	9	7	7	6	9	12	5	4	7	10	5	
	Trim 4	9	11	9	7	7	11	9	3	8	14	16	
	Total	**38**	**31**	**37**	**34**	**31**	**40**	**29**	**23**	**30**	**39**	**45**	**23**
Vol à main armée (transport public)	Trim 1			1							1		
	Trim 2	1				1							
	Trim 3		1										
	Total	**1**	**1**	**1**		**1**					**1**		
Vol à main armée (voie publique)	Trim 1	1			2			2			1		1
	Trim 2		1	1	1		1		1	1	1	1	2
	Trim 3				1	1				2		1	
	Total	**1**	**1**	**1**	**4**	**1**	**1**	**2**	**1**	**3**	**2**	**2**	**3**
Vol à main armée (autre endroit public)	Trim 1						2						
	Trim 2												1
	Total						**2**						**1**
Vol à main armée (endroit accessible au public)	Trim 1				1		2						
	Trim 2	1											
	Trim 3	3			1	1							
	Trim 4	1					1					1	
	Total	**5**			**2**	**1**	**3**					**1**	

FPF/DGR/DRI/BIPOL - Statistiques policières de criminalité (date de clôture: 31/10/2025)
Les données pour les années 2001 jusqu'à 2014 ne sont plus publiées mais restent disponibles sur demande auprès du service BIPOL.
Les données pour 2025 ne concernent que le 1er semestre.

PH Violence dans l'espace public

		2000	2015	2016	2017	2018	2019	2020	2021	2022	2023	2024	2025
Vol avec violence sans arme (transport public)	Trim 1				2								1
	Trim 2		1				1				1		
	Trim 3	1	1										
	Trim 4		1		1							2	
	Total	1	3		3		1				1	2	1
Vol avec violence sans arme (voie publique)	Trim 1		3	6	8	1	2	2	3		1	1	1
	Trim 2	3	1	1	1	1			2	2		1	5
	Trim 3	2		1	6	4	1	2	2		1		
	Trim 4	5	3	2	1	2	1			1	1	1	
	Total	10	7	10	16	8	4	4	7	3	3	3	6
Vol avec violence sans arme (autre endroit public)	Trim 1											1	
	Trim 2				1								
	Trim 3						1	1				1	
	Trim 4											1	
	Total				1		1	1				3	
Vol avec violence sans arme (endr. acces. au pub.)	Trim 1		2				1	1					
	Trim 2	3		3		1		2		2	1	1	
	Trim 3		4	3	1		1	1	1	1	1	1	
	Trim 4	3	2	2	1					1		1	
	Total	6	8	8	2	1	2	4	1	4	2	3	

PH Autre

		2000	2015	2016	2017	2018	2019	2020	2021	2022	2023	2024	2025
Faux policiers	**Trim 3**											1	
	Trim 4										1	2	
	Total										**1**	**3**	
Terrorisme, extrémisme et radicalisme	**Trim 1**			1			1				1	1	
	Trim 3				1					3		3	
	Trim 4					1							
	Total			**1**	**1**	**1**	**1**			**3**	**1**	**4**	
Cyberharcèlement	**Trim 1**	5	2		2	2	4	3	4	1	2	1	2
	Trim 2	3				1	2	4	7	1	4	3	3
	Trim 3	3	2	1	1	1	1	7	1	6	3	1	
	Trim 4	5	1	3	4	2	2	7	3	2	3		
	Total	**16**	**5**	**4**	**7**	**6**	**9**	**21**	**15**	**10**	**12**	**5**	**5**
Fraude à l'identité	**Trim 1**	1	3	4	5	7	7	6	5	7	9	8	10
	Trim 2	1	5	11	2	4	6	4	7	7	6	11	15
	Trim 3	1	8	7	2	2	4	5	6	5	11	11	
	Trim 4		8	8		5	5	7	10	7	12	7	
	Total	**3**	**24**	**30**	**9**	**18**	**22**	**22**	**28**	**26**	**38**	**37**	**25**

Dendermonde

2024

FC Vol moyen de transport

	Jan	Fév	Mar	Avr	Mai	Juin	Juil	Août	Sep	Oct	Nov	Déc	Total
Vol de voiture			1			1			1	1			**4**
Vol de moto										1			**1**
Vol de vélomoteur		2		2		1				2			**7**
Vol de vélo	27	25	16	19	14	16	15	14	19	13	20	9	**207**

FC Cambriolage

	Jan	Fév	Mar	Avr	Mai	Juin	Juil	Août	Sep	Oct	Nov	Déc	Total
Cambriolage dans habitation	10	9	11	3	3	2	3	2	2	6	14	9	**74**
Cambriolage ds entreprise ou commerce		4	1	1	1	1		2		2	2	2	**16**
Cambriolage ds service public ou bâtiment administ		2	1				1		1			1	**6**
Cambriolage dans bâtiment (total)	10	15	13	4	4	3	4	4	3	8	16	12	**96**

FC Vol autre

	Jan	Fév	Mar	Avr	Mai	Juin	Juil	Août	Sep	Oct	Nov	Déc	Total
Vol à main armée					1			1			1	1	**4**
Vol avec violence sans arme	3		5	1	4	1	3	2	1	6		1	**27**
Vol dans ou sur un véhicule	6	2	1	2	2	1	7	3	6	3	4	8	**45**
Vol d'armes et explosifs	1				1			1				1	**4**
Vol à l'arraché		2	2		1	2	1				1	2	**11**
Vol à la tire		1			2	1	1					2	**7**
Vol à l'étalage	4	10	9	11	15	8	7	8	8	7	8	6	**101**
Vol par ruse					1	1				1			**3**
Vol de métaux	1			3	1		2					2	**9**
Vol sur les chantiers		1		3	1	1	1		1				**8**
Home-invasion												1	**1**
Vol d'animaux								1					**1**
Vol de cargaison				1									**1**

Criminalité ICT

	Jan	Fév	Mar	Mai	Juin	Août	Sep	Oct	Nov	Déc	Total
Fraude de cartes de paiements	2	1		1	1	1	1			1	**8**
Phishing	3	3	3	1		1	1	2	1	1	**16**

FC Autre

	Jan	Fév	Mar	Avr	Mai	Juin	Juil	Août	Sep	Oct	Nov	Déc	Total
Violence contre les métiers d'intérêt général	1	2	1	2	2		1		2	2	3	5	**21**
Graffiti	2	1	2		1		2						**8**
Dégradation de voiture	9	11	12	18	9	14	7	24	3	12	11	8	**138**
Rixe au couteau	1												**1**

PH Violence intrafamiliale (VIF)

	Jan	Fév	Mar	Avr	Mai	Juin	Juil	Août	Sep	Oct	Nov	Déc	Total
VIF: physique, dans le couple	8	7	5	10	11	7	3	9	7	10	5	12	**94**
VIF: physique, envers des descendants		1	1		3		2	1	4	2	3	3	**20**
VIF: physique, envers d'autres membres	4	2			1	1	1	2	3	1		3	**18**
VIF: psychique, dans le couple	11	8	8	3	8	3	7	4	10	10	5	3	**80**
VIF: psychique, envers des descendants		3			1					2			**6**
VIF: psychique, envers d'autres membres		1			1				1			1	**4**
VIF: économique, dans le couple	2	1	2				1	2	2		2	1	**13**
VIF: économique, envers d'autres membres	2	1			2		2	1					**8**

PH Drogues

	Jan	Fév	Mar	Avr	Mai	Juin	Juil	Août	Sep	Oct	Nov	Déc	Total
Vente de cocaïne	4	2	4	3	3	5	4	5	3	3	1	1	**38**
Vente de drogues synthétiques	7	3	4	1	2	3	1	3	1		3		**28**
Production de cannabis (culture)				1									**1**
Vente-trafic d héroïne		1	1		1		1	1		1			**6**

PH Trafic d'armes

	Jan	Total
Commerce et production d'arme à feu et mun.	1	**1**

PH Traite des êtres humains

	Mar	Total
TEH - exploitation sexuelle	2	**2**

PH Violence dans l'espace public

	Jan	Fév	Mar	Avr	Mai	Juin	Juil	Août	Sep	Oct	Nov	Déc	Total
Violence physique (transport public)		2		1	3			1		1	1	2	**11**
Violence physique (voie publique)	8	5	9	6	6	7	5	13	6	5	8	6	**84**
Violence physique (autre endroit public)			2						1	1			**4**
Violence physique (endroit accessible au public)	3	2	1	2	6	2	2	3	2	4	5	6	**38**
Violence sexuelle (transport public)					1		1			1			**3**
Violence sexuelle (voie publique)	2		1	1			1	2			1		**8**
Violence sexuelle (autre endroit public)			1							1			**2**
Violence sexuelle (endroit accessible au public)			1		1			1					**3**
Violence psychique (transport public)		2	1					2	1	2	1		**9**
Violence psychique (voie publique)	5	2	12	4	10	12	7	11	7	9	8	7	**94**
Violence psychique (autre endroit public)			1	3	2		2		1	1		1	**11**
Violence psychique (endroit accessible au public)	7	3	4	4	2	4	1	1	3	3	5	8	**45**
Vol à main armée (voie publique)					1			1					**2**
Vol à main armée (endroit accessible au public)											1		**1**
Vol avec violence sans arme (transport public)										2			**2**
Vol avec violence sans arme (voie publique)			1			1				1			**3**
Vol avec violence sans arme (autre endroit public)			1						1	1			**3**
Vol avec violence sans arme (endr. acces. au pub.)					1			1				1	**3**

PH Autre

	Jan	Fév	Mar	Avr	Mai	Juin	Juil	Août	Sep	Oct	Nov	Déc	Total
Faux policiers								1		1		1	**3**
Terrorisme, extrémisme et radicalisme		1					1	2					**4**
Cyberharcèlement			1	2		1		1					**5**
Fraude à l'identité	3	5		2	5	4	3	5	3	2	4	1	**37**

2025

FC Vol moyen de transport

	Jan	Fév	Mar	Avr	Mai	Juin	Total
Vol de voiture	1	1					**2**
Vol de moto					1		**1**
Vol de vélomoteur		1		1	1		**3**
Vol de vélo	5	6	5	10	9	13	**48**

FC Cambriolage

	Jan	Fév	Mar	Avr	Mai	Juin	Total
Cambriolage dans habitation	10	7	2	10	1	3	**33**
Cambriolage ds entreprise ou commerce			1	1	2		**4**
Cambriolage ds service public ou bâtiment administ			1		1		**2**
Cambriolage dans bâtiment (total)	10	7	4	11	4	3	**39**

FC Vol autre

	Jan	Fév	Mar	Avr	Mai	Juin	Total
Vol à main armée		1		1	1	1	**4**
Vol avec violence sans arme		2	2	2	1	4	**11**
Vol dans ou sur un véhicule	4	8	3	4		4	**23**
Vol d'armes et explosifs	2						**2**
Vol à l'arraché		2	2			1	**5**
Vol à la tire	1					1	**2**
Vol à l'étalage	11	2	6	3	7	3	**32**
Vol par ruse	1		1		1	1	**4**

CRIMINALITE ENREGISTREE COMMISE AU NIVEAU DE LA COMMUNE

Criminalité ICT

	Jan	Fév	Mar	Avr	Mai	Juin	Total
Fraude de cartes de paiements					1	2	**3**
Phishing	2	1	6	2	1		**12**

FC Autre

	Jan	Fév	Mar	Avr	Mai	Juin	Total
Violence contre les métiers d'intérêt général	1	2	1		3	3	**10**
Graffiti	1			1			**2**
Dégradation de voiture	9	4	10	8	6	8	**45**

PH Violence intrafamiliale (VIF)

	Jan	Fév	Mar	Avr	Mai	Juin	Total
VIF: physique, dans le couple	5	7	8	3	8	9	**40**
VIF: physique, envers des descendants			2		1	1	**4**
VIF: physique, envers d'autres membres	1	1	1	1	1	1	**6**
VIF: sexuelle, envers d'autres membres		1					**1**
VIF: psychique, dans le couple	9	3	3	4	3	3	**25**
VIF: psychique, envers d'autres membres	1	1				1	**3**
VIF: économique, dans le couple	1			1			**2**
VIF: économique, envers d'autres membres						2	**2**

PH Hormones et dopage

	Mar	Total
Engraissement illégal	1	**1**

FPF/DGR/DRI/BIPOL - Statistiques policières de criminalité (date de clôture: 31/10/2025)
Les données pour les années 2001 jusqu'à 2014 ne sont plus publiées mais restent disponibles sur demande auprès du service BIPOL.
Les données pour 2025 ne concernent que le 1er semestre.

PH Drogues

	Jan	Fév	Mar	Avr	Mai	Juin	Total
Vente de cocaïne	1	2	2	2	5	3	**15**
Vente de drogues synthétiques		3	1	3		1	**8**
Production de cannabis (culture)					1		**1**
Vente-trafic d héroïne			1	1			**2**

PH Violence dans l'espace public

	Jan	Fév	Mar	Avr	Mai	Juin	Total
Violence physique (transport public)		2	2		6	3	**13**
Violence physique (voie publique)	7	3	11	9	10	9	**49**
Violence physique (autre endroit public)				1			**1**
Violence physique (endroit accessible au public)	5	1	4	3	8	6	**27**
Violence sexuelle (transport public)	1		1	1			**3**
Violence sexuelle (voie publique)			2		2	2	**6**
Violence sexuelle (endroit accessible au public)			1	1	1		**3**
Violence psychique (transport public)	1	1	1		1	1	**5**
Violence psychique (voie publique)	4	10	6	6	11	10	**47**
Violence psychique (autre endroit public)	1			1	1	3	**6**
Violence psychique (endroit accessible au public)	5	4	5	2	3	4	**23**
Vol à main armée (voie publique)		1		1	1		**3**
Vol à main armée (autre endroit public)						1	**1**
Vol avec violence sans arme (transport public)		1					**1**
Vol avec violence sans arme (voie publique)			1	1	1	3	**6**

PH Autre

	Jan	Fév	Mar	Avr	Mai	Juin	Total
Cyberharcèlement	1		1	2		1	**5**
Fraude à l'identité	2	4	4	1	4	10	**25**

FPF/DGR/DRI/BIPOL - Statistiques policières de criminalité (date de clôture: 31/10/2025)
Les données pour les années 2001 jusqu'à 2014 ne sont plus publiées mais restent disponibles sur demande auprès du service BIPOL.
Les données pour 2025 ne concernent que le 1er semestre.

STATISTIQUES POLICIERES DE CRIMINALITE

LIEU DE PERPETRATION: COMMUNE

Dendermonde

PARTIE III : ICT

Dendermonde

Nombre total de délits avec un élément ICT/online, depuis 2015

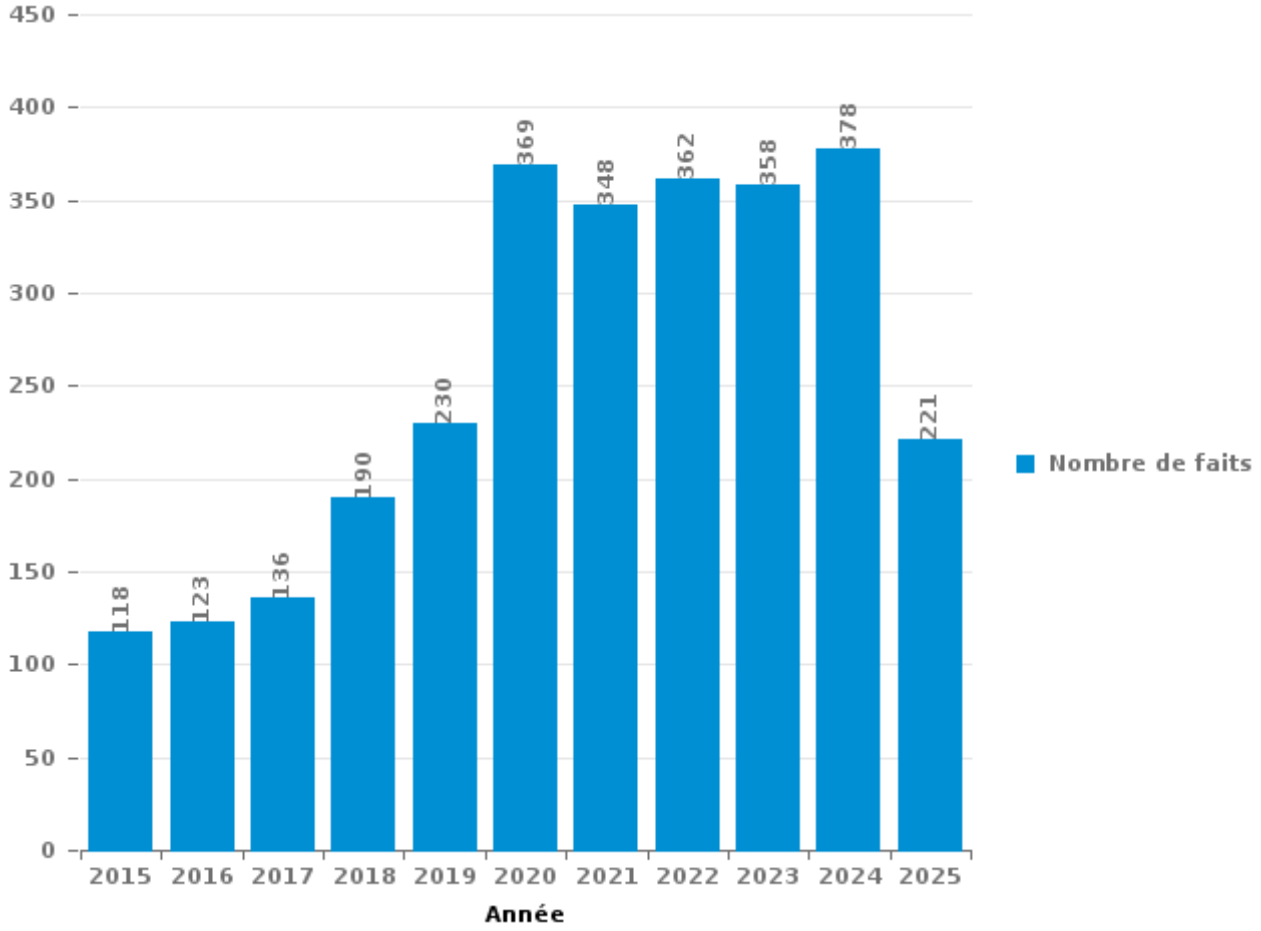

FPF/DGR/DRI/BIPOL - Statistiques policières de criminalité (date de clôture: 31/10/2025)
Les données pour les années 2001 jusqu'à 2014 ne sont plus publiées mais restent disponibles sur demande auprès du service BIPOL.
Les données pour 2025 ne concernent que le 1er semestre.

Criminalité ICT/online au sens strict

Infractions (exhaustif)

	2015	2016	2017	2018	2019	2020	2021	2022	2023	2024	2025
Code pénal social: Infr. contre foi publique en droit pénal social: Faux en informatique								1	1	1	
Criminalité informatique: Faux en informatique:	10	9	2	5	5	3	16	6	19	14	14
Criminalité informatique: Fraude informatique:	29	28	47	53	41	167	136	178	143	127	93
Criminalité informatique: Hacking:	9	9	8	15	34	31	17	35	42	52	31
Criminalité informatique: Sabotage:	5	4	3	1	1	3	3	1	2	3	1
Infr. contre autres valeurs morales et sentiments: Violation de communication par particulier:			1		1						
Infr. contre l'autorité publique: Refus de coopération (informatique et télécom):			2		2	5	7	6	8	6	1
Total:	**53**	**50**	**63**	**74**	**84**	**209**	**179**	**227**	**215**	**203**	**140**

Figures criminelles (à considérer spécifiquement – ne pas additionner avec d'autres éléments – risque de double comptage!)

	2015	2016	2017	2018	2019	2020	2021	2022	2023	2024	2025
Fraude de cartes de paiements	15	12	7	6	8	10	5	9	4	8	3
Phishing	1	1	3	10	4	34	47	54	27	16	12
Ransomware					1	1					
Shouldersurfing			3	1				1			
Skimming		2		1	1	1		1			

FPF/DGR/DRI/BIPOL - Statistiques policières de criminalité (date de clôture: 31/10/2025)
Les données pour les années 2001 jusqu'à 2014 ne sont plus publiées mais restent disponibles sur demande auprès du service BIPOL.
Les données pour 2025 ne concernent que le 1er semestre.

Criminalité ICT/online au sens large

Infractions (uniquement si code-fait existe)

	2015	2016	2017	2018	2019	2020	2021	2022	2023	2024	2025
Armes et explosifs: Autre: Vente par correspondance/internet d'arme à feu						1	1				
Fraude: Escroquerie: Fraude par internet	56	67	64	104	137	154	147	147	155	213	127
Infr. contre autres valeurs morales et sentiments: Cyberlokking (leurre de mineur par ICT):			1								
Infr. contre la Sécurité de l'Etat: Terrorisme: Diffuser un message qui incite au terrorisme				1							
Infr. contre les moeurs: Grooming (contact par ICT avec mineur < 16 ans):	3	2	2	1	1	2	1				
Infr. contre les moeurs: Incitation à la débauche: Publicité par ICT pour débauche					1						
Infr. contre les moeurs: Pornographie enfantine: Accès pornographie enfantine via technologie			1				1				
Infr. contre les moeurs: Voyeurisme: Diffusion enregistrement nudité ou intimité				4	1	3	3	3			
Total:	**59**	**69**	**68**	**110**	**140**	**160**	**153**	**150**	**155**	**213**	**127**

Figures criminelles (à considérer spécifiquement – ne pas additionner avec d'autres éléments – risque de double comptage!)

	2015	2016	2017	2018	2019	2020	2021	2022	2023	2024	2025
Cyberharcèlement	5	4	7	6	9	21	15	10	12	5	5

FPF/DGR/DRI/BIPOL - Statistiques policières de criminalité (date de clôture: 31/10/2025)
Les données pour les années 2001 jusqu'à 2014 ne sont plus publiées mais restent disponibles sur demande auprès du service BIPOL.
Les données pour 2025 ne concernent que le 1er semestre.

STATISTIQUES POLICIERES DE CRIMINALITE

LIEU DE PERPETRATION: COMMUNE

Dendermonde

PARTIE IV : DESTINATION LIEU

CRIMINALITE ENREGISTREE COMMISE AU NIVEAU DE LA COMMUNE

Dendermonde

Vol et extorsion

	2000	2015	2016	2017	2018	2019	2020	2021	2022	2023	2024	2025
Voie publique	397	209	210	185	148	167	106	127	142	145	147	53
Magasin	180	166	124	130	138	131	129	119	106	117	123	39
Habitation: maison	123	106	103	88	82	76	62	71	71	83	87	47
Emplacement de vélo	75	64	60	46	44	39	30	35	69	51	55	16
Inconnue	32	39	28	52	44	46	30	43	40	37	39	16
Parking	118	56	53	32	27	33	17	21	21	30	32	6
Institution d'enseignement	56	36	37	49	39	28	13	16	26	29	31	11
Habitation: appartement	47	24	36	38	28	28	32	25	19	18	19	11
Station de bus / métro et gare de chemin de fer	46	17	28	19	27	28	11	23	26	30	30	10
Horeca	63	35	40	35	22	18	11	4	16	24	8	5
Habitation: dépendances	15	26	19	15	20	22	15	13	19	14	26	10
Entreprise	41	22	8	15	29	22	14	8	7	13	8	4
Infrastructure sportive	35	20	23	20	10	18	3	4	15	14	11	3
Habitation: non précisée	1	27	15	9	17	16	15	15	13	20	18	2
Habitation: allée	11	15	20	14	10	23	22	7	12	9	14	3
Habitation: garage	10	8	21	15	12	8	17	9	10	12	9	1
Terrain	17	15	9	14	18	12	9	7	7	10	10	4
Hôpital	16	16	14	19	12	12	5	3	5	8	8	4
Autre	8	11	21	9	8	10	4	12	8	9	6	4
Culture et loisirs	11	7	13	16	9	8	7	3	8	4	9	4
Service public	20	8	13	14	8	2	5	3	6	7	5	5
Chantier	6	6	4	7	11	9	5	9	9	16	8	
Maison de repos	4	13	6	4	1	2	1	5	3	4	4	3
Service	6	5	3	5	4	6	1	1	1	5	2	1
Edifice religieux / lieu du culte	5	4	3	3	3	3	3		2	3	2	1
Moyen de transport: train / tram / métro		8	3	1	3	1	1	3	1	5	5	
Station essence	10	6	2	3		3		2	4	1		
Arrêt de bus / tram	2	5	4	7	2	1	1	1	1	3	3	
Cimetière	5	5	2	3	3	1	1	4	1		2	1
Banque / institution financière	6	1	3	4	3	2	1		4	1	2	
Habitation: autre		3	1	6	4	4	1		1	2	3	
Bâtiment administratif	11	1	2	2	1	1		2		1		
Moyen de transport: autobus / autocar	1	3	3	2		2	1		1	1	4	1
Médecin / dentiste / pharmacien	1	4	1	1		1	1	3	2	1	2	
Moyen de transport: autre	1	2	1	1			1	3	3	3		1
Moyen de transport: camion	4	1	2			2			1	3		1
Stade	7	1		1		3	1				1	
Moyen de transport: voiture	3	2		2			1	1	1		1	1
Aéroport	1	5	3									
Guichet automatique	1			1			1			1		
Eaux intérieures et maritimes			1					1	1			
Total	**1.396**	**1.002**	**939**	**887**	**787**	**788**	**578**	**603**	**682**	**734**	**734**	**268**

FPF/DGR/DRI/BIPOL - Statistiques policières de criminalité (date de clôture: 31/10/2025)
Les données pour les années 2001 jusqu'à 2014 ne sont plus publiées mais restent disponibles sur demande auprès du service BIPOL.
Les données pour 2025 ne concernent que le 1er semestre.

CRIMINALITE ENREGISTREE COMMISE AU NIVEAU DE LA COMMUNE

Dendermonde

Dégradation de la propriété

	2000	2015	2016	2017	2018	2019	2020	2021	2022	2023	2024	2025
Voie publique	209	147	188	150	154	152	112	103	107	122	139	49
Habitation: résidence principale	101	84	80	92	85	82	61	68	58	54	52	33
Parking	30	50	40	36	47	51	29	24	26	28	40	9
Inconnue	11	17	11	14	12	13	11	19	10	10	14	1
Habitation: jardin	20	13	13	18	16	18	9	11	8	5	8	2
Habitation: non précisée	5	9	18	8	12	13	7	14	7	10	9	3
Terrain	18	8	9	14	13	5	3	9	5	7	12	3
Horeca	24	10	18	8	7	7	4	3	2	6	8	4
Institution d'enseignement	13	11	9	11	8	12	4	3	7	11	4	1
Habitation: allée	6	8	8	10	5	9	8	4	6	7	4	
Service public	4	5	7	8	6	4	3	8	2	4	6	10
Entreprise	14	5	4	7	5	5	7	5	8	2	1	3
Habitation: garage	2	3	11	7	12	4	2	6	3	5	2	3
Culture et loisirs	4	11	5	3	5	2	4	3	8	2	8	2
Autre	1	3	9	10	2	3	6	5	3	6	3	2
Infrastructure sportive	1	4	3	7		3	1	5	5	7	3	2
Habitation: dépendances	5	1	3	5	4	1	2	6	4	6	1	1
Magasin	6	3	1	7	2	3	3	2	5	4	2	
Emplacement de vélo	1	4	1	7	2	2		1	2	6	7	3
Edifice religieux / lieu du culte	2		3	3	3	6	2	3	1	2	1	3
Station de bus / métro et gare de chemin de fer	4	6	2	1	2	4			2	2	3	3
Habitation: résidence secondaire		5	3	1	6	2	1			1	6	
Bureau de police	4	1	3	3		2	1	1	2	2		2
Cimetière		2	5	4	1	1	2	1	1	1	3	
Bâtiment administratif	1	2	2	2	1			1	3	1	3	1
Hôpital	2		1	2	1		2		2	1		
Arrêt de bus / tram	1	4	2	1			1	1				
Chantier	1		1		3	1			2	1		1
Service	1	2	1		1	3			1	1		
Moyen de transport: voiture	1	1		1	1	1	3				1	
Banque / institution financière			1			1	1	2			1	1
Moyen de transport: autre			1	1		1			1	2		
Station essence		1			1		1	1			1	
Stade	1	2	1									
Aéroport		2										
Eaux intérieures et maritimes		1	1									
Maison de repos	1						1					
Moyen de transport: train / tram / métro											1	
Total	**494**	**425**	**465**	**441**	**417**	**411**	**291**	**309**	**291**	**316**	**343**	**142**

FPF/DGR/DRI/BIPOL - Statistiques policières de criminalité (date de clôture: 31/10/2025)
Les données pour les années 2001 jusqu'à 2014 ne sont plus publiées mais restent disponibles sur demande auprès du service BIPOL.
Les données pour 2025 ne concernent que le 1er semestre.

CRIMINALITE ENREGISTREE COMMISE AU NIVEAU DE LA COMMUNE

Dendermonde

Infractions contre l'intégrité physique

	2000	2015	2016	2017	2018	2019	2020	2021	2022	2023	2024	2025
Habitation	107	118	143	118	102	102	116	117	111	153	136	59
Voie publique	93	90	91	96	89	82	65	73	92	68	78	47
Horeca	32	20	21	18	15	15	9	5	14	18	11	7
Institution d'enseignement	7	12	16	18	12	10	12	14	8	18	12	6
Inconnue	12	8	6	10	12	9	5	14	12	7	11	4
Service public	6	8	12	10	3	6	6	7	10	9	11	11
Station de bus / métro et gare de chemin de fer	4	6	4	5	8	6	4	4	7	2	10	9
Parking	1	6	7	8	4	7	5	2	3	2	7	2
Culture et loisirs	5	4	8	8	5	5	2		2	6	4	1
Infrastructure sportive	2	4	6	2		7	2	1	1	2	4	3
Magasin	4	3		4	2	6	2	2	2	3	1	2
Entreprise	7	4	1	2	3	1	3	1	2	4	1	
Hôpital	3		1	2	4	1	2		1	7	5	2
Habitation: allée		8	1	2		1	3	5			2	
Habitation: jardin	2	1	3		3	1	1	4	4	2	1	
Terrain	2		4	1	3	2	1	2	1	2	2	2
Autre		2	3	1	2	1	4	1	3	1	2	1
Moyen de transport: autobus / autocar	1	1	4					1	2	2		1
Moyen de transport: train / tram / métro			3	1		1		2	2	1		2
Maison de repos	2		1	2	2							1
Moyen de transport: autre			2	1		1	1	1		1		1
Bureau de police				2		2	2	1				
Service			1		1	1			2		1	
Stade		1		2	1		1			1		
Arrêt de bus / tram					2			1	1	1		
Edifice religieux / lieu du culte	1		1			2						
Aéroport		2										
Banque / institution financière	1					1						
Bâtiment administratif											1	
Station essence											1	
Total	**292**	**298**	**339**	**313**	**273**	**270**	**246**	**258**	**280**	**310**	**301**	**161**

FPF/DGR/DRI/BIPOL - Statistiques policières de criminalité (date de clôture: 31/10/2025)
Les données pour les années 2001 jusqu'à 2014 ne sont plus publiées mais restent disponibles sur demande auprès du service BIPOL.
Les données pour 2025 ne concernent que le 1er semestre.

STATISTIQUES POLICIERES DE CRIMINALITE

LIEU DE PERPETRATION: COMMUNE

Dendermonde

PARTIE V : OBJETS ET MOYENS DE TRANSPORT

Dendermonde

Vol à main armée

	Top 5 Objets volés (sbd nombre de faits)	2020	2021	2022	2023	2024	2025
1	argent	2	1	3	2	1	1
2	GSM et accessoires	1	2			1	2
3	carte bancaire / carte de crédit	1					
3	carte d'identité / passeport		1				
3	clé		1				
3	multimédia				1		
3	permis de conduire		1				
3	vêtement					1	

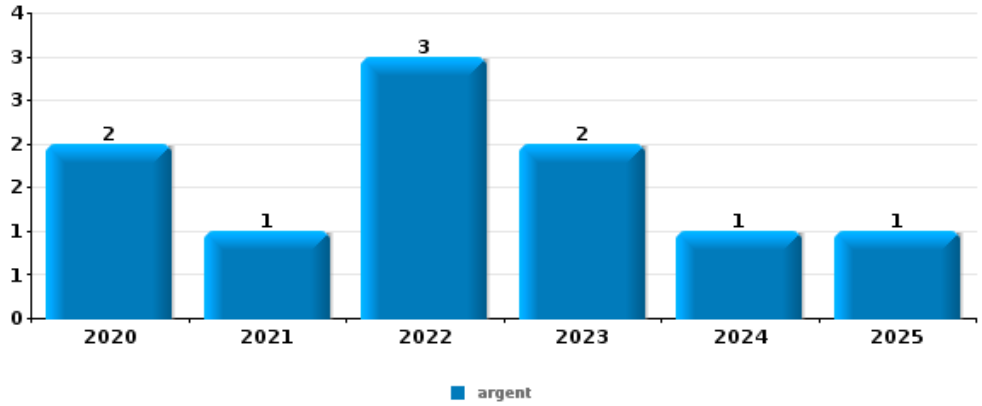

Vol dans ou sur un véhicule

	Top 5 Objets volés (sbd nombre de faits)	2020	2021	2022	2023	2024	2025
1	argent	24	13	1	5	13	2
2	carte d'identité / passeport	7	5	4	7	9	2
3	carte bancaire / carte de crédit	9	4	2	3	9	4
4	outillage	3	5	4	12	2	4
4	permis de conduire	8	4	4	5	7	2

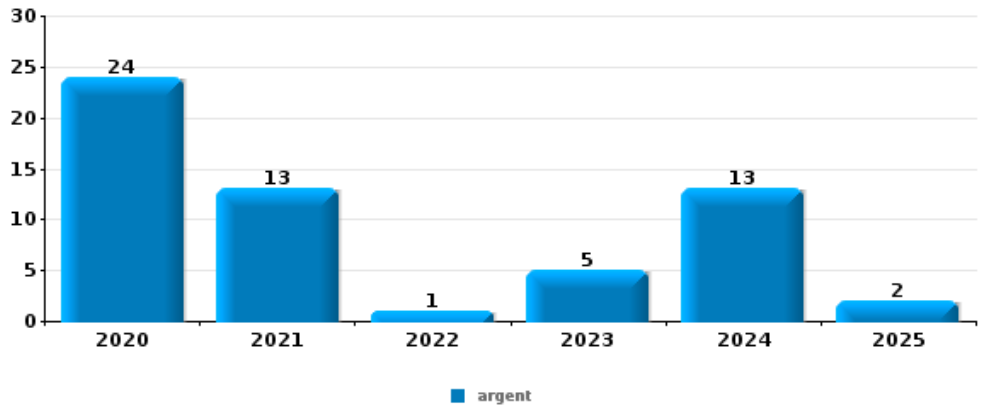

Vol à l'étalage

	Top 5 Objets volés (sbd nombre de faits)	2020	2021	2022	2023	2024	2025
1	alimentation	43	22	23	32	46	22
2	tabac	8	22	24	11	13	
3	vêtement	17	15	7	14	16	6
4	parfum / produit de beauté	8	11	9	10	14	1
5	multimédia	11	5	3	6	11	

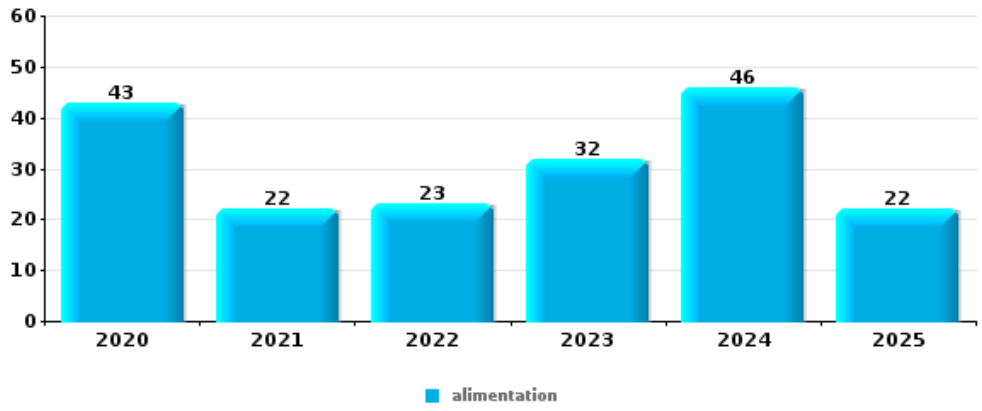

Cambriolage ds entreprise ou commerce

	Top 5 Objets volés (sbd nombre de faits)	2020	2021	2022	2023	2024	2025
1	argent	5	5	7	4	5	
2	outillage	2	2		3		
3	clé	1	2	2			
4	alimentation	1			2	1	
4	bijouterie / montre				3	1	
4	coffre-fort / coffret (argent) / caisse		3	1			

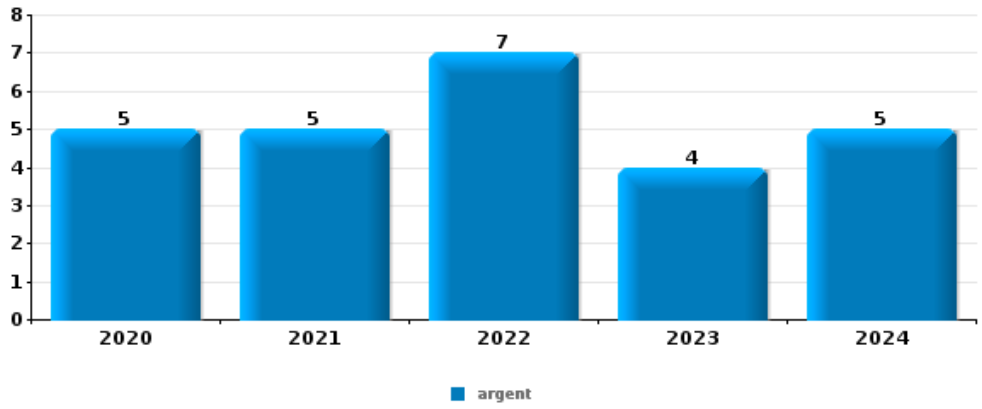

Cambriolage dans habitation

	Top 5 Objets volés (sbd nombre de faits)	2020	2021	2022	2023	2024	2025
1	bijouterie / montre	12	13	14	21	20	8
2	argent	13	10	7	15	15	7
3	multimédia	6	4	2	5	4	2
4	ordinateur et accessoires	7	2	2	6	1	2
5	outillage	2	3	2	2	3	

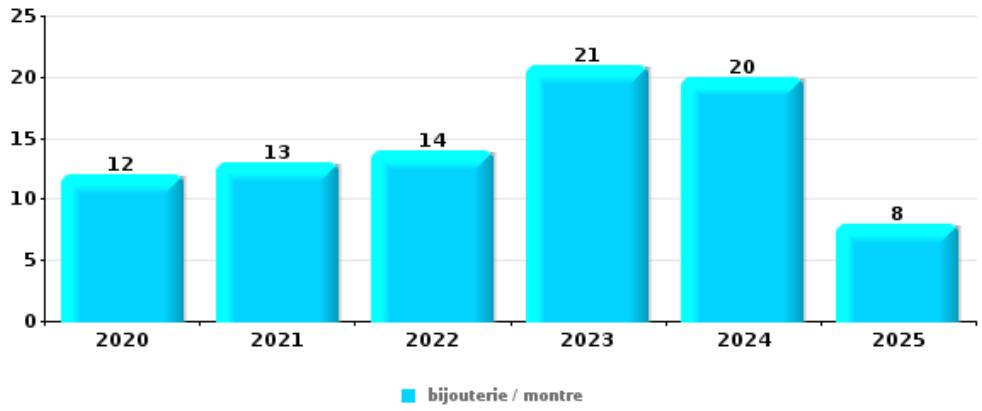

Remarque: en ce qui concerne les objets, aucun total n'est reproduit étant donné que plusieurs objets peuvent avoir été volés lors d'un même fait.

Dendermonde

Vol de voiture

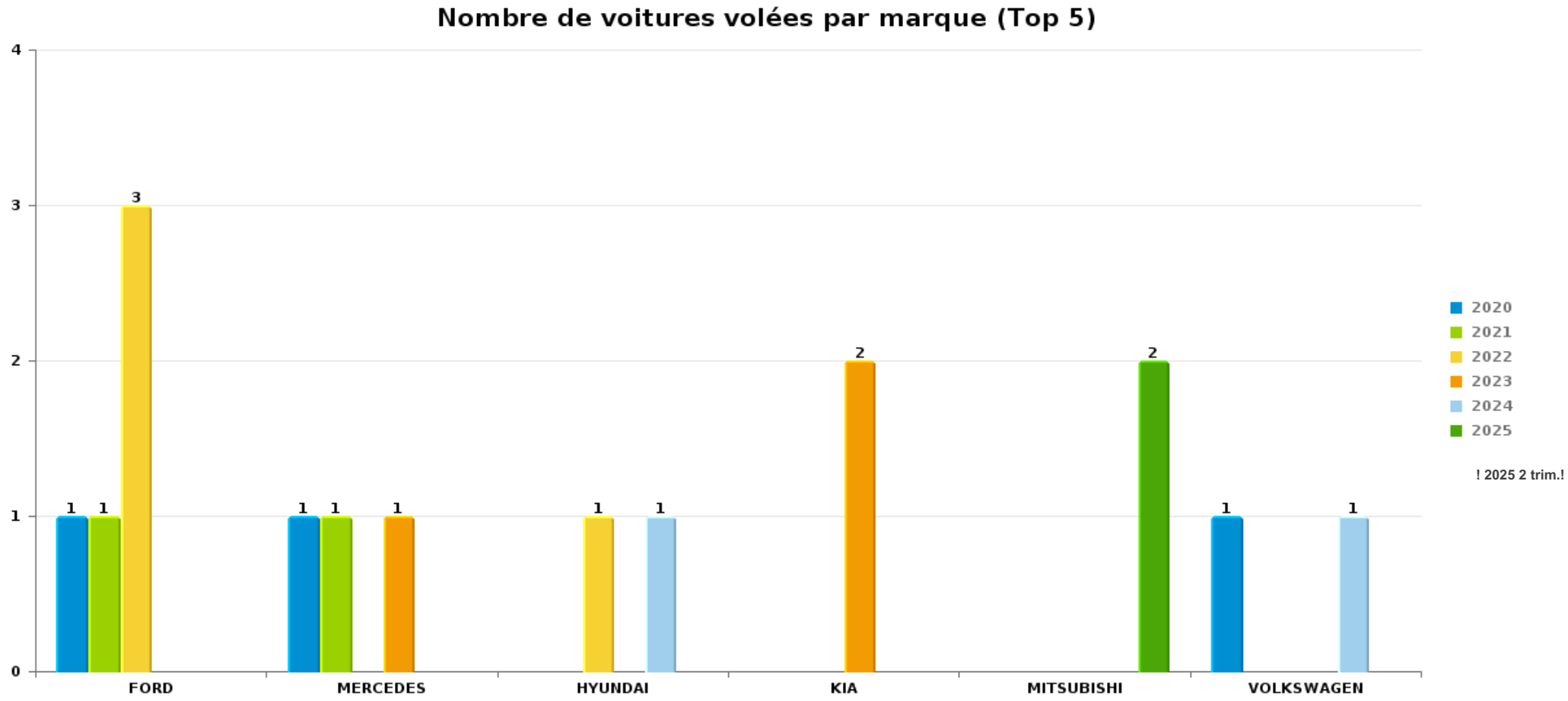

FPF/DGR/DRI/BIPOL - Statistiques policières de criminalité (date de clôture: 31/10/2025)
Les données pour les années 2001 jusqu'à 2014 ne sont plus publiées mais restent disponibles sur demande auprès du service BIPOL.
Les données pour 2025 ne concernent que le 1er semestre.

STATISTIQUES POLICIERES DE CRIMINALITE

LIEU DE PERPETRATION: COMMUNE

Dendermonde

PARTIE VI : SUSPECTS

Partie 1: Niveau FAITS (comptage du nombre de faits pour lesquels un certain type de suspect est impliqué)

1.1. Nombre d'infractions selon le sexe des suspects identifiés (par catégorie principale)

Étant donné que, tant un suspect identifié masculin qu'un suspect identifié féminin peuvent être impliqués lors d'un même fait, il est possible que la somme des colonnes «Hommes» et «Femmes» soit supérieure à la valeur de la colonne «Total...» (voir également la note méthodologique)

Dendermonde

2025

Catégorie principale / Sexe	Nombre total de faits avec au moins 1 suspect	Hommes	%	Femmes	%
Drogues	226	208	92,0%	31	13,7%
Infr. contre l'intégrité physique	64	55	85,9%	15	23,4%
Ivresse et alcool	63	47	74,6%	16	25,4%
Vol et extorsion	60	46	76,7%	14	23,3%
Infr. contre la sécurité publique	34	29	85,3%	5	14,7%
Infr. contre autres valeurs morales et sentiments	33	27	81,8%	7	21,2%
Fraude	32	23	71,9%	11	34,4%
Dégradation de la propriété	28	25	89,3%	4	14,3%
Infr. contre l'autorité publique	25	17	68,0%	8	32,0%
Législation sur les étrangers	20	19	95,0%	1	5,0%
Armes et explosifs	16	15	93,8%	1	6,3%
Criminalité informatique	15	11	73,3%	4	26,7%
Infr. contre la foi publique	14	12	85,7%	3	21,4%
Environnement	10	10	100,0%	1	10,0%
Infr. contre les moeurs	9	9	100,0%		
Autres lois spéciales	6	6	100,0%		

FPF/DGR/DRI/BIPOL - Statistiques policières de criminalité (date de clôture: 31/10/2025)
Les données pour les années 2001 jusqu'à 2014 ne sont plus publiées mais restent disponibles sur demande auprès du service BIPOL.
Les données pour 2025 ne concernent que le 1er semestre.

CRIMINALITE ENREGISTREE: SUSPECTS

Catégorie principale / Sexe	Nombre total de faits avec au moins 1 suspect	Hommes	%	Femmes	%
Code pénal social	5	5	100,0%		
Protection de la jeunesse	5	4	80,0%	1	20,0%
Santé publique	5	4	80,0%	1	20,0%
Carte d'identité	3	3	100,0%		
Législation économique	3	3	100,0%		
Protection de la personne	3	2	66,7%	1	33,3%
Infr. contre la liberté individuelle	2	2	100,0%		
Registre de population	1	1	100,0%		
Sécurité privée	1	1	100,0%		
Total	**683**	**584**	**85,5%**	**124**	**18,2%**

FPF/DGR/DRI/BIPOL - Statistiques policières de criminalité (date de clôture: 31/10/2025)
Les données pour les années 2001 jusqu'à 2014 ne sont plus publiées mais restent disponibles sur demande auprès du service BIPOL.
Les données pour 2025 ne concernent que le 1er semestre.

1.2. Nombre d'infractions selon le sexe des suspects identifiés (par figure criminelle)

Étant donné que, tant un suspect identifié masculin qu'un suspect identifié féminin peuvent être impliqués lors d'un même fait, il est possible que la somme des colonnes «Hommes» et «Femmes» soit supérieure à la valeur de la colonne «Total...» (voir également la note méthodologique)

Dendermonde

2025

FC Vol moyen de transport

Figure criminelle / Sexe	Nombre total de faits avec au moins 1 suspect identifié	Hommes	%
Vol de voiture	1	1	100,0%
Vol de vélo	6	6	100,0%
Total	PA	PA	PA

FC Cambriolage

Figure criminelle / Sexe	Nombre total de faits avec au moins 1 suspect identifié	Hommes	%
Cambriolage dans habitation	7	7	100,0%
Cambriolage dans bâtiment (total)	7	7	100,0%
Total	PA	PA	PA

CRIMINALITE ENREGISTREE: SUSPECTS

FC Vol autre

Figure criminelle / Sexe	Nombre total de faits avec au moins 1 suspect identifié	Hommes	%	Femmes	%
Vol à main armée	3	3	100,0%		
Vol avec violence sans arme	5	5	100,0%		
Vol dans ou sur un véhicule	3	3	100,0%		
Vol à l'arraché	1	1	100,0%		
Vol à l'étalage	25	15	60,0%	10	40,0%
Vol par ruse	1			1	100,0%
Total	PA	PA	PA	PA	PA

Criminalité ICT

Figure criminelle / Sexe	Nombre total de faits avec au moins 1 suspect identifié	Hommes	%
Phishing	1	1	100,0%
Total	PA	PA	PA

FC Autre

Figure criminelle / Sexe	Nombre total de faits avec au moins 1 suspect identifié	Hommes	%	Femmes	%
Violence contre les métiers d'intérêt général	5	4	80,0%	1	20,0%
Dégradation de voiture	3	2	66,7%	1	33,3%
Total	PA	PA	PA	PA	PA

PH Violence intrafamiliale (VIF)

Figure criminelle / Sexe	Nombre total de faits avec au moins 1 suspect identifié	Hommes	%	Femmes	%
VIF: physique, dans le couple	**18**	13	72,2%	8	44,4%
VIF: physique, envers des descendants	**1**			1	100,0%
VIF: physique, envers d'autres membres	**1**	1	100,0%		
VIF: sexuelle, envers d'autres membres	**1**	1	100,0%		
VIF: psychique, dans le couple	**10**	8	80,0%	3	30,0%
VIF: psychique, envers d'autres membres	**3**	3	100,0%		
VIF: économique, dans le couple	**2**	2	100,0%		
VIF: économique, envers d'autres membres	**1**	1	100,0%		
Total	**PA**	**PA**	**PA**	**PA**	**PA**

PH Hormones et dopage

Figure criminelle / Sexe	Nombre total de faits avec au moins 1 suspect identifié	Hommes	%
Engraissement illégal	**1**	1	100,0%
Total	**PA**	**PA**	**PA**

PH Drogues

Figure criminelle / Sexe	Nombre total de faits avec au moins 1 suspect identifié	Hommes	%	Femmes	%
Vente de cocaïne	**12**	11	91,7%	3	25,0%
Vente de drogues synthétiques	**6**	5	83,3%	2	33,3%
Production de cannabis (culture)	**1**	1	100,0%	1	100,0%
Vente-trafic d héroïne	**2**	2	100,0%		
Total	**PA**	**PA**	**PA**	**PA**	**PA**

PH Violence dans l'espace public

Figure criminelle / Sexe	Nombre total de faits avec au moins 1 suspect identifié	Hommes	%	Femmes	%
Violence physique (transport public)	**6**	5	83,3%	1	16,7%
Violence physique (voie publique)	**22**	17	77,3%	6	27,3%
Violence physique (autre endroit public)	**1**			1	100,0%
Violence physique (endroit accessible au public)	**16**	13	81,3%	4	25,0%
Violence sexuelle (transport public)	**2**	2	100,0%		
Violence sexuelle (voie publique)	**2**	2	100,0%		
Violence sexuelle (endroit accessible au public)	**1**	1	100,0%		
Violence psychique (transport public)	**2**	1	50,0%	1	50,0%
Violence psychique (voie publique)	**19**	14	73,7%	6	31,6%
Violence psychique (autre endroit public)	**3**	3	100,0%		
Violence psychique (endroit accessible au public)	**5**	5	100,0%		
Vol à main armée (voie publique)	**2**	2	100,0%		
Vol à main armée (autre endroit public)	**1**	1	100,0%		
Vol avec violence sans arme (transport public)	**1**	1	100,0%		
Vol avec violence sans arme (voie publique)	**2**	2	100,0%		
Total	**PA**	**PA**	**PA**	**PA**	**PA**

PH Autre

Figure criminelle / Sexe	Nombre total de faits avec au moins 1 suspect identifié	Hommes	%	Femmes	%
Cyberharcèlement	**2**	2	100,0%		
Fraude à l'identité	**5**	5	100,0%	1	20,0%
Total	**PA**	**PA**	**PA**	**PA**	**PA**

1.3. Nombre d'infractions selon l'âge des suspects identifiés (par catégorie principale)

Étant donné que, tant un suspect identifié mineur qu'un suspect identifié majeur peuvent être impliqués lors d'un même fait, il est possible que la somme des colonnes «Mineur» et «Majeur» soit supérieure à la valeur de la colonne «Total...» (voir également la note méthodologique)

Dendermonde

2025

Catégorie principale / Âge	Nombre total de faits avec au moins 1 suspect identifié	Mineur	%	Majeur	%
Drogues	226	18	8,0%	208	92,0%
Infr. contre l'intégrité physique	64	13	20,3%	54	84,4%
Ivresse et alcool	63			63	100,0%
Vol et extorsion	60	15	25,0%	46	76,7%
Infr. contre la sécurité publique	34	3	8,8%	32	94,1%
Infr. contre autres valeurs morales et sentiments	33	3	9,1%	31	93,9%
Fraude	32	2	6,3%	31	96,9%
Dégradation de la propriété	28	2	7,1%	26	92,9%
Infr. contre l'autorité publique	25	3	12,0%	22	88,0%
Législation sur les étrangers	20	4	20,0%	16	80,0%
Armes et explosifs	16	6	37,5%	11	68,8%
Criminalité informatique	15	1	6,7%	15	100,0%
Infr. contre la foi publique	14	1	7,1%	14	100,0%
Environnement	10			10	100,0%
Infr. contre les moeurs	9			9	100,0%
Autres lois spéciales	6	1	16,7%	5	83,3%
Code pénal social	5			5	100,0%
Protection de la jeunesse	5	4	80,0%	1	20,0%
Santé publique	5	3	60,0%	2	40,0%
Carte d'identité	3	1	33,3%	2	66,7%
Législation économique	3			3	100,0%
Protection de la personne	3			3	100,0%
Infr. contre la liberté individuelle	2			2	100,0%
Registre de population	1			1	100,0%
Sécurité privée	1			1	100,0%
Total	**683**	**80**	**11,7%**	**613**	**89,8%**

1.4. Nombre d'infractions selon l'âge des suspects identifiés (par figure criminelle)

Étant donné que, tant un suspect identifié mineur qu'un suspect identifié majeur peuvent être impliqués lors d'un même fait, il est possible que la somme des colonnes «Mineur» et «Majeur» soit supérieure à la valeur de la colonne «Total...» (voir également la note méthodologique)

Dendermonde

2025

FC Vol moyen de transport

Figure criminelle / Âge	Nombre total de faits avec au moins 1 suspect identifié	Mineur	%	Majeur	%
Vol de voiture	1	1	100,0%		
Vol de vélo	6	2	33,3%	4	66,7%
Total	PA	PA	PA	PA	PA

FC Cambriolage

Figure criminelle / Âge	Nombre total de faits avec au moins 1 suspect identifié	Mineur	%	Majeur	%
Cambriolage dans habitation	7	2	28,6%	5	71,4%
Cambriolage dans bâtiment (total)	7	2	28,6%	5	71,4%
Total	PA	PA	PA	PA	PA

FC Vol autre

Figure criminelle / Âge	Nombre total de faits avec au moins 1 suspect identifié	Mineur	%	Majeur	%
Vol à main armée	3	3	100,0%	1	33,3%
Vol avec violence sans arme	5	3	60,0%	2	40,0%
Vol dans ou sur un véhicule	3	1	33,3%	2	66,7%
Vol à l'arraché	1	1	100,0%		
Vol à l'étalage	25	1	4,0%	24	96,0%
Vol par ruse	1			1	100,0%
Total	PA	PA	PA	PA	PA

CRIMINALITE ENREGISTREE: SUSPECTS

Criminalité ICT

Figure criminelle / Âge	Nombre total de faits avec au moins 1 suspect identifié	Majeur	%
Phishing	1	1	100,0%
Total	PA	PA	PA

FC Autre

Figure criminelle / Âge	Nombre total de faits avec au moins 1 suspect identifié	Majeur	%
Violence contre les métiers d'intérêt général	5	5	100,0%
Dégradation de voiture	3	3	100,0%
Total	PA	PA	PA

PH Violence intrafamiliale (VIF)

Figure criminelle / Âge	Nombre total de faits avec au moins 1 suspect identifié	Mineur	%	Majeur	%
VIF: physique, dans le couple	18			18	100,0%
VIF: physique, envers des descendants	1			1	100,0%
VIF: physique, envers d'autres membres	1	1	100,0%		
VIF: sexuelle, envers d'autres membres	1			1	100,0%
VIF: psychique, dans le couple	10	1	10,0%	9	90,0%
VIF: psychique, envers d'autres membres	3			3	100,0%
VIF: économique, dans le couple	2			2	100,0%
VIF: économique, envers d'autres membres	1			1	100,0%
Total	PA	PA	PA	PA	PA

PH Hormones et dopage

Figure criminelle / Âge	Nombre total de faits avec au moins 1 suspect identifié	Majeur	%
Engraissement illégal	1	1	100,0%
Total	PA	PA	PA

PH Drogues

Figure criminelle / Âge	Nombre total de faits avec au moins 1 suspect identifié	Majeur	%
Vente de cocaïne	12	12	100,0%
Vente de drogues synthétiques	6	6	100,0%
Production de cannabis (culture)	1	1	100,0%
Vente-trafic d héroïne	2	2	100,0%
Total	PA	PA	PA

PH Violence dans l'espace public

Figure criminelle / Âge	Nombre total de faits avec au moins 1 suspect identifié	Mineur	%	Majeur	%
Violence physique (transport public)	6	4	66,7%	4	66,7%
Violence physique (voie publique)	22	7	31,8%	16	72,7%
Violence physique (autre endroit public)	1			1	100,0%
Violence physique (endroit accessible au public)	16	3	18,8%	13	81,3%
Violence sexuelle (transport public)	2			2	100,0%
Violence sexuelle (voie publique)	2			2	100,0%
Violence sexuelle (endroit accessible au public)	1			1	100,0%
Violence psychique (transport public)	2			2	100,0%
Violence psychique (voie publique)	19	1	5,3%	18	94,7%
Violence psychique (autre endroit public)	3	1	33,3%	2	66,7%
Violence psychique (endroit accessible au public)	5	1	20,0%	5	100,0%
Vol à main armée (voie publique)	2	2	100,0%		
Vol à main armée (autre endroit public)	1	1	100,0%	1	100,0%
Vol avec violence sans arme (transport public)	1	1	100,0%		
Vol avec violence sans arme (voie publique)	2	1	50,0%	1	50,0%
Total	PA	PA	PA	PA	PA

CRIMINALITE ENREGISTREE: SUSPECTS

PH Autre

Figure criminelle / Âge	Nombre total de faits avec au moins 1 suspect identifié	Mineur	%	Majeur	%
Cyberharcèlement	2	1	50,0%	2	100,0%
Fraude à l'identité	5	1	20,0%	5	100,0%
Total	PA	PA	PA	PA	PA

Partie 2: Niveau SUSPECTS-FAIT (comptage du nombre de combinaisons suspect-fait)

2.1. Nombre de suspects-fait selon le sexe des suspects identifiés (TOP 5 des catégories principales)

Lorsqu'un même suspect a commis plusieurs faits durant la période considérée, il est aussi comptabilisé plusieurs fois (voir également la note méthodologique)

Dendermonde

2025

Vol et extorsion

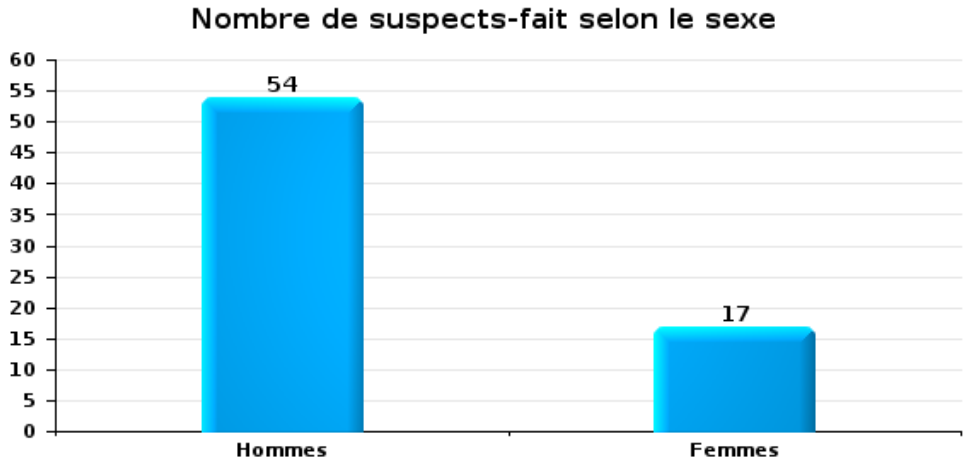

Dégradation de la propriété

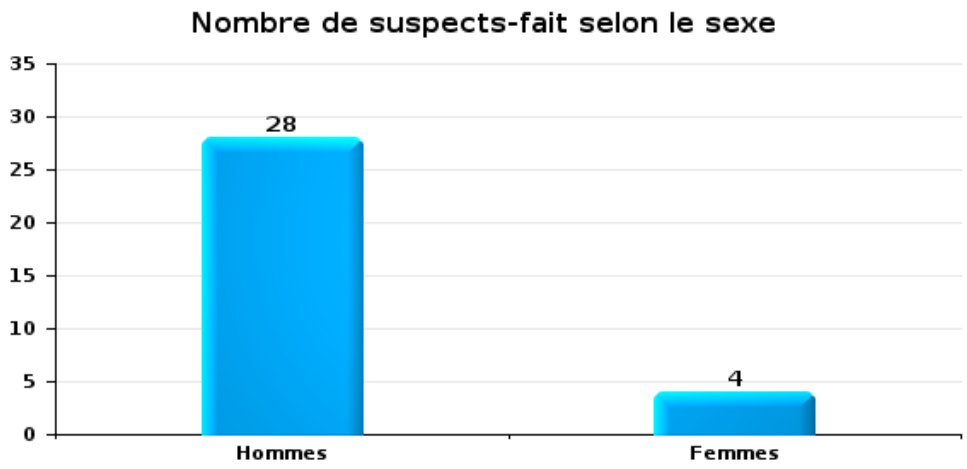

Infr. contre l'intégrité physique

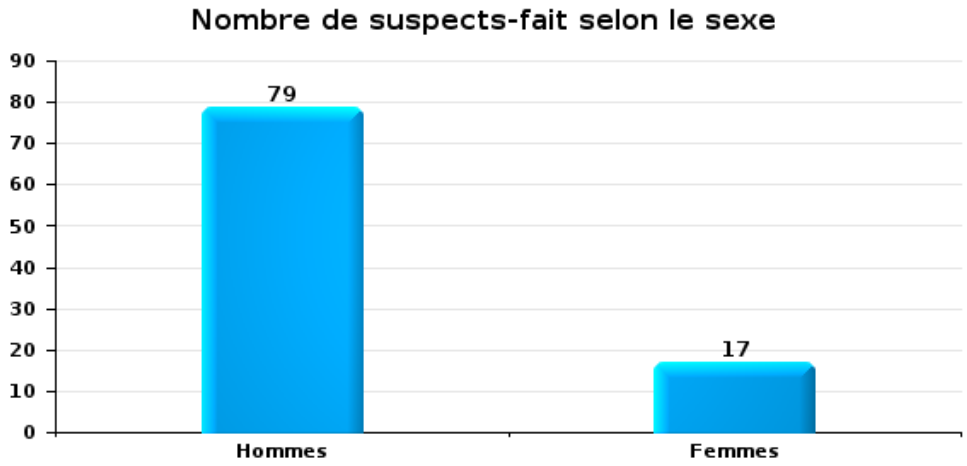

Drogues

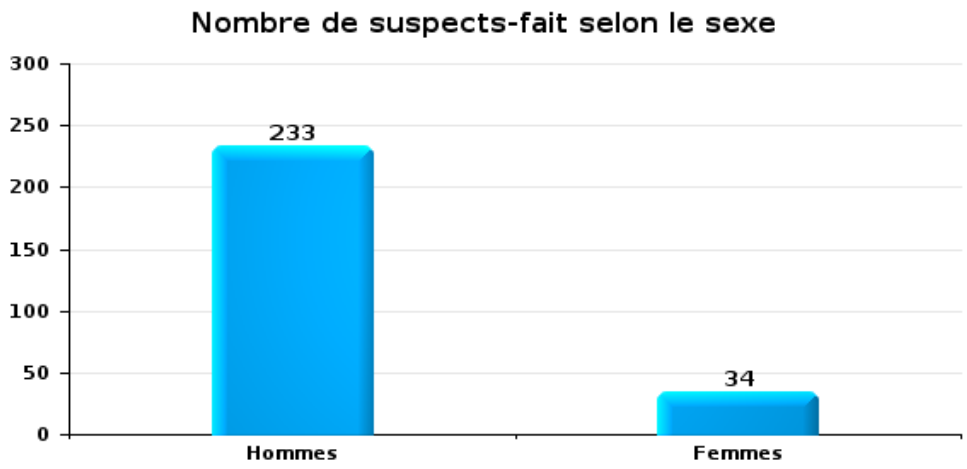

Fraude

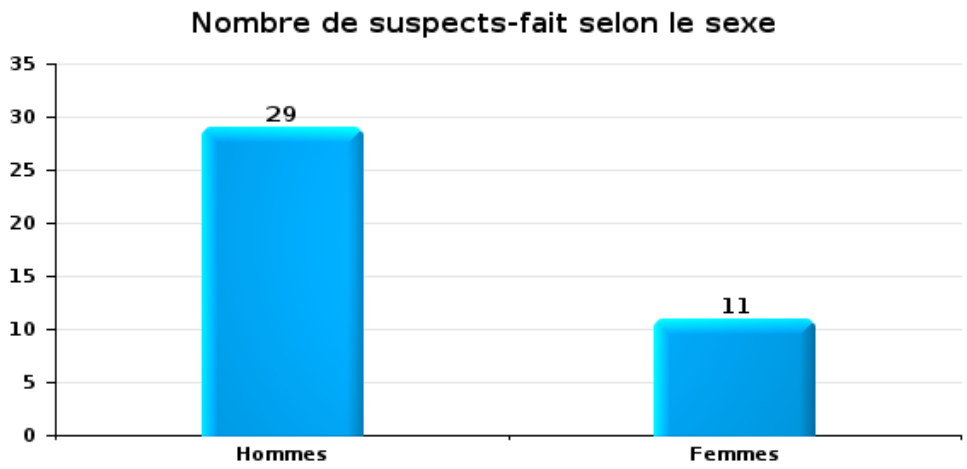

2.2. Nombre de suspects-fait selon le sexe des suspects identifiés (TOP 5 des figures criminelles)

Lorsqu'un même suspect a commis plusieurs faits durant la période considérée, il est aussi comptabilisé plusieurs fois (voir également la note méthodologique)

Dendermonde

2025

Cambriolage dans bâtiment (total)

Vol dans ou sur un véhicule

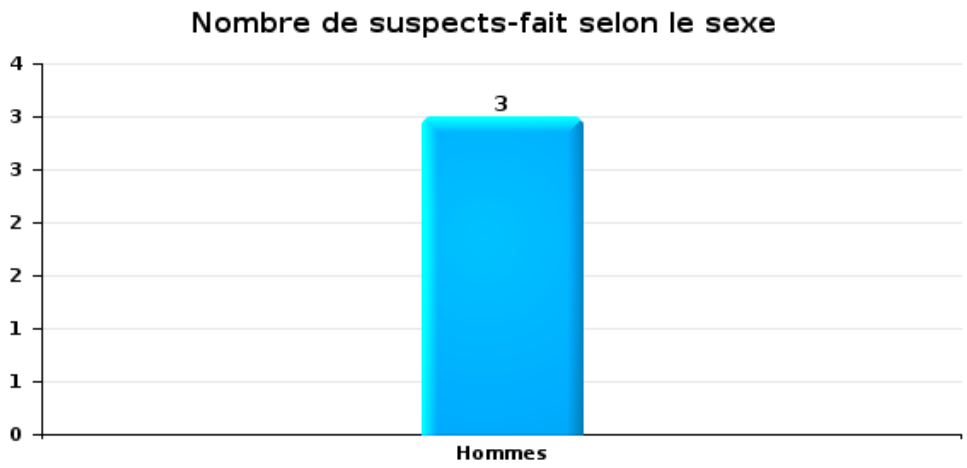

Dégradation de voiture

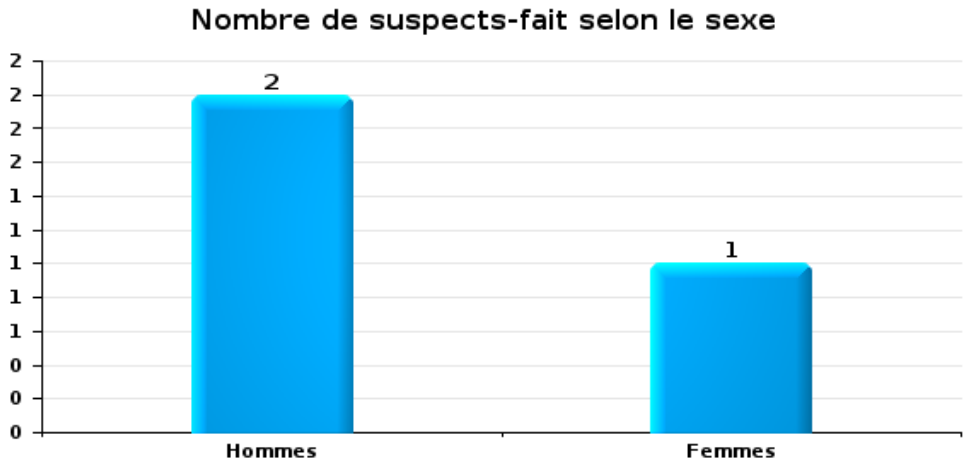

Vol de vélo

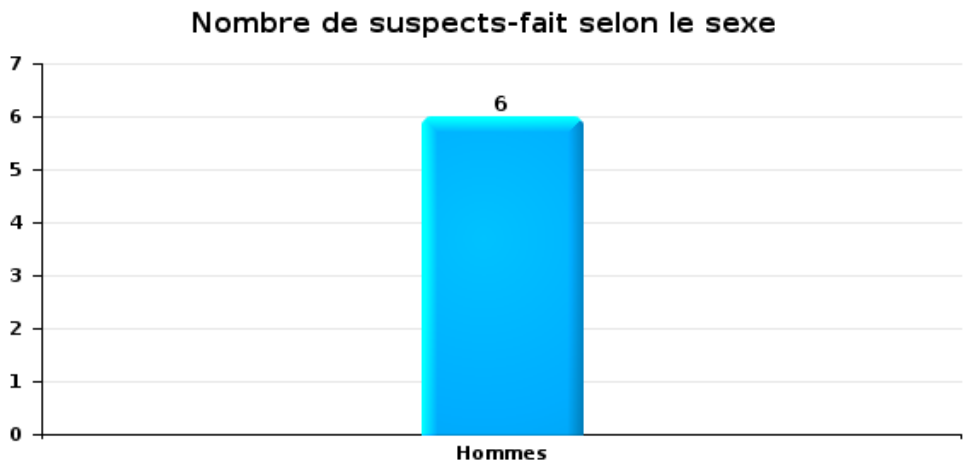

2.3. Nombre de suspects-fait selon l'âge des suspects identifiés (TOP 5 des catégories principales)

1) Lorsqu'un même suspect a commis plusieurs faits durant la période considérée, il est aussi comptabilisé plusieurs fois, qu'il ait le même âge ou non – 2) Les suspects au-dessous de 14 ans et à partir de 90 ans ne sont pas repris dans le tableau (voir également la note méthodologique)

Dendermonde

2025

Vol et extorsion

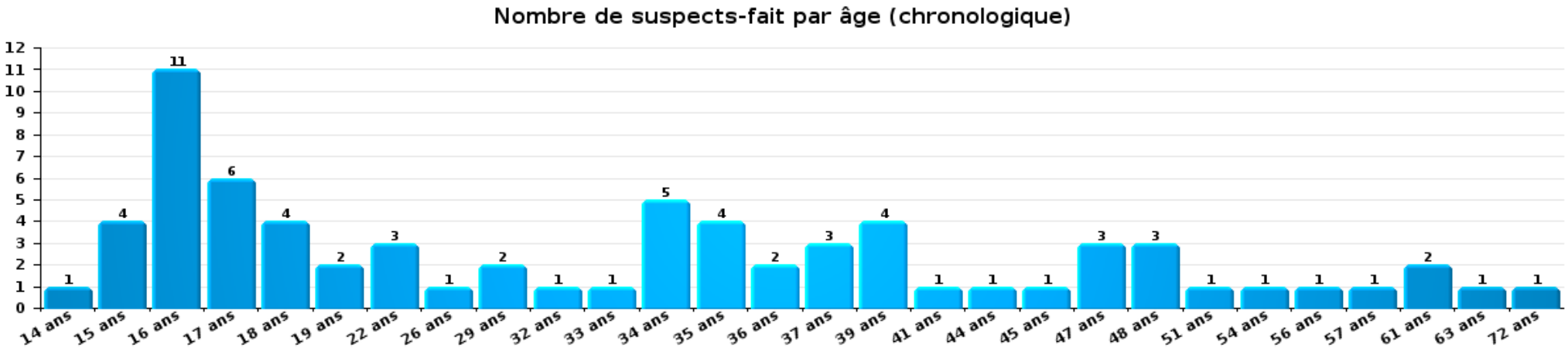

Dégradation de la propriété

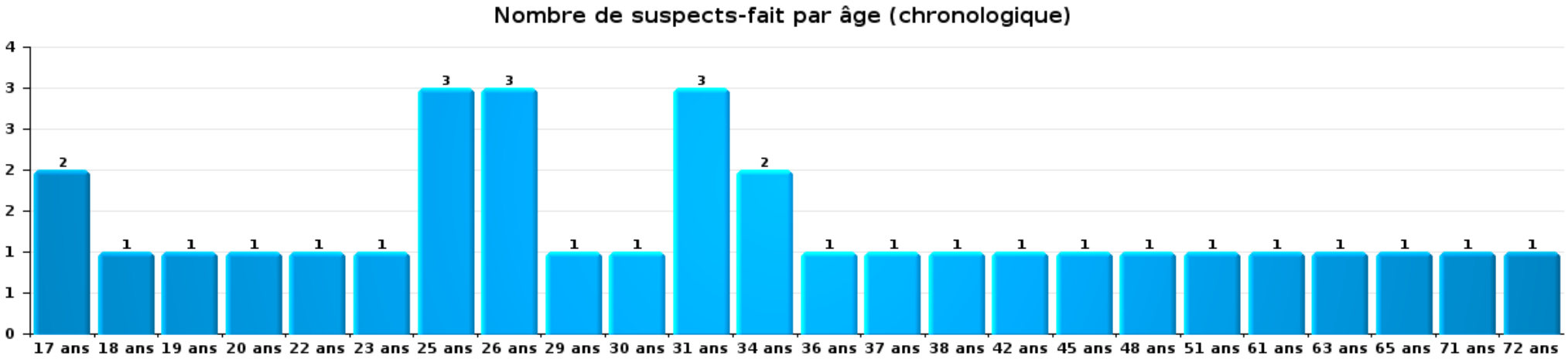

Infr. contre l'intégrité physique

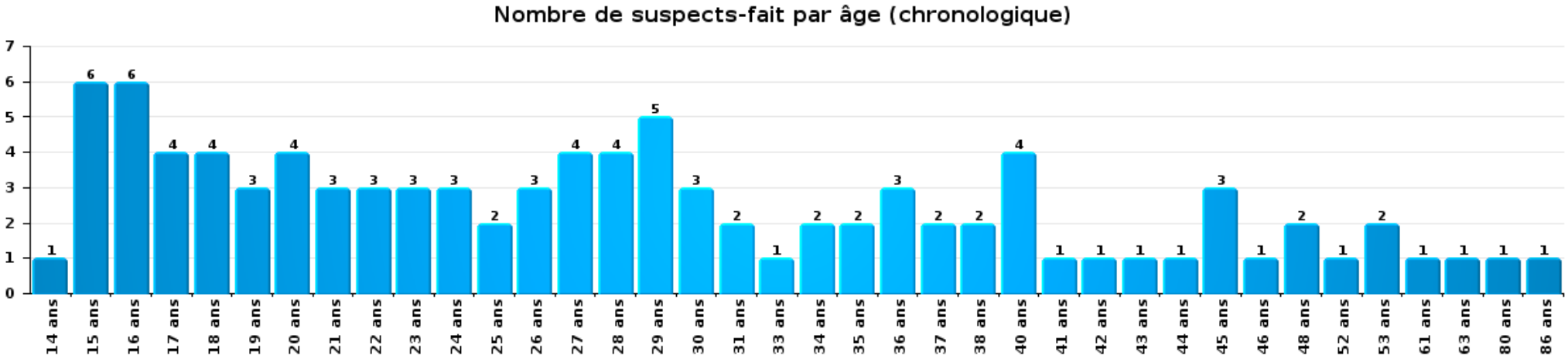

Drogues

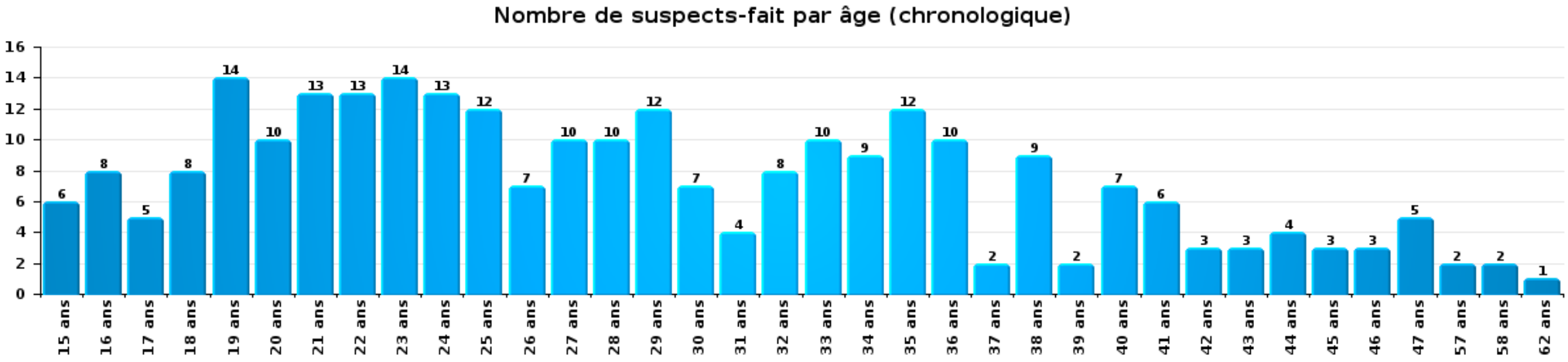

Fraude

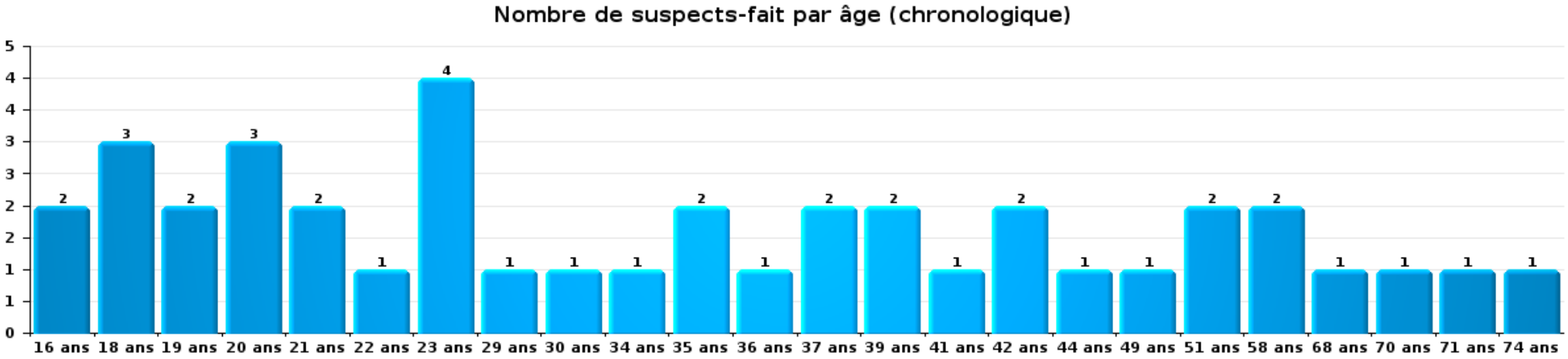

2.4. Nombre de suspects-fait selon l'âge des suspects identifiés (TOP 5 des figures criminelles)

1) Lorsqu'un même suspect a commis plusieurs faits durant la période considérée, il est aussi comptabilisé plusieurs fois, qu'il ait le même âge ou non – 2) Les suspects au-dessous de 14 ans et à partir de 90 ans ne sont pas repris dans le tableau (voir également la note méthodologique)

Dendermonde

2025

Cambriolage dans bâtiment (total)

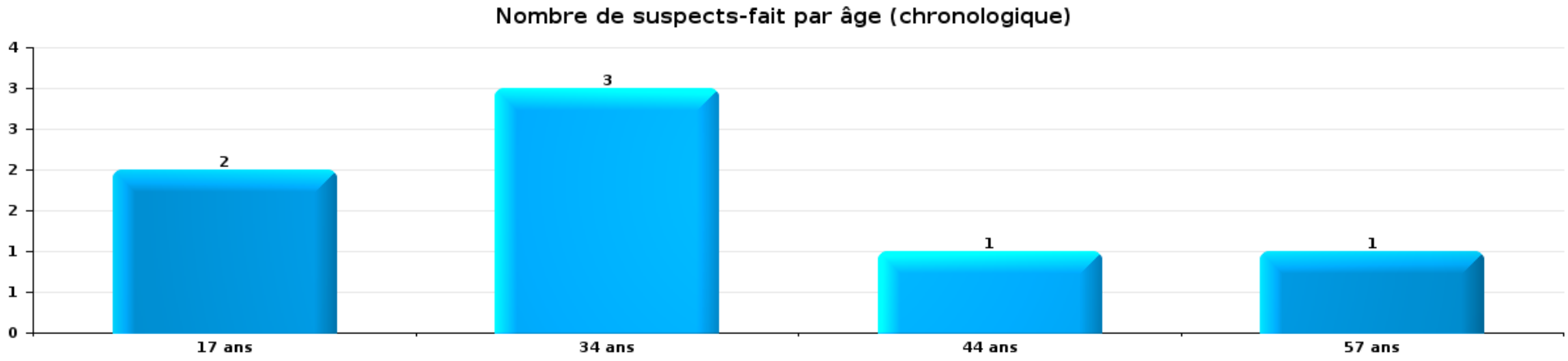

Vol dans ou sur un véhicule

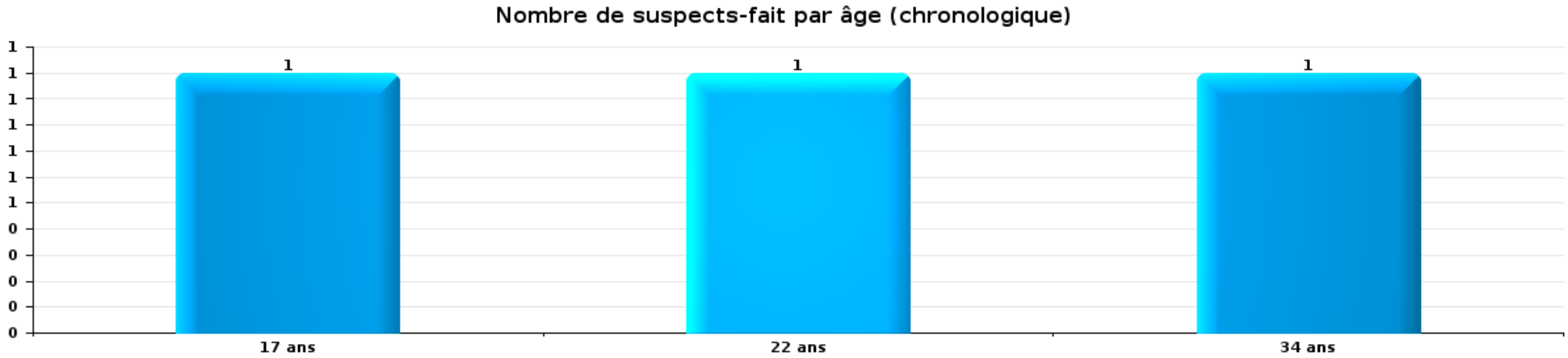

Dégradation de voiture

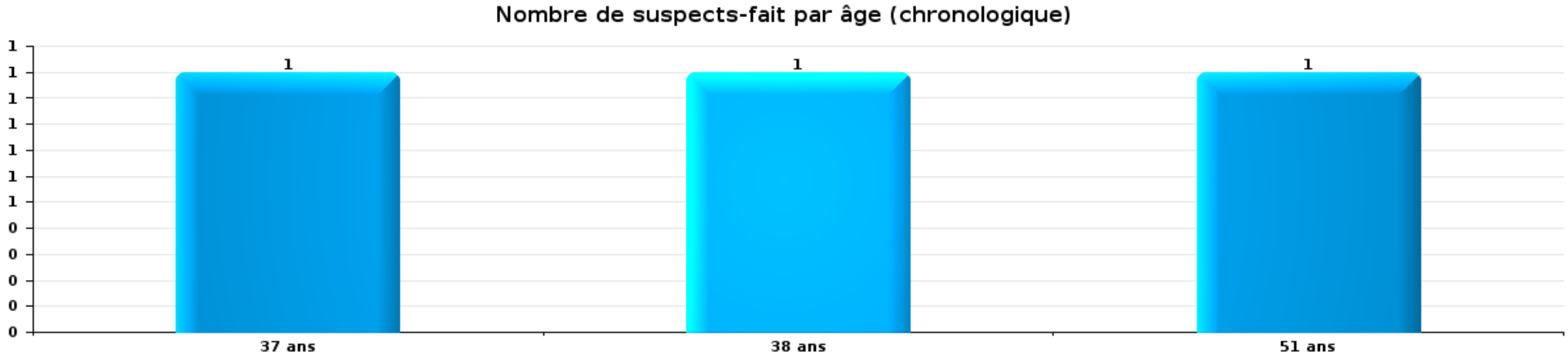

Vol de vélo

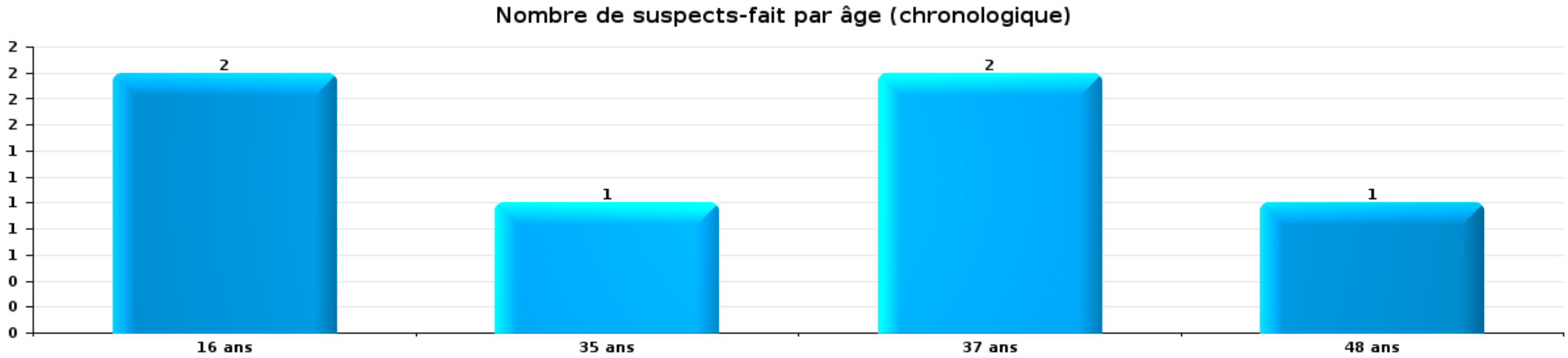
Nombre de suspects-fait par âge (chronologique)
2
2
2
2
1
1
1
1
1
0
0
0
2
1
2
1
16 ans
35 ans
37 ans
48 ans

STATISTIQUES POLICIERES DE CRIMINALITE

LIEU DE PERPETRATION: COMMUNE

Dendermonde

ANNEXE I: DETAIL PAR CATEGORIE DE DELIT
CODE PENAL

CRIMINALITE ENREGISTREE COMMISE AU NIVEAU DE LA COMMUNE

Dendermonde

Infraction Code pénal

Infr. contre l'intégrité physique

			2000	2015	2016	2017	2018	2019	2020	2021	2022	2023	2024	2025
Assassinat	Empoisonnement (assassinat)	Tent.											1	
	Autres	Acc.									1	1	1	
		Tent.				1						1	1	
		Sous-total				1					1	2	3	
Meurtre	Empoisonnement (meurtre)	Tent.			1									
	Non spécifié	Acc.					1							
	Autres	Acc.			1									
		Tent.		1	4		4	4	1	4	4	4	5	
		Sous-total		1	6		5	4	1	4	4	4	5	
Torture et maltraitance	Torture	Acc.							1					
	Traitement inhumain	Acc.					2						1	
	Traitement dégradant	Acc.			3	1	2	1		1				
		Sous-total			3	1	4	1	1	1			1	
Coups et/ou blessures vol. en sphère familiale	Entre partenaires ou ex-partenaires	Acc.	33	92	100	94	77	77	72	76	72	86	90	39
	Lors d'un différend familial en général	Acc.	41											
	Par les parents envers un mineur	Acc.	2	4	8	7	4	6	6	9	13	11	13	4
	Par les parents envers personne vulnérable	Acc.				1		1			1	1		
	Envers les parents	Acc.	2	10	15	5	5	5	6	8	5	8	9	5
	Envers d'autres ascendants directs ou collatéraux	Acc.		7	6	13	5	3		8	6	9	6	1
		Sous-total	78	113	129	120	91	92	84	101	97	115	118	49
Coups et/ou blessures vol. hors sphère familiale	Bagarres (=coups réciproques)	Acc.	27	36	45	39	33	39	31	42	39	47	53	33
	Coups envers fonctionnaire de police	Acc.	13	8	4	4	3	8	11	6	6	6	8	1
	Envers un mineur par une pers. ayant autorité	Acc.	1	1	4	3	2	2	7	3	4	4		2
	Envers un mineur qualité de l'auteur inconnue	Acc.	8	15	8	7	15	7	13	13	13	11	18	11
	Envers pers. vulnérable par pers. ayant autorité	Acc.				1								
	Envers pers. vulnérable (qualité auteur inconnue)	Acc.					1		1			3		1
	Envers un mineur par cohabitant sans rel. Autorité	Acc.								1				
	Envers un arbitre de manifestation sportive	Acc.										1		
	Coups envers personnel transport public	Acc.			2	2		1		1	2	2	1	1
	Coups envers personnel autre service public	Acc.						1		1			2	
	Coups envers profession médicale	Acc.		1	3			1	2	1		2	1	2
	Coups envers personnel institut d'enseignement	Acc.		1	1		1	1		1	1	1		2
	Coups envers gardien de prison/corps sécurité	Acc.		2	3	4	1					3	5	1
		Tent.							1					
	Non spécifié	Acc.	147	100	111	119	95	91	77	66	96	93	69	56
		Sous-total	196	164	181	179	151	151	143	135	161	173	157	110

Infr. contre l'intégrité physique

			2000	2015	2016	2017	2018	2019	2020	2021	2022	2023	2024	2025
Abstention coupable		Acc.	1		1							1	1	
		Sous-total	1		1							1	1	
Autres infr. volontaires. c/ l'intégrité phys.	Privation de soins à enfant ou personne vulnérable	Acc.								1	1		1	
	Délaissement d'enfant ou personne vulnérable	Acc.	1					1						
	Abandon d'enfant dans le besoin	Acc.						1						
	Administration substances nuisibles	Acc.							1		2	2	1	
	Empoisonnement de denrées	Acc.							1					
	Entrave méchante à la circulation	Acc.		2	3	1	3	1	1			1	2	
	Voies de faits et violences légères	Acc.	5	8	2	3	8	10	9	10	8	2	8	1
		Sous-total	6	10	5	4	11	13	12	11	11	5	12	1
Infr. involontaires contre l'intégrité physique	Coups et/ou blessures involontaires	Acc.	11	2	5	1	3	4			2		1	
	Administration involontaire substances nuisibles	Acc.										1		
	Abstention d'entretien enfant/personne vulnérable	Acc.						1				1		
	Morsure de chien	Acc.		8	9	7	8	4	5	6	4	8	3	1
		Sous-total	11	10	14	8	11	9	5	6	6	10	4	1
		Total	292	298	339	313	273	270	246	258	280	310	301	161

Infr. contre la liberté individuelle

			2000	2015	2016	2017	2018	2019	2020	2021	2022	2023	2024	2025
Prise d'otages		Acc.		1					2					
		Sous-total		1					2					
Enlèvement de mineur ou personne vulnérable	Enlèvement parental	Acc.		2							2	1		
	Autre enlèvement	Acc.	1								2		1	
		Tent.											1	
		Sous-total	1	2							4	1	2	
Détention par un particulier		Acc.		3	1	1	4	4		2	2	1		2
		Tent.												1
		Sous-total		3	1	1	4	4		2	2	1		3
		Total	1	6	1	1	4	4	2	2	6	2	2	3

Infr. contre les moeurs

			2000	2015	2016	2017	2018	2019	2020	2021	2022	2023	2024	2025
Viol n'ayant pas causé la mort	Victime < 10a	Acc.	3	2	1	2	4	1	1	1				
	Victime 10a - 14a	Acc.	1	2	1	4		4	2	3				
		Tent.								1				
	Victime 14a - 16a	Acc.	2	2	2	3	2	6	1	3				
	Victime 16a - 18a	Acc.			3	3	5	2		1				
	Victime majeure	Acc.		5	3	6	10	9	7	13	1			
		Tent.		1	1		1							
	Victime âge inconnu	Acc.									1			
		Sous-total	6	12	11	18	22	22	11	22	2			
Viol avec conséquence inconnue		Acc.	1								1			
		Sous-total	1								1			
Viol n'ayant pas causé la mort (nvCPS)	Victime < 16a	Acc.								1	4	5	3	4
	Victime 16a - 18a	Acc.									1	1	2	2
	Victime majeure	Acc.									6	9	6	4
		Tent.											1	
		Sous-total								1	11	15	12	10
Attentat à la pudeur avec violence / menace	Victime < 16a	Acc.	2	2		3	2	1	3	1	1			
	Victime 16a - 18a	Acc.	2		1	1	1	1		1				
	Victime majeure	Acc.	3	4	5	6	4	4	2	2				
		Tent.	1											
		Sous-total	8	6	6	10	7	6	5	4	1			
Attentat à la pudeur sans violence / menace	Victime < 16a	Acc.	5	10	11	12	5	10	7	11	4			
	Victime 16a - 18a	Acc.		2	1	1	1	1	2	1	2			
		Tent.		1										
	Victime âge inconnu	Acc.	2	1	2		2	1	1	1	2			
		Sous-total	7	14	14	13	8	12	10	13	8			
Atteinte intégrité sexuelle sans mort (nvCPS)	Victime < 16a	Acc.									11	7	6	2
	Victime 16a - 18a	Acc.									4	2	1	
	Victime majeure	Acc.									6	10	4	9
		Sous-total									21	19	11	11
Atteinte intégrité sex.-indéterminé (nvCPS)		Acc.									1			
		Sous-total									1			
Pornographie enfantine	Détention	Acc.		2	4	1	3	4	1	1	4			
	Distribution	Acc.			2	2	3	6	7	11				
	Accès pornographie enfantine via technologie	Acc.				1				1				
		Sous-total		2	6	4	6	10	8	13	4			
Pornographie		Acc.	1											
		Sous-total	1											

Infr. contre les moeurs

			2000	2015	2016	2017	2018	2019	2020	2021	2022	2023	2024	2025
Incitation à la débauche	Victime mineure	Acc.		1	2	2		4	4	7	4			
	Victime majeure	Acc.							1					
	Publicité par ICT pour débauche	Acc.						1						
	Autre publicité pour débauche	Acc.					1	2						
		Sous-total		**1**	**2**	**2**	**1**	**7**	**5**	**7**	**4**			
Exploitation de la débauche d'autrui	Victime mineure	Acc.						1						
	Victime majeure	Acc.		1				1						
		Sous-total		**1**				**2**						
Outrage public aux bonnes moeurs	Actions (exhibitionnisme, etc.)	Acc.	7	3	9	4	12	9	2	8	5			
	Ecrits, images, objets	Acc.	3	1	5	5	2	3	7	7	5			
	Obscénités en public	Acc.				1								
	Exhibitionnisme (nvCPS)	Acc.										7	8	3
	Contenu pornographique extrême ou violent (nvCPS)	Acc.										2	1	1
		Sous-total	**10**	**4**	**14**	**10**	**14**	**12**	**9**	**15**	**10**	**9**	**9**	**4**
Voyeurisme	Observation/enregistrement de nudité ou intimité	Acc.	1	1	2	3	6	1		2	1			
	Diffusion enregistrement nudité ou intimité	Acc.					4	1	3	3	3			
		Sous-total	**1**	**1**	**2**	**3**	**10**	**2**	**3**	**5**	**4**			
Voyeurisme via moyen technique ou autre (nvCPS)	Victime < 16a	Acc.									1			
	Victime 16a - 18a	Acc.										1		
		Tent.										1		
	Victime majeure	Acc.											3	1
		Tent.										1		
		Sous-total									**1**	**3**	**3**	**1**
Diffusion de contenu à caractère sexuel (nvCPS)	Victime < 16a	Acc.										4	3	1
	Victime 16a - 18a	Acc.										1		
	Victime majeure	Acc.										3	2	1
		Sous-total										**8**	**5**	**2**
Diffusion contenu sex. but méchant/lucrat. (nvCPS)	Victime < 16a	Acc.									1	3	2	
		Tent.										1		
	Victime 16a - 18a	Acc.										1	1	
	Victime majeure	Acc.									1	1	3	5
		Sous-total									**2**	**6**	**6**	**5**
Grooming (contact par ICT avec mineur < 16 ans)		Acc.		3	2	2	1	1	2	1				
		Sous-total		**3**	**2**	**2**	**1**	**1**	**2**	**1**				
Grooming offline - sans ICT (nvCPS)	Victime 16a - 18a	Acc.										1	1	
		Sous-total										**1**	**1**	
Grooming online - avec ICT (nvCPS)	Victime < 16a	Acc.									1	2	2	
		Sous-total									**1**	**2**	**2**	

Infr. contre les moeurs

			2000	2015	2016	2017	2018	2019	2020	2021	2022	2023	2024	2025
Exploitation sexuelle mineurs-prostitution (nvCPS)	Incitation à la débauche/prostit. (nvCPS)	Acc.										1	1	
		Tent.											1	
		Sous-total										**1**	**2**	
Images d'abus sexuels de mineurs (nvCPS)	Production/diffusion images abus sexuels (nvCPS)	Acc.									1	6	6	1
	Détention/acquisition images abus sexuels (nvCPS)	Acc.												1
		Sous-total									**1**	**6**	**6**	**2**
Abus de la prostitution - personne majeure (nvCPS)		Acc.										2		
		Sous-total										**2**		
		Total	34	44	57	62	69	74	53	81	72	72	57	35

Infr. contre autres valeurs morales et sentiments

			2000	2015	2016	2017	2018	2019	2020	2021	2022	2023	2024	2025
Harcèlement	Harcèlement par téléphone (OLD)	Acc.	16											
		Acc.	9	64	80	79	69	65	66	57	66	84	84	58
		Sous-total	25	64	80	79	69	65	66	57	66	84	84	58
Violation de sépulture		Acc.	4		3	3	2			1		1	2	
		Sous-total	4		3	3	2			1		1	2	
Violation du secret professionnel		Acc.	2	1	1	1	1	2		3	1	1	1	
		Sous-total	2	1	1	1	1	2		3	1	1	1	
Atteinte à l'honneur	Calomnie et diffamation	Acc.	26	24	23	25	26	42	19	23	24	28	25	10
	Déclaration calomnieuse	Acc.						2	1			1	3	1
	Imputation calomnieuse	Acc.	3	1		1	1	1	1	2		3	2	2
	Divulgation méchante	Acc.	2	1		1								
	Injures (Délit)	Acc.	25	5	4	8	3	9	16	10	9	5	4	3
	Non spécifié	Acc.							1					
		Sous-total	56	31	27	35	30	54	38	35	33	37	34	16
Vie privée	Violation de domicile par un particulier	Acc.	11	6	6	6	7	12	8	10	9	5	4	1
		Tent.								1				
	Violation du secret des lettres	Acc.		1		3			1	2	2	1	1	
		Sous-total	11	7	6	9	7	12	9	13	11	6	5	1
Tapage nocturne		Acc.	12	13	10	13	12	5	7	8	7	12	12	7
		Sous-total	12	13	10	13	12	5	7	8	7	12	12	7
Violation de communication par particulier		Acc.				1		1						
		Sous-total				1		1						
Abus faiblesses de personnes		Acc.					1					1		
		Sous-total					1					1		
Vie privée mineur: publication débats Justice		Acc.								1				
		Sous-total								1				
Vie privée moeurs: publication identité victime		Acc.			1						1		1	1
		Sous-total			1						1		1	1
Cyberlokking (leurre de mineur par ICT)		Acc.				1								
		Sous-total				1								
Occupation bien d'autrui (squatter)	Pénétrer / occuper / séjourner (bien non habité)	Acc.					2	1	1	1	1		1	1
		Sous-total					2	1	1	1	1		1	1
		Total	110	116	128	142	124	140	121	119	120	142	140	84

Infr. relative au statut juridique de l'enfant

			2000	2015	2016	2017	2018	2019	2020	2021	2022	2023	2024	2025
Non-représentation d'enfants	**Par les parents**	**Acc.**	2		1	1								
		Sous-total	**2**		**1**	**1**								
Suppression d'un enfant		**Acc.**		1										
		Sous-total		**1**										
Non spécifié		**Acc.**				1								
		Sous-total				**1**								
		Total	**2**	**1**	**1**	**2**								

Vol et extorsion

			2000	2015	2016	2017	2018	2019	2020	2021	2022	2023	2024	2025
Vol avec circ. aggr.	Avec violence	Acc.	4	8	9	15	9	7	3	7	4	5	6	8
		Tent.	1		1	1		5	3	1	1	1	1	
	Sans violence	Acc.	136	162	176	152	152	115	102	92	102	108	118	46
		Tent.	45	87	68	69	73	64	40	34	34	44	45	19
		Sous-total	**186**	**257**	**254**	**237**	**234**	**191**	**148**	**134**	**141**	**158**	**170**	**73**
Vol sans circ. aggr.	Avec violence	Acc.	6	6	8	5		5	10	3	4	5	3	3
		Tent.								2		1	1	
	Sans violence, Vol à la tire	Acc.	26	53	37	30	25	19	11	12	12	8	7	2
		Tent.		2		1								
	Sans violence, Vol d'usage	Acc.		1	1	1					2	1	2	
	Sans violence, Vol domestique	Acc.	9	20	16	15	12	17	10	11	6	13	10	4
	Sans violence	Acc.	973	634	597	564	489	537	368	411	479	505	505	174
		Tent.	15	11	14	19	11	11	16	17	17	17	15	7
		Sous-total	**1.029**	**727**	**673**	**635**	**537**	**589**	**415**	**456**	**520**	**550**	**543**	**190**
Vol non spécifié		Acc.	129	2	1			1		1	1			
		Tent.	46											
		Sous-total	**175**	**2**	**1**			**1**		**1**	**1**			
Extorsion		Acc.	3	12	8	9	6	4	10	5	13	21	14	4
		Tent.	1	4	3	6	10	3	4	7	7	5	7	1
		Sous-total	**4**	**16**	**11**	**15**	**16**	**7**	**14**	**12**	**20**	**26**	**21**	**5**
Fabrication de fausses clefs		Acc.							1					
		Sous-total							**1**					
Maraudage		Acc.	2											
		Sous-total	**2**											
		Total	**1.396**	**1.002**	**939**	**887**	**787**	**788**	**578**	**603**	**682**	**734**	**734**	**268**

Fraude

			2000	2015	2016	2017	2018	2019	2020	2021	2022	2023	2024	2025
Blanchiment d'argent		Acc.		1		3	5	5	12	14	8	24	18	13
		Tent.									1			
		Sous-total		1		3	5	5	12	14	9	24	18	13
Recel	Recel simple	Acc.	2	2		1	2		1	1	2		1	
	Recel qualifié	Acc.				1								
		Tent.						1						
	Non spécifié	Acc.	1											
		Sous-total	3	2		2	2	1	1	1	2		1	
Grivèlerie	Carburant / lubrifiant	Acc.	6							1				1
	Boissons et aliments	Acc.		5		1	5	6	4		1	3	2	1
	Voiture de location	Acc.	2	1			1		1		3	2	1	
	Logements	Acc.	2		1		1		3					
		Sous-total	10	6	1	1	7	6	8	1	4	5	3	2
Corruption privée		Acc.				1				1				
		Tent.									1			
		Sous-total				1				1	1			
Détournement et destruction frauduleuse	Cel frauduleux	Acc.	18	16	13	7	6	3	4	4	12	4	2	2
	D'argent, de papiers, etc.	Acc.	1			2							1	
	De pièces judiciaires	Acc.			1									
	D'objets saisis	Acc.			1	1			2	1		2	1	1
		Tent.					1							
	De biens mobiliers des époux	Acc.								1				
	D'héritage	Acc.									1			
	Non spécifié	Acc.	1		3	1	2			2				1
		Sous-total	20	16	18	11	9	3	6	8	13	6	4	4
Escroquerie	Fraude par internet	Acc.		43	53	56	88	115	139	135	136	147	204	118
		Tent.		13	14	8	16	22	15	12	11	8	9	9
	Escroquerie sans internet	Acc.		42	32	24	20	20	17	19	22	17	28	13
		Tent.		17	12	10	4	6	2	1	2	13	4	1
	Non spécifié	Acc.	34											
		Tent.	7											
		Sous-total	41	115	111	98	128	163	173	167	171	185	245	141
Tromperie	Marchandises vendues / travail fourni	Acc.		1		1	1							
	Monnaies	Acc.						1						
		Sous-total		1		1	1	1						
Abus de confiance et infr. apparentées	Abus de confiance	Acc.	37	26	32	14	21	30	24	21	31	40	41	13
	Abus des faiblesses	Acc.		2	5		4	4				3	5	3
		Sous-total	37	28	37	14	25	34	24	21	31	43	46	16

Fraude

			2000	2015	2016	2017	2018	2019	2020	2021	2022	2023	2024	2025
Abus de biens sociaux	Par des sociétés	Acc.						1	1					
	Autres	Acc.			1	1						1		
		Sous-total			1	1		1	1			1		
Infr. liées à l'insolvabilité	Par des tiers	Acc.						1						
	Par le débiteur	Acc.		1	1						1			
	Non spécifié	Acc.		6	3	1	2						1	1
		Sous-total		7	4	1	2	1			1		1	1
Insolvabilité frauduleuse		Acc.		1	2									
		Sous-total		1	2									
Chèques sans provision		Acc.	11											
		Tent.	1											
		Sous-total	12											
		Total	123	177	174	133	179	215	225	213	232	264	318	177

Dégradation de la propriété

			2000	2015	2016	2017	2018	2019	2020	2021	2022	2023	2024	2025
Incendie volontaire	Dans lieu habité (de jour)	Acc.		1		1			2	1				3
	Dans lieu habité (de nuit)	Acc.	1		1					3	1		1	1
	Dans lieu habité (moment indéterminé)	Acc.						1						
	Dans un autre lieu (de jour)	Acc.	2	3	5	3	9	6	1	2	3	5	3	
	Dans un autre lieu (de nuit)	Acc.	1	4	6	2	1	1	1	1	3		3	5
	Dans un autre lieu (moment indéterminé)	Acc.		1	1		1	1	1	1		1		1
		Tent.		1		1								
		Sous-total	**4**	**10**	**13**	**7**	**11**	**9**	**5**	**8**	**7**	**6**	**7**	**10**
Destruction par explosion volontaire	Dans lieu habité (de nuit)	Acc.			1									
	Dans un autre lieu (de jour)	Acc.												1
		Sous-total			**1**									**1**
Incendie involontaire		Acc.	43	22	33	40	36	23	21	12	12	18	8	7
		Sous-total	**43**	**22**	**33**	**40**	**36**	**23**	**21**	**12**	**12**	**18**	**8**	**7**
Destruction, dénaturation, dégradation	Avec circ. aggr.	Acc.	7	1	1	2	1		2	1		1	1	
	Destruction de biens agricoles	Acc.	1	2		2	2							
	Non spécifié	Acc.	13											
		Sous-total	**21**	**3**	**1**	**4**	**3**		**2**	**1**		**1**	**1**	
Vandalisme	Sur véhicules	Acc.	190	193	223	182	186	207	133	117	126	137	154	54
		Tent.			1					1				
	Sur autres biens mobiliers	Acc.	184	59	38	68	46	37	26	38	29	28	36	21
	Graffitis	Acc.		10	11	11	5	3	7	8	21	9	7	2
	Autres détériorations sur biens immobiliers	Acc.	49	101	109	115	124	130	87	122	96	115	127	46
	Dégradation de clôture	Acc.	3	27	35	14	6	2	10	2		2	3	1
		Sous-total	**426**	**390**	**417**	**390**	**367**	**379**	**263**	**288**	**272**	**291**	**327**	**124**
		Total	**494**	**425**	**465**	**441**	**417**	**411**	**291**	**309**	**291**	**316**	**343**	**142**

Infr. contre la Sécurité de l'Etat

			2000	2015	2016	2017	2018	2019	2020	2021	2022	2023	2024	2025
Terrorisme	Groupe terroriste	Acc.			1	1							1	
	Diffuser un message qui incite au terrorisme	Acc.					1							
		Sous-total			1	1	1						1	
		Total			1	1	1						1	

Infr. contre la sécurité publique

			2000	2015	2016	2017	2018	2019	2020	2021	2022	2023	2024	2025
Organisation criminelle		**Acc.**		1						2		1	2	
		Sous-total		**1**						**2**		**1**	**2**	
Association de malfaiteurs		**Acc.**		1	14	11	3	5	9	11	7	8	11	4
		Sous-total		**1**	**14**	**11**	**3**	**5**	**9**	**11**	**7**	**8**	**11**	**4**
Evasion de prisonniers	**Evasion simple**	**Acc.**	13	1	3	2		2		4	1	1	1	1
		Tent.		1									1	
	Evasion qualifiée	**Acc.**				1								
		Tent.	1		1		1							
	Non-rentrée de congé	**Acc.**		4	7	13	6	6	2	4	14	16	43	18
	Non-respect surveillance électronique	**Acc.**		8	10	4	11	8	4		5	19	3	2
	Non spécifié	**Acc.**	13	1	1		1	1			1	1	3	2
		Sous-total	**27**	**15**	**22**	**20**	**19**	**17**	**6**	**8**	**21**	**37**	**51**	**23**
Recel	**Recel de criminel**	**Acc.**				1					1			
		Sous-total				**1**					**1**			
Menaces	**Menace d'attentat**	**Acc.**	1			1			12	2	6	1	2	
	Verbales	**Acc.**	135	53	64	58	74	58	49	49	33	48	47	29
	Ecrites	**Acc.**	7	27	24	25	20	30	32	16	19	20	24	9
	Par gestes, emblèmes	**Acc.**	12	23	24	26	22	18	32	20	19	37	32	22
	Alerte à la bombe	**Acc.**	1	4	1	3	2	1	1	2		3	2	1
	Non spécifié	**Acc.**	12					1			1			
		Sous-total	**168**	**107**	**113**	**113**	**118**	**108**	**126**	**89**	**78**	**109**	**107**	**61**
		Total	**195**	**124**	**149**	**145**	**140**	**130**	**141**	**110**	**107**	**155**	**171**	**88**

Infr. contre l'autorité publique

			2000	2015	2016	2017	2018	2019	2020	2021	2022	2023	2024	2025
Violence c/ personnes investies autorité publique		Acc.	1	1	3	2	1	1	6	2	2		4	3
		Sous-total	1	1	3	2	1	1	6	2	2		4	3
Rébellion	Rébellion armée	Acc.	1	3	2	1			3	4	3	2	2	
	Rébellion non armée	Acc.	20	34	31	25	31	44	35	36	35	27	29	14
	Non spécifié	Acc.	2		1	1					1			
		Tent.	2											
		Sous-total	25	37	34	27	31	44	38	40	39	29	31	14
Outrages		Acc.	27	8	16	13	9	10	16	13	9	8	9	8
		Sous-total	27	8	16	13	9	10	16	13	9	8	9	8
Refus de coopération (informatique et télécom)		Acc.				2		2	5	7	6	8	6	1
		Sous-total				2		2	5	7	6	8	6	1
Autres infractions	Bris de scellés	Acc.					1		1			1		
	Entraves exercice fonction judiciaire	Acc.						1						
		Sous-total					1	1	1			1		
		Total	53	46	53	44	42	58	66	62	56	46	50	26

Infr. contre la foi publique

			2000	2015	2016	2017	2018	2019	2020	2021	2022	2023	2024	2025
Faux en écritures	Faux en écritures	Acc.	13	37	33	15	16	20	12	11	10	12	11	9
		Tent.		1					1					
	Usage de faux en écrit. et écrit. falsifiées	Acc.	7	4	5	6	6	5	2	3	3	8	4	1
		Sous-total	20	42	38	21	22	25	15	14	13	20	15	10
Usurpation	De fonctions	Acc.	2	5	2	4		1		1		2	3	3
	De titres	Acc.									1			
	De nom	Acc.	3	10	11	7	9	14	15	22	21	32	21	13
	Non spécifié	Acc.	1											
		Sous-total	6	15	13	11	9	15	15	23	22	34	24	16
Contrefaçon / falsification	Contrefaçon	Acc.		6	3		1			3	2	2		2
	Falsification	Acc.	1	2	3	3	4		1		2	2		1
		Tent.			1									
		Sous-total	1	8	7	3	5		1	3	4	4		3
Fausses monnaies	Emission	Acc.	3		1	1		5	1	3	3			3
		Tent.	1					2			1			
	Non spécifié	Acc.	7											
	Autres	Acc.	1					1	1	2	1	1	2	2
		Sous-total	12		1	1		8	2	5	5	1	2	5
Faux en justice	Fausses déclarations	Acc.	3	2	3		2		2	2	1	1		1
	Faux serment	Acc.		1										
		Sous-total	3	3	3		2		2	2	1	1		1
		Total	42	68	62	36	38	48	35	47	45	60	41	35

CRIMINALITE ENREGISTREE COMMISE AU NIVEAU DE LA COMMUNE

Dendermonde

Infraction Code pénal

Infr. contre la famille

		2000	2015	2016	2017	2018	2019	2020	2021	2022	2023	2024	2025
Refus du droit aux relations personnelles	Acc.	89	56	52	63	84	99	42	33	55	60	55	14
	Sous-total	89	56	52	63	84	99	42	33	55	60	55	14
Non-acquittement pension alimentaire	Acc.	31	4	2	2	5	1	2	1	2	1	2	
	Sous-total	31	4	2	2	5	1	2	1	2	1	2	
Mariage forcé	Acc.								1				
	Sous-total								1				
	Total	120	60	54	65	89	100	44	35	57	61	57	14

Criminalité informatique

		2000	2015	2016	2017	2018	2019	2020	2021	2022	2023	2024	2025
Hacking	Acc.		9	9	8	15	32	31	16	34	41	52	29
	Tent.						2		1	1	1		2
	Sous-total		9	9	8	15	34	31	17	35	42	52	31
Faux en informatique	Acc.		10	9	2	5	5	3	16	6	19	14	14
	Sous-total		10	9	2	5	5	3	16	6	19	14	14
Fraude informatique	Acc.		24	25	45	52	39	157	128	173	140	124	90
	Tent.		5	3	2	1	2	10	8	5	3	3	3
	Sous-total		29	28	47	53	41	167	136	178	143	127	93
Sabotage	Acc.		4	4	3	1	1	3	3	1	2	3	1
	Tent.		1										
	Sous-total		5	4	3	1	1	3	3	1	2	3	1
	Total		53	50	60	74	81	204	172	220	206	196	139

FPF/DGR/DRI/BIPOL - Statistiques policières de criminalité (date de clôture: 31/10/2025)
Les données pour les années 2001 jusqu'à 2014 ne sont plus publiées mais restent disponibles sur demande auprès du service BIPOL.
Les données pour 2025 ne concernent que le 1er semestre.

Exercice illégal de l'autorité publique

		2000	2015	2016	2017	2018	2019	2020	2021	2022	2023	2024	2025
Concussion	**Acc.**		1										
	Sous-total		**1**										
Corruption publique	**Acc.**				2	3			1				
	Tent.					1							
	Sous-total				**2**	**4**			**1**				
Violation de domicile par fonctionnaire public	**Acc.**	1											
	Sous-total	**1**											
Actes arbitraires	**Acc.**		1			1				1			
	Sous-total		**1**			**1**				**1**			
	Total	**1**	**2**		**2**	**5**			**1**	**1**			

Marchand de sommeil

		2000	2015	2016	2017	2018	2019	2020	2021	2022	2023	2024	2025
Sans circ. aggr.	**Acc.**				1				2		1		
	Sous-total				**1**				**2**		**1**		
	Total				**1**				**2**		**1**		

Traite des êtres humains

		2000	2015	2016	2017	2018	2019	2020	2021	2022	2023	2024	2025
Exploitation sexuelle	**Acc.**				1	1	1						
	Sous-total				**1**	**1**	**1**						
Exploitation économique	**Acc.**		1		1					1			
	Sous-total		**1**		**1**					**1**			
	Total		**1**		**2**	**1**	**1**			**1**			

FPF/DGR/DRI/BIPOL - Statistiques policières de criminalité (date de clôture: 31/10/2025)
Les données pour les années 2001 jusqu'à 2014 ne sont plus publiées mais restent disponibles sur demande auprès du service BIPOL.
Les données pour 2025 ne concernent que le 1er semestre.

Contravention Code pénal

		2000	2015	2016	2017	2018	2019	2020	2021	2022	2023	2024	2025
Injures (Contravention)	**Acc.**	14											
	Sous-total	**14**											
Destruction d'animaux (Contravention)	**Acc.**	8											
	Tent.	1											
	Sous-total	**9**											
Divagation d'animaux	**Acc.**	1											
	Sous-total	**1**											
Dissimulation visage dans lieu public	**Acc.**			1									
	Sous-total			**1**									
Autres contraventions CP	**Acc.**	26	20	23	25	2			2	1	2		2
	Sous-total	**26**	**20**	**23**	**25**	**2**			**2**	**1**	**2**		**2**
	Total	**50**	**20**	**24**	**25**	**2**			**2**	**1**	**2**		**2**

STATISTIQUES POLICIERES DE CRIMINALITE

LIEU DE PERPETRATION: COMMUNE

Dendermonde

ANNEXE II: DETAIL PAR CATEGORIE DE DELIT
LOIS SPECIALES

CRIMINALITE ENREGISTREE COMMISE AU NIVEAU DE LA COMMUNE

Dendermonde

Infraction Lois spéciales

Drogues

			2000	2015	2016	2017	2018	2019	2020	2021	2022	2023	2024	2025
Détention		**Acc.**	169	306	342	336	356	325	362	269	262	337	425	205
		Sous-total	**169**	**306**	**342**	**336**	**356**	**325**	**362**	**269**	**262**	**337**	**425**	**205**
Usage	**Usage en groupe**	**Acc.**	98											
	Usage individuel	**Acc.**	59											
	Faciliter l'usage	**Acc.**	1	21	13	5	36	19	27	13	6	7	4	
	Incitation à l'usage	**Acc.**	1	2	1	1		2	1	3	1		1	
	Désordre, scandale ou danger dans un espace public	**Acc.**			3	6	15	12	5	5	4	6	4	6
	Non spécifié	**Acc.**			1									
		Sous-total	**159**	**23**	**18**	**12**	**51**	**33**	**33**	**21**	**11**	**13**	**9**	**6**
Importation et exportation		**Acc.**	69	9	15	11	4	5	1	2	2	1		2
		Tent.								1				
		Sous-total	**69**	**9**	**15**	**11**	**4**	**5**	**1**	**3**	**2**	**1**		**2**
Fabrication		**Acc.**		10	11	2	6	2	4	3	7	7	1	2
		Sous-total		**10**	**11**	**2**	**6**	**2**	**4**	**3**	**7**	**7**	**1**	**2**
Commerce		**Acc.**	39	89	94	58	71	59	88	83	102	107	105	41
		Tent.							1	3				
		Sous-total	**39**	**89**	**94**	**58**	**71**	**59**	**89**	**86**	**102**	**107**	**105**	**41**
Protoxyde d'azote (gaz hilarant)		**Acc.**												5
		Sous-total												**5**
Autres		**Acc.**	4	24	25	13	15		8	2	2	1	6	3
		Sous-total	**4**	**24**	**25**	**13**	**15**		**8**	**2**	**2**	**1**	**6**	**3**
		Total	**440**	**461**	**505**	**432**	**503**	**424**	**497**	**384**	**386**	**466**	**546**	**264**

FPF/DGR/DRI/BIPOL - Statistiques policières de criminalité (date de clôture: 31/10/2025)
Les données pour les années 2001 jusqu'à 2014 ne sont plus publiées mais restent disponibles sur demande auprès du service BIPOL.
Les données pour 2025 ne concernent que le 1er semestre.

Législation sur les étrangers

			2000	2015	2016	2017	2018	2019	2020	2021	2022	2023	2024	2025
Transmigration illégale	**Mariages simulés/blancs sans récompense/contrainte**	**Acc.**			12	20	9	14	14	11	13	29	17	6
		Tent.				4	3					1		
	Cohab. légale de complais. sans récompense/contr.	**Acc.**			2	1	1	1		1	2	2	4	2
	Accès au territoire	**Acc.**	12	24	14	20	19	9	22	20	10	17	14	4
	Séjour	**Acc.**	18	42	30	60	71	63	84	73	27	41	53	19
	Pas de port de documents d'identité ou de voyage	**Acc.**		1	2	1	1		1					
	Inscription au registre des étrangers	**Acc.**		12	14	5	7	20	7	6	13	8	9	7
	Reconnaissance fraudul. sans récompense/contrainte	**Acc.**											1	1
		Sous-total	**30**	**79**	**74**	**111**	**111**	**107**	**128**	**111**	**65**	**98**	**98**	**39**
Trafic d'êtres humains		**Acc.**		2	1	2		2	1	1	1			1
		Sous-total		**2**	**1**	**2**		**2**	**1**	**1**	**1**			**1**
Traite d'êtres humains		**Acc.**	2											
		Sous-total	**2**											
Aide au séjour illégal		**Acc.**			2	2			1					
		Sous-total			**2**	**2**			**1**					
Non spécifié		**Acc.**	3											
		Sous-total	**3**											
Autres		**Acc.**	1	1	1									
		Sous-total	**1**	**1**	**1**									
		Total	**36**	**82**	**78**	**115**	**111**	**109**	**130**	**112**	**66**	**98**	**98**	**40**

Environnement

			2000	2015	2016	2017	2018	2019	2020	2021	2022	2023	2024	2025
Déchets	Déchets par professionnel	Acc.		2	6	8	5	4	1	1			2	
	Déchets par particulier	Acc.		57	40	26	34	38	18	12	5	7	11	2
	Déchets par personne indéterminée	Acc.	16											
	Déchets: permis/autorisation	Acc.			1	1								
	Non spécifié	Acc.	6											
		Sous-total	22	59	47	35	39	42	19	13	5	7	13	2
Feux d'artifice		Acc.				1			1				1	
		Sous-total				1			1				1	
Autres que déchets	Urbanisme	Acc.	48	23	20	26	33	17	18	25	19	4	1	1
	Permis d'environnement	Acc.		4	2		1				1			
	Bruit	Acc.	1		1	1				1				1
	Pollution de l'eau	Acc.	3	3	2	1	5				1			1
	Pollution de l'air	Acc.			1	2	9	11	3	4	2	1	14	23
	Pollution du sol	Acc.		1			1		1	1		1		
	Autres nuisances en matière d'environnement	Acc.	9	4		1	3		2	4	1			
		Sous-total	61	35	26	31	52	28	24	35	24	6	15	26
Biodiversité / Faune et flore	Bien-être animal	Acc.	7	5	10	4	7	7	25	37	20	18	21	12
	Protection de la nature	Acc.	3	2	2	1		1		1	2			
	Permis / autorisation animaux	Acc.								1	3		1	
	Destruction d'animaux	Acc.		4	2	1	4		2	3	1	1		1
		Tent.		1	2	2	2	1	1	2		1		1
	Santé des animaux	Acc.										1	1	
		Sous-total	10	12	16	8	13	9	28	44	26	21	23	14
		Total	93	106	89	75	104	79	72	92	55	34	52	42

Armes et explosifs

			2000	2015	2016	2017	2018	2019	2020	2021	2022	2023	2024	2025
Détention illégale	**Arme à feu**	**Acc.**		13	26	17	69	17	17	16	7	6	15	10
	Arme blanche ou non à feu	**Acc.**		13	13	20	12	21	19	18	12	14	22	2
	Munition	**Acc.**		1	3	1		2	2	1	2	2	10	
	Non spécifié	**Acc.**	8											
		Sous-total	**8**	**27**	**42**	**38**	**81**	**40**	**38**	**35**	**21**	**22**	**47**	**12**
Port / transport illégal	**Arme à feu**	**Acc.**		3	1	1	4	1	4	2	7	1		1
	Arme blanche ou non à feu	**Acc.**		21	16	19	14	19	24	18	17	13	21	15
	Munition	**Acc.**			1			1						
	Objets et/ou substances non conçus comme armes	**Acc.**											1	
	Non spécifié	**Acc.**	24											
		Sous-total	**24**	**24**	**18**	**20**	**18**	**21**	**28**	**20**	**24**	**14**	**22**	**16**
Commerce illégal	**Arme à feu**	**Acc.**									2		1	
	Arme blanche ou non à feu	**Acc.**		2		1								
		Sous-total		**2**		**1**					**2**		**1**	
Fabrication / réparation illégale	**Arme à feu**	**Acc.**									1			
	Munition	**Acc.**									1			
		Sous-total									**2**			
Explosifs		**Acc.**			1			2		1				
		Sous-total			**1**			**2**		**1**				
Enseignement collectif		**Acc.**								1				
		Sous-total								**1**				
Autre	**Vente par correspondance/internet d'arme à feu**	**Acc.**							1	1				
	Mesures de sécurité	**Acc.**			1				1	2				
	Stockage	**Acc.**			1		2							
	Défaut signalement vol ou perte	**Acc.**		2					1					
	Import / export / transit à un usage militaire	**Acc.**		1										
	Non spécifié	**Acc.**	5											
		Sous-total	**5**	**3**	**2**		**2**		**3**	**3**				
		Total	**37**	**56**	**63**	**59**	**101**	**63**	**69**	**60**	**49**	**36**	**70**	**28**

Protection de la personne

			2000	2015	2016	2017	2018	2019	2020	2021	2022	2023	2024	2025
Discrimination	**Incitation à la discrimination**	**Acc.**											1	
	Racisme et xénophobie	**Acc.**	3	4	4	2	6	8	8	7	5	6	7	
	Fondée sur son orientation sexuelle (homophobie)	**Acc.**				2		2	1		2	3		
	Fondée sur le sexe (sexisme)	**Acc.**		1										
	Non spécifié	**Acc.**	1											
	Autre discrimination	**Acc.**							1	2	1	1	4	1
		Sous-total	**4**	**5**	**4**	**4**	**6**	**10**	**10**	**9**	**8**	**10**	**12**	**1**
Négationnisme et révisionnisme	**Négationnisme**	**Acc.**											1	2
	Révisionnisme	**Acc.**			1							1		
		Sous-total			**1**							**1**	**1**	**2**
Protection de la vie privée		**Acc.**	5	6	4	3	4	4		3	1	1		
		Sous-total	**5**	**6**	**4**	**3**	**4**	**4**		**3**	**1**	**1**		
Caméras de surveillance		**Acc.**			1						1	1	2	1
		Sous-total			**1**						**1**	**1**	**2**	**1**
Droit à l'image		**Acc.**			1			1	2	4	5	2	2	1
		Sous-total			**1**			**1**	**2**	**4**	**5**	**2**	**2**	**1**
Interdiction temporaire de résidence		**Acc.**									3	2	5	1
		Sous-total									**3**	**2**	**5**	**1**
Protection des données personnelles		**Acc.**										1		
		Sous-total										**1**		
Autres		**Acc.**	10											
		Sous-total	**10**											
		Total	**19**	**11**	**11**	**7**	**10**	**15**	**12**	**16**	**18**	**18**	**22**	**6**

FPF/DGR/DRI/BIPOL - Statistiques policières de criminalité (date de clôture: 31/10/2025)
Les données pour les années 2001 jusqu'à 2014 ne sont plus publiées mais restent disponibles sur demande auprès du service BIPOL.
Les données pour 2025 ne concernent que le 1er semestre.

Dendermonde

Infraction Lois spéciales

Hormones et dopage

		2000	2015	2016	2017	2018	2019	2020	2021	2022	2023	2024	2025
Détention	**Acc.**			4	2	1	4	1	7	2	2		
	Sous-total:			**4**	**2**	**1**	**4**	**1**	**7**	**2**	**2**		
Usage	**Acc.**	7				1	1						
	Sous-total:	**7**				**1**	**1**						
Fabrication et distribution	**Acc.**			1							1		
	Sous-total:			**1**							**1**		
Non spécifié	**Acc.**										1		
	Sous-total:										**1**		
	Total:	**7**		**5**	**2**	**2**	**5**	**1**	**7**	**2**	**4**		

Sécurité privée

		2000	2015	2016	2017	2018	2019	2020	2021	2022	2023	2024	2025
Entreprises de gardiennage / de sécurité	**Acc.**		1		1							1	1
	Sous-total:		**1**		**1**							**1**	**1**
Milices privées	**Acc.**	1											
	Sous-total:	**1**											
	Total:	**1**	**1**		**1**							**1**	**1**

Protection de la jeunesse

		2000	2015	2016	2017	2018	2019	2020	2021	2022	2023	2024	2025
Législation sur l'obligation scolaire	**Acc.**	2	2	2	1	1		2			3	1	
	Sous-total:	**2**	**2**	**2**	**1**	**1**		**2**			**3**	**1**	
Législation sur la protection de la jeunesse	**Acc.**	19	147	172	185	162	166	158	191	219	245	339	163
	Sous-total:	**19**	**147**	**172**	**185**	**162**	**166**	**158**	**191**	**219**	**245**	**339**	**163**
Non spécifié	**Acc.**				1	1				1			
	Sous-total:				**1**	**1**				**1**			
	Total:	**21**	**149**	**174**	**187**	**164**	**166**	**160**	**191**	**220**	**248**	**340**	**163**

Code pénal social

		2000	2015	2016	2017	2018	2019	2020	2021	2022	2023	2024	2025
Vie privée du travailleur	**Acc.**									1			
	Sous-total:									**1**			
Harcèlement au travail	**Acc.**			1	2	4	3	2	2	1	1	1	
	Sous-total:			**1**	**2**	**4**	**3**	**2**	**2**	**1**	**1**	**1**	
Travail illégal	**Acc.**	1		1		2							
	Sous-total:	**1**		**1**		**2**							
Fraude sociale aux cotisations (travail au noir)	**Acc.**		13	6	11	12	14	13	8	8	8	16	3
	Sous-total:		**13**	**6**	**11**	**12**	**14**	**13**	**8**	**8**	**8**	**16**	**3**
Documents sociaux	**Acc.**								2				
	Sous-total:								**2**				
Infr. contre foi publique en droit pénal social	**Acc.**		1	7	20	20	7	14	14	17	10	2	
	Sous-total:		**1**	**7**	**20**	**20**	**7**	**14**	**14**	**17**	**10**	**2**	
Escroquerie en droit pénal social	**Acc.**		1	8	21	19	10	14	12	17	9	11	5
	Sous-total:		**1**	**8**	**21**	**19**	**10**	**14**	**12**	**17**	**9**	**11**	**5**
Autres	**Acc.**		3	2		1	9	4	2	3	3		1
	Sous-total:		**3**	**2**		**1**	**9**	**4**	**2**	**3**	**3**		**1**
	Total:	**1**	**18**	**25**	**54**	**58**	**43**	**47**	**40**	**47**	**31**	**30**	**9**

Ivresse et alcool

		2000	2015	2016	2017	2018	2019	2020	2021	2022	2023	2024	2025
Ivresse publique	**Acc.**	89	155	182	188	191	161	115	120	135	130	159	65
	Sous-total:	**89**	**155**	**182**	**188**	**191**	**161**	**115**	**120**	**135**	**130**	**159**	**65**
Servir de l'alcool à une personne ivre	**Acc.**			1									
	Sous-total:			**1**									
Autres	**Acc.**	3											
	Sous-total:	**3**											
	Total:	**92**	**155**	**183**	**188**	**191**	**161**	**115**	**120**	**135**	**130**	**159**	**65**

FPF/DGR/DRI/BIPOL - Statistiques policières de criminalité (date de clôture: 31/10/2025)
Les données pour les années 2001 jusqu'à 2014 ne sont plus publiées mais restent disponibles sur demande auprès du service BIPOL.
Les données pour 2025 ne concernent que le 1er semestre.

Registre de population

		2000	2015	2016	2017	2018	2019	2020	2021	2022	2023	2024	2025
	Acc.	53	59	93	92	88	74	56	59	59	56	50	26
	Sous-total:	53	59	93	92	88	74	56	59	59	56	50	26
	Total:	53	59	93	92	88	74	56	59	59	56	50	26

Carte d'identité

		2000	2015	2016	2017	2018	2019	2020	2021	2022	2023	2024	2025
Pas en possession	Acc.	5	14	23	18	20	19	17	2	2	2	2	2
	Sous-total:	5	14	23	18	20	19	17	2	2	2	2	2
Refus de présentation	Acc.	2	3	3	1		1	3					
	Sous-total:	2	3	3	1		1	3					
Photo	Acc.					1							
	Sous-total:					1							
Non spécifié	Acc.							1			1	1	
	Sous-total:							1			1	1	
Autres	Acc.												1
	Sous-total:												1
	Total:	7	17	26	19	21	20	21	2	2	3	3	3

FPF/DGR/DRI/BIPOL - Statistiques policières de criminalité (date de clôture: 31/10/2025)
Les données pour les années 2001 jusqu'à 2014 ne sont plus publiées mais restent disponibles sur demande auprès du service BIPOL.
Les données pour 2025 ne concernent que le 1er semestre.

Santé publique

		2000	2015	2016	2017	2018	2019	2020	2021	2022	2023	2024	2025
Politique de la santé	**Acc.**								2				
	Sous-total:								**2**				
Interdiction de fumer	**Acc.**		2					1					
	Sous-total:		**2**					**1**					
Législation médicaments	**Acc.**		1				1		1	2	2	3	1
	Sous-total:		**1**				**1**		**1**	**2**	**2**	**3**	**1**
Vente de tabac	**Acc.**									2		1	2
	Sous-total:									**2**		**1**	**2**
Denrées alimentaires	**Acc.**		1					10	1		1		
	Sous-total:		**1**					**10**	**1**		**1**		
Refus ou négligence respect mesures	**Acc.**							655	143	2			
	Sous-total:							**655**	**143**	**2**			
Produits du tabac	**Acc.**												2
	Sous-total:												**2**
Non spécifié	**Acc.**					1							
	Sous-total:					**1**							
Autres	**Acc.**	2	1	4	1			62	1	2	2	5	1
	Sous-total:	**2**	**1**	**4**	**1**			**62**	**1**	**2**	**2**	**5**	**1**
	Total:	**2**	**5**	**4**	**1**	**1**	**1**	**728**	**148**	**8**	**5**	**9**	**6**

FPF/DGR/DRI/BIPOL - Statistiques policières de criminalité (date de clôture: 31/10/2025)
Les données pour les années 2001 jusqu'à 2014 ne sont plus publiées mais restent disponibles sur demande auprès du service BIPOL.
Les données pour 2025 ne concernent que le 1er semestre.

Travail

		2000	2015	2016	2017	2018	2019	2020	2021	2022	2023	2024	2025
Règlement général protection du travail	**Acc.**	1	1	1	1	1							
	Sous-total:	**1**	**1**	**1**	**1**	**1**							
Commerce ambulant	**Acc.**		2	3	3	1	4	1	2		1		
	Sous-total:		**2**	**3**	**3**	**1**	**4**	**1**	**2**		**1**		
Infractions mesure interdiction professionnelle	**Acc.**				1								
	Sous-total:				**1**								
Fraude sociale aux cotisations (travail au noir)	**Acc.**	1					1	2	2		1	1	
	Sous-total:	**1**					**1**	**2**	**2**		**1**	**1**	
Travailleurs étrangers	**Acc.**	1							1				
	Sous-total:	**1**							**1**				
Non spécifié	**Acc.**				1								
	Sous-total:				**1**								
Autres	**Acc.**	1	3	1	3	2	2	1	2	3	2		
	Sous-total:	**1**	**3**	**1**	**3**	**2**	**2**	**1**	**2**	**3**	**2**		
	Total:	**4**	**6**	**5**	**9**	**4**	**7**	**4**	**7**	**3**	**4**	**1**	

Protection des revenus publics

		2000	2015	2016	2017	2018	2019	2020	2021	2022	2023	2024	2025
Douane et accises	**Acc.**								1			1	
	Sous-total:								**1**			**1**	
Fraude sociale aux allocations	**Acc.**								1				
	Sous-total:								**1**				
Fraude TVA	**Acc.**										1		
	Sous-total:										**1**		
Fraude fiscale - impôts sur le revenu	**Acc.**			1	1			1	1				
	Sous-total:			**1**	**1**			**1**	**1**				
Fraude autres revenus publics	**Acc.**	1							1				
	Sous-total:	**1**							**1**				
Non spécifié	**Acc.**	1					1					2	
	Sous-total:	**1**					**1**					**2**	
	Total:	**2**		**1**	**1**		**1**	**1**	**4**		**1**	**3**	

Législation économique

		2000	2015	2016	2017	2018	2019	2020	2021	2022	2023	2024	2025
Concurrence	**Acc.**											1	
	Sous-total:											**1**	
Sociétés	**Acc.**		7	15	11	19	11	17	9	6	7	11	7
	Sous-total:		**7**	**15**	**11**	**19**	**11**	**17**	**9**	**6**	**7**	**11**	**7**
Contrefaçon de droits de propriété intellectuelle	**Acc.**				1				1	1	1	1	
	Sous-total:				**1**				**1**	**1**	**1**	**1**	
Autres	**Acc.**							2					
	Sous-total:							**2**					
	Total:		**7**	**15**	**12**	**19**	**11**	**19**	**10**	**7**	**8**	**13**	**7**

FPF/DGR/DRI/BIPOL - Statistiques policières de criminalité (date de clôture: 31/10/2025)
Les données pour les années 2001 jusqu'à 2014 ne sont plus publiées mais restent disponibles sur demande auprès du service BIPOL.
Les données pour 2025 ne concernent que le 1er semestre.

Pratiques commerciales

		2000	2015	2016	2017	2018	2019	2020	2021	2022	2023	2024	2025
Pratiques du marché et protection du consommateur	**Acc.**	15	2			1					1		
	Sous-total:	**15**	**2**			**1**					**1**		
Autres	**Acc.**		2	2	6	4	5	2					
	Sous-total:		**2**	**2**	**6**	**4**	**5**	**2**					
	Total:	**15**	**4**	**2**	**6**	**5**	**5**	**2**			**1**		

Autres lois spéciales

		2000	2015	2016	2017	2018	2019	2020	2021	2022	2023	2024	2025
Transport	**Acc.**	1	2		3	2		3	6	1	4	2	
	Sous-total:	**1**	**2**		**3**	**2**		**3**	**6**	**1**	**4**	**2**	
Loteries et jeux de hasard	**Acc.**	1											
	Sous-total:	**1**											
Dégradation involontaire câbles télécommunication	**Acc.**		5	4	9	11	6	4	9	17	44	12	1
	Sous-total:		**5**	**4**	**9**	**11**	**6**	**4**	**9**	**17**	**44**	**12**	**1**
Infractions Loi police chemins de fer	**Acc.**		4	8	15	161	8	2	2	7	16	5	7
	Sous-total:		**4**	**8**	**15**	**161**	**8**	**2**	**2**	**7**	**16**	**5**	**7**
Moyens de communications électroniques	**Acc.**									1	1		
	Sous-total:									**1**	**1**		
Autres	**Acc.**	6	5	5	3	4	3	3	11	3		3	
	Sous-total:	**6**	**5**	**5**	**3**	**4**	**3**	**3**	**11**	**3**		**3**	
	Total:	**8**	**16**	**17**	**30**	**178**	**17**	**12**	**28**	**29**	**65**	**22**	**8**

FPF/DGR/DRI/BIPOL - Statistiques policières de criminalité (date de clôture: 31/10/2025)
Les données pour les années 2001 jusqu'à 2014 ne sont plus publiées mais restent disponibles sur demande auprès du service BIPOL.
Les données pour 2025 ne concernent que le 1er semestre.

STATISTIQUES POLICIERES DE CRIMINALITE

LIEU DE PERPETRATION: COMMUNE

Dendermonde

ANNEXE III: DETAIL
FIGURES CRIMINELLES / PHENOMENES

Dendermonde

FC Vol moyen de transport

		2000	2015	2016	2017	2018	2019	2020	2021	2022	2023	2024	2025
Vol de voiture	**Acc.**	24	8	6	6	5	11	4	5	7	3	4	1
	Tent.	8	1	2	2	2	1	1	2		4		1
	Total	**32**	**9**	**8**	**8**	**7**	**12**	**5**	**7**	**7**	**7**	**4**	**2**
Vol de moto	**Acc.**	1	6	2	1		1	1				1	1
	Total	**1**	**6**	**2**	**1**		**1**	**1**				**1**	**1**
Carjacking	**Acc.**	2						1					
	Tent.	1											
	Total	**3**						**1**					
Vol dans les garages	**Acc.**	4	2	2	1								
	Total	**4**	**2**	**2**	**1**								
Vol de vélomoteur	**Acc.**	80	25	13	10	8	3	5	2	8	7	7	3
	Tent.	1		1			1						
	Total	**81**	**25**	**14**	**10**	**8**	**4**	**5**	**2**	**8**	**7**	**7**	**3**
Vol de vélo	**Acc.**	429	216	219	211	189	201	113	143	192	205	204	47
	Tent.	1	4	2	3		3			4		3	1
	Total	**430**	**220**	**221**	**214**	**189**	**204**	**113**	**143**	**196**	**205**	**207**	**48**

FC Cambriolage

		2000	2015	2016	2017	2018	2019	2020	2021	2022	2023	2024	2025
Cambriolage dans habitation	**Acc.**	77	54	62	52	55	41	41	41	37	38	49	22
	Tent.	44	41	32	36	36	32	21	21	20	18	25	11
	Total	**121**	**95**	**94**	**88**	**91**	**73**	**62**	**62**	**57**	**56**	**74**	**33**
Cambriolage ds entreprise ou commerce	**Acc.**	56	28	20	18	30	15	13	9	9	15	11	1
	Tent.	17	14	7	11	15	11	6	3	5	6	5	3
	Total	**73**	**42**	**27**	**29**	**45**	**26**	**19**	**12**	**14**	**21**	**16**	**4**
Cambriolage ds service public ou bâtiment administ	**Acc.**	22	8	9	20	15	9	5	6	5	6	5	2
	Tent.	6	2	7	11	7	1	3	3	1	4	1	
	Total	**28**	**10**	**16**	**31**	**22**	**10**	**8**	**9**	**6**	**10**	**6**	**2**
Vol au bélier	**Acc.**		2										
	Total		**2**										
Cambriolage dans bâtiment (total)	**Acc.**	151	90	91	90	100	65	59	56	51	59	65	25
	Tent.	66	57	46	58	58	44	30	27	26	28	31	14
	Total	**217**	**147**	**137**	**148**	**158**	**109**	**89**	**83**	**77**	**87**	**96**	**39**

FC Vol autre

		2000	2015	2016	2017	2018	2019	2020	2021	2022	2023	2024	2025
Vol à main armée	**Acc.**	4	3	4	5	4	1	4	4	4	4	3	4
	Tent.	4			1	1	6	2				1	
	Total	**8**	**3**	**4**	**6**	**5**	**7**	**6**	**4**	**4**	**4**	**4**	**4**
Vol avec violence sans arme	**Acc.**	17	22	21	24	11	14	18	11	15	26	19	10
	Tent.	3	4	4	5	9	2	4	10	5	5	8	1
	Total	**20**	**26**	**25**	**29**	**20**	**16**	**22**	**21**	**20**	**31**	**27**	**11**
Vol dans ou sur un véhicule	**Acc.**	71	60	90	56	33	47	52	41	29	40	33	19
	Tent.	8	15	8	5	5	10	14	5	9	6	12	4
	Total	**79**	**75**	**98**	**61**	**38**	**57**	**66**	**46**	**38**	**46**	**45**	**23**
Vol d'armes et explosifs	**Acc.**	5		2	2	2	4	1	5	1	3	4	2
	Total	**5**		**2**	**2**	**2**	**4**	**1**	**5**	**1**	**3**	**4**	**2**

FC Vol autre

		2000	2015	2016	2017	2018	2019	2020	2021	2022	2023	2024	2025
Steaming	**Acc.**		1	2	1								
	Tent.					1							
	Total		**1**	**2**	**1**	**1**							
Arrachage de sac à main	**Acc.**		1		3	1	1				1		
	Total		**1**		**3**	**1**	**1**				**1**		
Vol à l'arraché	**Acc.**	8	2	4	18	3	11	7	5	4	4	11	5
	Tent.			1							2		
	Total	**8**	**2**	**5**	**18**	**3**	**11**	**7**	**5**	**4**	**6**	**11**	**5**
Vol à la tire	**Acc.**	60	53	37	30	28	20	11	12	12	8	7	2
	Tent.		3		1								
	Total	**60**	**56**	**37**	**31**	**28**	**20**	**11**	**12**	**12**	**8**	**7**	**2**
Vol à l'étalage	**Acc.**	58	86	67	86	82	97	94	83	81	88	97	31
	Tent.	8	3	6	5	6	1	2	11	5	6	4	1
	Total	**66**	**89**	**73**	**91**	**88**	**98**	**96**	**94**	**86**	**94**	**101**	**32**
Vol par ruse	**Acc.**	39	12	14	12	9	6	1	3	3	3	3	4
	Tent.	3	2	2	2					1			
	Total	**42**	**14**	**16**	**14**	**9**	**6**	**1**	**3**	**4**	**3**	**3**	**4**
Vol de métaux	**Acc.**	1	9	4	9	7		3	6	2	7	9	
	Total	**1**	**9**	**4**	**9**	**7**		**3**	**6**	**2**	**7**	**9**	
Vol sur les chantiers	**Acc.**	8	6	4	8	11	7	5	9	9	14	8	
	Tent.	1					2				2		
	Total	**9**	**6**	**4**	**8**	**11**	**9**	**5**	**9**	**9**	**16**	**8**	
Home-invasion	**Acc.**								1				
	Tent.											1	
	Total								**1**			**1**	
Vol d'animaux	**Acc.**	5	4	4	1		6	4	3	1		1	
	Total	**5**	**4**	**4**	**1**		**6**	**4**	**3**	**1**		**1**	

FPF/DGR/DRI/BIPOL - Statistiques policières de criminalité (date de clôture: 31/10/2025)
Les données pour les années 2001 jusqu'à 2014 ne sont plus publiées mais restent disponibles sur demande auprès du service BIPOL.
Les données pour 2025 ne concernent que le 1er semestre.

FC Vol autre

		2000	2015	2016	2017	2018	2019	2020	2021	2022	2023	2024	2025
Vol de cargaison	**Acc.**		1							1		1	
	Total		**1**							**1**		**1**	

Criminalité ICT

		2000	2015	2016	2017	2018	2019	2020	2021	2022	2023	2024	2025
Fraude de cartes de paiements	**Acc.**	3	11	10	7	6	8	10	4	9	4	8	3
	Tent.		4	2					1				
	Total	**3**	**15**	**12**	**7**	**6**	**8**	**10**	**5**	**9**	**4**	**8**	**3**
Phishing	**Acc.**		1	1	3	9	4	31	45	52	27	16	12
	Tent.					1		3	2	2			
	Total		**1**	**1**	**3**	**10**	**4**	**34**	**47**	**54**	**27**	**16**	**12**
Ransomware	**Acc.**						1	1					
	Total						**1**	**1**					
Shouldersurfing	**Acc.**				3	1				1			
	Total				**3**	**1**				**1**			
Skimming	**Acc.**			2		1	1	1		1			
	Total			**2**		**1**	**1**	**1**		**1**			

FC Autre

		2000	2015	2016	2017	2018	2019	2020	2021	2022	2023	2024	2025
Violence contre les métiers d'intérêt général	**Acc.**	14	13	15	12	5	13	16	11	10	14	21	10
	Tent.							1					
	Total	**14**	**13**	**15**	**12**	**5**	**13**	**17**	**11**	**10**	**14**	**21**	**10**
Viol collectif	**Acc.**				1		2						
	Total				**1**		**2**						
Graffiti	**Acc.**		10	14	15	5	4	7	8	23	10	8	2
	Total		**10**	**14**	**15**	**5**	**4**	**7**	**8**	**23**	**10**	**8**	**2**
Dégradation de voiture	**Acc.**	17	169	206	163	159	190	119	104	116	117	138	45
	Total	**17**	**169**	**206**	**163**	**159**	**190**	**119**	**104**	**116**	**117**	**138**	**45**
Rixe au couteau	**Acc.**	1	1	2			1	1			2		
	Tent.						2					1	
	Total	**1**	**1**	**2**			**3**	**1**			**2**	**1**	

PH Violence intrafamiliale (VIF)

		2000	2015	2016	2017	2018	2019	2020	2021	2022	2023	2024	2025
VIF: physique, dans le couple	**Acc.**	33	99	104	97	82	80	79	83	74	92	93	40
	Tent.					1			1	2		1	
	Total	**33**	**99**	**104**	**97**	**83**	**80**	**79**	**84**	**76**	**92**	**94**	**40**
VIF: physique, envers des descendants	**Acc.**	5	9	11	11	6	12	10	21	20	17	20	4
	Tent.						1						
	Total	**5**	**9**	**11**	**11**	**6**	**13**	**10**	**21**	**20**	**17**	**20**	**4**
VIF: physique, envers d'autres membres	**Acc.**	43	21	25	20	16	15	11	27	17	22	18	6
	Tent.								1				
	Total	**43**	**21**	**25**	**20**	**16**	**15**	**11**	**28**	**17**	**22**	**18**	**6**
VIF: sexuelle, dans le couple	**Acc.**			1	2	2	3	1	4	2	1		
	Tent.					1							
	Total			**1**	**2**	**3**	**3**	**1**	**4**	**2**	**1**		

PH Violence intrafamiliale (VIF)

		2000	2015	2016	2017	2018	2019	2020	2021	2022	2023	2024	2025
VIF: sexuelle, envers des descendants	Acc.	3	2	3		8	5	4	3	2			
	Total	**3**	**2**	**3**		**8**	**5**	**4**	**3**	**2**			
VIF: sexuelle, envers d'autres membres	Acc.		1	1		2	3	1	1	1			1
	Total		**1**	**1**		**2**	**3**	**1**	**1**	**1**			**1**
VIF: psychique, dans le couple	Acc.	91	90	85	92	113	124	64	58	75	82	80	25
	Total	**91**	**90**	**85**	**92**	**113**	**124**	**64**	**58**	**75**	**82**	**80**	**25**
VIF: psychique, envers des descendants	Acc.		2	1	2	4	2		5	2		6	
	Total		**2**	**1**	**2**	**4**	**2**		**5**	**2**		**6**	
VIF: psychique, envers d'autres membres	Acc.		6	12	12	6	10	7	6	4	1	4	3
	Total		**6**	**12**	**12**	**6**	**10**	**7**	**6**	**4**	**1**	**4**	**3**
VIF: économique, dans le couple	Acc.	1	11	17	9	13	16	6	12	8	5	13	2
	Tent.				1								
	Total	**1**	**11**	**17**	**10**	**13**	**16**	**6**	**12**	**8**	**5**	**13**	**2**
VIF: économique, envers des descendants	Acc.	1			2		1	1	2				
	Total	**1**			**2**		**1**	**1**	**2**				
VIF: économique, envers d'autres membres	Acc.	36	9	6	9	7	5	4	3	6	6	8	2
	Total	**36**	**9**	**6**	**9**	**7**	**5**	**4**	**3**	**6**	**6**	**8**	**2**

PH Hormones et dopage

		2000	2015	2016	2017	2018	2019	2020	2021	2022	2023	2024	2025
Dopage humain	Acc.	4		6	4	2	5	2	7	2	5		
	Total	**4**		**6**	**4**	**2**	**5**	**2**	**7**	**2**	**5**		
Engraissement illégal	Acc.	3		1			1	1		1			1
	Total	**3**		**1**			**1**	**1**		**1**			**1**

FPF/DGR/DRI/BIPOL - Statistiques policières de criminalité (date de clôture: 31/10/2025)
Les données pour les années 2001 jusqu'à 2014 ne sont plus publiées mais restent disponibles sur demande auprès du service BIPOL.
Les données pour 2025 ne concernent que le 1er semestre.

PH Drogues

		2000	2015	2016	2017	2018	2019	2020	2021	2022	2023	2024	2025
Vente de cocaïne	**Acc.**	1	6	5	9	12	8	24	21	32	26	38	15
	Tent.							1					
	Total	**1**	**6**	**5**	**9**	**12**	**8**	**25**	**21**	**32**	**26**	**38**	**15**
Import-export de cocaïne	**Acc.**	1	1		1		1			1			
	Total	**1**	**1**		**1**		**1**			**1**			
Production de drogues synthétiques	**Acc.**		2			1				1			
	Total		**2**			**1**				**1**			
Import-export de drogues synthétiques	**Acc.**	8	2							1	1		
	Total	**8**	**2**							**1**	**1**		
Vente de drogues synthétiques	**Acc.**	6	18	24	13	16	13	14	22	8	15	28	8
	Total	**6**	**18**	**24**	**13**	**16**	**13**	**14**	**22**	**8**	**15**	**28**	**8**
Production de cannabis (culture)	**Acc.**		4	5	1	3	1	3		5	2	1	1
	Total		**4**	**5**	**1**	**3**	**1**	**3**		**5**	**2**	**1**	**1**
Vente de cannabis en grande quantité	**Acc.**		1										
	Total		**1**										
Vente-trafic d héroïne	**Acc.**		5	1		2		7	8	3	1	6	2
	Total		**5**	**1**		**2**		**7**	**8**	**3**	**1**	**6**	**2**

PH Trafic d'armes

		2000	2015	2016	2017	2018	2019	2020	2021	2022	2023	2024	2025
Commerce et production d'arme à feu et mun.	**Acc.**		1					1	1	3		1	
	Total		**1**					**1**	**1**	**3**		**1**	
Commerce et production d'arme non à feu	**Acc.**		2		1								
	Total		**2**		**1**								

FPF/DGR/DRI/BIPOL - Statistiques policières de criminalité (date de clôture: 31/10/2025)
Les données pour les années 2001 jusqu'à 2014 ne sont plus publiées mais restent disponibles sur demande auprès du service BIPOL.
Les données pour 2025 ne concernent que le 1er semestre.

PH Traite des êtres humains

		2000	2015	2016	2017	2018	2019	2020	2021	2022	2023	2024	2025
TEH - exploitation économique	**Acc.**		1		1					1			
	Total		**1**		**1**					**1**			
TEH - exploitation sexuelle	**Acc.**		1		1	1	3				3	1	
	Tent.											1	
	Total		**1**		**1**	**1**	**3**				**3**	**2**	

PH Violence dans l'espace public

		2000	2015	2016	2017	2018	2019	2020	2021	2022	2023	2024	2025
Violence physique (transport public)	**Acc.**	5	10	12	7	8	8	5	6	10	5	11	13
	Total	**5**	**10**	**12**	**7**	**8**	**8**	**5**	**6**	**10**	**5**	**11**	**13**
Violence physique (voie publique)	**Acc.**	92	95	91	93	90	87	68	77	95	61	81	48
	Tent.			1		1	2		2	2	2	3	1
	Total	**92**	**95**	**92**	**93**	**91**	**89**	**68**	**79**	**97**	**63**	**84**	**49**
Violence physique (autre endroit public)	**Acc.**	9	2	9	8	5	4	5	9	4	5	4	1
	Tent.										1		
	Total	**9**	**2**	**9**	**8**	**5**	**4**	**5**	**9**	**4**	**6**	**4**	**1**
Violence physique (endroit accessible au public)	**Acc.**	53	45	54	53	39	57	31	22	34	54	38	27
	Tent.	2				1							
	Total	**55**	**45**	**54**	**53**	**40**	**57**	**31**	**22**	**34**	**54**	**38**	**27**
Violence sexuelle (transport public)	**Acc.**		1	4		1	1		3	4	3	3	3
	Total		**1**	**4**		**1**	**1**		**3**	**4**	**3**	**3**	**3**
Violence sexuelle (voie publique)	**Acc.**	6	5	3	8	12	5	7	5	5	7	8	6
	Tent.	1											
	Total	**7**	**5**	**3**	**8**	**12**	**5**	**7**	**5**	**5**	**7**	**8**	**6**
Violence sexuelle (autre endroit public)	**Acc.**	2	1	1		4	1		2	3	3	2	
	Total	**2**	**1**	**1**		**4**	**1**		**2**	**3**	**3**	**2**	

PH Violence dans l'espace public

		2000	2015	2016	2017	2018	2019	2020	2021	2022	2023	2024	2025
Violence sexuelle (endroit accessible au public)	**Acc.**	5	3	11	12	6	10	4	7	6	10	3	3
	Tent.										1		
	Total	**5**	**3**	**11**	**12**	**6**	**10**	**4**	**7**	**6**	**11**	**3**	**3**
Violence psychique (transport public)	**Acc.**	8	9	7	2	6	8	8	3	7	9	9	5
	Total	**8**	**9**	**7**	**2**	**6**	**8**	**8**	**3**	**7**	**9**	**9**	**5**
Violence psychique (voie publique)	**Acc.**	57	64	76	66	60	60	53	57	73	64	94	47
	Tent.								1				
	Total	**57**	**64**	**76**	**66**	**60**	**60**	**53**	**58**	**73**	**64**	**94**	**47**
Violence psychique (autre endroit public)	**Acc.**	10	11	6	13	8	7	7	7	4	4	11	6
	Total	**10**	**11**	**6**	**13**	**8**	**7**	**7**	**7**	**4**	**4**	**11**	**6**
Violence psychique (endroit accessible au public)	**Acc.**	38	31	37	34	31	40	29	23	30	39	45	23
	Total	**38**	**31**	**37**	**34**	**31**	**40**	**29**	**23**	**30**	**39**	**45**	**23**
Vol à main armée (transport public)	**Acc.**	1	1	1							1		
	Tent.					1							
	Total	**1**	**1**	**1**		**1**					**1**		
Vol à main armée (voie publique)	**Acc.**		1	1	4	1		2	1	3	2	2	3
	Tent.	1					1						
	Total	**1**	**1**	**1**	**4**	**1**	**1**	**2**	**1**	**3**	**2**	**2**	**3**
Vol à main armée (autre endroit public)	**Acc.**												1
	Tent.						2						
	Total						**2**						**1**
Vol à main armée (endroit accessible au public)	**Acc.**	3			1	1	1					1	
	Tent.	2			1		2						
	Total	**5**			**2**	**1**	**3**					**1**	
Vol avec violence sans arme (transport public)	**Acc.**		2		3		1				1	2	1
	Tent.	1	1										
	Total	**1**	**3**		**3**		**1**				**1**	**2**	**1**

FPF/DGR/DRI/BIPOL - Statistiques policières de criminalité (date de clôture: 31/10/2025)
Les données pour les années 2001 jusqu'à 2014 ne sont plus publiées mais restent disponibles sur demande auprès du service BIPOL.
Les données pour 2025 ne concernent que le 1er semestre.

PH Violence dans l'espace public

		2000	2015	2016	2017	2018	2019	2020	2021	2022	2023	2024	2025
Vol avec violence sans arme (voie publique)	Acc.	9	6	9	15	7	4	3	5	2	2	3	5
	Tent.	1	1	1	1	1		1	2	1	1		1
	Total	**10**	**7**	**10**	**16**	**8**	**4**	**4**	**7**	**3**	**3**	**3**	**6**
Vol avec violence sans arme (autre endroit public)	Acc.				1		1	1				3	
	Total				**1**		**1**	**1**				**3**	
Vol avec violence sans arme (endr. acces. au pub.)	Acc.	6	8	8	2	1	2	4		3	2	2	
	Tent.								1	1		1	
	Total	**6**	**8**	**8**	**2**	**1**	**2**	**4**	**1**	**4**	**2**	**3**	

PH Autre

		2000	2015	2016	2017	2018	2019	2020	2021	2022	2023	2024	2025
Faux policiers	Acc.										1	2	
	Tent.											1	
	Total										**1**	**3**	
Terrorisme, extrémisme et radicalisme	Acc.			1	1	1	1			3	1	4	
	Total			**1**	**1**	**1**	**1**			**3**	**1**	**4**	
Cyberharcèlement	Acc.	16	5	4	7	6	9	21	15	10	12	5	5
	Total	**16**	**5**	**4**	**7**	**6**	**9**	**21**	**15**	**10**	**12**	**5**	**5**
Fraude à l'identité	Acc.	3	24	27	9	16	21	21	27	26	38	37	22
	Tent.			3		2	1	1	1				3
	Total	**3**	**24**	**30**	**9**	**18**	**22**	**22**	**28**	**26**	**38**	**37**	**25**

STATISTIQUES POLICIERES DE CRIMINALITE

LIEU DE PERPETRATION: COMMUNE

Dendermonde

ANNEXE IV: FAITS ENREGISTRES NON CRIMINELS

CRIMINALITE ENREGISTREE COMMISE AU NIVEAU DE LA COMMUNE

Dendermonde

Faits non criminels

Maladies / Décès / Disparition

	2000	2015	2016	2017	2018	2019	2020	2021	2022	2023	2024	2025
Suicide	30	39	47	53	41	45	37	36	30	34	28	16
Personne malade	5	64	70	71	79	100	71	84	86	94	108	60
Décès suspect	2	8	5	9	7	12	7	2	12	8	9	3
Décès naturel	11	13	7	11	8	14	5	6	5	3	8	3
Disparition (personne disparue)	19	24	25	26	24	12	12	20	17	22	20	9
Accident (sauf roulage)	26	51	59	44	36	24	8	4	4	3	3	1
Cadavre non identifié				2	1	1	1					
Sécurité des travailleurs (accident du travail)										2	4	1
Non spécifié											1	
Autres	49		1	1	1			1				
Total	**142**	**199**	**214**	**217**	**197**	**208**	**141**	**153**	**154**	**166**	**181**	**93**

Appels

	2000	2015	2016	2017	2018	2019	2020	2021	2022	2023	2024	2025
Alarme	138	2	5	2	2	1						
Appels	15	4	10	5	9	4	7	6	4	3	4	1
Total	**153**	**6**	**15**	**7**	**11**	**5**	**7**	**6**	**4**	**3**	**4**	**1**

Problèmes sociaux

	2000	2015	2016	2017	2018	2019	2020	2021	2022	2023	2024	2025
Différends familiaux	191	319	331	325	287	239	159	185	146	155	139	86
Différend (pas de coups)	171	190	217	218	233	197	147	169	139	95	83	28
Affaire civile	14	33	34	23	34	61	31	41	36	29	20	19
Protection de la jeunesse	29	7	9	14	7	12	5	6	15	11	10	5
Autres	26	24	34	33	25	18	8	15	27	9	8	3
Total	**431**	**573**	**625**	**613**	**586**	**527**	**350**	**416**	**363**	**299**	**260**	**141**

CRIMINALITE ENREGISTREE COMMISE AU NIVEAU DE LA COMMUNE

Catastrophes

	2000	2015	2016	2017	2018	2019	2020	2021	2022	2023	2024	2025
Fuite de gaz		4	4	2	1	3	2	1		1		1
Eboulement		1	1			1			2	2		
Inondation					1							
Dégâts tempête	3	12		4	5	11	5	6	8	10	4	2
Problèmes causés par l'eau		1	1	1								
Dégâts eau		1	2	1	1	2	1	1				
Autres									2			
Total	**3**	**19**	**8**	**8**	**8**	**17**	**8**	**8**	**12**	**13**	**4**	**3**

Ordre public

	2000	2015	2016	2017	2018	2019	2020	2021	2022	2023	2024	2025
Troubles	3	12	28	20	38	23	34	29	18	11	6	13
Autres	1	1				1	1					
Total	**4**	**13**	**28**	**20**	**38**	**24**	**35**	**29**	**18**	**11**	**6**	**13**

Agissements suspects

	2000	2015	2016	2017	2018	2019	2020	2021	2022	2023	2024	2025
	19	42	21	25	22	38	20	20	18	13	11	3
Total	**19**	**42**	**21**	**25**	**22**	**38**	**20**	**20**	**18**	**13**	**11**	**3**

Objets trouvés

	2000	2015	2016	2017	2018	2019	2020	2021	2022	2023	2024	2025
	190	227	305	267	219	237	214	219	245	243	266	116
Total	**190**	**227**	**305**	**267**	**219**	**237**	**214**	**219**	**245**	**243**	**266**	**116**

Objets perdus

	2000	2015	2016	2017	2018	2019	2020	2021	2022	2023	2024	2025
	877	1.584	1.645	1.634	1.282	1.007	919	893	984	1.019	913	318
Total	**877**	**1.584**	**1.645**	**1.634**	**1.282**	**1.007**	**919**	**893**	**984**	**1.019**	**913**	**318**

FPF/DGR/DRI/BIPOL - Statistiques policières de criminalité (date de clôture: 31/10/2025)
Les données pour les années 2001 jusqu'à 2014 ne sont plus publiées mais restent disponibles sur demande auprès du service BIPOL.
Les données pour 2025 ne concernent que le 1er semestre.

Autres non-infractions

	2000	2015	2016	2017	2018	2019	2020	2021	2022	2023	2024	2025
Ordonnance de capture	1		1			2	1	1				
Réhabilitation	1											
Non-respect des conditions	2	1	10	3	5	18	7	8	12	11	13	15
Procès-verbal d'information	29	38	29	31	27	20	19	16	10	8	16	5
Notification		214	217	187	113	74	91	148	134	138	113	95
Dégradation involontaire câbles (non-télécom)		34	27	26	36	31	15	11	21	29	20	2
Comportement lié à une radicalisation violente						1						
Demande signalement surveillance électronique							1		21	47	39	2
Fonction de contrôle armes			1	1			3	31	17	9	11	18
Non spécifié					1					2		
Autres non infractions	30											
Total	**63**	**287**	**285**	**248**	**182**	**146**	**137**	**215**	**215**	**244**	**212**	**137**