STATISTIQUES POLICIERES DE CRIMINALITE

LIEU DE PERPETRATION: COMMUNE

Chaumont-Gistoux

2000 - 1er Semestre 2025

Police fédérale - DGR/DRI/BIPOL

STATISTIQUES POLICIERES DE CRIMINALITE

LIEU DE PERPETRATION: COMMUNE

Chaumont-Gistoux

PARTIE I : INFRACTIONS JUDICIAIRES

CRIMINALITE ENREGISTREE COMMISE AU NIVEAU DE LA COMMUNE

Chaumont-Gistoux

	2000	2015	2016	2017	2018	2019	2020	2021	2022	2023	2024	2025
Nombre total des délits	474	495	478	431	427	444	579	496	456	476	519	253

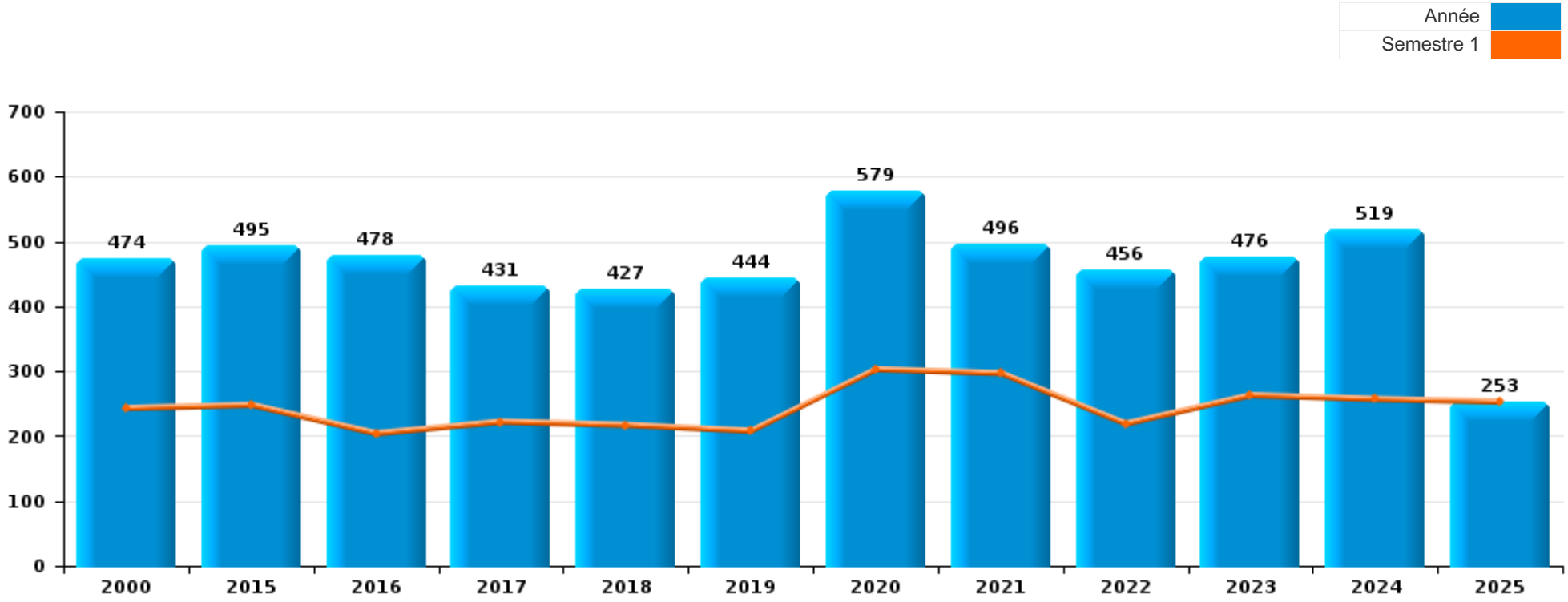

FPF/DGR/DRI/BIPOL - Statistiques policières de criminalité (date de clôture: 31/10/2025)
Les données pour les années 2001 jusqu'à 2014 ne sont plus publiées mais restent disponibles sur demande auprès du service BIPOL.
Les données pour 2025 ne concernent que le 1er semestre.

CRIMINALITE ENREGISTREE COMMISE AU NIVEAU DE LA COMMUNE

Chaumont-Gistoux

	2000	2015	2016	2017	2018	2019	2020	2021	2022	2023	2024	2025
Vol et extorsion	228	136	120	150	134	139	86	94	106	105	119	37
Fraude	24	22	29	33	39	37	55	51	68	95	99	48
Infr. contre l'intégrité physique	29	38	41	36	51	44	38	48	38	45	36	24
Dégradation de la propriété	44	75	41	28	29	24	45	38	31	20	35	18
Infr. contre autres valeurs morales et sentiments	5	34	36	27	39	35	42	38	37	29	51	20
Criminalité informatique		3	28	13	10	16	17	19	31	38	39	26
Registre de population	41	22	19	19	11	21	21	28	16	12	10	11
Infr. contre la sécurité publique	14	18	21	17	14	25	26	20	14	12	15	7
Drogues	12	49	29	23	21	12	12	13	14	6	6	5
Santé publique							126	64	1			
Armes et explosifs	12	13	28	16	12	8	7	6	7	6	15	4
Environnement	16	11	6	6	7	8	17	6	11	14	15	11
Infr. contre la foi publique	1	10	18	12	9	9	11	7	9	16	15	4
Législation sur les étrangers	4	12	8	7	6	6	11	11	10	17	18	6
Protection de la jeunesse		11	7	9	5	11	9	17	13	10	8	4
Infr. contre les moeurs	2	9	12	11	11	10	11	9	11	5	8	2
Infr. contre la famille	6	3	9	2	4	9	7	7	10	19	8	8
Infr. relative au statut juridique de l'enfant	3	5	7	5	11	10	9	5	12	11	4	1
Code pénal social		5	1	6	4	8	9	3	2	1	4	11
Infr. contre l'autorité publique	4	4	5	3	3	5	6	6	2	6	2	3
Protection de la personne	11		7	1		4		1	3	2	3	1
Ivresse et alcool		6	2	4		1	6		6	4	3	
Travail	3	4			3		2	1	2			
Autres lois spéciales	5	1					1		2		1	
Législation économique							1	1		3	2	2
Infr. contre la liberté individuelle	2						4	2				
Contravention Code pénal	7											
Exercice illégal de l'autorité publique			3								1	
Pratiques commerciales	1			1	1						1	
Protection des revenus publics		2		1		1						
Carte d'identité		1				1					1	
Hormones et dopage		1			2							
Marchand de sommeil				1				1				
Sécurité privée					1							
Traite des êtres humains			1									
Sous-total	**474**	**495**	**478**	**431**	**427**	**444**	**579**	**496**	**456**	**476**	**519**	**253**
Contravention règlement policier local		23	33	33	48	40	52	37	29	13	25	19
Sous-total		**23**	**33**	**33**	**48**	**40**	**52**	**37**	**29**	**13**	**25**	**19**
Total	**474**	**518**	**511**	**464**	**475**	**484**	**631**	**533**	**485**	**489**	**544**	**272**

FPF/DGR/DRI/BIPOL - Statistiques policières de criminalité (date de clôture: 31/10/2025)
Les données pour les années 2001 jusqu'à 2014 ne sont plus publiées mais restent disponibles sur demande auprès du service BIPOL.
Les données pour 2025 ne concernent que le 1er semestre.

CRIMINALITE ENREGISTREE COMMISE AU NIVEAU DE LA COMMUNE

I.1. Catégorie des infractions : Vol et extorsion (top 5 des infractions au niveau national 2024)

Chaumont-Gistoux

	2000	2015	2016	2017	2018	2019	2020	2021	2022	2023	2024	2025
Vol avec circ. aggr.	119	90	82	101	101	95	50	53	74	64	83	25
Vol sans circ. aggr.	46	44	37	46	31	43	33	39	29	38	36	12
Vol non spécifié	63	1		2	1	1						
Extorsion		1	1	1	1		3	2	3	3		
Total	**228**	**136**	**120**	**150**	**134**	**139**	**86**	**94**	**106**	**105**	**119**	**37**

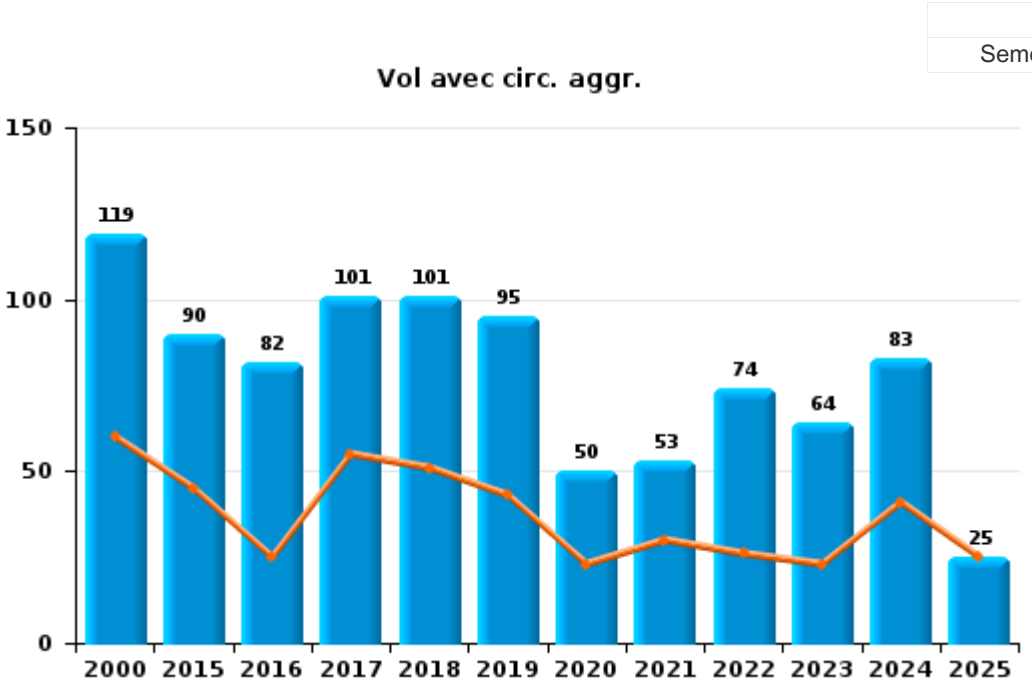

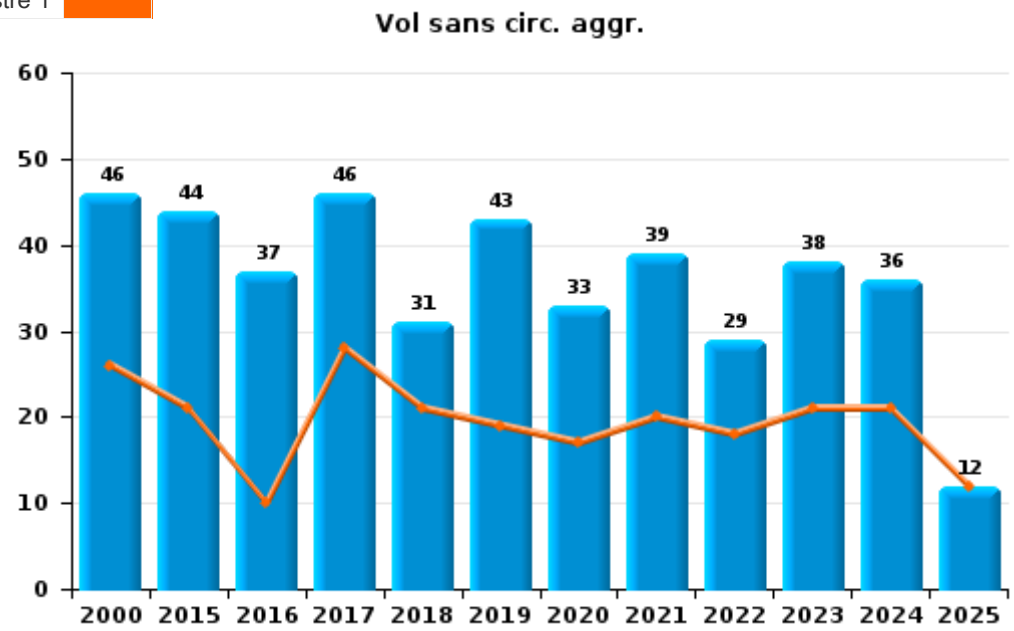

FPF/DGR/DRI/BIPOL - Statistiques policières de criminalité (date de clôture: 31/10/2025)
Les données pour les années 2001 jusqu'à 2014 ne sont plus publiées mais restent disponibles sur demande auprès du service BIPOL.
Les données pour 2025 ne concernent que le 1er semestre.

CRIMINALITE ENREGISTREE COMMISE AU NIVEAU DE LA COMMUNE

I.2. Catégorie des infractions : Dégradation de la propriété (top 5 des infractions au niveau national 2024)

Chaumont-Gistoux

	2000	2015	2016	2017	2018	2019	2020	2021	2022	2023	2024	2025
Vandalisme	29	67	40	26	22	21	36	33	25	17	31	14
Incendie involontaire	8	4	1	1	5	3	7	1	4	1	4	2
Destruction, dénaturation, dégradation	7	3		1			1	1	1			1
Incendie volontaire		1			2		1	3	1	2		1
Total	**44**	**75**	**41**	**28**	**29**	**24**	**45**	**38**	**31**	**20**	**35**	**18**

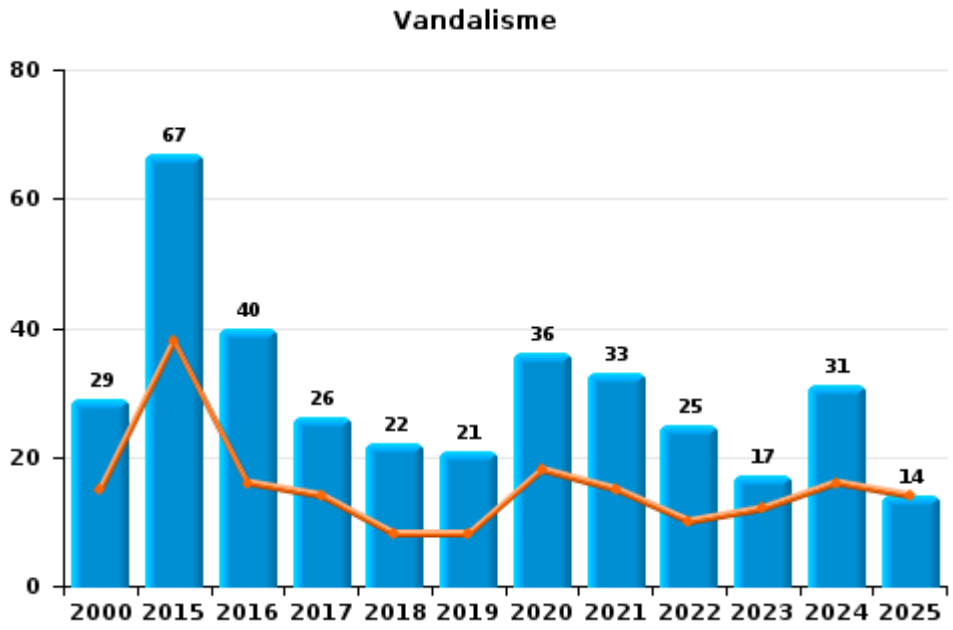

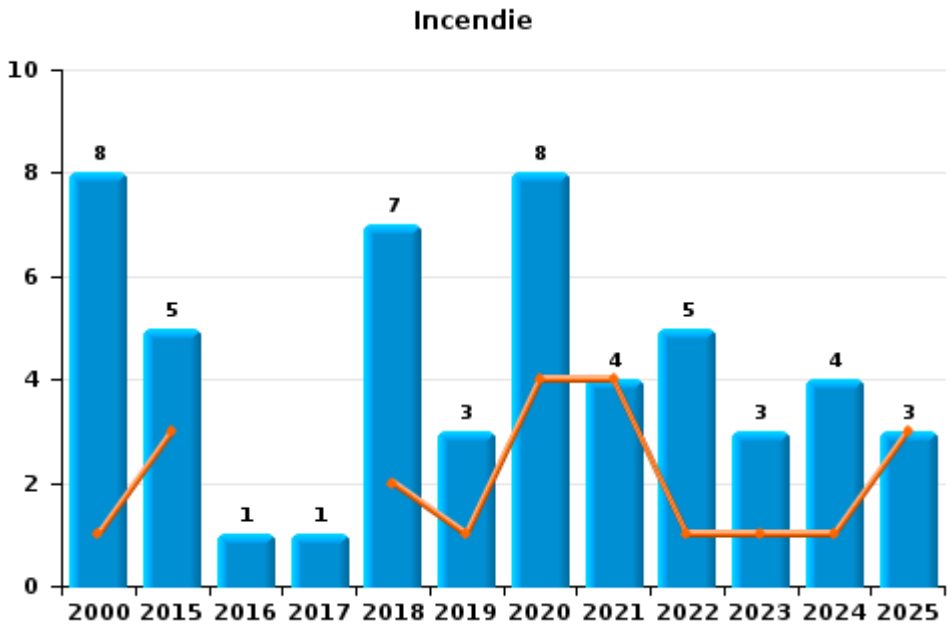

FPF/DGR/DRI/BIPOL - Statistiques policières de criminalité (date de clôture: 31/10/2025)
Les données pour les années 2001 jusqu'à 2014 ne sont plus publiées mais restent disponibles sur demande auprès du service BIPOL.
Les données pour 2025 ne concernent que le 1er semestre.

CRIMINALITE ENREGISTREE COMMISE AU NIVEAU DE LA COMMUNE

I.3. Catégorie des infractions : Infr. contre l'intégrité physique (top 5 des infractions au niveau national 2024)

Chaumont-Gistoux

	2000	2015	2016	2017	2018	2019	2020	2021	2022	2023	2024	2025
Coups et/ou blessures	20	26	39	29	42	32	30	40	32	34	31	21
Autres	9	11	2	7	9	10	8	8	4	11	5	3
Meurtre et assassinat		1				2			2			
Total	**29**	**38**	**41**	**36**	**51**	**44**	**38**	**48**	**38**	**45**	**36**	**24**

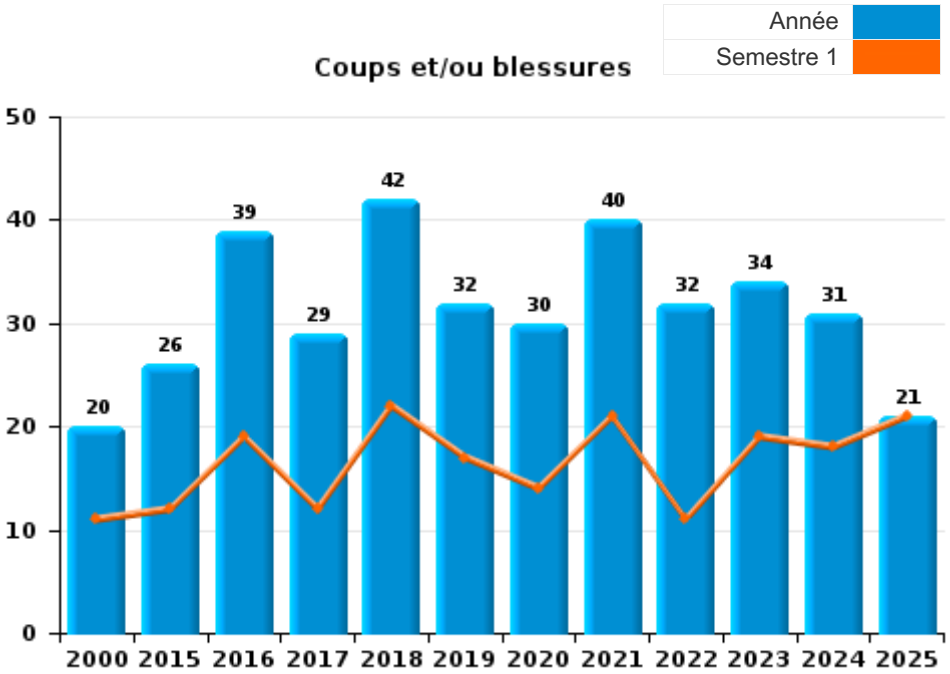

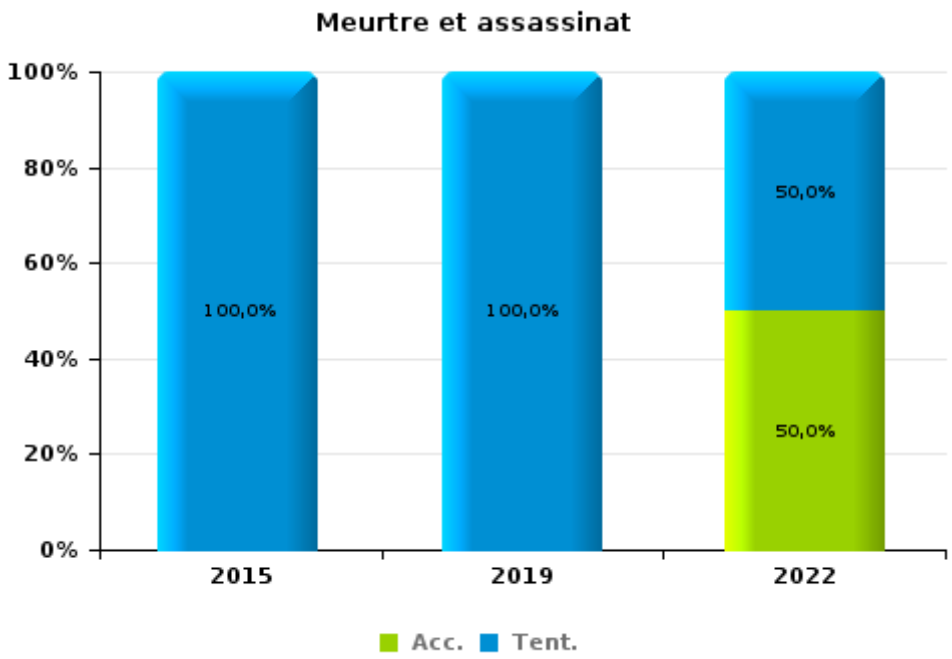

FPF/DGR/DRI/BIPOL - Statistiques policières de criminalité (date de clôture: 31/10/2025)
Les données pour les années 2001 jusqu'à 2014 ne sont plus publiées mais restent disponibles sur demande auprès du service BIPOL.
Les données pour 2025 ne concernent que le 1er semestre.

CRIMINALITE ENREGISTREE COMMISE AU NIVEAU DE LA COMMUNE

I.4. Catégorie des infractions : Drogues (top 5 des infractions au niveau national 2024)

Chaumont-Gistoux

	2000	2015	2016	2017	2018	2019	2020	2021	2022	2023	2024	2025
Détention	3	35	21	18	16	9	8	8	12	3	3	4
Commerce	2	8	4	2	3	3	3	2	1	2	2	
Fabrication		3	1	2	2		1	1			1	
Usage	6	2										1
Autres			3	1				1	1	1		
Importation et exportation	1	1						1				
Total	**12**	**49**	**29**	**23**	**21**	**12**	**12**	**13**	**14**	**6**	**6**	**5**

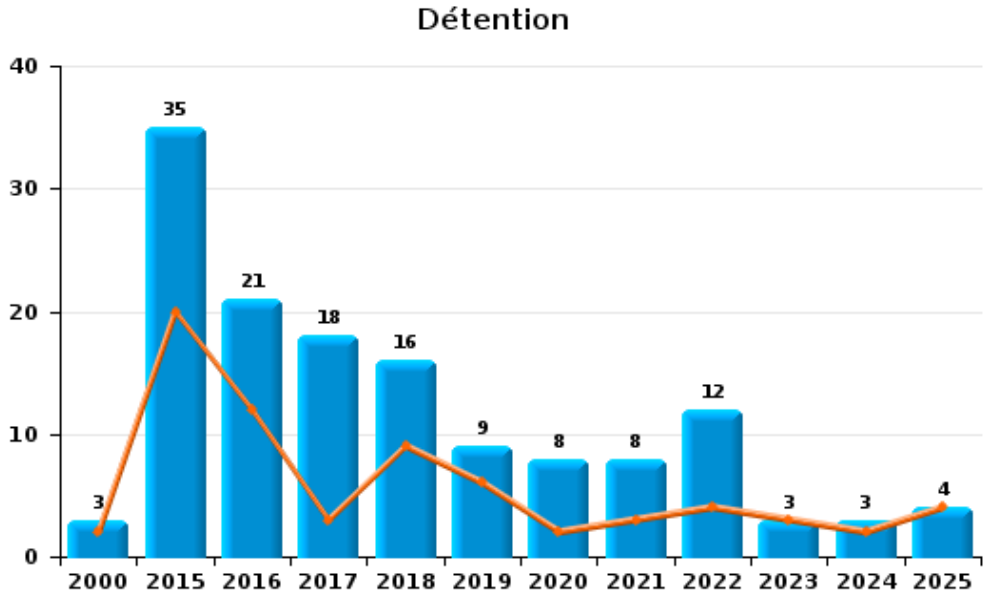

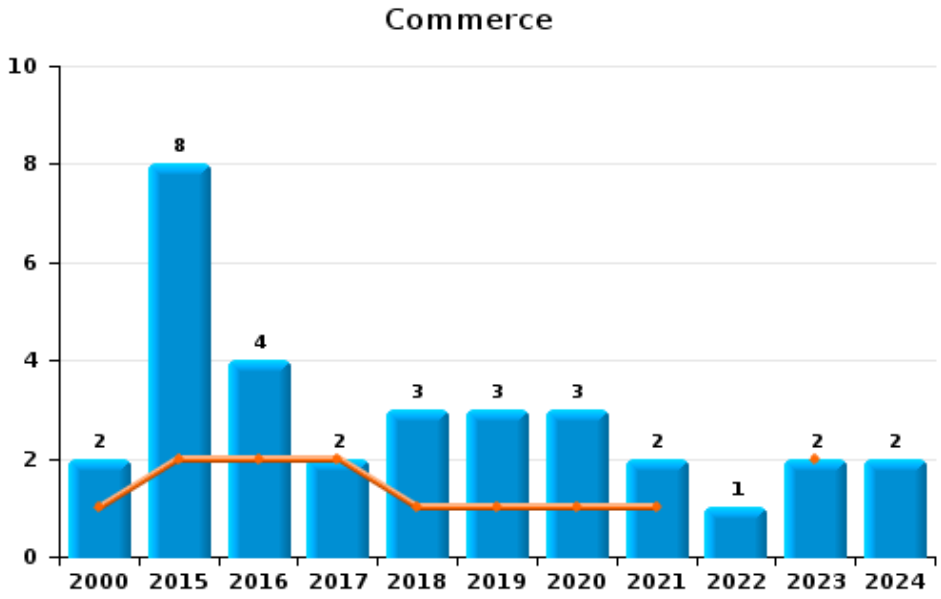

FPF/DGR/DRI/BIPOL - Statistiques policières de criminalité (date de clôture: 31/10/2025)
Les données pour les années 2001 jusqu'à 2014 ne sont plus publiées mais restent disponibles sur demande auprès du service BIPOL.
Les données pour 2025 ne concernent que le 1er semestre.

CRIMINALITE ENREGISTREE COMMISE AU NIVEAU DE LA COMMUNE

I.5. Catégorie des infractions : Fraude (top 5 des infractions au niveau national 2024)

Chaumont-Gistoux

	2000	2015	2016	2017	2018	2019	2020	2021	2022	2023	2024	2025
Escroquerie		14	17	21	30	30	45	43	54	80	84	44
Abus de confiance et infr. apparentées	1	6	8	10	6	7	9	6	7	9	11	3
Détournement et destruction frauduleuse	19	1	2		3		1	2	3	3	1	
Fraudes: Autres				1					4	3	2	1
Recel	3		2								1	
Infr. liées à l'insolvabilité		1		1								
Grivèlerie	1											
Total	24	22	29	33	39	37	55	51	68	95	99	48

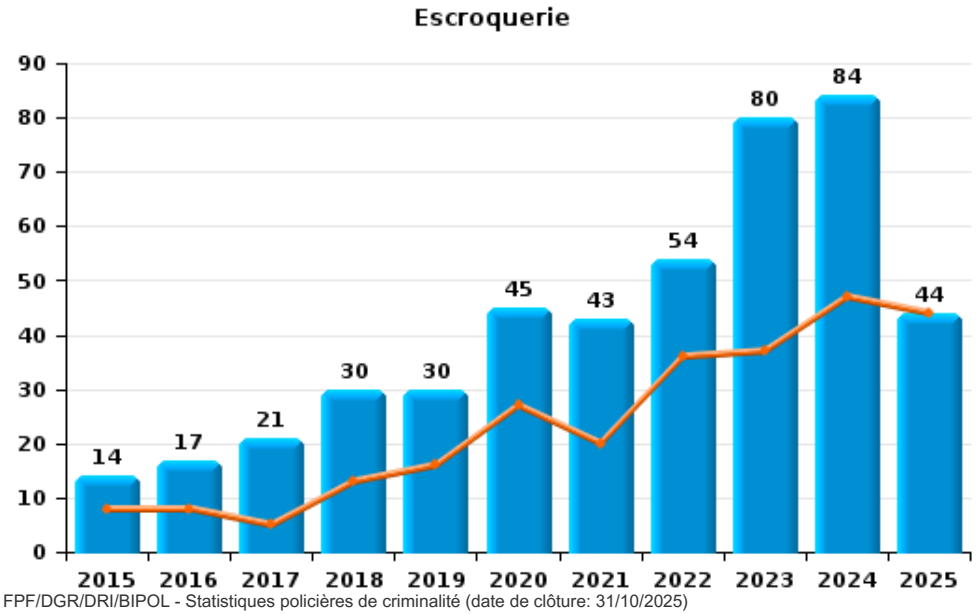

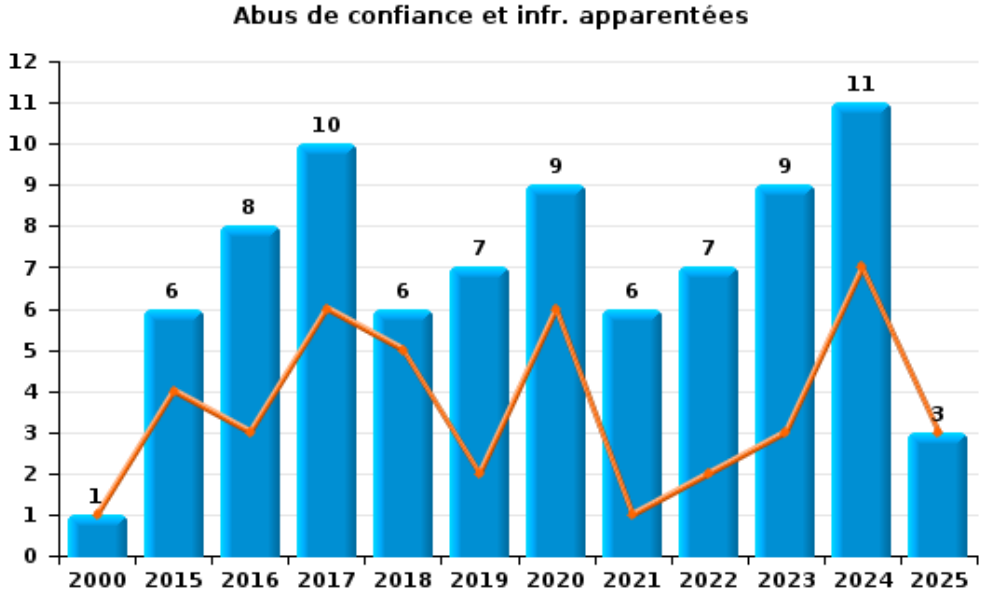

FPF/DGR/DRI/BIPOL - Statistiques policières de criminalité (date de clôture: 31/10/2025)
Les données pour les années 2001 jusqu'à 2014 ne sont plus publiées mais restent disponibles sur demande auprès du service BIPOL.
Les données pour 2025 ne concernent que le 1er semestre.

STATISTIQUES POLICIERES DE CRIMINALITE

LIEU DE PERPETRATION: COMMUNE

Chaumont-Gistoux

PARTIE II : FIGURES CRIMINELLES / PHENOMENES

Chaumont-Gistoux

FC Vol moyen de transport

	2000	2015	2016	2017	2018	2019	2020	2021	2022	2023	2024	2025
Vol de voiture	34	4	3	4	7	4	1	4	3	4	3	
Vol de moto		1				2						
Carjacking	2								1			
Homejacking	1					1				1		
Vol dans les garages	10	2	1	2	3	1						
Vol de vélomoteur	3			1		1						
Vol de vélo	2	4	1	1	2	1	2		1	2	2	

FC Cambriolage

	2000	2015	2016	2017	2018	2019	2020	2021	2022	2023	2024	2025
Cambriolage dans habitation	124	61	53	75	67	54	37	35	57	53	62	24
Cambriolage ds entreprise ou commerce	9	3	8	10	11	7	4	2	2		8	
Cambriolage ds service public ou bâtiment administ	1	4	2	4	3	9	2	7	2	3	3	1
Vol au bélier	1											
Cambriolage dans bâtiment (total)	134	68	62	89	81	70	43	44	61	56	73	25

CRIMINALITE ENREGISTREE COMMISE AU NIVEAU DE LA COMMUNE

FC Vol autre

	2000	2015	2016	2017	2018	2019	2020	2021	2022	2023	2024	2025
Vol à main armée	4	1	1	1	2	2		2		1		1
Vol avec violence sans arme	5	1	4	1	3	2	2	3	8	4	2	
Vol dans ou sur un véhicule	17	17	23	9	23	20	7	14	14	8	8	2
Sacjacking dans une voiture									1			
Vol d'armes et explosifs	4	2	1	1	2		1	1	2			
Vol à l'arraché								1	2			
Vol à la tire		3				1			1	2		
Vol à l'étalage		2		2	1	1		1		1	2	1
Vol par ruse	1	1	3	1	5	8	5	5	2	2	7	2
Vol de métaux		1	2	2	2	5	2	5	2		1	1
Vol sur les chantiers	2		2	1		3		1	1	1	1	1
Home-invasion				1							1	1
Vol d'animaux	2		1	1	1							
Vol de cargaison			1									

Criminalité ICT

	2000	2015	2016	2017	2018	2019	2020	2021	2022	2023	2024	2025
Fraude de cartes de paiements	1	1	1	2	2	4	4	3	6	5	3	3
Phishing				4	2				3	2	1	2
Ransomware				1								
Shouldersurfing		1		1		3	2		5	2	2	1
Skimming			1	1			1			1		1

FC Autre

	2000	2015	2016	2017	2018	2019	2020	2021	2022	2023	2024	2025
Violence contre les métiers d'intérêt général	1				1		1	1	2		1	1
Graffiti		15		2			1	1	1		2	
Dégradation de voiture	2	35	16	12	8	11	24	18	10	7	14	7
Rixe au couteau											1	

FPF/DGR/DRI/BIPOL - Statistiques policières de criminalité (date de clôture: 31/10/2025)
Les données pour les années 2001 jusqu'à 2014 ne sont plus publiées mais restent disponibles sur demande auprès du service BIPOL.
Les données pour 2025 ne concernent que le 1er semestre.

CRIMINALITE ENREGISTREE COMMISE AU NIVEAU DE LA COMMUNE

PH Violence intrafamiliale (VIF)

	2000	2015	2016	2017	2018	2019	2020	2021	2022	2023	2024	2025
VIF: physique, dans le couple	3	15	25	10	17	11	13	12	12	18	13	8
VIF: physique, envers des descendants	1	1		3	5	2	2	3	4	2		
VIF: physique, envers d'autres membres	8		2	5	3	4	4	7	2	3	6	
VIF: sexuelle, dans le couple		1										
VIF: sexuelle, envers des descendants			1		1		1	1				
VIF: sexuelle, envers d'autres membres			2									
VIF: psychique, dans le couple	5	7	15	7	17	20	15	11	25	30	16	7
VIF: psychique, envers des descendants			1	1							1	
VIF: psychique, envers d'autres membres			2		1			1	1			
VIF: économique, dans le couple			3	1				1		1	1	
VIF: économique, envers des descendants								1				
VIF: économique, envers d'autres membres	4	4	4		3	2	1	1		1	3	1

PH Hormones et dopage

	2000	2015	2016	2017	2018	2019	2020	2021	2022	2023	2024	2025
Dopage humain		1			2							

PH Drogues

	2000	2015	2016	2017	2018	2019	2020	2021	2022	2023	2024	2025
Vente de cocaïne		1								1	1	
Production de cannabis (culture)				1	1			1				

PH Trafic d'armes

	2000	2015	2016	2017	2018	2019	2020	2021	2022	2023	2024	2025
Commerce et production d'arme à feu et mun.									1			

FPF/DGR/DRI/BIPOL - Statistiques policières de criminalité (date de clôture: 31/10/2025)
Les données pour les années 2001 jusqu'à 2014 ne sont plus publiées mais restent disponibles sur demande auprès du service BIPOL.
Les données pour 2025 ne concernent que le 1er semestre.

CRIMINALITE ENREGISTREE COMMISE AU NIVEAU DE LA COMMUNE

PH Traite des êtres humains

	2000	2015	2016	2017	2018	2019	2020	2021	2022	2023	2024	2025
TEH - exploitation économique			1									
TEH - exploitation sexuelle					1							

PH Violence dans l'espace public

	2000	2015	2016	2017	2018	2019	2020	2021	2022	2023	2024	2025
Violence physique (voie publique)	4	11	4	6	7	11	4	12	8	8	5	3
Violence physique (autre endroit public)								2	1			
Violence physique (endroit accessible au public)	3	2	3	1	3	2	5	2	2	2	1	1
Violence sexuelle (voie publique)	1	1	2	1								
Violence sexuelle (autre endroit public)							1					
Violence sexuelle (endroit accessible au public)					1	2						1
Violence psychique (voie publique)	5	4	6	13	4	5	5	19	7	12	11	5
Violence psychique (autre endroit public)		1	1			1	1	3			1	
Violence psychique (endroit accessible au public)	4	1	4	6	4	5	2	3	2	3	5	7
Vol à main armée (endroit accessible au public)	3	1	1		1							
Vol avec violence sans arme (voie publique)	2	1						1	1			
Vol avec violence sans arme (endr. acces. au pub.)	1				1				1		1	

PH Autre

	2000	2015	2016	2017	2018	2019	2020	2021	2022	2023	2024	2025
Faux policiers					1		1				2	
Terrorisme, extrémisme et radicalisme						1					1	
Cyberharcèlement	1	14	7	11	16	17	23	13	22	11	23	8
Fraude à l'identité	1	4	3	9	16	14	25	13	7	14	21	20

FPF/DGR/DRI/BIPOL - Statistiques policières de criminalité (date de clôture: 31/10/2025)
Les données pour les années 2001 jusqu'à 2014 ne sont plus publiées mais restent disponibles sur demande auprès du service BIPOL.
Les données pour 2025 ne concernent que le 1er semestre.

CRIMINALITE ENREGISTREE COMMISE AU NIVEAU DE LA COMMUNE

Chaumont-Gistoux

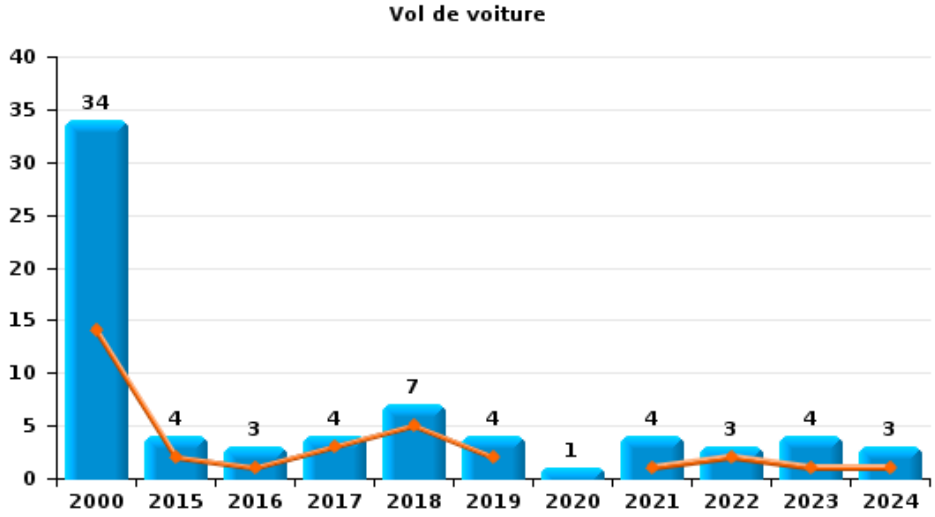

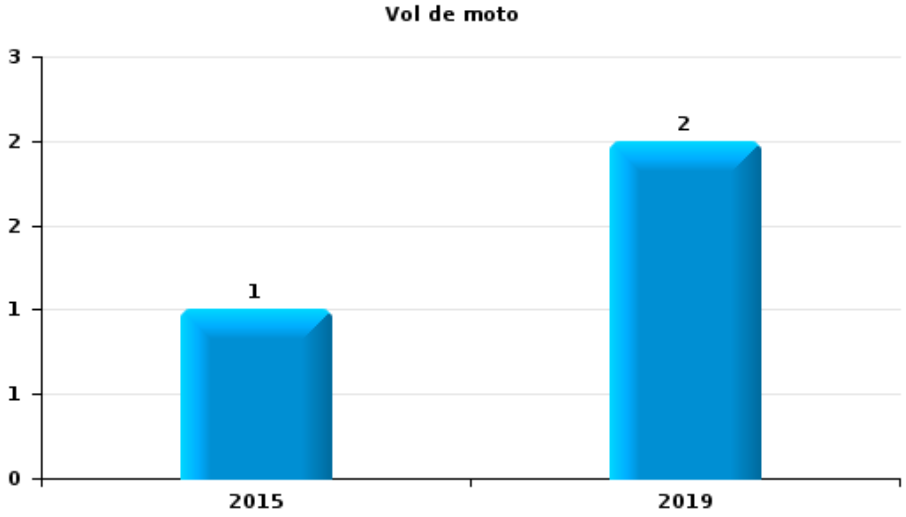

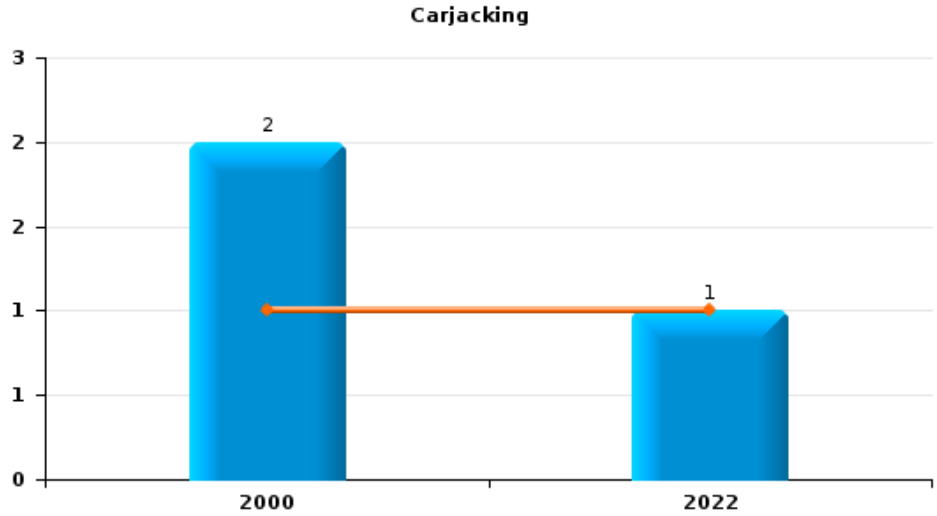

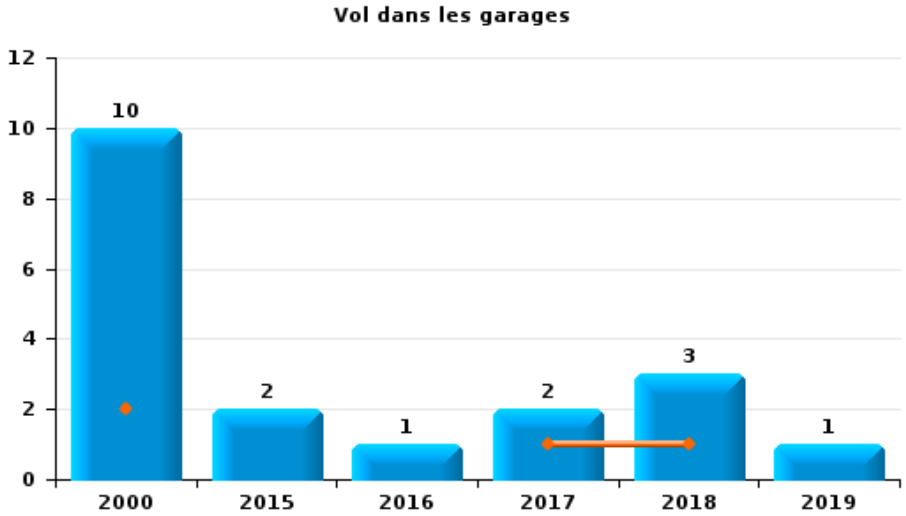

FPF/DGR/DRI/BIPOL - Statistiques policières de criminalité (date de clôture: 31/10/2025)
Les données pour les années 2001 jusqu'à 2014 ne sont plus publiées mais restent disponibles sur demande auprès du service BIPOL.
Les données pour 2025 ne concernent que le 1er semestre.

CRIMINALITE ENREGISTREE COMMISE AU NIVEAU DE LA COMMUNE

Chaumont-Gistoux

Année
Semestre 1

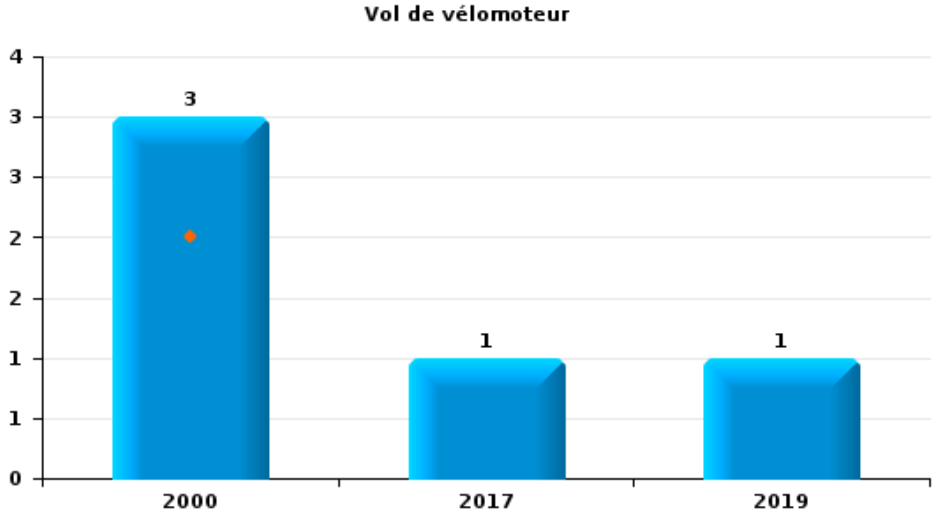

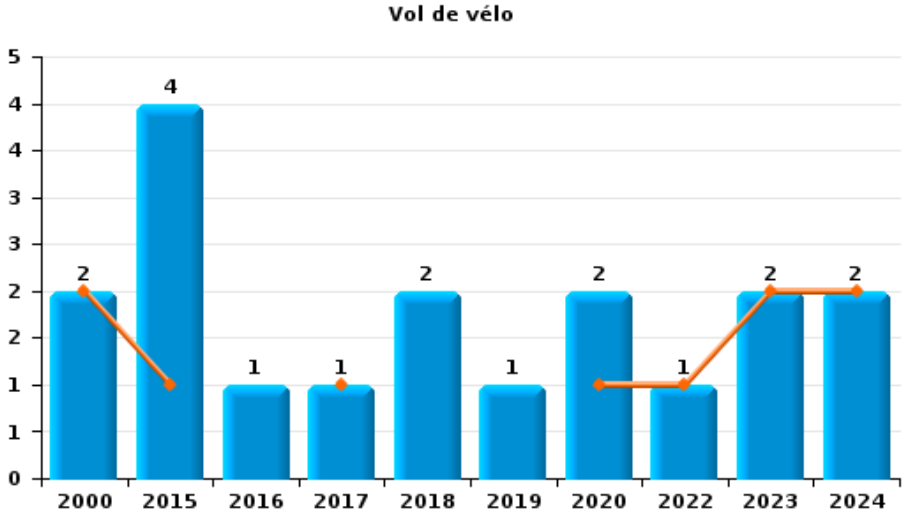

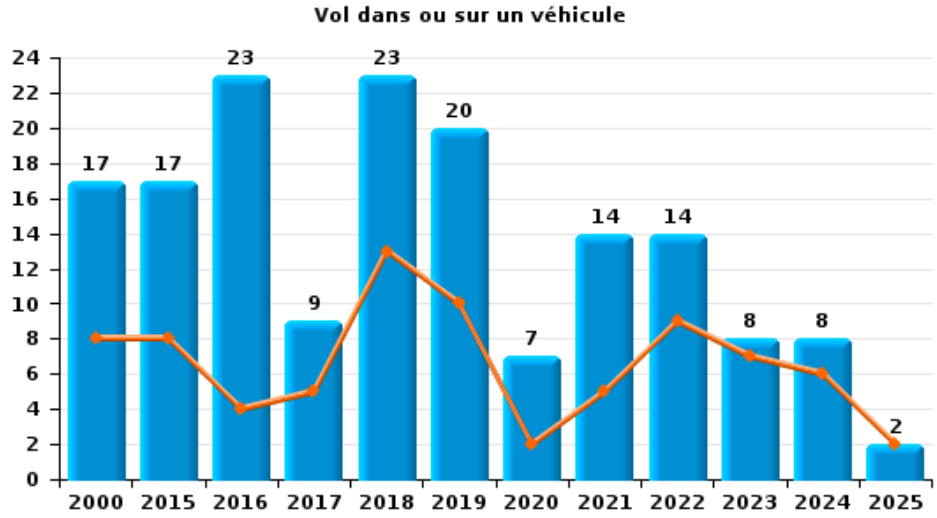

FPF/DGR/DRI/BIPOL - Statistiques policières de criminalité (date de clôture: 31/10/2025)
Les données pour les années 2001 jusqu'à 2014 ne sont plus publiées mais restent disponibles sur demande auprès du service BIPOL.
Les données pour 2025 ne concernent que le 1er semestre.

CRIMINALITE ENREGISTREE COMMISE AU NIVEAU DE LA COMMUNE

Chaumont-Gistoux

Année
Semestre 1

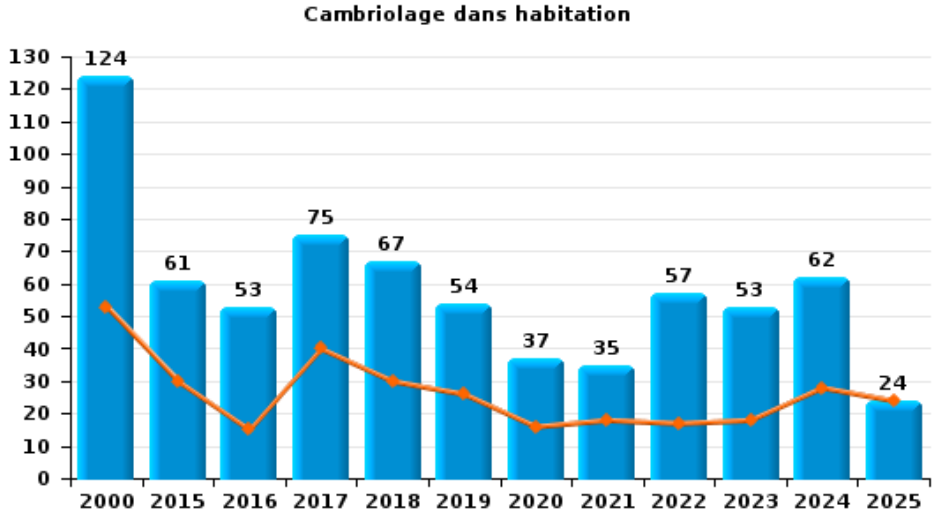

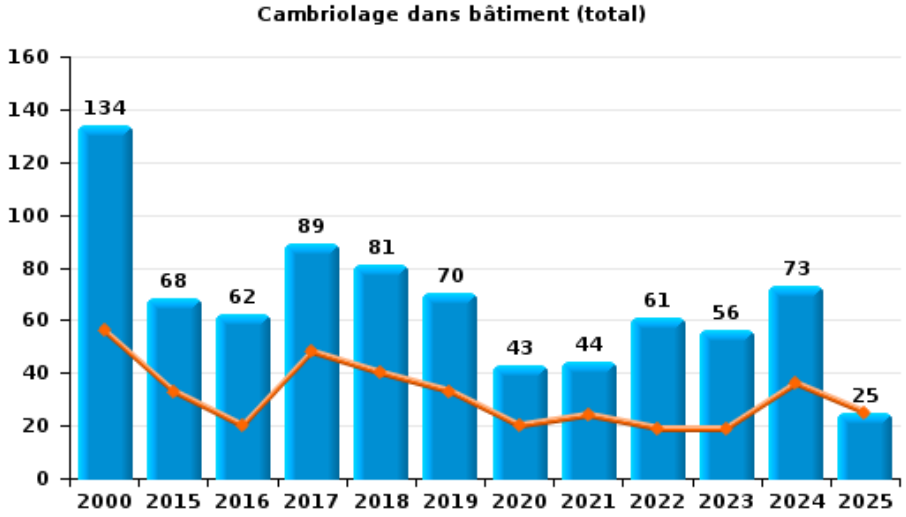

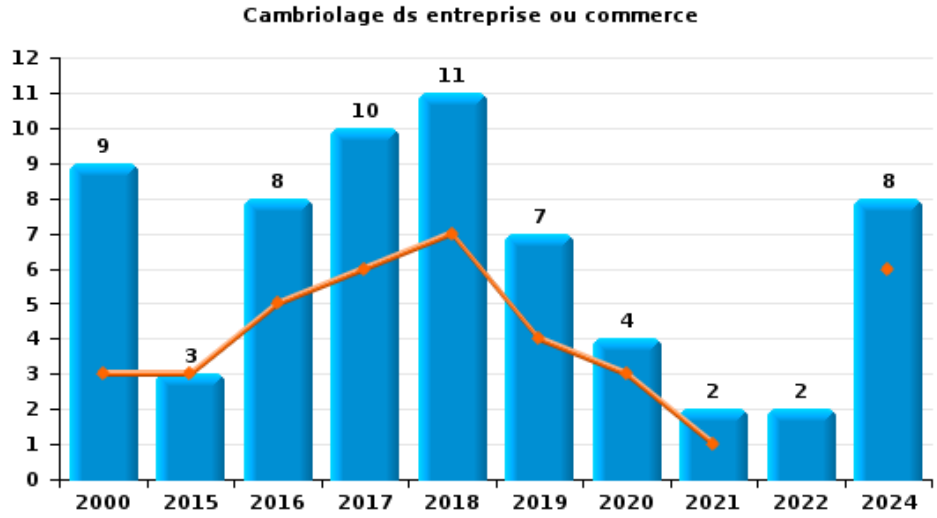

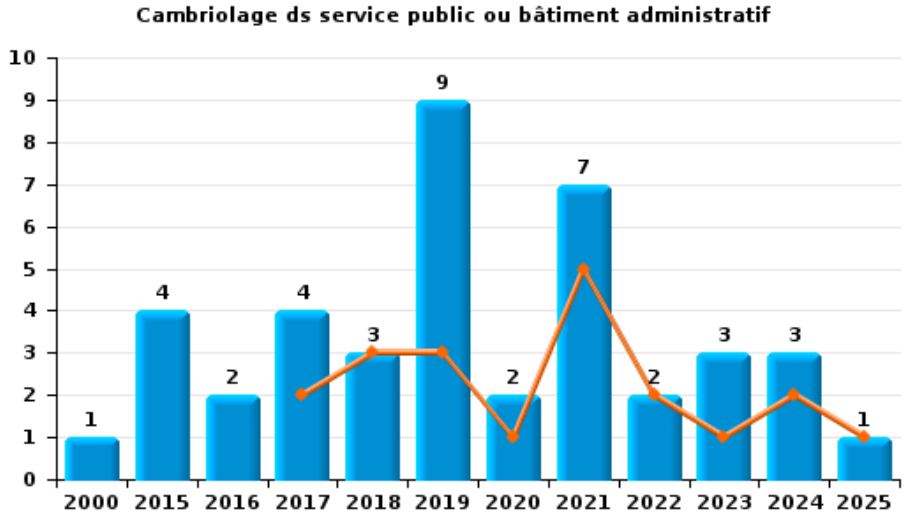

FPF/DGR/DRI/BIPOL - Statistiques policières de criminalité (date de clôture: 31/10/2025)
Les données pour les années 2001 jusqu'à 2014 ne sont plus publiées mais restent disponibles sur demande auprès du service BIPOL.
Les données pour 2025 ne concernent que le 1er semestre.

CRIMINALITE ENREGISTREE COMMISE AU NIVEAU DE LA COMMUNE

Chaumont-Gistoux

Année
Semestre 1

Vol à main armée

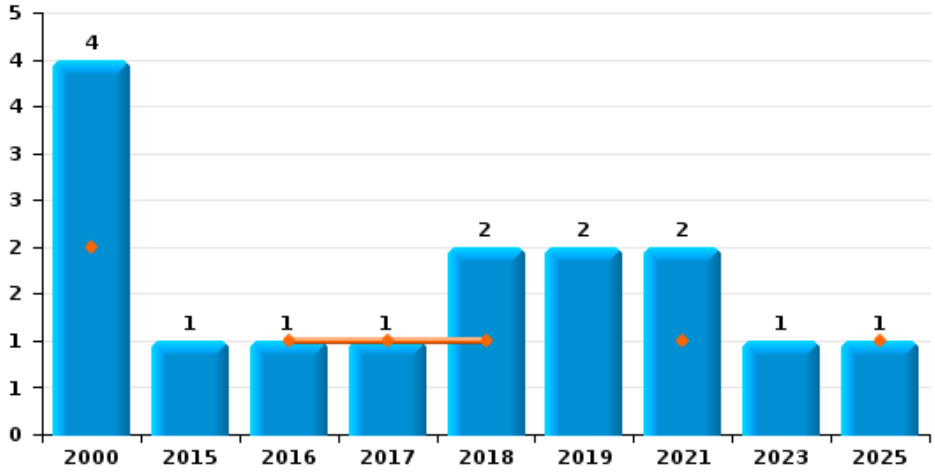

Vol à l'étalage

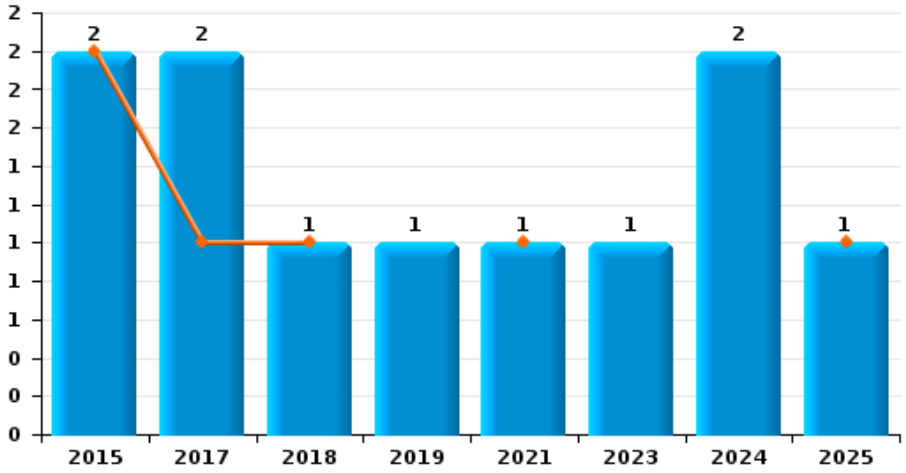

Vol avec violence sans arme

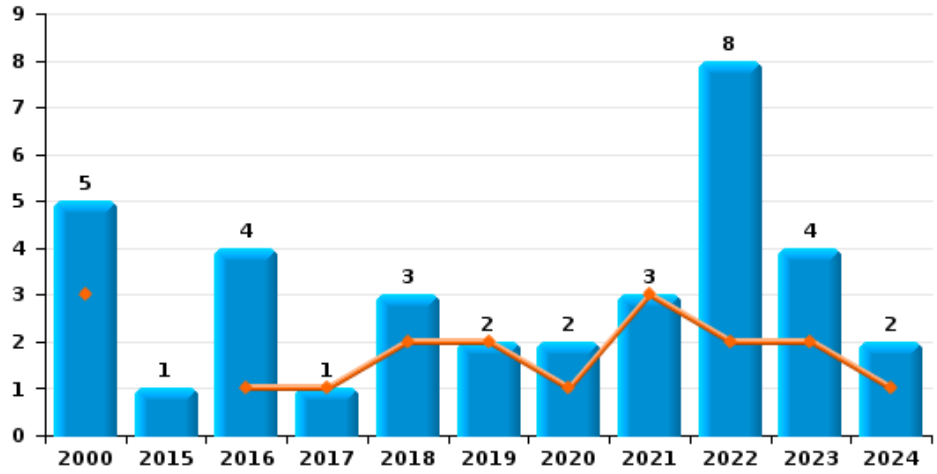

Vol à la tire

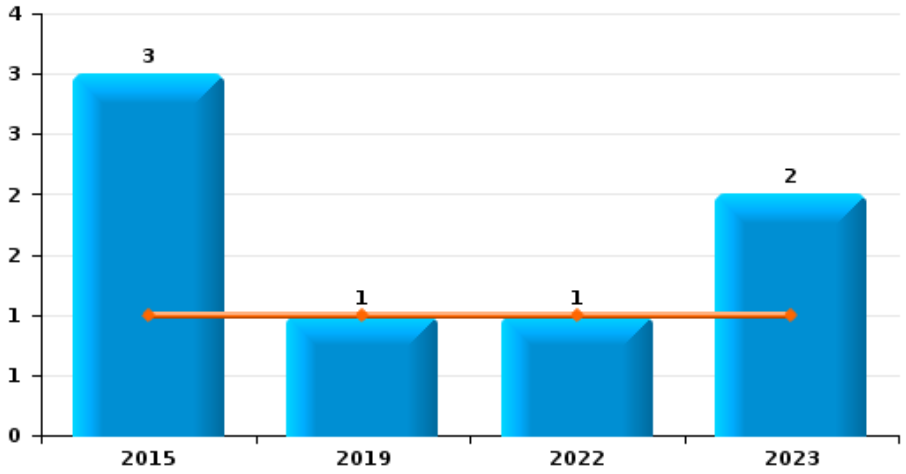

FPF/DGR/DRI/BIPOL - Statistiques policières de criminalité (date de clôture: 31/10/2025)
Les données pour les années 2001 jusqu'à 2014 ne sont plus publiées mais restent disponibles sur demande auprès du service BIPOL.
Les données pour 2025 ne concernent que le 1er semestre.

CRIMINALITE ENREGISTREE COMMISE AU NIVEAU DE LA COMMUNE

Chaumont-Gistoux

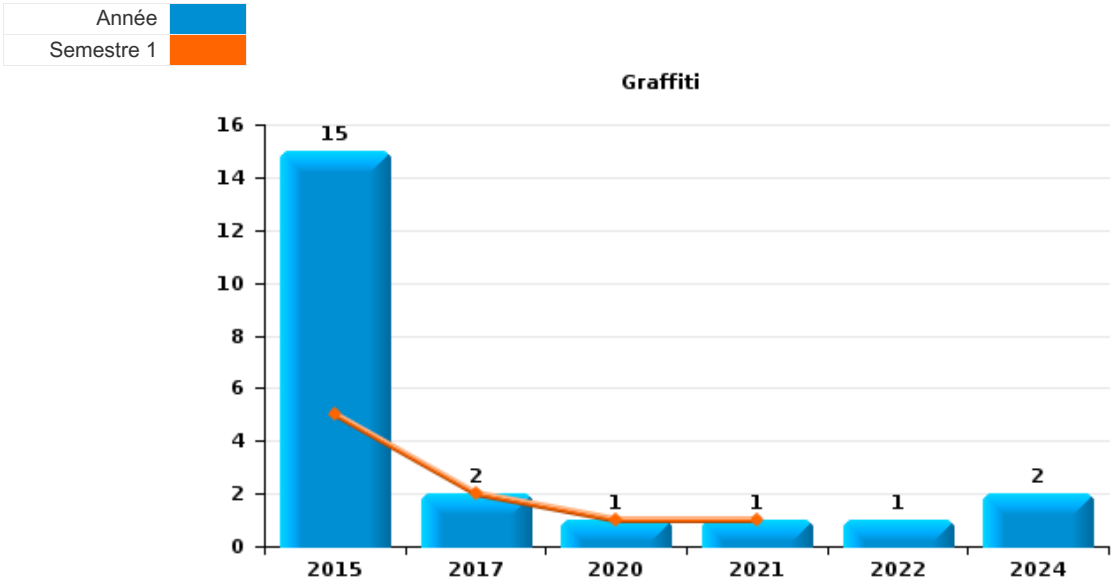

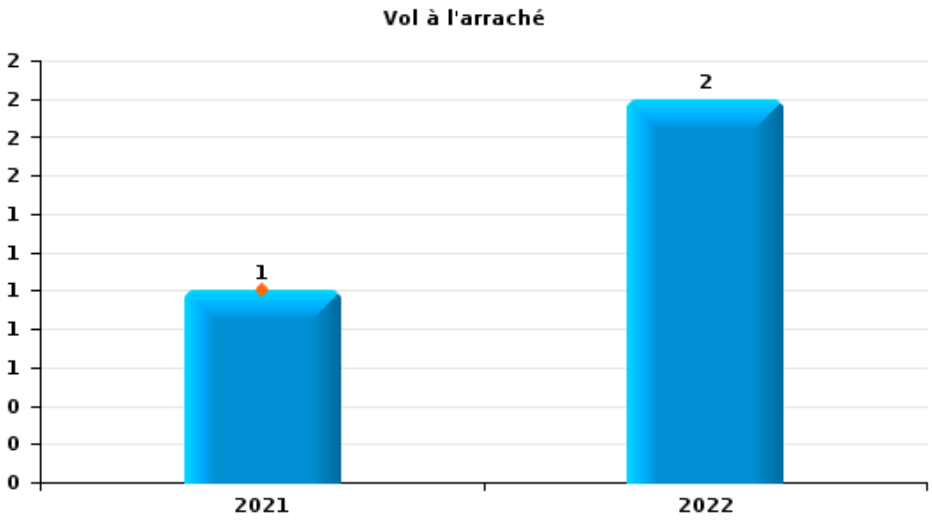

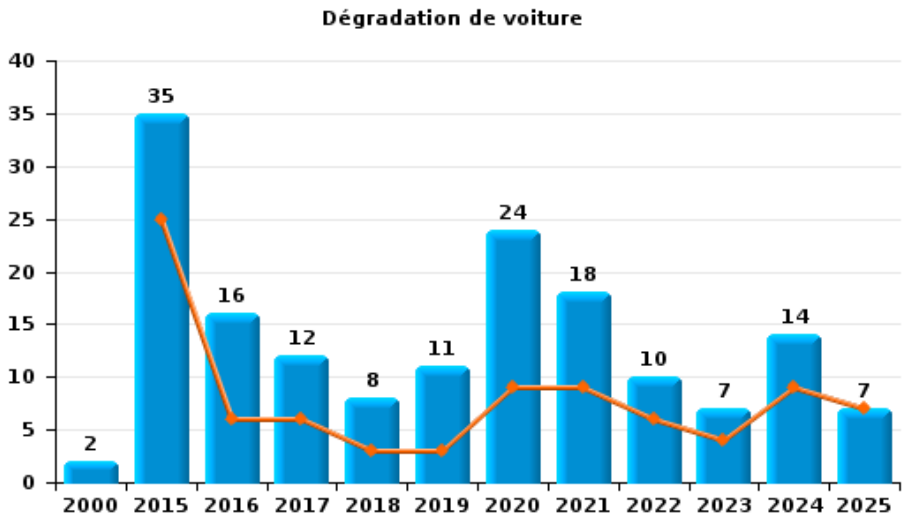

FPF/DGR/DRI/BIPOL - Statistiques policières de criminalité (date de clôture: 31/10/2025)
Les données pour les années 2001 jusqu'à 2014 ne sont plus publiées mais restent disponibles sur demande auprès du service BIPOL.
Les données pour 2025 ne concernent que le 1er semestre.

Chaumont-Gistoux

FC Vol moyen de transport

		2000	2015	2016	2017	2018	2019	2020	2021	2022	2023	2024	2025
Vol de voiture	Trim 1	9	1	1	1	3	1				1	1	
	Trim 2	5	1		2	2	1		1	2			
	Trim 3	17	1	1	1	1	2	1	1	1	2	2	
	Trim 4	3	1	1		1			2		1		
	Total	**34**	**4**	**3**	**4**	**7**	**4**	**1**	**4**	**3**	**4**	**3**	
Vol de moto	Trim 4		1				2						
	Total		**1**				**2**						
Carjacking	Trim 2	1								1			
	Trim 3	1											
	Total	**2**								**1**			
Homejacking	Trim 1										1		
	Trim 2						1						
	Trim 3	1											
	Total	**1**					**1**				**1**		
Vol dans les garages	Trim 1					1							
	Trim 2	2			1								
	Trim 3	6	1		1	1	1						
	Trim 4	2	1	1		1							
	Total	**10**	**2**	**1**	**2**	**3**	**1**						
Vol de vélomoteur	Trim 1	1											
	Trim 2	1											
	Trim 3	1			1		1						
	Total	**3**			**1**		**1**						
Vol de vélo	Trim 1		1								1	1	
	Trim 2	2			1			1		1	1	1	
	Trim 3		1			1							
	Trim 4		2	1		1	1	1					
	Total	**2**	**4**	**1**	**1**	**2**	**1**	**2**		**1**	**2**	**2**	

FPF/DGR/DRI/BIPOL - Statistiques policières de criminalité (date de clôture: 31/10/2025)
Les données pour les années 2001 jusqu'à 2014 ne sont plus publiées mais restent disponibles sur demande auprès du service BIPOL.
Les données pour 2025 ne concernent que le 1er semestre.

FC Cambriolage

		2000	2015	2016	2017	2018	2019	2020	2021	2022	2023	2024	2025
Cambriolage dans habitation	Trim 1	39	20	9	18	27	13	13	8	12	13	12	15
	Trim 2	14	10	6	22	3	13	3	10	5	5	16	9
	Trim 3	41	12	10	16	10	9	8	3	10	7	5	
	Trim 4	30	19	28	19	27	19	13	14	30	28	29	
	Total	**124**	**61**	**53**	**75**	**67**	**54**	**37**	**35**	**57**	**53**	**62**	**24**
Cambriolage ds entreprise ou commerce	Trim 1	2	2	3	2	4	2	2				4	
	Trim 2	1	1	2	4	3	2	1	1			2	
	Trim 3	3		1	2	2	2	1		2		2	
	Trim 4	3		2	2	2	1		1				
	Total	**9**	**3**	**8**	**10**	**11**	**7**	**4**	**2**	**2**		**8**	
Cambriolage ds service public ou bâtiment administ	Trim 1				2	1	1		4				1
	Trim 2					2	2	1	1	2	1	2	
	Trim 3		2		1		1		1		2	1	
	Trim 4	1	2	2	1		5	1	1				
	Total	**1**	**4**	**2**	**4**	**3**	**9**	**2**	**7**	**2**	**3**	**3**	**1**
Vol au bélier	Trim 3	1											
	Total	**1**											
Cambriolage dans bâtiment (total)	Trim 1	41	22	12	22	32	16	15	12	12	13	16	16
	Trim 2	15	11	8	26	8	17	5	12	7	6	20	9
	Trim 3	44	14	10	19	12	12	9	4	12	9	8	
	Trim 4	34	21	32	22	29	25	14	16	30	28	29	
	Total	**134**	**68**	**62**	**89**	**81**	**70**	**43**	**44**	**61**	**56**	**73**	**25**

FPF/DGR/DRI/BIPOL - Statistiques policières de criminalité (date de clôture: 31/10/2025)
Les données pour les années 2001 jusqu'à 2014 ne sont plus publiées mais restent disponibles sur demande auprès du service BIPOL.
Les données pour 2025 ne concernent que le 1er semestre.

FC Vol autre

		2000	2015	2016	2017	2018	2019	2020	2021	2022	2023	2024	2025
Vol à main armée	Trim 1	2				1							
	Trim 2			1	1				1				1
	Trim 3	2	1			1	1		1				
	Trim 4						1				1		
	Total	4	1	1	1	2	2		2		1		1
Vol avec violence sans arme	Trim 1	2		1					1	1	1		
	Trim 2	1			1	2	2	1	2	1	1	1	
	Trim 3	2	1	1		1		1			1	1	
	Trim 4			2						6	1		
	Total	5	1	4	1	3	2	2	3	8	4	2	
Vol dans ou sur un véhicule	Trim 1	3	3	3	3	6	5	2		2	2	4	1
	Trim 2	5	5	1	2	7	5		5	7	5	2	1
	Trim 3	6	1	11	2	2	4	3	4	4		1	
	Trim 4	3	8	8	2	8	6	2	5	1	1	1	
	Total	17	17	23	9	23	20	7	14	14	8	8	2
Sacjacking dans une voiture	Trim 3									1			
	Total									1			
Vol d'armes et explosifs	Trim 1	2	1										
	Trim 2	1				1			1				
	Trim 3	1								2			
	Trim 4		1	1	1	1		1					
	Total	4	2	1	1	2		1	1	2			
Vol à l'arraché	Trim 2								1				
	Trim 3									1			
	Trim 4									1			
	Total								1	2			

FPF/DGR/DRI/BIPOL - Statistiques policières de criminalité (date de clôture: 31/10/2025)
Les données pour les années 2001 jusqu'à 2014 ne sont plus publiées mais restent disponibles sur demande auprès du service BIPOL.
Les données pour 2025 ne concernent que le 1er semestre.

FC Vol autre

		2000	2015	2016	2017	2018	2019	2020	2021	2022	2023	2024	2025
Vol à la tire	Trim 1		1				1			1			
	Trim 2										1		
	Trim 3		1								1		
	Trim 4		1										
	Total		3				1			1	2		
Vol à l'étalage	Trim 1					1			1				1
	Trim 2		2		1								
	Trim 3				1						1	2	
	Trim 4						1						
	Total		2		2	1	1		1		1	2	1
Vol par ruse	Trim 1		1			3	1		1		1	1	1
	Trim 2				1	1	4	1	3		1		1
	Trim 3	1		3			1	3		1		5	
	Trim 4					1	2	1	1	1		1	
	Total	1	1	3	1	5	8	5	5	2	2	7	2
Vol de métaux	Trim 1				2	1			3				1
	Trim 2			1		1	2	1	1	1			
	Trim 3						1		1				
	Trim 4		1	1			2	1		1		1	
	Total		1	2	2	2	5	2	5	2		1	1
Vol sur les chantiers	Trim 1				1						1		1
	Trim 2	2							1				
	Trim 3			1						1			
	Trim 4			1			3					1	
	Total	2		2	1		3		1	1	1	1	1
Home-invasion	Trim 2				1							1	1
	Total				1							1	1

FPF/DGR/DRI/BIPOL - Statistiques policières de criminalité (date de clôture: 31/10/2025)
Les données pour les années 2001 jusqu'à 2014 ne sont plus publiées mais restent disponibles sur demande auprès du service BIPOL.
Les données pour 2025 ne concernent que le 1er semestre.

FC Vol autre

		2000	2015	2016	2017	2018	2019	2020	2021	2022	2023	2024	2025
Vol d'animaux	Trim 1	1											
	Trim 2			1									
	Trim 3				1								
	Trim 4	1				1							
	Total	2		1	1	1							
Vol de cargaison	Trim 2			1									
	Total			1									

Criminalité ICT

		2000	2015	2016	2017	2018	2019	2020	2021	2022	2023	2024	2025
Fraude de cartes de paiements	Trim 1	1			1	2					3	1	1
	Trim 2						2		2	3	1	1	2
	Trim 3							2	1	2	1	1	
	Trim 4		1	1	1		2	2		1			
	Total	**1**	**1**	**1**	**2**	**2**	**4**	**4**	**3**	**6**	**5**	**3**	**3**
Phishing	Trim 1									1			2
	Trim 2					1				2			
	Trim 3					1					2		
	Trim 4				4							1	
	Total				**4**	**2**				**3**	**2**	**1**	**2**
Ransomware	Trim 2				1								
	Total				**1**								
Shouldersurfing	Trim 1										1	1	
	Trim 2						1			2		1	1
	Trim 3							1		2	1		
	Trim 4		1		1		2	1		1			
	Total		**1**		**1**		**3**	**2**		**5**	**2**	**2**	**1**
Skimming	Trim 1				1						1		
	Trim 2												1
	Trim 4			1				1					
	Total			**1**	**1**			**1**			**1**		**1**

FPF/DGR/DRI/BIPOL - Statistiques policières de criminalité (date de clôture: 31/10/2025)
Les données pour les années 2001 jusqu'à 2014 ne sont plus publiées mais restent disponibles sur demande auprès du service BIPOL.
Les données pour 2025 ne concernent que le 1er semestre.

FC Autre

		2000	2015	2016	2017	2018	2019	2020	2021	2022	2023	2024	2025
Violence contre les métiers d'intérêt général	Trim 1					1							1
	Trim 2							1	1	1			
	Trim 4	1								1		1	
	Total	**1**				**1**		**1**	**1**	**2**		**1**	**1**
Graffiti	Trim 1		5					1	1				
	Trim 2				2								
	Trim 3		7							1		2	
	Trim 4		3										
	Total		**15**		**2**			**1**	**1**	**1**		**2**	
Dégradation de voiture	Trim 1		12	4	3	3	2	8	4	2	2	4	6
	Trim 2		13	2	3		1	1	5	4	2	5	1
	Trim 3		5	7	3	2	5	10	4	1	2	3	
	Trim 4	2	5	3	3	3	3	5	5	3	1	2	
	Total	**2**	**35**	**16**	**12**	**8**	**11**	**24**	**18**	**10**	**7**	**14**	**7**
Rixe au couteau	Trim 2											1	
	Total											**1**	

FPF/DGR/DRI/BIPOL - Statistiques policières de criminalité (date de clôture: 31/10/2025)
Les données pour les années 2001 jusqu'à 2014 ne sont plus publiées mais restent disponibles sur demande auprès du service BIPOL.
Les données pour 2025 ne concernent que le 1er semestre.

PH Violence intrafamiliale (VIF)

		2000	2015	2016	2017	2018	2019	2020	2021	2022	2023	2024	2025
VIF: physique, dans le couple	Trim 1	1	2	6	3	3	3	2	1	2	5	6	4
	Trim 2		5	8	2	5	3	4	5	3	7	1	4
	Trim 3		3	6	2	5	4	3	1	4	3	2	
	Trim 4	2	5	5	3	4	1	4	5	3	3	4	
	Total	3	15	25	10	17	11	13	12	12	18	13	8
VIF: physique, envers des descendants	Trim 1	1	1		1	1	1		1				
	Trim 2					2			1	1			
	Trim 3						1	2		2	2		
	Trim 4				2	2			1	1			
	Total	1	1		3	5	2	2	3	4	2		
VIF: physique, envers d'autres membres	Trim 1	1			1	1			2				
	Trim 2	6					2	2	1		2	6	
	Trim 3			1	1	1	1	2	3	1			
	Trim 4	1		1	3	1	1		1	1	1		
	Total	8		2	5	3	4	4	7	2	3	6	
VIF: sexuelle, dans le couple	Trim 3		1										
	Total		1										
VIF: sexuelle, envers des descendants	Trim 1			1									
	Trim 2								1				
	Trim 3					1		1					
	Total			1		1		1	1				
VIF: sexuelle, envers d'autres membres	Trim 1			1									
	Trim 4			1									
	Total			2									

FPF/DGR/DRI/BIPOL - Statistiques policières de criminalité (date de clôture: 31/10/2025)
Les données pour les années 2001 jusqu'à 2014 ne sont plus publiées mais restent disponibles sur demande auprès du service BIPOL.
Les données pour 2025 ne concernent que le 1er semestre.

PH Violence intrafamiliale (VIF)

		2000	2015	2016	2017	2018	2019	2020	2021	2022	2023	2024	2025
VIF: psychique, dans le couple	Trim 1		1		3	4	9		2	4	14	3	5
	Trim 2	3	1	7	1	1	4	5	5	8	8	5	2
	Trim 3		4	4	3	6	3	8	2	8	6	4	
	Trim 4	2	1	4		6	4	2	2	5	2	4	
	Total	**5**	**7**	**15**	**7**	**17**	**20**	**15**	**11**	**25**	**30**	**16**	**7**
VIF: psychique, envers des descendants	Trim 2				1								
	Trim 4			1								1	
	Total			**1**	**1**							**1**	
VIF: psychique, envers d'autres membres	Trim 1								1				
	Trim 2					1				1			
	Trim 3			2									
	Total			**2**		**1**			**1**	**1**			
VIF: économique, dans le couple	Trim 1								1		1		
	Trim 2				1								
	Trim 3			2								1	
	Trim 4			1									
	Total			**3**	**1**				**1**		**1**	**1**	
VIF: économique, envers des descendants	Trim 2								1				
	Total								**1**				
VIF: économique, envers d'autres membres	Trim 1	3	1	1		1	1					1	1
	Trim 2								1			2	
	Trim 3	1	2	2		2		1					
	Trim 4		1	1			1				1		
	Total	**4**	**4**	**4**		**3**	**2**	**1**	**1**		**1**	**3**	**1**

FPF/DGR/DRI/BIPOL - Statistiques policières de criminalité (date de clôture: 31/10/2025)
Les données pour les années 2001 jusqu'à 2014 ne sont plus publiées mais restent disponibles sur demande auprès du service BIPOL.
Les données pour 2025 ne concernent que le 1er semestre.

PH Hormones et dopage

		2000	2015	2016	2017	2018	2019	2020	2021	2022	2023	2024	2025
Dopage humain	Trim 1		1										
	Trim 4					2							
	Total		1			2							

FPF/DGR/DRI/BIPOL - Statistiques policières de criminalité (date de clôture: 31/10/2025)
Les données pour les années 2001 jusqu'à 2014 ne sont plus publiées mais restent disponibles sur demande auprès du service BIPOL.
Les données pour 2025 ne concernent que le 1er semestre.

PH Drogues

		2000	2015	2016	2017	2018	2019	2020	2021	2022	2023	2024	2025
Vente de cocaïne	Trim 2										1		
	Trim 3		1									1	
	Total		**1**								**1**	**1**	
Production de cannabis (culture)	Trim 2					1							
	Trim 3				1								
	Trim 4								1				
	Total				**1**	**1**			**1**				

FPF/DGR/DRI/BIPOL - Statistiques policières de criminalité (date de clôture: 31/10/2025)
Les données pour les années 2001 jusqu'à 2014 ne sont plus publiées mais restent disponibles sur demande auprès du service BIPOL.
Les données pour 2025 ne concernent que le 1er semestre.

PH Trafic d'armes

		2000	2015	2016	2017	2018	2019	2020	2021	2022	2023	2024	2025
Commerce et production d'arme à feu et mun.	**Trim 1**									1			
	Total									**1**			

FPF/DGR/DRI/BIPOL - Statistiques policières de criminalité (date de clôture: 31/10/2025)
Les données pour les années 2001 jusqu'à 2014 ne sont plus publiées mais restent disponibles sur demande auprès du service BIPOL.
Les données pour 2025 ne concernent que le 1er semestre.

PH Traite des êtres humains

		2000	2015	2016	2017	2018	2019	2020	2021	2022	2023	2024	2025
TEH - exploitation économique	**Trim 4**			1									
	Total			**1**									
TEH - exploitation sexuelle	**Trim 2**					1							
	Total					**1**							

FPF/DGR/DRI/BIPOL - Statistiques policières de criminalité (date de clôture: 31/10/2025)
Les données pour les années 2001 jusqu'à 2014 ne sont plus publiées mais restent disponibles sur demande auprès du service BIPOL.
Les données pour 2025 ne concernent que le 1er semestre.

PH Violence dans l'espace public

		2000	2015	2016	2017	2018	2019	2020	2021	2022	2023	2024	2025
Violence physique (voie publique)	Trim 1		1			2	2	1	4	1	1	2	2
	Trim 2	2	2		4	2	2	1	3	3	5	1	1
	Trim 3	1	3	3	1	2	4	1	2			2	
	Trim 4	1	5	1	1	1	3	1	3	4	2		
	Total	**4**	**11**	**4**	**6**	**7**	**11**	**4**	**12**	**8**	**8**	**5**	**3**
Violence physique (autre endroit public)	Trim 2								2				
	Trim 3									1			
	Total								**2**	**1**			
Violence physique (endroit accessible au public)	Trim 1							1	1		1		1
	Trim 2		1	1				1				1	
	Trim 3	3		1	1	2	2	1	1	1	1		
	Trim 4		1	1		1		2		1			
	Total	**3**	**2**	**3**	**1**	**3**	**2**	**5**	**2**	**2**	**2**	**1**	**1**
Violence sexuelle (voie publique)	Trim 2	1											
	Trim 3		1	2	1								
	Total	**1**	**1**	**2**	**1**								
Violence sexuelle (autre endroit public)	Trim 3							1					
	Total							**1**					
Violence sexuelle (endroit accessible au public)	Trim 2					1	1						1
	Trim 3						1						
	Total					**1**	**2**						**1**
Violence psychique (voie publique)	Trim 1	2	2	1	3		1	1	6	2	2	3	3
	Trim 2	1	1	3	7	1	1	2	5	3	3	3	2
	Trim 3	2	1	1	2	2	2	2	7	1	4	2	
	Trim 4			1	1	1	1		1	1	3	3	
	Total	**5**	**4**	**6**	**13**	**4**	**5**	**5**	**19**	**7**	**12**	**11**	**5**

FPF/DGR/DRI/BIPOL - Statistiques policières de criminalité (date de clôture: 31/10/2025)
Les données pour les années 2001 jusqu'à 2014 ne sont plus publiées mais restent disponibles sur demande auprès du service BIPOL.
Les données pour 2025 ne concernent que le 1er semestre.

PH Violence dans l'espace public

		2000	2015	2016	2017	2018	2019	2020	2021	2022	2023	2024	2025
Violence psychique (autre endroit public)	Trim 2			1			1	1	3				
	Trim 3		1										
	Trim 4											1	
	Total		1	1			1	1	3			1	
Violence psychique (endroit accessible au public)	Trim 1			1	1	1	1	1	3	1	2	1	2
	Trim 2	1		1	3	1		1				2	5
	Trim 3	3			2	1	3			1	1	1	
	Trim 4		1	2		1	1					1	
	Total	4	1	4	6	4	5	2	3	2	3	5	7
Vol à main armée (endroit accessible au public)	Trim 1	2				1							
	Trim 2			1									
	Trim 3	1	1										
	Total	3	1	1		1							
Vol avec violence sans arme (voie publique)	Trim 1	1											
	Trim 2	1							1	1			
	Trim 3		1										
	Total	2	1						1	1			
Vol avec violence sans arme (endr. acces. au pub.)	Trim 3	1				1						1	
	Trim 4									1			
	Total	1				1				1		1	

FPF/DGR/DRI/BIPOL - Statistiques policières de criminalité (date de clôture: 31/10/2025)
Les données pour les années 2001 jusqu'à 2014 ne sont plus publiées mais restent disponibles sur demande auprès du service BIPOL.
Les données pour 2025 ne concernent que le 1er semestre.

PH Autre

		2000	2015	2016	2017	2018	2019	2020	2021	2022	2023	2024	2025
Faux policiers	Trim 1					1							
	Trim 2							1					
	Trim 3											1	
	Trim 4											1	
	Total					1		1				2	
Terrorisme, extrémisme et radicalisme	Trim 1						1						
	Trim 4											1	
	Total						1					1	
Cyberharcèlement	Trim 1		3	2	1	7	7	3	2	5	3	3	5
	Trim 2	1	4		7	3	3	5	6	6	2	5	3
	Trim 3		5	2	2	3	5	8	2	7	4	6	
	Trim 4		2	3	1	3	2	7	3	4	2	9	
	Total	1	14	7	11	16	17	23	13	22	11	23	8
Fraude à l'identité	Trim 1		2	2	1	4	4	8	3	2	5	5	8
	Trim 2				3	4	3	9	3	3	4	8	12
	Trim 3	1	2	1	3	4	5	4	4	1	1	2	
	Trim 4				2	4	2	4	3	1	4	6	
	Total	1	4	3	9	16	14	25	13	7	14	21	20

Chaumont-Gistoux

2024

FC Vol moyen de transport

	Fév	Mai	Août	Sep	Total
Vol de voiture	1		1	1	**3**
Vol de vélo	1	1			**2**

FC Cambriolage

	Jan	Fév	Mar	Avr	Mai	Juin	Juil	Août	Sep	Oct	Nov	Déc	Total
Cambriolage dans habitation	7	4	1	8	3	5	2	1	2	9	14	6	**62**
Cambriolage ds entreprise ou commerce	3	1		2				1	1				**8**
Cambriolage ds service public ou bâtiment administ				1	1			1					**3**
Cambriolage dans bâtiment (total)	10	5	1	11	4	5	2	3	3	9	14	6	**73**

FC Vol autre

	Jan	Fév	Mar	Mai	Juin	Juil	Août	Sep	Oct	Déc	Total
Vol avec violence sans arme				1			1				**2**
Vol dans ou sur un véhicule	2	1	1	1	1	1				1	**8**
Vol à l'étalage						1	1				**2**
Vol par ruse	1					1	1	3		1	**7**
Vol de métaux									1		**1**
Vol sur les chantiers									1		**1**
Home-invasion				1							**1**

CRIMINALITE ENREGISTREE COMMISE AU NIVEAU DE LA COMMUNE

Criminalité ICT

	Mar	Juin	Juil	Nov	Total
Fraude de cartes de paiements	1	1	1		**3**
Phishing				1	**1**
Shouldersurfing	1	1			**2**

FC Autre

	Jan	Fév	Mar	Avr	Mai	Juin	Juil	Août	Sep	Oct	Nov	Déc	Total
Violence contre les métiers d'intérêt général											1		**1**
Graffiti								1	1				**2**
Dégradation de voiture	2	1	1	2	2	1	2		1	1		1	**14**
Rixe au couteau				1									**1**

PH Violence intrafamiliale (VIF)

	Jan	Fév	Mar	Avr	Mai	Juin	Juil	Août	Sep	Oct	Nov	Déc	Total
VIF: physique, dans le couple	1	2	3		1				2		4		**13**
VIF: physique, envers d'autres membres				3	3								**6**
VIF: psychique, dans le couple	1		2	1	2	2	2	1	1	1		3	**16**
VIF: psychique, envers des descendants										1			**1**
VIF: économique, dans le couple							1						**1**
VIF: économique, envers d'autres membres			1	2									**3**

PH Drogues

	Juil	Total
Vente de cocaïne	1	**1**

FPF/DGR/DRI/BIPOL - Statistiques policières de criminalité (date de clôture: 31/10/2025)
Les données pour les années 2001 jusqu'à 2014 ne sont plus publiées mais restent disponibles sur demande auprès du service BIPOL.
Les données pour 2025 ne concernent que le 1er semestre.

PH Violence dans l'espace public

	Jan	Fév	Mar	Avr	Mai	Juin	Juil	Août	Sep	Oct	Nov	Déc	Total
Violence physique (voie publique)		2				1	1	1					**5**
Violence physique (endroit accessible au public)					1								**1**
Violence psychique (voie publique)	1	1	1	1		2	1		1	1	1	1	**11**
Violence psychique (autre endroit public)										1			**1**
Violence psychique (endroit accessible au public)	1				1	1			1			1	**5**
Vol avec violence sans arme (endr. acces. au pub.)								1					**1**

PH Autre

	Jan	Fév	Mar	Avr	Mai	Juin	Juil	Août	Sep	Oct	Nov	Déc	Total
Faux policiers									1		1		**2**
Terrorisme, extrémisme et radicalisme										1			**1**
Cyberharcèlement	1	1	1	2	1	2		3	3	5	3	1	**23**
Fraude à l'identité	1	3	1	2	4	2	1	1		1	3	2	**21**

CRIMINALITE ENREGISTREE COMMISE AU NIVEAU DE LA COMMUNE

2025

FC Cambriolage

	Jan	Fév	Mar	Avr	Mai	Juin	Total
Cambriolage dans habitation	9	4	2	1	5	3	**24**
Cambriolage ds service public ou bâtiment administ	1						**1**
Cambriolage dans bâtiment (total)	10	4	2	1	5	3	**25**

FC Vol autre

	Jan	Fév	Mar	Avr	Mai	Juin	Total
Vol à main armée				1			**1**
Vol dans ou sur un véhicule			1		1		**2**
Vol à l'étalage			1				**1**
Vol par ruse		1				1	**2**
Vol de métaux	1						**1**
Vol sur les chantiers			1				**1**
Home-invasion				1			**1**

Criminalité ICT

	Fév	Juin	Total
Fraude de cartes de paiements	1	2	**3**
Phishing	2		**2**
Shouldersurfing		1	**1**
Skimming		1	**1**

FC Autre

	Jan	Fév	Mar	Mai	Total
Violence contre les métiers d'intérêt général			1		**1**
Dégradation de voiture	2	1	3	1	**7**

FPF/DGR/DRI/BIPOL - Statistiques policières de criminalité (date de clôture: 31/10/2025)
Les données pour les années 2001 jusqu'à 2014 ne sont plus publiées mais restent disponibles sur demande auprès du service BIPOL.
Les données pour 2025 ne concernent que le 1er semestre.

PH Violence intrafamiliale (VIF)

	Jan	Fév	Mar	Mai	Juin	Total
VIF: physique, dans le couple	1	1	2		4	**8**
VIF: psychique, dans le couple	4		1	1	1	**7**
VIF: économique, envers d'autres membres			1			**1**

PH Violence dans l'espace public

	Jan	Fév	Mar	Avr	Juin	Total
Violence physique (voie publique)	1		1		1	**3**
Violence physique (endroit accessible au public)		1				**1**
Violence sexuelle (endroit accessible au public)				1		**1**
Violence psychique (voie publique)	1	1	1		2	**5**
Violence psychique (endroit accessible au public)	1	1		3	2	**7**

PH Autre

	Jan	Fév	Mar	Avr	Mai	Juin	Total
Cyberharcèlement	1	2	2	1	1	1	**8**
Fraude à l'identité	2		6	2	6	4	**20**

STATISTIQUES POLICIERES DE CRIMINALITE

LIEU DE PERPETRATION: COMMUNE

Chaumont-Gistoux

PARTIE III : ICT

Chaumont-Gistoux

Nombre total de délits avec un élément ICT/online, depuis 2015

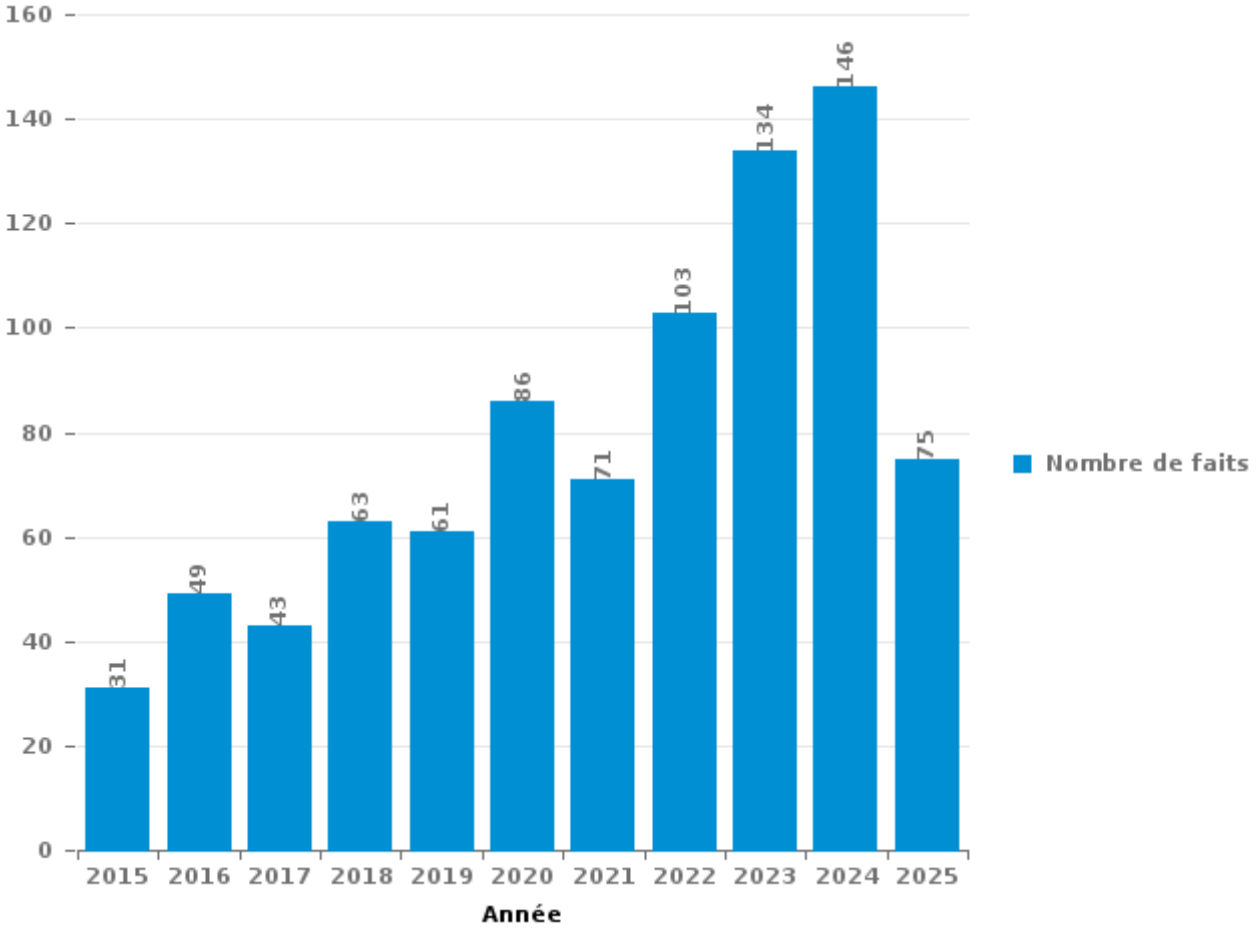

FPF/DGR/DRI/BIPOL - Statistiques policières de criminalité (date de clôture: 31/10/2025)
Les données pour les années 2001 jusqu'à 2014 ne sont plus publiées mais restent disponibles sur demande auprès du service BIPOL.
Les données pour 2025 ne concernent que le 1er semestre.

Criminalité ICT/online au sens strict

Infractions (exhaustif)

	2015	2016	2017	2018	2019	2020	2021	2022	2023	2024	2025
Criminalité informatique: Faux en informatique:			1				1				1
Criminalité informatique: Fraude informatique:	3	27	8	10	13	17	15	28	36	38	22
Criminalité informatique: Hacking:		1	3		3		3	3	1	1	3
Criminalité informatique: Sabotage:			1						1		
Infr. contre autres valeurs morales et sentiments: Violation de communication par particulier:		1									
Total:	**3**	**29**	**13**	**10**	**16**	**17**	**19**	**31**	**38**	**39**	**26**

Figures criminelles (à considérer spécifiquement – ne pas additionner avec d'autres éléments – risque de double comptage!)

	2015	2016	2017	2018	2019	2020	2021	2022	2023	2024	2025
Fraude de cartes de paiements	1	1	2	2	4	4	3	6	5	3	3
Phishing			4	2				3	2	1	2
Ransomware			1								
Shouldersurfing	1		1		3	2		5	2	2	1
Skimming		1	1			1			1		1

FPF/DGR/DRI/BIPOL - Statistiques policières de criminalité (date de clôture: 31/10/2025)
Les données pour les années 2001 jusqu'à 2014 ne sont plus publiées mais restent disponibles sur demande auprès du service BIPOL.
Les données pour 2025 ne concernent que le 1er semestre.

Criminalité ICT/online au sens large

Infractions (uniquement si code-fait existe)

	2015	2016	2017	2018	2019	2020	2021	2022	2023	2024	2025
Fraude: Escroquerie: Fraude par internet	9	10	11	21	21	41	35	43	68	72	37
Infr. contre autres valeurs morales et sentiments: Cyberlokking (leurre de mineur par ICT):		1	3	4	1						
Infr. contre les moeurs: Grooming (contact par ICT avec mineur < 16 ans):								1			
Infr. contre les moeurs: Pornographie enfantine: Accès pornographie enfantine via technologie			1								
Infr. contre les moeurs: Voyeurisme: Diffusion enregistrement nudité ou intimité						3		3			
Total:	**9**	**11**	**15**	**25**	**22**	**44**	**35**	**47**	**68**	**72**	**37**

Figures criminelles (à considérer spécifiquement – ne pas additionner avec d'autres éléments – risque de double comptage!)

	2015	2016	2017	2018	2019	2020	2021	2022	2023	2024	2025
Cyberharcèlement	14	7	11	16	17	23	13	22	11	23	8

FPF/DGR/DRI/BIPOL - Statistiques policières de criminalité (date de clôture: 31/10/2025)
Les données pour les années 2001 jusqu'à 2014 ne sont plus publiées mais restent disponibles sur demande auprès du service BIPOL.
Les données pour 2025 ne concernent que le 1er semestre.

STATISTIQUES POLICIERES DE CRIMINALITE

LIEU DE PERPETRATION: COMMUNE

Chaumont-Gistoux

PARTIE IV : DESTINATION LIEU

CRIMINALITE ENREGISTREE COMMISE AU NIVEAU DE LA COMMUNE

Chaumont-Gistoux

Vol et extorsion

	2000	2015	2016	2017	2018	2019	2020	2021	2022	2023	2024	2025
Habitation: maison	132	67	58	77	70	54	44	43	57	62	66	25
Voie publique	21	11	8	8	7	14	13	13	9	5	6	
Habitation: allée	18	7	12	4	10	5	3	3	7	2	4	2
Magasin	6	8	5	11	3	8	3	3	2	3	5	1
Habitation: dépendances	6	6	7	8	3	5	1	4	4	1	3	
Habitation: appartement	2	3	3	5	5	6	3	1	11	4	4	
Parking	3	7	4	3	3	4		7	2	2	1	
Inconnue	13	3	2	3	1	3	3	1	2	2	2	
Service public	1	2	2	3	3	8	1	8	1	3	2	1
Habitation: non précisée		2	2	5	3	1	2	1		10	5	1
Terrain	2	1	2	4	2	3	2	3			5	
Entreprise	1	1	2	5	6	2	2	1	1	1		1
Banque / institution financière	2					4	6		3	1	2	
Moyen de transport: voiture	4		4	1	4	3				1		
Chantier	2		2	1		3		1	1	1	1	1
Horeca	1	2		2	2	1			1		4	
Infrastructure sportive	3	1	2	2	2	1		1		1		
Institution d'enseignement	3	2			2		1		2		2	
Autre	1	1	1	2		3	1	1		1		
Médecin / dentiste / pharmacien			2	1		3	1			1	1	1
Station essence	2	1	1		4				1	1		
Culture et loisirs	2	1		1	1	1			1		1	
Habitation: garage		1	1			2		1			1	
Moyen de transport: camion				1	1	2				1		1
Service	1			1				2			2	
Bâtiment administratif		2		1	1				1			
Habitation: autre		1		1		2						1
Cimetière		3				1						
Guichet automatique											2	2
Edifice religieux / lieu du culte	2									1		
Maison de repos		1			1							
Aéroport		1										
Arrêt de bus / tram		1										
Station de bus / métro et gare de chemin de fer										1		
Total	**228**	**136**	**120**	**150**	**134**	**139**	**86**	**94**	**106**	**105**	**119**	**37**

FPF/DGR/DRI/BIPOL - Statistiques policières de criminalité (date de clôture: 31/10/2025)
Les données pour les années 2001 jusqu'à 2014 ne sont plus publiées mais restent disponibles sur demande auprès du service BIPOL.
Les données pour 2025 ne concernent que le 1er semestre.

CRIMINALITE ENREGISTREE COMMISE AU NIVEAU DE LA COMMUNE

Chaumont-Gistoux

Dégradation de la propriété

	2000	2015	2016	2017	2018	2019	2020	2021	2022	2023	2024	2025
Voie publique	14	25	10	7	10	7	17	13	4	6	13	3
Habitation: résidence principale	7	7	12	8	5	6	7	9	10	5	7	8
Parking		11	4		2	3	8	4	6		2	1
Terrain	3	9	1	2	3	3	5	2	2	1	1	1
Habitation: allée	5	9	4	2			3	1	1	2	3	1
Habitation: jardin	3	3	2		4	1	2	4	3	1		2
Habitation: non précisée		1	4	4		1			1			
Institution d'enseignement	1	1		2				1	3	1	2	
Inconnue	2	1			2	1						1
Cimetière		3				1	1				1	
Habitation: dépendances	4							2				
Service public		2									3	
Magasin		1		1		1				1		
Autre			2							1		
Habitation: garage	1							2				
Horeca	1						1			1		
Station essence					1					1	1	
Bâtiment administratif			1		1							
Chantier	1											1
Habitation: résidence secondaire		1							1			
Infrastructure sportive		1									1	
Moyen de transport: voiture				1			1					
Banque / institution financière					1							
Bureau de police	1											
Culture et loisirs				1								
Edifice religieux / lieu du culte	1											
Entreprise											1	
Moyen de transport: autre			1									
Total	**44**	**75**	**41**	**28**	**29**	**24**	**45**	**38**	**31**	**20**	**35**	**18**

FPF/DGR/DRI/BIPOL - Statistiques policières de criminalité (date de clôture: 31/10/2025)
Les données pour les années 2001 jusqu'à 2014 ne sont plus publiées mais restent disponibles sur demande auprès du service BIPOL.
Les données pour 2025 ne concernent que le 1er semestre.

CRIMINALITE ENREGISTREE COMMISE AU NIVEAU DE LA COMMUNE

Chaumont-Gistoux

Infractions contre l'intégrité physique

	2000	2015	2016	2017	2018	2019	2020	2021	2022	2023	2024	2025
Habitation	14	14	29	21	34	20	22	26	23	24	25	15
Voie publique	7	14	6	11	10	18	7	16	9	14	9	6
Habitation: allée	1	2	1	1	3	2	2		1	1		
Terrain	1	1	1	1			1	2	2	1		
Institution d'enseignement		4					1		1		1	2
Parking		1	1			1	3	1			1	
Habitation: jardin		1			1	1	1	1		1		
Horeca	1		2			1			2			
Inconnue	2									1		
Magasin	1			2								
Moyen de transport: autre			1			1				1		
Station essence					2					1		
Infrastructure sportive	1				1							
Maison de repos							1					1
Autre								1				
Culture et loisirs										1		
Entreprise	1											
Service public		1										
Stade								1				
Total	**29**	**38**	**41**	**36**	**51**	**44**	**38**	**48**	**38**	**45**	**36**	**24**

FPF/DGR/DRI/BIPOL - Statistiques policières de criminalité (date de clôture: 31/10/2025)
Les données pour les années 2001 jusqu'à 2014 ne sont plus publiées mais restent disponibles sur demande auprès du service BIPOL.
Les données pour 2025 ne concernent que le 1er semestre.

STATISTIQUES POLICIERES DE CRIMINALITE

LIEU DE PERPETRATION: COMMUNE

Chaumont-Gistoux

PARTIE V : OBJETS ET MOYENS DE TRANSPORT

Chaumont-Gistoux

Vol à main armée

	Top 5 Objets volés (sbd nombre de faits)	2020	2021	2022	2023	2024	2025
1	argent		1		1		
1	carte bancaire / carte de crédit		2				
3	bijouterie / montre				1		
3	multimédia		1				

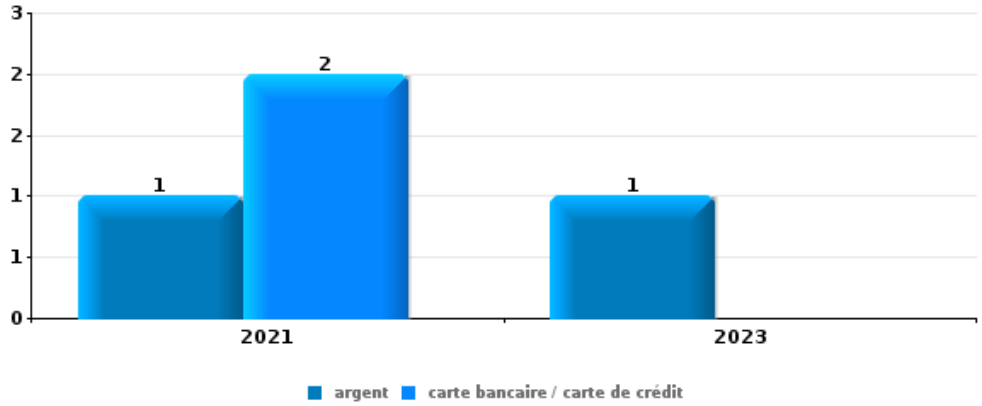

Vol dans ou sur un véhicule

	Top 5 Objets volés (sbd nombre de faits)	2020	2021	2022	2023	2024	2025
1	argent		3	2	1	2	
1	plaque d'immatriculation	1	4	1	1		1
1	portefeuille		3	2	1	2	
4	carte bancaire / carte de crédit		3	2	1	1	
4	carte d'identité / passeport		3	2	1	1	
4	outillage	3	1	1	1	1	
4	permis de conduire		4	1	1	1	

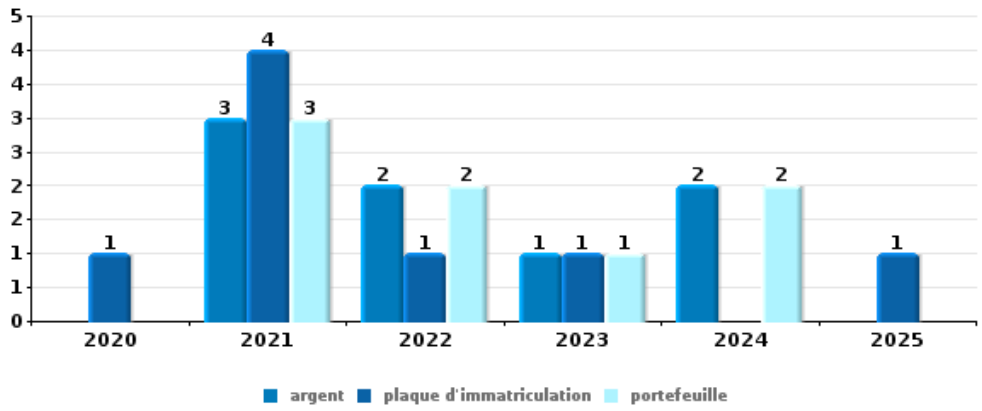

Vol à l'étalage

	Top 5 Objets volés (sbd nombre de faits)	2020	2021	2022	2023	2024	2025
1	alimentation		1		1	1	
2	parfum / produit de beauté					1	

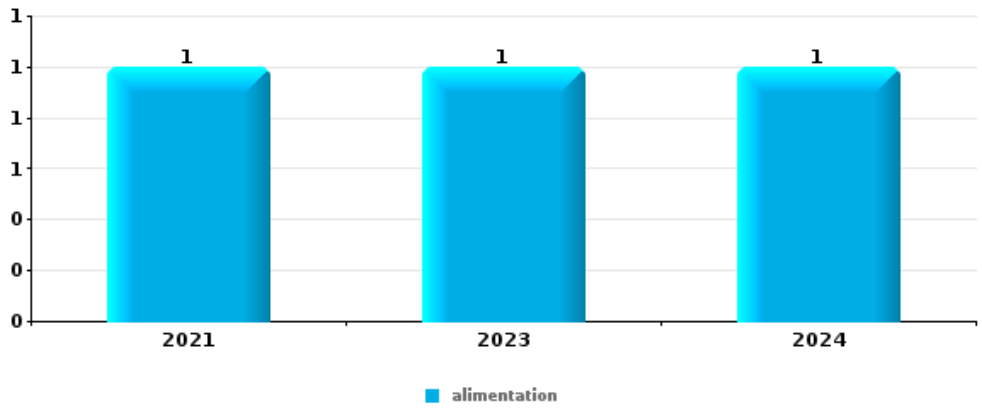

Cambriolage ds entreprise ou commerce

	Top 5 Objets volés (sbd nombre de faits)	2020	2021	2022	2023	2024	2025
1	argent	2	1	1		5	
2	alimentation		1			2	
3	coffre-fort / coffret (argent) / caisse					2	
3	multimédia		1			1	
3	outillage			1		1	
3	parfum / produit de beauté					2	

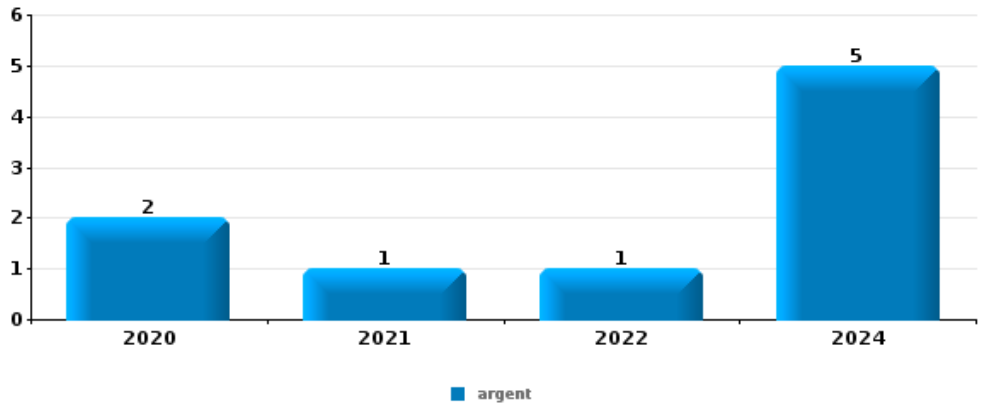

FPF/DGR/DRI/BIPOL - Statistiques policières de criminalité (date de clôture: 31/10/2025)
Les données pour les années 2001 jusqu'à 2014 ne sont plus publiées mais restent disponibles sur demande auprès du service BIPOL.
Les données pour 2025 ne concernent que le 1er semestre.

Cambriolage dans habitation

	Top 5 Objets volés (sbd nombre de faits)	2020	2021	2022	2023	2024	2025
1	bijouterie / montre	10	12	35	24	31	6
2	argent	11	10	17	15	15	3
3	vêtement	6	1	7	2	6	1
4	ordinateur et accessoires	4	2	11		2	1
5	lunettes / verres de contact	4	3	3	5	1	
5	multimédia	3	3	5	1	2	2

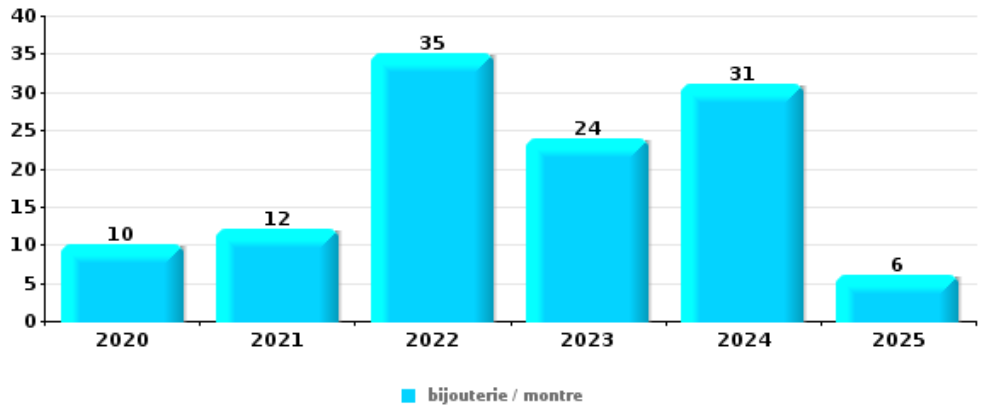

Remarque: en ce qui concerne les objets, aucun total n'est reproduit étant donné que plusieurs objets peuvent avoir été volés lors d'un même fait.

Chaumont-Gistoux

Vol de voiture

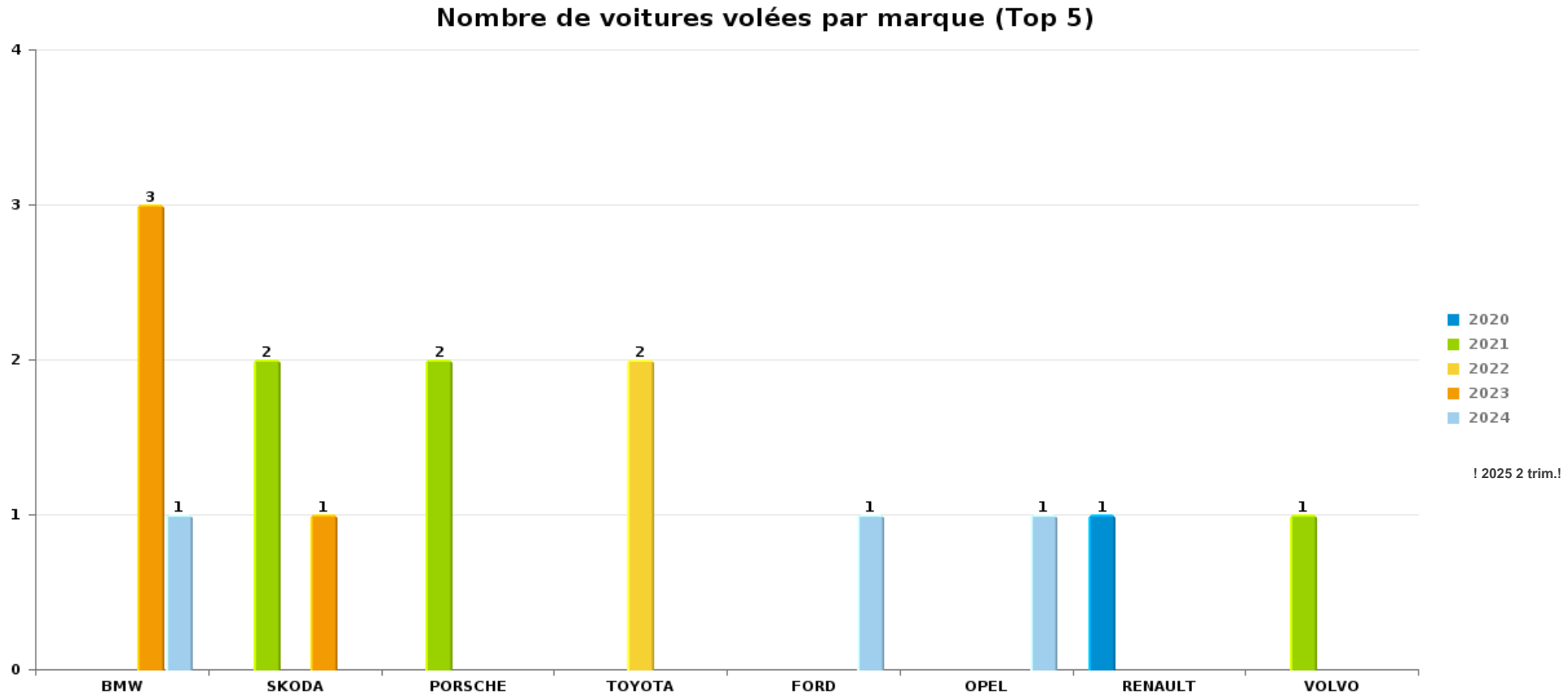

FPF/DGR/DRI/BIPOL - Statistiques policières de criminalité (date de clôture: 31/10/2025)
Les données pour les années 2001 jusqu'à 2014 ne sont plus publiées mais restent disponibles sur demande auprès du service BIPOL.
Les données pour 2025 ne concernent que le 1er semestre.

STATISTIQUES POLICIERES DE CRIMINALITE

LIEU DE PERPETRATION: COMMUNE

Chaumont-Gistoux

PARTIE VI : SUSPECTS

Partie 1: Niveau FAITS (comptage du nombre de faits pour lesquels un certain type de suspect est impliqué)

1.1. Nombre d'infractions selon le sexe des suspects identifiés (par catégorie principale)

Étant donné que, tant un suspect identifié masculin qu'un suspect identifié féminin peuvent être impliqués lors d'un même fait, il est possible que la somme des colonnes «Hommes» et «Femmes» soit supérieure à la valeur de la colonne «Total...» (voir également la note méthodologique)

Chaumont-Gist

2025

Catégorie principale / Sexe	Nombre total de faits avec au moins 1 suspect	Hommes	%	Femmes	%
Registre de population	10	8	80,0%	3	30,0%
Vol et extorsion	6	3	50,0%	3	50,0%
Drogues	5	3	60,0%	2	40,0%
Environnement	5	4	80,0%	2	40,0%
Législation sur les étrangers	5	1	20,0%	4	80,0%
Infr. contre autres valeurs morales et sentiments	4	3	75,0%	1	25,0%
Infr. contre l'intégrité physique	4	3	75,0%	1	25,0%
Code pénal social	3	2	66,7%	1	33,3%
Fraude	3	3	100,0%		
Infr. contre l'autorité publique	3	3	100,0%		
Armes et explosifs	2	1	50,0%	1	50,0%
Infr. contre la sécurité publique	2	2	100,0%		
Législation économique	2	2	100,0%		
Infr. contre la foi publique	1			1	100,0%
Infr. contre les moeurs	1	1	100,0%		
Protection de la jeunesse	1			1	100,0%

FPF/DGR/DRI/BIPOL - Statistiques policières de criminalité (date de clôture: 31/10/2025)
Les données pour les années 2001 jusqu'à 2014 ne sont plus publiées mais restent disponibles sur demande auprès du service BIPOL.
Les données pour 2025 ne concernent que le 1er semestre.

CRIMINALITE ENREGISTREE: SUSPECTS

Catégorie principale / Sexe	Nombre total de faits avec au moins 1 suspect	Hommes	%	Femmes	%
Total	57	39	68,4%	20	35,1%

FPF/DGR/DRI/BIPOL - Statistiques policières de criminalité (date de clôture: 31/10/2025)
Les données pour les années 2001 jusqu'à 2014 ne sont plus publiées mais restent disponibles sur demande auprès du service BIPOL.
Les données pour 2025 ne concernent que le 1er semestre.

1.2. Nombre d'infractions selon le sexe des suspects identifiés (par figure criminelle)

Étant donné que, tant un suspect identifié masculin qu'un suspect identifié féminin peuvent être impliqués lors d'un même fait, il est possible que la somme des colonnes «Hommes» et «Femmes» soit supérieure à la valeur de la colonne «Total...» (voir également la note méthodologique)

Chaumont-Gist

2025

FC Cambriolage

Figure criminelle / Sexe	Nombre total de faits avec au moins 1 suspect identifié	Hommes	%	Femmes	%
Cambriolage dans habitation	1			1	100,0%
Cambriolage ds service public ou bâtiment administ	1	1	100,0%		
Cambriolage dans bâtiment (total)	2	1	50,0%	1	50,0%
Total	PA	PA	PA	PA	PA

FC Vol autre

Figure criminelle / Sexe	Nombre total de faits avec au moins 1 suspect identifié	Hommes	%	Femmes	%
Vol à main armée	1			1	100,0%
Vol dans ou sur un véhicule	1	1	100,0%		
Vol à l'étalage	1			1	100,0%
Vol de métaux	1	1	100,0%		
Home-invasion	1			1	100,0%
Total	PA	PA	PA	PA	PA

PH Violence intrafamiliale (VIF)

Figure criminelle / Sexe	Nombre total de faits avec au moins 1 suspect identifié	Femmes	%
VIF: physique, dans le couple	1	1	100,0%
Total	PA	PA	PA

PH Violence dans l'espace public

Figure criminelle / Sexe	Nombre total de faits avec au moins 1 suspect identifié	Hommes	%	Femmes	%
Violence physique (voie publique)	1	1	100,0%		
Violence sexuelle (endroit accessible au public)	1	1	100,0%		
Violence psychique (voie publique)	2	2	100,0%		
Violence psychique (endroit accessible au public)	1			1	100,0%
Total	PA	PA	PA	PA	PA

1.3. Nombre d'infractions selon l'âge des suspects identifiés (par catégorie principale)

Étant donné que, tant un suspect identifié mineur qu'un suspect identifié majeur peuvent être impliqués lors d'un même fait, il est possible que la somme des colonnes «Mineur» et «Majeur» soit supérieure à la valeur de la colonne «Total...» (voir également la note méthodologique)

Chaumont-Gist

2025

Catégorie principale / Âge	Nombre total de faits avec au moins 1 suspect identifié	Mineur	%	Majeur	%
Registre de population	10			10	100,0%
Vol et extorsion	6	1	16,7%	6	100,0%
Drogues	5			5	100,0%
Environnement	5			5	100,0%
Législation sur les étrangers	5	1	20,0%	5	100,0%
Infr. contre autres valeurs morales et sentiments	4			4	100,0%
Infr. contre l'intégrité physique	4			4	100,0%
Code pénal social	3			3	100,0%
Fraude	3			3	100,0%
Infr. contre l'autorité publique	3			3	100,0%
Armes et explosifs	2	1	50,0%	2	100,0%
Infr. contre la sécurité publique	2			2	100,0%
Législation économique	2			2	100,0%
Infr. contre la foi publique	1			1	100,0%
Infr. contre les moeurs	1			1	100,0%
Protection de la jeunesse	1	1	100,0%		
Total	**57**	**4**	**7,0%**	**56**	**98,2%**

1.4. Nombre d'infractions selon l'âge des suspects identifiés (par figure criminelle)

Étant donné que, tant un suspect identifié mineur qu'un suspect identifié majeur peuvent être impliqués lors d'un même fait, il est possible que la somme des colonnes «Mineur» et «Majeur» soit supérieure à la valeur de la colonne «Total...» (voir également la note méthodologique)

Chaumont-Gist

2025

FC Cambriolage

Figure criminelle / Âge	Nombre total de faits avec au moins 1 suspect identifié	Mineur	%	Majeur	%
Cambriolage dans habitation	1	1	100,0%	1	100,0%
Cambriolage ds service public ou bâtiment administ	1			1	100,0%
Cambriolage dans bâtiment (total)	2	1	50,0%	2	100,0%
Total	PA	PA	PA	PA	PA

FC Vol autre

Figure criminelle / Âge	Nombre total de faits avec au moins 1 suspect identifié	Mineur	%	Majeur	%
Vol à main armée	1	1	100,0%	1	100,0%
Vol dans ou sur un véhicule	1			1	100,0%
Vol à l'étalage	1			1	100,0%
Vol de métaux	1			1	100,0%
Home-invasion	1	1	100,0%	1	100,0%
Total	PA	PA	PA	PA	PA

PH Violence intrafamiliale (VIF)

Figure criminelle / Âge	Nombre total de faits avec au moins 1 suspect identifié	Majeur	%
VIF: physique, dans le couple	1	1	100,0%
Total	PA	PA	PA

PH Violence dans l'espace public

Figure criminelle / Âge	Nombre total de faits avec au moins 1 suspect identifié	Majeur	%
Violence physique (voie publique)	1	1	100,0%
Violence sexuelle (endroit accessible au public)	1	1	100,0%
Violence psychique (voie publique)	2	2	100,0%
Violence psychique (endroit accessible au public)	1	1	100,0%
Total	PA	PA	PA

Partie 2: Niveau SUSPECTS-FAIT (comptage du nombre de combinaisons suspect-fait)

2.1. Nombre de suspects-fait selon le sexe des suspects identifiés (TOP 5 des catégories principales)

Lorsqu'un même suspect a commis plusieurs faits durant la période considérée, il est aussi comptabilisé plusieurs fois (voir également la note méthodologique)

Chaumont-Gistoux

2025

Vol et extorsion

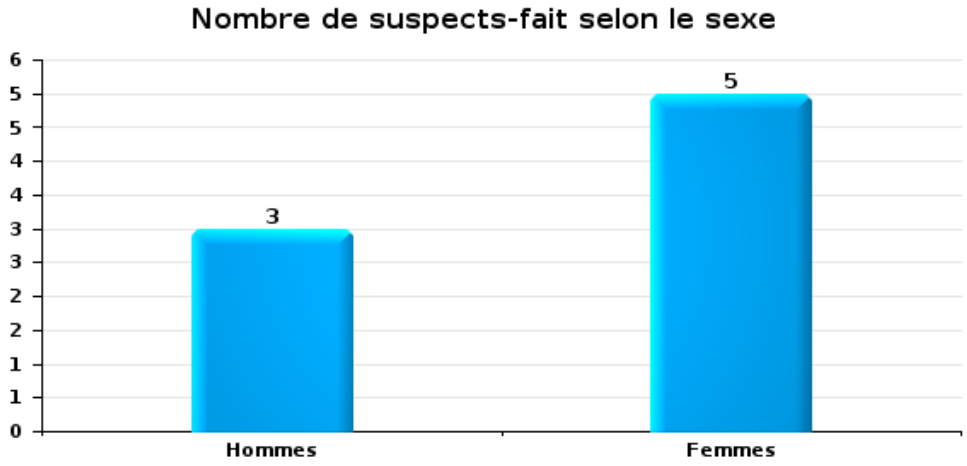

Infr. contre l'intégrité physique

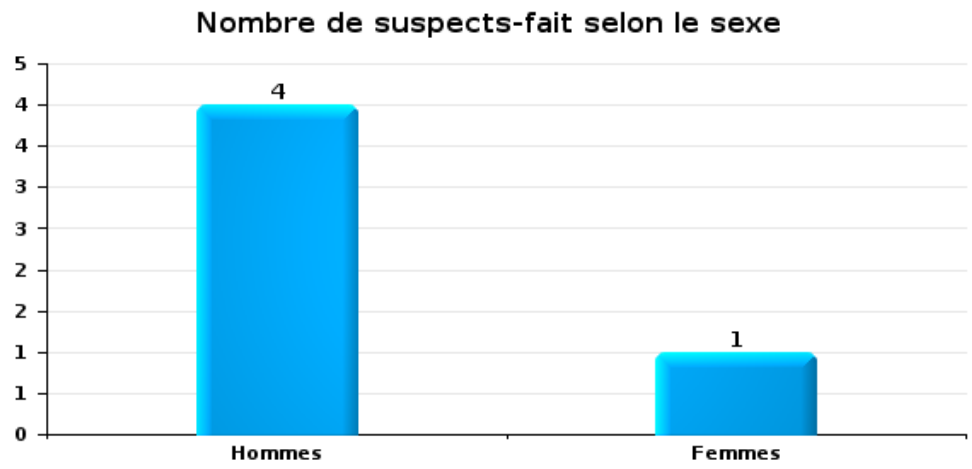

Drogues

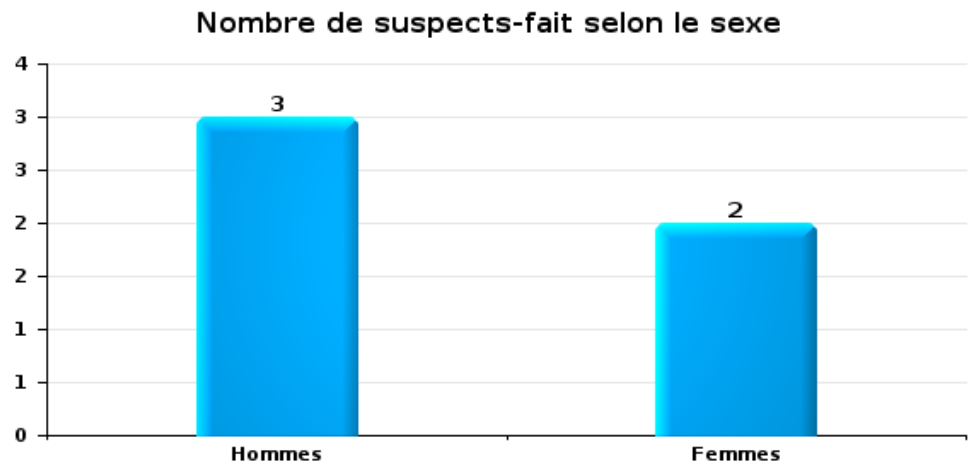

Fraude

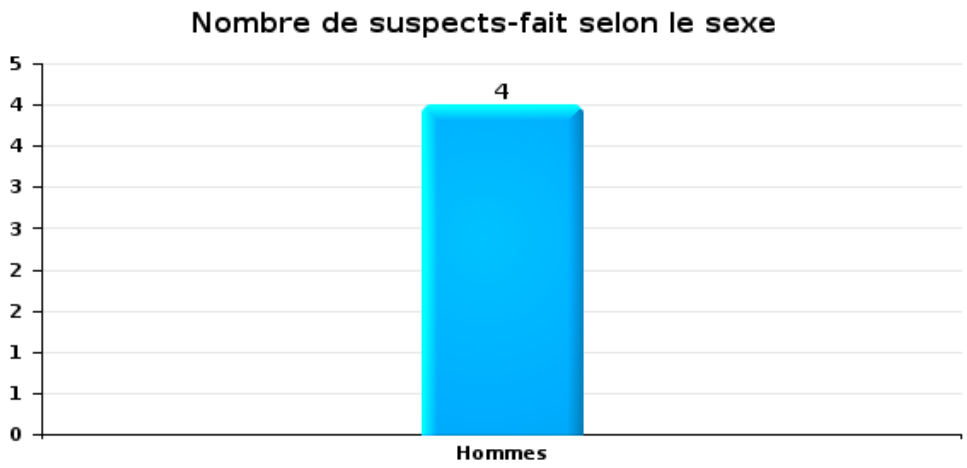

2.2. Nombre de suspects-fait selon le sexe des suspects identifiés (TOP 5 des figures criminelles)

Lorsqu'un même suspect a commis plusieurs faits durant la période considérée, il est aussi comptabilisé plusieurs fois (voir également la note méthodologique)

Chaumont-Gistoux

2025

Cambriolage dans bâtiment (total)

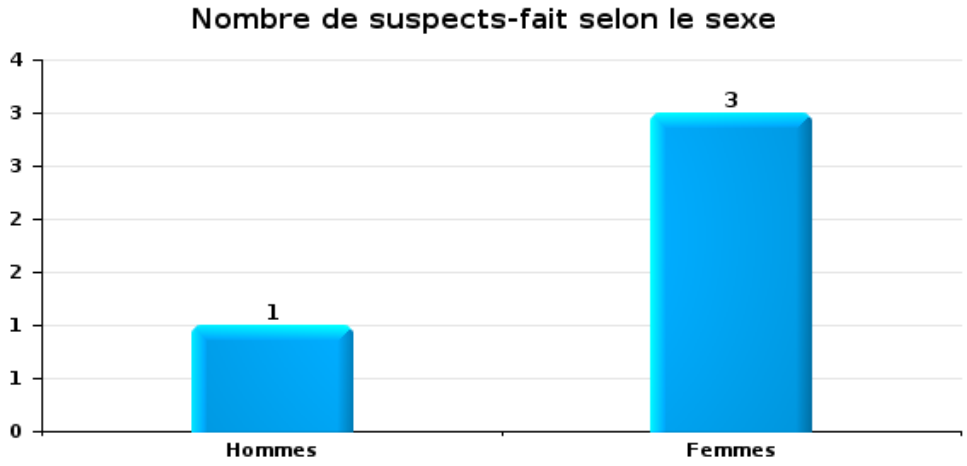

Vol dans ou sur un véhicule

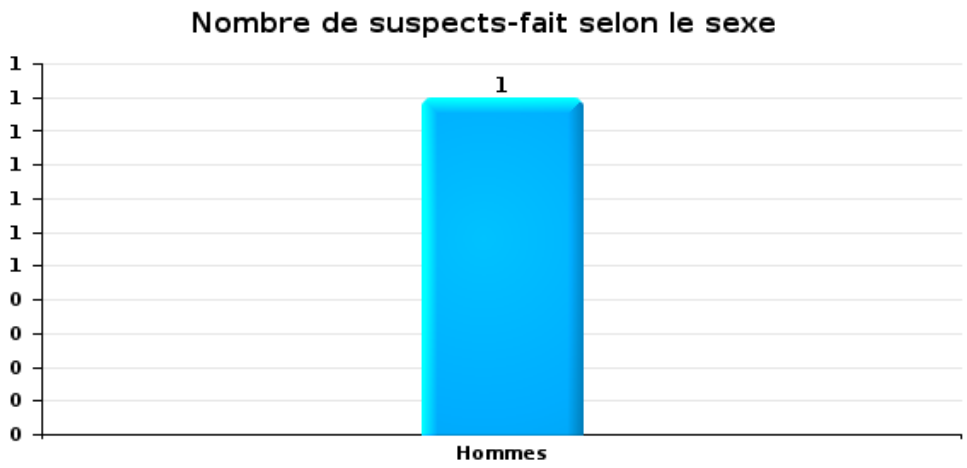

2.3. Nombre de suspects-fait selon l'âge des suspects identifiés (TOP 5 des catégories principales)

1) Lorsqu'un même suspect a commis plusieurs faits durant la période considérée, il est aussi comptabilisé plusieurs fois, qu'il ait le même âge ou non – 2) Les suspects au-dessous de 14 ans et à partir de 90 ans ne sont pas repris dans le tableau (voir également la note méthodologique)

Chaumont-Gistoux

2025

Vol et extorsion

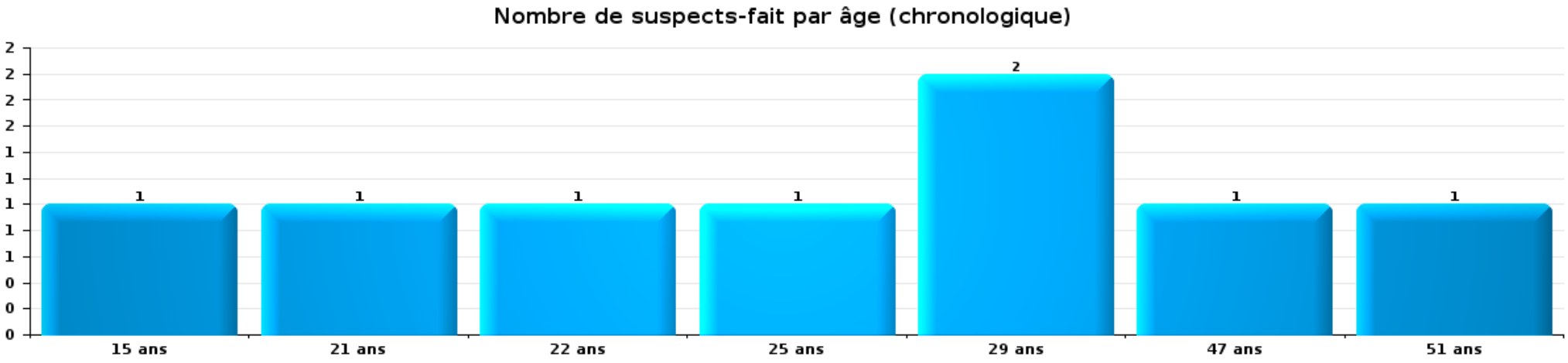

Infr. contre l'intégrité physique

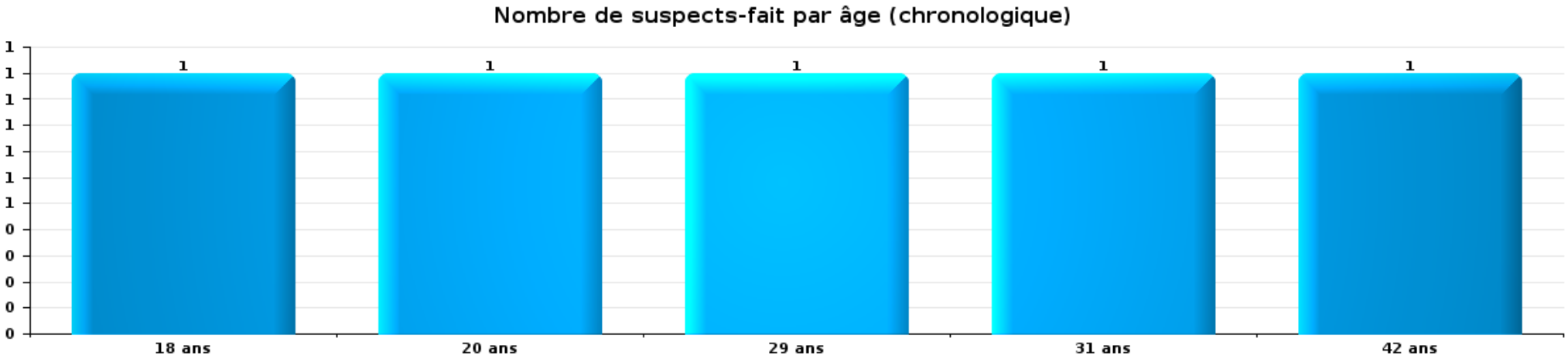

Drogues

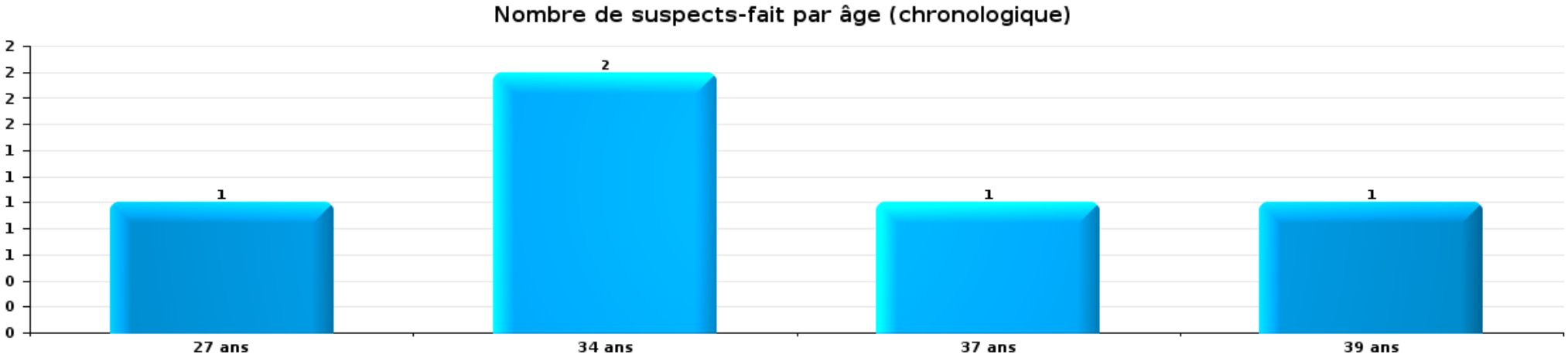

Fraude

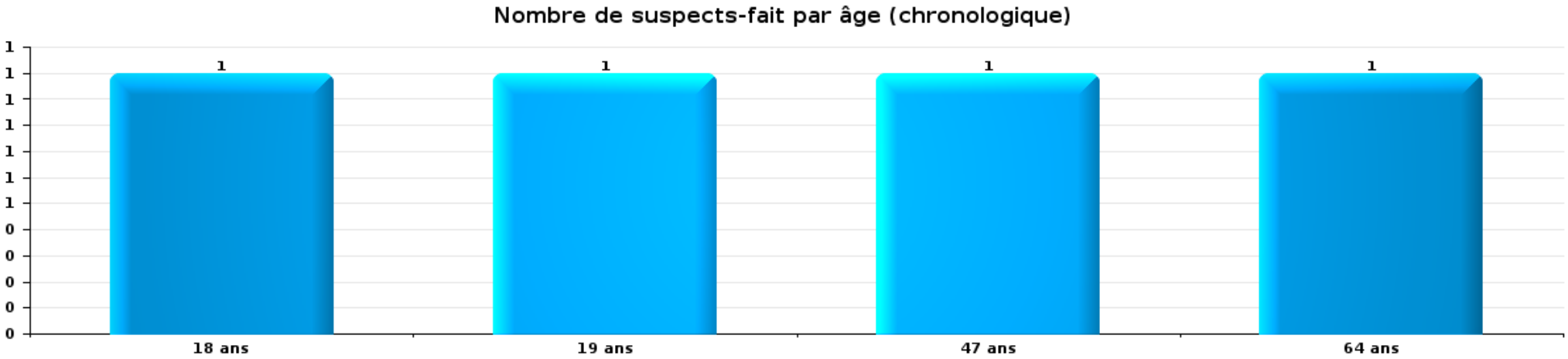
Nombre de suspects-fait par âge (chronologique)
1
1
1
1
1
1
1
0
0
0
0
0
1
1
1
1
18 ans
19 ans
47 ans
64 ans

2.4. Nombre de suspects-fait selon l'âge des suspects identifiés (TOP 5 des figures criminelles)

1) Lorsqu'un même suspect a commis plusieurs faits durant la période considérée, il est aussi comptabilisé plusieurs fois, qu'il ait le même âge ou non – 2) Les suspects au-dessous de 14 ans et à partir de 90 ans ne sont pas repris dans le tableau (voir également la note méthodologique)

Chaumont-Gistoux

2025

Cambriolage dans bâtiment (total)

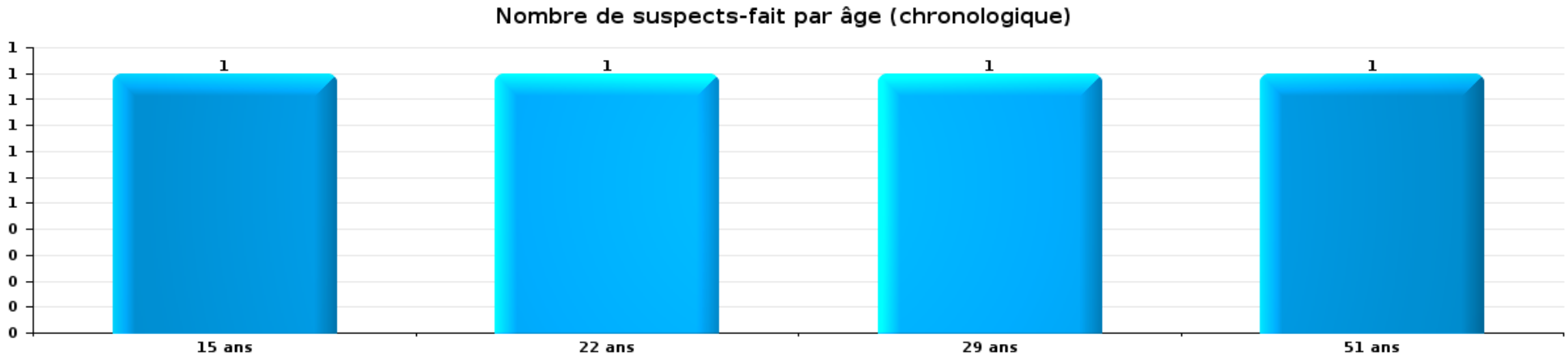

Vol dans ou sur un véhicule

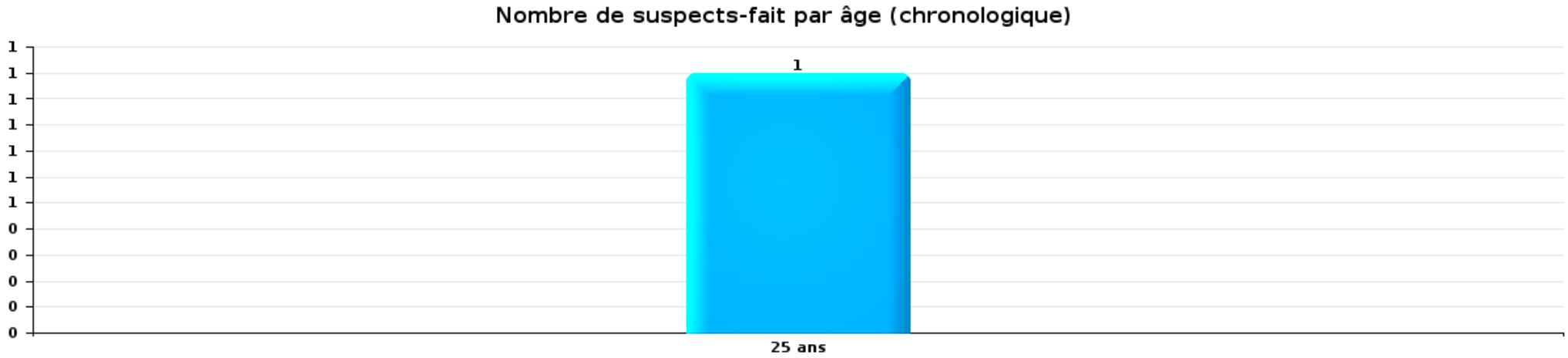

STATISTIQUES POLICIERES DE CRIMINALITE

LIEU DE PERPETRATION: COMMUNE

Chaumont-Gistoux

ANNEXE I: DETAIL PAR CATEGORIE DE DELIT
CODE PENAL

CRIMINALITE ENREGISTREE COMMISE AU NIVEAU DE LA COMMUNE

Chaumont-Gistoux

Infraction Code pénal

Infr. contre l'intégrité physique

			2000	2015	2016	2017	2018	2019	2020	2021	2022	2023	2024	2025
Meurtre	Empoisonnement (meurtre)	Tent.						1						
	Autres	Acc.									1			
		Tent.		1				1			1			
		Sous-total		1				2			2			
Torture et maltraitance	Traitement inhumain	Acc.							1					
	Traitement dégradant	Acc.					1							
		Sous-total					1		1					
Coups et/ou blessures vol. en sphère familiale	Entre partenaires ou ex-partenaires	Acc.	3	15	25	9	17	10	13	12	12	17	13	8
	Lors d'un différend familial en général	Acc.	8											
	Par les parents envers un mineur	Acc.				1	5	1		2	2	2		
	Par les parents envers personne vulnérable	Acc.				1								
	Envers les parents	Acc.				2	1	2	3	6	2	2	6	
	Envers d'autres ascendants directs ou collatéraux	Acc.			2	1	2					1		
		Sous-total	11	15	27	14	25	13	16	20	16	22	19	8
Coups et/ou blessures vol. hors sphère familiale	Bagarres (=coups réciproques)	Acc.	2	3	4	4	4	6		7	5	1	7	2
	Coups envers fonctionnaire de police	Acc.	1				1							
	Envers un mineur par une pers. ayant autorité	Acc.		1		1	1			1		1	1	
	Envers un mineur qualité de l'auteur inconnue	Acc.			1				1	1				3
	Envers pers. vulnérable par pers. ayant autorité	Acc.							1					
	Non spécifié	Acc.	6	6	7	10	11	13	12	11	11	10	4	8
		Tent.		1										
		Sous-total	9	11	12	15	17	19	14	20	16	12	12	13
Abstention coupable		Acc.		1							1			
		Sous-total		1							1			
Autres infr. volontaires. c/ l'intégrité phys.	Privation de soins à enfant ou personne vulnérable	Acc.	1											
	Délaissement d'enfant ou personne vulnérable	Acc.							1					
	Abandon d'enfant dans le besoin	Acc.		1				1						
	Administration substances nuisibles	Acc.		1										
	Entrave méchante à la circulation	Acc.		4	1	4	1	5	2	1	2	5	2	3
	Voies de faits et violences légères	Acc.	1			2	1			1		3		
		Sous-total	2	6	1	6	2	6	3	2	2	8	2	3
Infr. involontaires contre l'intégrité physique	Coups et/ou blessures involontaires	Acc.	5				2					2	1	
	Abstention d'entretien enfant/personne vulnérable	Acc.									1			
	Morsure de chien	Acc.	2	4	1	1	4	4	4	6		1	2	
		Sous-total	7	4	1	1	6	4	4	6	1	3	3	

Infr. contre l'intégrité physique

			2000	2015	2016	2017	2018	2019	2020	2021	2022	2023	2024	2025
		Total	29	38	41	36	51	44	38	48	38	45	36	24

Infr. contre la liberté individuelle

			2000	2015	2016	2017	2018	2019	2020	2021	2022	2023	2024	2025
Enlèvement de mineur ou personne vulnérable	**Autre enlèvement**	**Acc.**	1											
		Tent.								1				
		Sous-total	**1**							**1**				
Détention par un particulier		**Acc.**	1						4	1				
		Sous-total	**1**						**4**	**1**				
		Total	**2**						**4**	**2**				

Infr. contre les moeurs

			2000	2015	2016	2017	2018	2019	2020	2021	2022	2023	2024	2025
Viol n'ayant pas causé la mort	Victime < 10a	Acc.		1	1					1				
	Victime 14a - 16a	Acc.		1	2									
	Victime 16a - 18a	Acc.						1						
	Victime majeure	Acc.				2		3	3	1				
		Tent.			1									
	Victime âge inconnu	Acc.					1							
		Sous-total		2	4	2	1	4	3	2				
Viol n'ayant pas causé la mort (nvCPS)	Victime majeure	Acc.										1	1	1
		Sous-total										1	1	1
Attentat à la pudeur avec violence / menace	Victime < 16a	Acc.			1	1	1	2						
	Victime 16a - 18a	Acc.				1								
	Victime majeure	Acc.				1	2		1	1				
		Sous-total			1	3	3	2	1	1				
Attentat à la pudeur sans violence / menace	Victime < 16a	Acc.	1	3	2	1		2	1	2				
	Victime 16a - 18a	Acc.				1								
	Victime âge inconnu	Acc.								1				
		Sous-total	1	3	2	2		2	1	3				
Atteinte intégrité sexuelle sans mort (nvCPS)	Victime < 16a	Acc.								1			1	
	Victime 16a - 18a	Acc.											2	1
	Victime majeure	Acc.									1	1	1	
		Sous-total								1	1	1	4	1
Pornographie enfantine	Détention	Acc.		1	1		1				1			
	Distribution	Acc.		1	2					2	1			
	Accès pornographie enfantine via technologie	Acc.				1								
		Sous-total		2	3	1	1			2	2			
Incitation à la débauche	Victime mineure	Acc.		1		2	4	1						
		Sous-total		1		2	4	1						
Exploitation de la débauche d'autrui	Victime majeure	Acc.					1							
		Sous-total					1							
Outrage public aux bonnes moeurs	Actions (exhibitionnisme, etc.)	Acc.	1	1	2			1	2					
	Ecrits, images, objets	Acc.					1		1					
		Sous-total	1	1	2		1	1	3					
Voyeurisme	Observation/enregistrement de nudité ou intimité	Acc.				1								
	Diffusion enregistrement nudité ou intimité	Acc.							3		3			
		Sous-total				1			3		3			
Voyeurisme via moyen technique ou autre (nvCPS)	Victime majeure	Acc.									1			
		Sous-total									1			

Infr. contre les moeurs

			2000	2015	2016	2017	2018	2019	2020	2021	2022	2023	2024	2025
Diffusion de contenu à caractère sexuel (nvCPS)	Victime majeure	Acc.										1		
		Sous-total										1		
Diffusion contenu sex. but méchant/lucrat. (nvCPS)	Victime < 16a	Acc.									1			
	Victime majeure	Acc.									2	1	1	
		Sous-total									3	1	1	
Grooming (contact par ICT avec mineur < 16 ans)		Acc.									1			
		Sous-total									1			
Images d'abus sexuels de mineurs (nvCPS)	Production/diffusion images abus sexuels (nvCPS)	Acc.										1	2	
		Sous-total										1	2	
		Total	2	9	12	11	11	10	11	9	11	5	8	2

Infr. contre autres valeurs morales et sentiments

			2000	2015	2016	2017	2018	2019	2020	2021	2022	2023	2024	2025
Harcèlement	Harcèlement par téléphone (OLD)	Acc.	1											
		Acc.		18	15	15	24	22	28	20	24	19	30	11
		Sous-total	1	18	15	15	24	22	28	20	24	19	30	11
Violation de sépulture		Acc.			1									
		Sous-total			1									
Violation du secret professionnel		Acc.			1							1		
		Sous-total			1							1		
Atteinte à l'honneur	Calomnie et diffamation	Acc.	4	4	2	4	5	3	5	7	6	2	6	2
	Déclaration calomnieuse	Acc.		1	1								1	3
	Imputation calomnieuse	Acc.								1				
	Injures (Délit)	Acc.		8	1		2	6	5	3	1	1	3	1
		Sous-total	4	13	4	4	7	9	10	11	7	3	10	6
Vie privée	Violation de domicile par un particulier	Acc.		2	3	3	3	1	1	2	1	3	5	1
	Violation du secret des lettres	Acc.			1				1		1			
		Sous-total		2	4	3	3	1	2	2	2	3	5	1
Tapage nocturne		Acc.		1	7	1	1	2	1	5	3	3	6	1
		Sous-total		1	7	1	1	2	1	5	3	3	6	1
Violation de communication par particulier		Acc.			1									
		Sous-total			1									
Abus faiblesses de personnes		Acc.			2	1			1		1			1
		Sous-total			2	1			1		1			1
Cyberlokking (leurre de mineur par ICT)		Acc.			1	3	4	1						
		Sous-total			1	3	4	1						
		Total	5	34	36	27	39	35	42	38	37	29	51	20

Infr. relative au statut juridique de l'enfant

			2000	2015	2016	2017	2018	2019	2020	2021	2022	2023	2024	2025
Non-représentation d'enfants	Par les parents	Acc.	3	5	7	5	11	9	9	5	12	11	4	1
	Par une personne qui en a la charge	Acc.						1						
		Sous-total	3	5	7	5	11	10	9	5	12	11	4	1
		Total	3	5	7	5	11	10	9	5	12	11	4	1

Vol et extorsion

			2000	2015	2016	2017	2018	2019	2020	2021	2022	2023	2024	2025
Vol avec circ. aggr.	Avec violence	Acc.	3	1	1	2	1	2		3	2	3		
		Tent.	1				1							1
	Sans violence	Acc.	84	63	59	65	69	67	27	36	56	44	59	11
		Tent.	31	26	22	34	30	26	23	14	16	17	24	13
		Sous-total	**119**	**90**	**82**	**101**	**101**	**95**	**50**	**53**	**74**	**64**	**83**	**25**
Vol sans circ. aggr.	Avec violence	Acc.	2					2					2	
	Sans violence, Vol à la tire	Acc.		3				1			1	2		
	Sans violence, Vol d'usage	Acc.		1	1		1		1			1		
	Sans violence, Vol domestique	Acc.		2	1	7	4	2	2		2	5	2	3
	Sans violence	Acc.	44	37	34	37	26	37	30	38	25	30	31	9
		Tent.		1	1	2		1		1	1		1	
		Sous-total	**46**	**44**	**37**	**46**	**31**	**43**	**33**	**39**	**29**	**38**	**36**	**12**
Vol non spécifié		Acc.	41	1		2	1	1						
		Tent.	22											
		Sous-total	**63**	**1**		**2**	**1**	**1**						
Extorsion		Acc.		1	1	1			3	1	1	1		
		Tent.					1			1	2	2		
		Sous-total		**1**	**1**	**1**	**1**		**3**	**2**	**3**	**3**		
		Total	**228**	**136**	**120**	**150**	**134**	**139**	**86**	**94**	**106**	**105**	**119**	**37**

Fraude

			2000	2015	2016	2017	2018	2019	2020	2021	2022	2023	2024	2025
Blanchiment d'argent		Acc.									3	2	1	1
		Sous-total									3	2	1	1
Recel	Recel simple	Acc.	2		2								1	
	Non spécifié	Acc.	1											
		Sous-total	3		2								1	
Grivèlerie	Carburant / lubrifiant	Acc.	1											
		Sous-total	1											
Détournement et destruction frauduleuse	Cel frauduleux	Acc.	14	1	1		3		1	2	3	2	1	
	D'objets saisis	Acc.	1											
	Non spécifié	Acc.	4		1							1		
		Sous-total	19	1	2		3		1	2	3	3	1	
Escroquerie	Fraude par internet	Acc.		6	8	8	17	20	38	35	42	63	66	34
		Tent.		3	2	3	4	1	3		1	5	6	3
	Escroquerie sans internet	Acc.		4	7	6	6	8	3	6	11	12	10	6
		Tent.		1		4	3	1	1	2			2	1
		Sous-total		14	17	21	30	30	45	43	54	80	84	44
Tromperie	Marchandises vendues / travail fourni	Acc.											1	
		Sous-total											1	
Abus de confiance et infr. apparentées	Abus de confiance	Acc.	1	5	7	9	6	6	9	5	7	9	6	3
	Abus des faiblesses	Acc.		1	1	1		1		1			5	
		Sous-total	1	6	8	10	6	7	9	6	7	9	11	3
Abus de biens sociaux	Autres	Acc.									1	1		
		Sous-total									1	1		
Infr. liées à l'insolvabilité	Par des tiers	Acc.		1										
	Non spécifié	Acc.				1								
		Sous-total		1		1								
Insolvabilité frauduleuse		Acc.				1								
		Sous-total				1								
		Total	24	22	29	33	39	37	55	51	68	95	99	48

Dégradation de la propriété

			2000	2015	2016	2017	2018	2019	2020	2021	2022	2023	2024	2025
Incendie volontaire	Dans lieu habité (de jour)	Acc.												1
	Dans lieu habité (de nuit)	Acc.								1		1		
	Dans un autre lieu (de jour)	Acc.								1				
		Tent.										1		
	Dans un autre lieu (de nuit)	Acc.		1			2		1	1	1			
		Sous-total		1			2		1	3	1	2		1
Incendie involontaire		Acc.	8	4	1	1	5	3	7	1	4	1	4	2
		Sous-total	8	4	1	1	5	3	7	1	4	1	4	2
Destruction, dénaturation, dégradation	Avec circ. aggr.	Acc.	4	1										
	Destruction de biens agricoles	Acc.		2		1			1	1	1			1
	Non spécifié	Acc.	3											
		Sous-total	7	3		1			1	1	1			1
Vandalisme	Sur véhicules	Acc.	15	37	17	12	8	11	23	17	10	7	14	7
	Sur autres biens mobiliers	Acc.	8	6	7	2	8	3	7	5	4	6	3	1
	Graffitis	Acc.		14		2				1	1		2	
	Autres détériorations sur biens immobiliers	Acc.	5	8	15	8	5	4	4	6	9	4	12	4
	Dégradation de clôture	Acc.	1	2	1	2	1	3	2	4	1			2
		Sous-total	29	67	40	26	22	21	36	33	25	17	31	14
		Total	44	75	41	28	29	24	45	38	31	20	35	18

Infr. contre la sécurité publique

			2000	2015	2016	2017	2018	2019	2020	2021	2022	2023	2024	2025
Association de malfaiteurs		Acc.		1							1	1	1	
		Sous-total		1							1	1	1	
Evasion de prisonniers	Evasion simple	Acc.									1			
		Sous-total									1			
Menaces	Menace d'attentat	Acc.						1	1					
	Verbales	Acc.	10	10	8	10	9	11	12	11	6	6	5	2
	Ecrites	Acc.		6	7	3	2	6	10	3	3	3	5	2
	Par gestes, emblèmes	Acc.	3	1	6	4	3	7	3	6	3	2	4	3
	Non spécifié	Acc.	1											
		Sous-total	14	17	21	17	14	25	26	20	12	11	14	7
		Total	14	18	21	17	14	25	26	20	14	12	15	7

Infr. contre l'autorité publique

			2000	2015	2016	2017	2018	2019	2020	2021	2022	2023	2024	2025
Rébellion	Rébellion armée	Acc.						1				1		1
	Rébellion non armée	Acc.	1	3			1		2	2	1	1	1	
	Non spécifié	Acc.	1	1										
		Sous-total	2	4			1	1	2	2	1	2	1	1
Outrages		Acc.	2		5	3	2	4	3	4	1	4	1	2
		Sous-total	2		5	3	2	4	3	4	1	4	1	2
Autres infractions	Bris de scellés	Acc.							1					
		Sous-total							1					
		Total	4	4	5	3	3	5	6	6	2	6	2	3

Infr. contre la foi publique

			2000	2015	2016	2017	2018	2019	2020	2021	2022	2023	2024	2025
Faux en écritures	Faux en écritures	Acc.		2	4	3	2	1	2	2		7	3	
	Usage de faux en écrit. et écrit. falsifiées	Acc.	1	1	8	3	1	1	4	1	3	3	6	2
		Sous-total	1	3	12	6	3	2	6	3	3	10	9	2
Usurpation	Immixtion dans fonctions publiques	Acc.										1		
	De fonctions	Acc.			1									
	De grades	Acc.			1									
	De nom	Acc.		3	3	5	5	7	5	4	4	3	3	1
		Sous-total		3	5	5	5	7	5	4	4	4	3	1
Contrefaçon / falsification	Contrefaçon	Acc.				1						1	2	1
	Falsification	Acc.					1				2		1	
		Sous-total				1	1				2	1	3	1
Fausses monnaies	Emission	Acc.		1										
	Autres	Acc.		3								1		
		Sous-total		4								1		
Faux en justice	Fausses déclarations	Acc.			1									
		Sous-total			1									
		Total	1	10	18	12	9	9	11	7	9	16	15	4

CRIMINALITE ENREGISTREE COMMISE AU NIVEAU DE LA COMMUNE

Chaumont-Gistoux

Infraction Code pénal

Infr. contre la famille

		2000	2015	2016	2017	2018	2019	2020	2021	2022	2023	2024	2025
Abandon de famille	**Acc.**	1	2								1	1	
	Sous-total	**1**	**2**								**1**	**1**	
Refus du droit aux relations personnelles	**Acc.**	2		5	2	2	7	6	6	10	18	7	7
	Sous-total	**2**		**5**	**2**	**2**	**7**	**6**	**6**	**10**	**18**	**7**	**7**
Non-acquittement pension alimentaire	**Acc.**	3	1	4		2	2	1	1				1
	Sous-total	**3**	**1**	**4**		**2**	**2**	**1**	**1**				**1**
	Total	**6**	**3**	**9**	**2**	**4**	**9**	**7**	**7**	**10**	**19**	**8**	**8**

Criminalité informatique

		2000	2015	2016	2017	2018	2019	2020	2021	2022	2023	2024	2025
Hacking	**Acc.**			1	3		2		3	3	1	1	3
	Tent.						1						
	Sous-total			**1**	**3**		**3**		**3**	**3**	**1**	**1**	**3**
Faux en informatique	**Acc.**				1				1				1
	Sous-total				**1**				**1**				**1**
Fraude informatique	**Acc.**		3	27	8	10	12	16	15	27	35	37	20
	Tent.						1	1		1	1	1	2
	Sous-total		**3**	**27**	**8**	**10**	**13**	**17**	**15**	**28**	**36**	**38**	**22**
Sabotage	**Acc.**				1						1		
	Sous-total				**1**						**1**		
	Total		**3**	**28**	**13**	**10**	**16**	**17**	**19**	**31**	**38**	**39**	**26**

FPF/DGR/DRI/BIPOL - Statistiques policières de criminalité (date de clôture: 31/10/2025)
Les données pour les années 2001 jusqu'à 2014 ne sont plus publiées mais restent disponibles sur demande auprès du service BIPOL.
Les données pour 2025 ne concernent que le 1er semestre.

Exercice illégal de l'autorité publique

		2000	2015	2016	2017	2018	2019	2020	2021	2022	2023	2024	2025
Corruption publique	**Acc.**			2									
	Sous-total			**2**									
Violation de domicile par fonctionnaire public	**Acc.**			1									
	Sous-total			**1**									
Abus de l'autorité	**Acc.**											1	
	Sous-total											**1**	
	Total			**3**								**1**	

Marchand de sommeil

		2000	2015	2016	2017	2018	2019	2020	2021	2022	2023	2024	2025
Sans circ. aggr.	**Acc.**				1				1				
	Sous-total				**1**				**1**				
	Total				**1**				**1**				

Traite des êtres humains

		2000	2015	2016	2017	2018	2019	2020	2021	2022	2023	2024	2025
Exploitation économique	**Acc.**			1									
	Sous-total			**1**									
	Total			**1**									

Contravention Code pénal

		2000	2015	2016	2017	2018	2019	2020	2021	2022	2023	2024	2025
Injures (Contravention)	**Acc.**	2											
	Sous-total	**2**											
Autres contraventions CP	**Acc.**	5											
	Sous-total	**5**											
	Total	**7**											

FPF/DGR/DRI/BIPOL - Statistiques policières de criminalité (date de clôture: 31/10/2025)
Les données pour les années 2001 jusqu'à 2014 ne sont plus publiées mais restent disponibles sur demande auprès du service BIPOL.
Les données pour 2025 ne concernent que le 1er semestre.

STATISTIQUES POLICIERES DE CRIMINALITE

LIEU DE PERPETRATION: COMMUNE

Chaumont-Gistoux

ANNEXE II: DETAIL PAR CATEGORIE DE DELIT
LOIS SPECIALES

CRIMINALITE ENREGISTREE COMMISE AU NIVEAU DE LA COMMUNE

Chaumont-Gistoux

Infraction Lois spéciales

Drogues

			2000	2015	2016	2017	2018	2019	2020	2021	2022	2023	2024	2025
Détention		Acc.	3	35	21	18	16	9	8	8	12	3	3	4
		Sous-total	3	35	21	18	16	9	8	8	12	3	3	4
Usage	Usage en groupe	Acc.	1											
	Usage individuel	Acc.	5											
	Faciliter l'usage	Acc.		1										1
	Incitation à l'usage	Acc.		1										
		Sous-total	6	2										1
Importation et exportation		Acc.	1	1						1				
		Sous-total	1	1						1				
Fabrication		Acc.		3	1	2	2		1	1			1	
		Sous-total		3	1	2	2		1	1			1	
Commerce		Acc.	2	8	4	2	3	3	3	2	1	2	2	
		Sous-total	2	8	4	2	3	3	3	2	1	2	2	
Autres		Acc.			3	1				1	1	1		
		Sous-total			3	1				1	1	1		
		Total	12	49	29	23	21	12	12	13	14	6	6	5

Législation sur les étrangers

			2000	2015	2016	2017	2018	2019	2020	2021	2022	2023	2024	2025
Transmigration illégale	Mariages simulés/blancs sans récompense/contrainte	Acc.						1	1					
	Cohab. légale de complais. sans récompense/contr.	Acc.											1	
	Accès au territoire	Acc.			1	1						1	1	1
	Séjour	Acc.	3		4	2	2	2	2	1	1	2	5	1
	Pas de port de documents d'identité ou de voyage	Acc.										1		
	Inscription au registre des étrangers	Acc.	1	12	3	4	4	3	8	10	9	13	11	4
		Sous-total	4	12	8	7	6	6	11	11	10	17	18	6
		Total	4	12	8	7	6	6	11	11	10	17	18	6

FPF/DGR/DRI/BIPOL - Statistiques policières de criminalité (date de clôture: 31/10/2025)
Les données pour les années 2001 jusqu'à 2014 ne sont plus publiées mais restent disponibles sur demande auprès du service BIPOL.
Les données pour 2025 ne concernent que le 1er semestre.

Environnement

			2000	2015	2016	2017	2018	2019	2020	2021	2022	2023	2024	2025
Déchets	Déchets par professionnel	Acc.					1	1	3		3	1	1	3
	Déchets par particulier	Acc.		1	1		1		3	3	3		2	4
	Déchets par personne indéterminée	Acc.	2											
	Déchets: permis/autorisation	Acc.					1							
		Sous-total	2	1	1		3	1	6	3	6	1	3	7
Autres que déchets	Urbanisme	Acc.	2	7	2	4	2	3	5	1	2	13	10	4
	Bruit	Acc.					1							
	Pollution de l'eau	Acc.							1					
	Pollution de l'air	Acc.		1										
	Autres nuisances en matière d'environnement	Acc.						2						
		Sous-total	2	8	2	4	3	5	6	1	2	13	10	4
Biodiversité / Faune et flore	Bien-être animal	Acc.	9	1	3	2	1	1	5	1	2		1	
	Protection de la nature	Acc.	1											
	Permis / autorisation animaux	Acc.									1			
	Destruction d'animaux	Acc.		1				1		1			1	
		Sous-total	10	2	3	2	1	2	5	2	3		2	
Non spécifié		Acc.	2											
		Sous-total	2											
		Total	16	11	6	6	7	8	17	6	11	14	15	11

Armes et explosifs

			2000	2015	2016	2017	2018	2019	2020	2021	2022	2023	2024	2025
Détention illégale	**Arme à feu**	**Acc.**		8	24	15	8	6	4	3	4	5	10	2
	Arme blanche ou non à feu	**Acc.**		4	1		2			1	1	1	3	1
	Munition	**Acc.**							1				2	1
	Non spécifié	**Acc.**	4											
		Sous-total	**4**	**12**	**25**	**15**	**10**	**6**	**5**	**4**	**5**	**6**	**15**	**4**
Port / transport illégal	**Arme à feu**	**Acc.**			2	1				1				
	Arme blanche ou non à feu	**Acc.**			1			1	2	1				
	Non spécifié	**Acc.**	2											
		Sous-total	**2**		**3**	**1**		**1**	**2**	**2**				
Commerce illégal	**Arme à feu**	**Acc.**									1			
	Non spécifié	**Acc.**	1											
		Sous-total	**1**								**1**			
Explosifs		**Acc.**									1			
		Sous-total									**1**			
Autre	**Mesures de sécurité**	**Acc.**		1			2	1						
	Non spécifié	**Acc.**	5											
		Sous-total	**5**	**1**			**2**	**1**						
		Total	**12**	**13**	**28**	**16**	**12**	**8**	**7**	**6**	**7**	**6**	**15**	**4**

Protection de la personne

			2000	2015	2016	2017	2018	2019	2020	2021	2022	2023	2024	2025
Discrimination	**Incitation à la discrimination**	**Acc.**											1	1
	Racisme et xénophobie	**Acc.**	1					3		1		1	1	
	Fondée sur le sexe (sexisme)	**Acc.**									1			
		Sous-total	**1**					**3**		**1**	**1**	**1**	**2**	**1**
Protection de la vie privée		**Acc.**	7		6	1		1			1			
		Sous-total	**7**		**6**	**1**		**1**			**1**			
Caméras de surveillance		**Acc.**									1			
		Sous-total									**1**			
Droit à l'image		**Acc.**			1							1	1	
		Sous-total			**1**							**1**	**1**	
Autres		**Acc.**	3											
		Sous-total	**3**											
		Total	**11**		**7**	**1**		**4**		**1**	**3**	**2**	**3**	**1**

Chaumont-Gistoux

Infraction Lois spéciales

Hormones et dopage

		2000	2015	2016	2017	2018	2019	2020	2021	2022	2023	2024	2025
Détention	**Acc.**		1			1							
	Sous-total:		**1**			**1**							
Fabrication et distribution	**Acc.**					1							
	Sous-total:					**1**							
	Total:		**1**			**2**							

Sécurité privée

		2000	2015	2016	2017	2018	2019	2020	2021	2022	2023	2024	2025
Entreprises de gardiennage / de sécurité	**Acc.**					1							
	Sous-total:					**1**							
	Total:					**1**							

Protection de la jeunesse

		2000	2015	2016	2017	2018	2019	2020	2021	2022	2023	2024	2025
Législation sur la protection de la jeunesse	**Acc.**		11	7	9	5	11	9	17	13	10	8	4
	Sous-total:		**11**	**7**	**9**	**5**	**11**	**9**	**17**	**13**	**10**	**8**	**4**
	Total:		**11**	**7**	**9**	**5**	**11**	**9**	**17**	**13**	**10**	**8**	**4**

Code pénal social

		2000	2015	2016	2017	2018	2019	2020	2021	2022	2023	2024	2025
Harcèlement au travail	**Acc.**		1		1	2				2			2
	Sous-total:		**1**		**1**	**2**				**2**			**2**
Mise en danger du travailleur	**Acc.**							1					1
	Sous-total:							**1**					**1**
Age d'admission au travail	**Acc.**							1					
	Sous-total:							**1**					
Temps de travail	**Acc.**												1
	Sous-total:												**1**
Travail illégal	**Acc.**						1	1					
	Sous-total:						**1**	**1**					
Fraude sociale aux cotisations (travail au noir)	**Acc.**		2		3	1	3	3	2		1	1	3
	Sous-total:		**2**		**3**	**1**	**3**	**3**	**2**		**1**	**1**	**3**
Sécurité sociale	**Acc.**												1
	Sous-total:												**1**
Infr. contre foi publique en droit pénal social	**Acc.**		2			1		1				1	3
	Sous-total:		**2**			**1**		**1**				**1**	**3**
Escroquerie en droit pénal social	**Acc.**			1	1		3	1				2	
	Sous-total:			**1**	**1**		**3**	**1**				**2**	
Autres	**Acc.**				1		1	1	1				
	Sous-total:				**1**		**1**	**1**	**1**				
	Total:		**5**	**1**	**6**	**4**	**8**	**9**	**3**	**2**	**1**	**4**	**11**

Ivresse et alcool

		2000	2015	2016	2017	2018	2019	2020	2021	2022	2023	2024	2025
Ivresse publique	Acc.		6	1	4		1	5		6	4	3	
	Sous-total:		6	1	4		1	5		6	4	3	
Heure de fermeture d'établiss. hôteliers	Acc.			1									
	Sous-total:			1									
Servir de l'alcool à une personne ivre	Acc.							1					
	Sous-total:							1					
	Total:		6	2	4		1	6		6	4	3	

Registre de population

		2000	2015	2016	2017	2018	2019	2020	2021	2022	2023	2024	2025
	Acc.	38	22	19	19	11	21	21	28	16	12	10	11
	Tent.	3											
	Sous-total:	41	22	19	19	11	21	21	28	16	12	10	11
	Total:	41	22	19	19	11	21	21	28	16	12	10	11

Carte d'identité

		2000	2015	2016	2017	2018	2019	2020	2021	2022	2023	2024	2025
Pas en possession	Acc.						1						
	Sous-total:						1						
Non spécifié	Acc.											1	
	Sous-total:											1	
Autres	Acc.		1										
	Sous-total:		1										
	Total:		1				1					1	

Santé publique

		2000	2015	2016	2017	2018	2019	2020	2021	2022	2023	2024	2025
Politique de la santé	**Acc.**							23					
	Sous-total:							**23**					
Refus ou négligence respect mesures	**Acc.**							103	63				
	Sous-total:							**103**	**63**				
Autres	**Acc.**								1	1			
	Sous-total:								**1**	**1**			
	Total:							**126**	**64**	**1**			

Travail

		2000	2015	2016	2017	2018	2019	2020	2021	2022	2023	2024	2025
Règlement général protection du travail	**Acc.**		1						1	1			
	Sous-total:		**1**						**1**	**1**			
Commerce ambulant	**Acc.**	1	1			2							
	Sous-total:	**1**	**1**			**2**							
Fraude sociale aux cotisations (travail au noir)	**Acc.**	1	1			1							
	Tent.		1										
	Sous-total:	**1**	**2**			**1**							
Accès à l'exercice d'une profession	**Acc.**							1					
	Sous-total:							**1**					
Autres	**Acc.**	1						1		1			
	Sous-total:	**1**						**1**		**1**			
	Total:	**3**	**4**			**3**		**2**	**1**	**2**			

Protection des revenus publics

		2000	2015	2016	2017	2018	2019	2020	2021	2022	2023	2024	2025
Fraude sociale aux allocations	**Acc.**		1				1						
	Sous-total:		**1**				**1**						
Fraude TVA	**Acc.**				1								
	Sous-total:				**1**								
Fraude fiscale - impôts sur le revenu	**Acc.**		1										
	Sous-total:		**1**										
	Total:		**2**		**1**		**1**						

Législation économique

		2000	2015	2016	2017	2018	2019	2020	2021	2022	2023	2024	2025
Sociétés	**Acc.**								1				
	Sous-total:								**1**				
Autres	**Acc.**							1			3	2	2
	Sous-total:							**1**			**3**	**2**	**2**
	Total:							**1**	**1**		**3**	**2**	**2**

Pratiques commerciales

		2000	2015	2016	2017	2018	2019	2020	2021	2022	2023	2024	2025
Pratiques du marché et protection du consommateur	**Acc.**					1							
	Sous-total:					**1**							
Registre de commerce	**Acc.**	1			1								
	Sous-total:	**1**			**1**								
Autres	**Acc.**											1	
	Sous-total:											**1**	
	Total:	**1**			**1**	**1**						**1**	

FPF/DGR/DRI/BIPOL - Statistiques policières de criminalité (date de clôture: 31/10/2025)
Les données pour les années 2001 jusqu'à 2014 ne sont plus publiées mais restent disponibles sur demande auprès du service BIPOL.
Les données pour 2025 ne concernent que le 1er semestre.

Autres lois spéciales

		2000	2015	2016	2017	2018	2019	2020	2021	2022	2023	2024	2025
Transport	**Acc.**	1											
	Sous-total:	**1**											
Energie	**Acc.**									1			
	Sous-total:									**1**			
Dégradation involontaire câbles télécommunication	**Acc.**		1										
	Sous-total:		**1**										
Protection (pièce de l') uniforme policier	**Acc.**							1					
	Sous-total:							**1**					
Moyens de communications électroniques	**Acc.**											1	
	Sous-total:											**1**	
Autres	**Acc.**	4								1			
	Sous-total:	**4**								**1**			
	Total:	**5**	**1**					**1**		**2**		**1**	

STATISTIQUES POLICIERES DE CRIMINALITE

LIEU DE PERPETRATION: COMMUNE

Chaumont-Gistoux

ANNEXE III: DETAIL
FIGURES CRIMINELLES / PHENOMENES

Chaumont-Gistoux

FC Vol moyen de transport

		2000	2015	2016	2017	2018	2019	2020	2021	2022	2023	2024	2025
Vol de voiture	**Acc.**	32	3	3	4	7	4	1	4	2	3	3	
	Tent.	2	1							1	1		
	Total	**34**	**4**	**3**	**4**	**7**	**4**	**1**	**4**	**3**	**4**	**3**	
Vol de moto	**Acc.**		1				2						
	Total		**1**				**2**						
Carjacking	**Acc.**	2								1			
	Total	**2**								**1**			
Homejacking	**Acc.**						1				1		
	Tent.	1											
	Total	**1**					**1**				**1**		
Vol dans les garages	**Acc.**	9	2	1	2	3	1						
	Tent.	1											
	Total	**10**	**2**	**1**	**2**	**3**	**1**						
Vol de vélomoteur	**Acc.**	3			1		1						
	Total	**3**			**1**		**1**						
Vol de vélo	**Acc.**	2	4	1	1	2	1	2		1	2	2	
	Total	**2**	**4**	**1**	**1**	**2**	**1**	**2**		**1**	**2**	**2**	

FC Cambriolage

		2000	2015	2016	2017	2018	2019	2020	2021	2022	2023	2024	2025
Cambriolage dans habitation	**Acc.**	82	39	38	44	41	36	18	23	44	37	45	10
	Tent.	42	22	15	31	26	18	19	12	13	16	17	14
	Total	**124**	**61**	**53**	**75**	**67**	**54**	**37**	**35**	**57**	**53**	**62**	**24**
Cambriolage ds entreprise ou commerce	**Acc.**	9	3	6	9	9	6	2	1	2		7	
	Tent.			2	1	2	1	2	1			1	
	Total	**9**	**3**	**8**	**10**	**11**	**7**	**4**	**2**	**2**		**8**	
Cambriolage ds service public ou bâtiment administ	**Acc.**		4	1	2	3	6	1	6	2	3	1	1
	Tent.	1		1	2		3	1	1			2	
	Total	**1**	**4**	**2**	**4**	**3**	**9**	**2**	**7**	**2**	**3**	**3**	**1**
Vol au bélier	**Acc.**	1											
	Total	**1**											
Cambriolage dans bâtiment (total)	**Acc.**	91	46	45	55	53	48	21	30	48	40	53	11
	Tent.	43	22	17	34	28	22	22	14	13	16	20	14
	Total	**134**	**68**	**62**	**89**	**81**	**70**	**43**	**44**	**61**	**56**	**73**	**25**

FC Vol autre

		2000	2015	2016	2017	2018	2019	2020	2021	2022	2023	2024	2025
Vol à main armée	**Acc.**	2	1	1	1	1	2		2		1		
	Tent.	2				1							1
	Total	**4**	**1**	**1**	**1**	**2**	**2**		**2**		**1**		**1**
Vol avec violence sans arme	**Acc.**	5	1	2	1	2	2	2	2	5	3	2	
	Tent.			2		1			1	3	1		
	Total	**5**	**1**	**4**	**1**	**3**	**2**	**2**	**3**	**8**	**4**	**2**	
Vol dans ou sur un véhicule	**Acc.**	11	15	20	9	21	17	7	14	10	8	6	2
	Tent.	6	2	3		2	3			4		2	
	Total	**17**	**17**	**23**	**9**	**23**	**20**	**7**	**14**	**14**	**8**	**8**	**2**
Sacjacking dans une voiture	**Acc.**									1			
	Total									**1**			

FPF/DGR/DRI/BIPOL - Statistiques policières de criminalité (date de clôture: 31/10/2025)
Les données pour les années 2001 jusqu'à 2014 ne sont plus publiées mais restent disponibles sur demande auprès du service BIPOL.
Les données pour 2025 ne concernent que le 1er semestre.

FC Vol autre

		2000	2015	2016	2017	2018	2019	2020	2021	2022	2023	2024	2025
Vol d'armes et explosifs	**Acc.**	4	2	1	1	2		1	1	2			
	Total	**4**	**2**	**1**	**1**	**2**		**1**	**1**	**2**			
Vol à l'arraché	**Acc.**								1	2			
	Total								**1**	**2**			
Vol à la tire	**Acc.**		3				1			1	2		
	Total		**3**				**1**			**1**	**2**		
Vol à l'étalage	**Acc.**		2		2	1	1		1		1	2	1
	Total		**2**		**2**	**1**	**1**		**1**		**1**	**2**	**1**
Vol par ruse	**Acc.**	1	1	3	1	4	5	5	3	2	2	6	2
	Tent.					1	3		2			1	
	Total	**1**	**1**	**3**	**1**	**5**	**8**	**5**	**5**	**2**	**2**	**7**	**2**
Vol de métaux	**Acc.**		1	2	2	2	4	2	5	2		1	1
	Tent.						1						
	Total		**1**	**2**	**2**	**2**	**5**	**2**	**5**	**2**		**1**	**1**
Vol sur les chantiers	**Acc.**	2		2	1		3		1	1	1	1	1
	Total	**2**		**2**	**1**		**3**		**1**	**1**	**1**	**1**	**1**
Home-invasion	**Acc.**				1							1	
	Tent.												1
	Total				**1**							**1**	**1**
Vol d'animaux	**Acc.**	1		1	1	1							
	Tent.	1											
	Total	**2**		**1**	**1**	**1**							
Vol de cargaison	**Acc.**			1									
	Total			**1**									

FPF/DGR/DRI/BIPOL - Statistiques policières de criminalité (date de clôture: 31/10/2025)
Les données pour les années 2001 jusqu'à 2014 ne sont plus publiées mais restent disponibles sur demande auprès du service BIPOL.
Les données pour 2025 ne concernent que le 1er semestre.

CRIMINALITE ENREGISTREE COMMISE AU NIVEAU DE LA COMMUNE

Criminalité ICT

		2000	2015	2016	2017	2018	2019	2020	2021	2022	2023	2024	2025
Fraude de cartes de paiements	Acc.	1	1	1	2	2	4	4	3	5	5	3	2
	Tent.									1			1
	Total	**1**	**1**	**1**	**2**	**2**	**4**	**4**	**3**	**6**	**5**	**3**	**3**
Phishing	Acc.				4	2				3	2	1	2
	Total				**4**	**2**				**3**	**2**	**1**	**2**
Ransomware	Acc.				1								
	Total				**1**								
Shouldersurfing	Acc.		1		1		3	2		5	2	2	
	Tent.												1
	Total		**1**		**1**		**3**	**2**		**5**	**2**	**2**	**1**
Skimming	Acc.			1	1			1			1		1
	Total			**1**	**1**			**1**			**1**		**1**

FC Autre

		2000	2015	2016	2017	2018	2019	2020	2021	2022	2023	2024	2025
Violence contre les métiers d'intérêt général	Acc.	1				1		1	1	2		1	1
	Total	**1**				**1**		**1**	**1**	**2**		**1**	**1**
Graffiti	Acc.		15		2			1	1	1		2	
	Total		**15**		**2**			**1**	**1**	**1**		**2**	
Dégradation de voiture	Acc.	2	35	16	12	8	11	24	18	10	7	14	7
	Total	**2**	**35**	**16**	**12**	**8**	**11**	**24**	**18**	**10**	**7**	**14**	**7**
Rixe au couteau	Acc.											1	
	Total											**1**	

FPF/DGR/DRI/BIPOL - Statistiques policières de criminalité (date de clôture: 31/10/2025)
Les données pour les années 2001 jusqu'à 2014 ne sont plus publiées mais restent disponibles sur demande auprès du service BIPOL.
Les données pour 2025 ne concernent que le 1er semestre.

PH Violence intrafamiliale (VIF)

		2000	2015	2016	2017	2018	2019	2020	2021	2022	2023	2024	2025
VIF: physique, dans le couple	**Acc.**	3	15	25	10	17	10	13	12	12	18	13	8
	Tent.						1						
	Total	**3**	**15**	**25**	**10**	**17**	**11**	**13**	**12**	**12**	**18**	**13**	**8**
VIF: physique, envers des descendants	**Acc.**	1	1		3	5	2	2	3	4	2		
	Total	**1**	**1**		**3**	**5**	**2**	**2**	**3**	**4**	**2**		
VIF: physique, envers d'autres membres	**Acc.**	8		2	5	3	4	4	7	2	3	6	
	Total	**8**		**2**	**5**	**3**	**4**	**4**	**7**	**2**	**3**	**6**	
VIF: sexuelle, dans le couple	**Acc.**		1										
	Total		**1**										
VIF: sexuelle, envers des descendants	**Acc.**			1		1		1	1				
	Total			**1**		**1**		**1**	**1**				
VIF: sexuelle, envers d'autres membres	**Acc.**			2									
	Total			**2**									
VIF: psychique, dans le couple	**Acc.**	5	7	15	7	17	20	15	11	25	30	16	7
	Total	**5**	**7**	**15**	**7**	**17**	**20**	**15**	**11**	**25**	**30**	**16**	**7**
VIF: psychique, envers des descendants	**Acc.**			1	1							1	
	Total			**1**	**1**							**1**	
VIF: psychique, envers d'autres membres	**Acc.**			2		1			1	1			
	Total			**2**		**1**			**1**	**1**			
VIF: économique, dans le couple	**Acc.**			3	1				1		1	1	
	Total			**3**	**1**				**1**		**1**	**1**	
VIF: économique, envers des descendants	**Acc.**								1				
	Total								**1**				
VIF: économique, envers d'autres membres	**Acc.**	4	4	4		3	2	1	1		1	3	1
	Total	**4**	**4**	**4**		**3**	**2**	**1**	**1**		**1**	**3**	**1**

CRIMINALITE ENREGISTREE COMMISE AU NIVEAU DE LA COMMUNE

PH Hormones et dopage

		2000	2015	2016	2017	2018	2019	2020	2021	2022	2023	2024	2025
Dopage humain	Acc.		1			2							
	Total		1			2							

PH Drogues

		2000	2015	2016	2017	2018	2019	2020	2021	2022	2023	2024	2025
Vente de cocaïne	Acc.		1								1	1	
	Total		1								1	1	
Production de cannabis (culture)	Acc.				1	1			1				
	Total				1	1			1				

PH Trafic d'armes

		2000	2015	2016	2017	2018	2019	2020	2021	2022	2023	2024	2025
Commerce et production d'arme à feu et mun.	Acc.									1			
	Total									1			

PH Traite des êtres humains

		2000	2015	2016	2017	2018	2019	2020	2021	2022	2023	2024	2025
TEH - exploitation économique	Acc.			1									
	Total			1									
TEH - exploitation sexuelle	Acc.					1							
	Total					1							

PH Violence dans l'espace public

		2000	2015	2016	2017	2018	2019	2020	2021	2022	2023	2024	2025
Violence physique (voie publique)	Acc.	4	9	4	6	7	11	4	12	7	8	5	3
	Tent.		2							1			
	Total	4	11	4	6	7	11	4	12	8	8	5	3
Violence physique (autre endroit public)	Acc.								1	1			
	Tent.								1				
	Total								2	1			

FPF/DGR/DRI/BIPOL - Statistiques policières de criminalité (date de clôture: 31/10/2025)
Les données pour les années 2001 jusqu'à 2014 ne sont plus publiées mais restent disponibles sur demande auprès du service BIPOL.
Les données pour 2025 ne concernent que le 1er semestre.

PH Violence dans l'espace public

		2000	2015	2016	2017	2018	2019	2020	2021	2022	2023	2024	2025
Violence physique (endroit accessible au public)	Acc.	3	2	3	1	3	1	5	2	2	2	1	1
	Tent.						1						
	Total	3	2	3	1	3	2	5	2	2	2	1	1
Violence sexuelle (voie publique)	Acc.	1	1	2	1								
	Total	1	1	2	1								
Violence sexuelle (autre endroit public)	Acc.							1					
	Total							1					
Violence sexuelle (endroit accessible au public)	Acc.					1	2						1
	Total					1	2						1
Violence psychique (voie publique)	Acc.	5	4	6	13	4	5	5	19	7	12	11	5
	Total	5	4	6	13	4	5	5	19	7	12	11	5
Violence psychique (autre endroit public)	Acc.		1	1			1	1	3			1	
	Total		1	1			1	1	3			1	
Violence psychique (endroit accessible au public)	Acc.	4	1	4	6	4	5	2	3	2	3	5	7
	Total	4	1	4	6	4	5	2	3	2	3	5	7
Vol à main armée (endroit accessible au public)	Acc.	2	1	1		1							
	Tent.	1											
	Total	3	1	1		1							
Vol avec violence sans arme (voie publique)	Acc.	2	1						1	1			
	Total	2	1						1	1			
Vol avec violence sans arme (endr. acces. au pub.)	Acc.	1				1				1		1	
	Total	1				1				1		1	

FPF/DGR/DRI/BIPOL - Statistiques policières de criminalité (date de clôture: 31/10/2025)
Les données pour les années 2001 jusqu'à 2014 ne sont plus publiées mais restent disponibles sur demande auprès du service BIPOL.
Les données pour 2025 ne concernent que le 1er semestre.

PH Autre

		2000	2015	2016	2017	2018	2019	2020	2021	2022	2023	2024	2025
Faux policiers	**Acc.**					1		1					
	Tent.											2	
	Total					**1**		**1**				**2**	
Terrorisme, extrémisme et radicalisme	**Acc.**						1					1	
	Total						**1**					**1**	
Cyberharcèlement	**Acc.**	1	14	7	11	16	17	23	13	22	11	23	8
	Total	**1**	**14**	**7**	**11**	**16**	**17**	**23**	**13**	**22**	**11**	**23**	**8**
Fraude à l'identité	**Acc.**	1	3	3	9	13	14	24	13	6	14	20	17
	Tent.		1			3		1		1		1	3
	Total	**1**	**4**	**3**	**9**	**16**	**14**	**25**	**13**	**7**	**14**	**21**	**20**

STATISTIQUES POLICIERES DE CRIMINALITE

LIEU DE PERPETRATION: COMMUNE

Chaumont-Gistoux

ANNEXE IV: FAITS ENREGISTRES NON CRIMINELS

CRIMINALITE ENREGISTREE COMMISE AU NIVEAU DE LA COMMUNE

Chaumont-Gistoux

Faits non criminels

Maladies / Décès / Disparition

	2000	2015	2016	2017	2018	2019	2020	2021	2022	2023	2024	2025
Suicide	2	3	3	1	7	7	6	2	9	7	8	3
Personne malade	3	2	3	2		4	3	7	6	5	8	1
Décès suspect	3		2				1		1	1		
Décès naturel	2	2		1	1		1		2		1	1
Disparition (personne disparue)	7	1	1	5	1	2	1	3	3	8	6	1
Accident (sauf roulage)	2	1				1		2	2	2		
Sécurité des travailleurs (accident du travail)										2	1	
Total	**19**	**9**	**9**	**9**	**9**	**14**	**12**	**14**	**23**	**25**	**24**	**6**

Appels

	2000	2015	2016	2017	2018	2019	2020	2021	2022	2023	2024	2025
Alarme		1										
Appels	3		1		2		1	1				1
Total	**3**	**1**	**1**		**2**		**1**	**1**				**1**

Problèmes sociaux

	2000	2015	2016	2017	2018	2019	2020	2021	2022	2023	2024	2025
Différends familiaux	31	11	8	4	13	10	24	33	25	32	35	9
Différend (pas de coups)	11	8	10	13	9	15	10	19	9	19	15	6
Affaire civile	2	2	3	5	2	8	4	5	2	5	8	5
Protection de la jeunesse	4			2		1	7	3	2	1	4	4
Non spécifié				1								
Autres	6							2				
Total	**54**	**21**	**21**	**25**	**24**	**34**	**45**	**62**	**38**	**57**	**62**	**24**

FPF/DGR/DRI/BIPOL - Statistiques policières de criminalité (date de clôture: 31/10/2025)
Les données pour les années 2001 jusqu'à 2014 ne sont plus publiées mais restent disponibles sur demande auprès du service BIPOL.
Les données pour 2025 ne concernent que le 1er semestre.

CRIMINALITE ENREGISTREE COMMISE AU NIVEAU DE LA COMMUNE

Catastrophes

	2000	2015	2016	2017	2018	2019	2020	2021	2022	2023	2024	2025
Problèmes causés par l'eau						1						
Autres				1								
Total				**1**		**1**						

Ordre public

	2000	2015	2016	2017	2018	2019	2020	2021	2022	2023	2024	2025
Troubles		1										1
Total		**1**										**1**

Agissements suspects

	2000	2015	2016	2017	2018	2019	2020	2021	2022	2023	2024	2025
	7	2	5	4	4	5	2		2	4	3	3
Total	**7**	**2**	**5**	**4**	**4**	**5**	**2**		**2**	**4**	**3**	**3**

Objets trouvés

	2000	2015	2016	2017	2018	2019	2020	2021	2022	2023	2024	2025
	1						1					1
Total	**1**						**1**					**1**

Objets perdus

	2000	2015	2016	2017	2018	2019	2020	2021	2022	2023	2024	2025
	146	211	200	189	238	201	133	185	167	187	187	80
Total	**146**	**211**	**200**	**189**	**238**	**201**	**133**	**185**	**167**	**187**	**187**	**80**

FPF/DGR/DRI/BIPOL - Statistiques policières de criminalité (date de clôture: 31/10/2025)
Les données pour les années 2001 jusqu'à 2014 ne sont plus publiées mais restent disponibles sur demande auprès du service BIPOL.
Les données pour 2025 ne concernent que le 1er semestre.

Autres non-infractions

	2000	2015	2016	2017	2018	2019	2020	2021	2022	2023	2024	2025
Ordonnance de capture												1
Non-respect des conditions		1		2		2	2	6	4	3	3	3
Procès-verbal d'information	2	9	8	8	2	6	3	5		2	4	
Notification		6	8	17	9	2	10	3	13	8	9	2
Dégradation involontaire câbles (non-télécom)		1										
Demande signalement surveillance électronique									2	2	4	
Fonction de contrôle armes				2		3	6	7	5	2	3	2
Non spécifié				1								
Autres non infractions	4											
Total	**6**	**17**	**16**	**30**	**11**	**13**	**21**	**21**	**24**	**17**	**23**	**8**