STATISTIQUES POLICIERES DE CRIMINALITE

LIEU DE PERPETRATION: COMMUNE

Wijnegem

2000 - 1er Semestre 2025

Police fédérale - DGR/DRI/BIPOL

STATISTIQUES POLICIERES DE CRIMINALITE

LIEU DE PERPETRATION: COMMUNE

Wijnegem

PARTIE I : INFRACTIONS JUDICIAIRES

CRIMINALITE ENREGISTREE COMMISE AU NIVEAU DE LA COMMUNE

Wijnegem

	2000	2015	2016	2017	2018	2019	2020	2021	2022	2023	2024	2025
Nombre total des délits	1.563	1.084	978	914	886	878	1.201	891	863	954	998	537

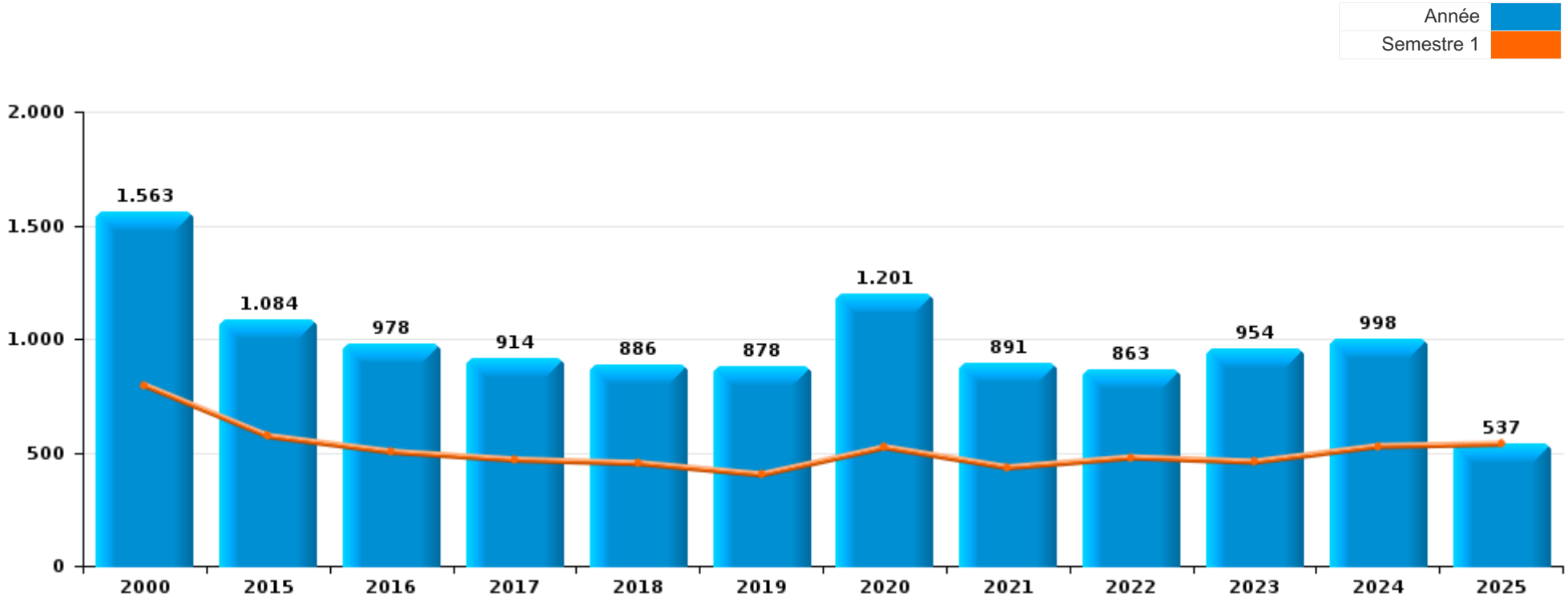

FPF/DGR/DRI/BIPOL - Statistiques policières de criminalité (date de clôture: 31/10/2025)
Les données pour les années 2001 jusqu'à 2014 ne sont plus publiées mais restent disponibles sur demande auprès du service BIPOL.
Les données pour 2025 ne concernent que le 1er semestre.

CRIMINALITE ENREGISTREE COMMISE AU NIVEAU DE LA COMMUNE

Wijnegem

	2000	2015	2016	2017	2018	2019	2020	2021	2022	2023	2024	2025
Vol et extorsion	962	658	514	459	390	358	263	270	386	429	480	267
Fraude	127	66	126	87	96	91	127	138	71	76	70	24
Dégradation de la propriété	148	58	54	65	62	68	55	50	62	58	63	26
Infr. contre l'intégrité physique	58	49	53	59	77	69	53	67	87	76	62	39
Criminalité informatique		30	17	17	35	37	46	48	61	74	67	41
Santé publique			1				376	69	2	1	1	
Drogues	12	27	25	28	38	37	59	38	25	43	41	33
Infr. contre la sécurité publique	31	25	24	25	23	24	25	25	24	27	44	20
Législation sur les étrangers	3	24	19	24	15	45	27	20	20	40	42	24
Infr. contre autres valeurs morales et sentiments	30	10	21	26	20	30	19	24	21	18	29	14
Registre de population	15	35	21	21	32	18	19	26	16	14	7	5
Ivresse et alcool	8	8	20	14	13	20	28	20	18	22	21	11
Protection de la jeunesse	9	14	11	16	14	18	21	17	17	14	15	9
Infr. contre la foi publique	41	16	23	14	14	10	9	14	8	8	12	2
Armes et explosifs	14	10	14	6	8	14	21	12	11	11	9	3
Infr. contre les moeurs	6	12	10	10	8	5	9	11	6	13	10	5
Autres lois spéciales	13	10	3	10	5	14	5	11	3	9	8	1
Environnement	33	2	2	9	10	3	8	9	2	2	3	1
Infr. contre la famille	8	15	4	7	5	4	11	3	4	6	7	2
Infr. contre l'autorité publique	8	2	3	3	8	4	7	7	10	8	4	5
Protection de la personne	3	4	3	3	4	2	4	5	3		2	1
Pratiques commerciales	28	1										
Protection des revenus publics	2	3	6	6	3	1	3	2	1	1		1
Code pénal social		2	1	1	1	2	1	1	4	3	1	
Infr. contre la liberté individuelle		1	1		3		3	1				2
Carte d'identité	1	2	2	1	1			1				
Législation économique				2			1			1		
Hormones et dopage	1					2						
Travail				1				1	1			
Contravention Code pénal	2											
Traite des êtres humains						1	1					
Autres infractions Code pénal						1						
Exercice illégal de l'autorité publique												1
Infr. contre la Sécurité de l'Etat					1							
Marchand de sommeil								1				
Sous-total	**1.563**	**1.084**	**978**	**914**	**886**	**878**	**1.201**	**891**	**863**	**954**	**998**	**537**
Contravention règlement policier local		88	168	238	291	326	342	18	37	18	8	4
Sous-total		**88**	**168**	**238**	**291**	**326**	**342**	**18**	**37**	**18**	**8**	**4**
Total	**1.563**	**1.172**	**1.146**	**1.152**	**1.177**	**1.204**	**1.543**	**909**	**900**	**972**	**1.006**	**541**

FPF/DGR/DRI/BIPOL - Statistiques policières de criminalité (date de clôture: 31/10/2025)
Les données pour les années 2001 jusqu'à 2014 ne sont plus publiées mais restent disponibles sur demande auprès du service BIPOL.
Les données pour 2025 ne concernent que le 1er semestre.

CRIMINALITE ENREGISTREE COMMISE AU NIVEAU DE LA COMMUNE

I.1. Catégorie des infractions : Vol et extorsion (top 5 des infractions au niveau national 2024)

Wijnegem

	2000	2015	2016	2017	2018	2019	2020	2021	2022	2023	2024	2025
Vol sans circ. aggr.	670	490	363	334	276	272	189	202	289	332	398	240
Vol avec circ. aggr.	139	166	148	122	108	84	72	66	96	93	77	24
Vol non spécifié	152	1		1	2							
Extorsion		1	3	2	4	2	2	2	1	4	5	3
Autres	1											
Total	**962**	**658**	**514**	**459**	**390**	**358**	**263**	**270**	**386**	**429**	**480**	**267**

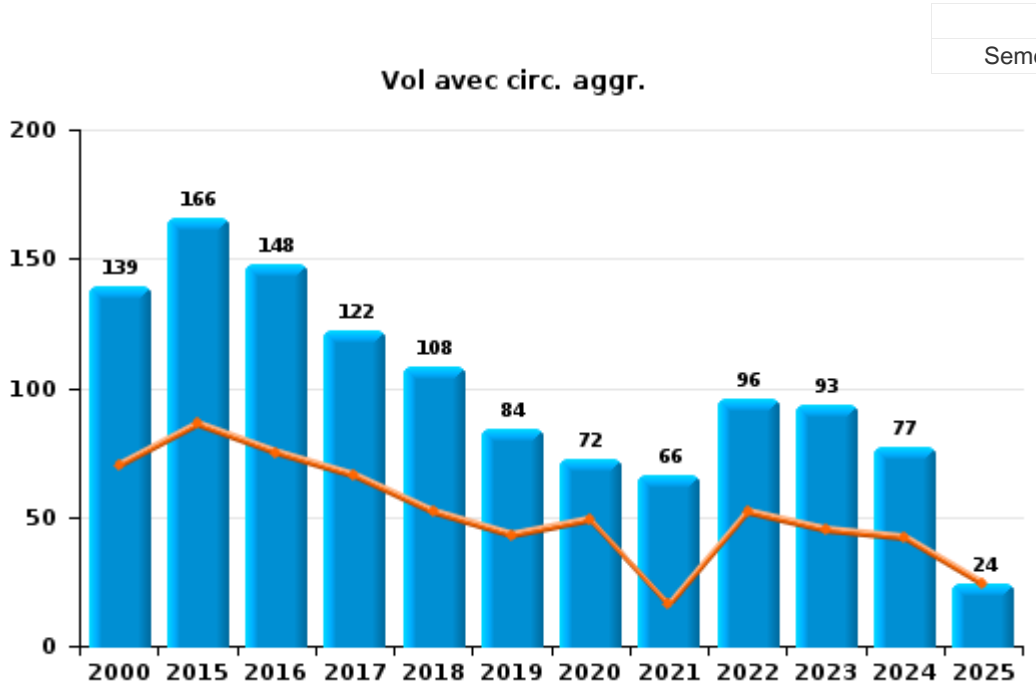

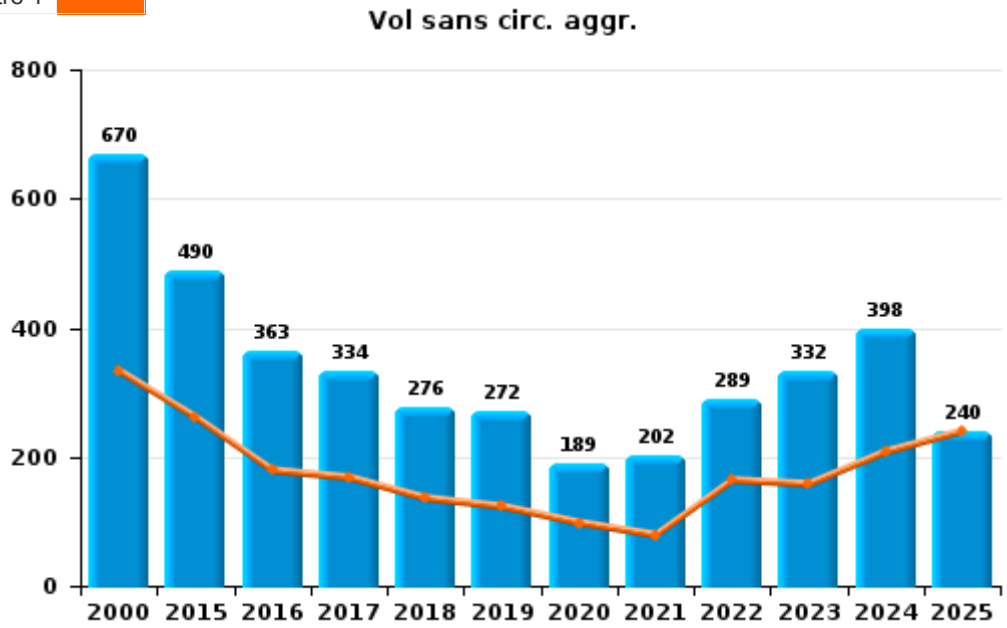

FPF/DGR/DRI/BIPOL - Statistiques policières de criminalité (date de clôture: 31/10/2025)
Les données pour les années 2001 jusqu'à 2014 ne sont plus publiées mais restent disponibles sur demande auprès du service BIPOL.
Les données pour 2025 ne concernent que le 1er semestre.

CRIMINALITE ENREGISTREE COMMISE AU NIVEAU DE LA COMMUNE

I.2. Catégorie des infractions : Dégradation de la propriété (top 5 des infractions au niveau national 2024)

Wijnegem

	2000	2015	2016	2017	2018	2019	2020	2021	2022	2023	2024	2025
Vandalisme	107	53	48	62	59	63	41	37	56	55	61	24
Incendie involontaire	6	4	3	1	2	4	10	10	3		2	1
Destruction, dénaturation, dégradation	32		1	1				1	2			1
Incendie volontaire	3	1	2	1	1	1	4	2	1	2		
Destruction par explosion volontaire										1		
Total	**148**	**58**	**54**	**65**	**62**	**68**	**55**	**50**	**62**	**58**	**63**	**26**

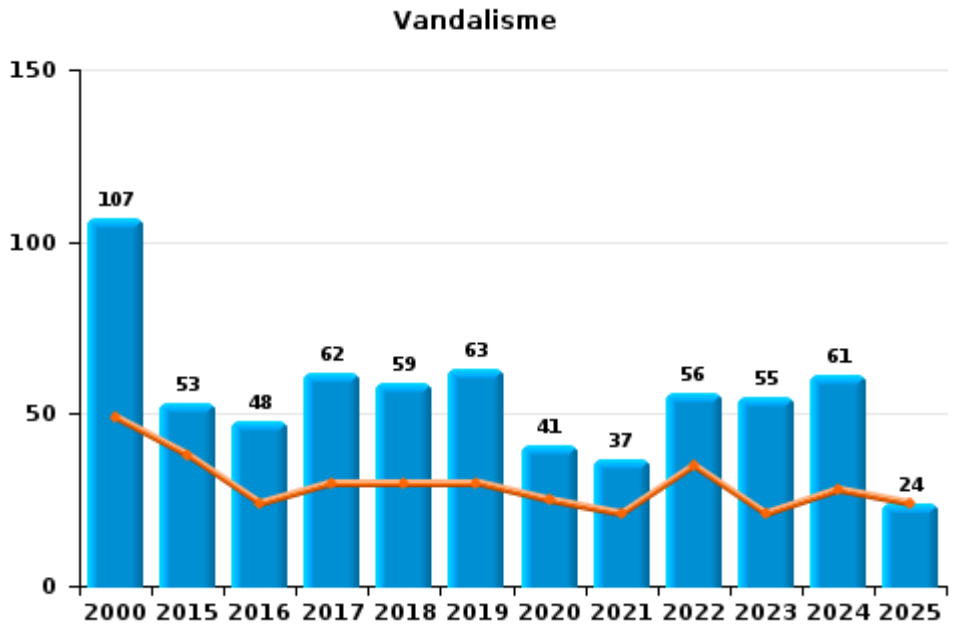

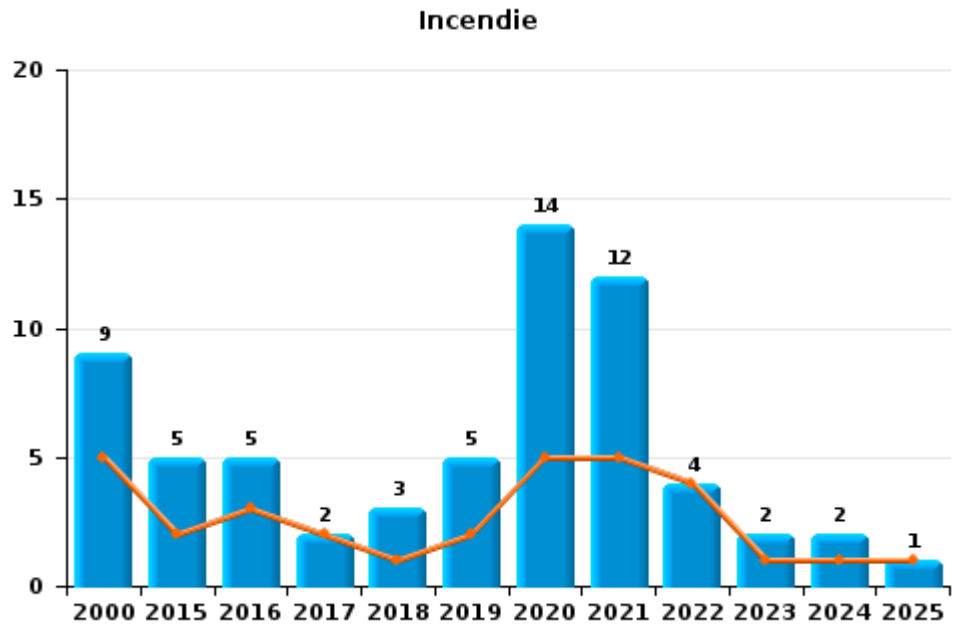

FPF/DGR/DRI/BIPOL - Statistiques policières de criminalité (date de clôture: 31/10/2025)
Les données pour les années 2001 jusqu'à 2014 ne sont plus publiées mais restent disponibles sur demande auprès du service BIPOL.
Les données pour 2025 ne concernent que le 1er semestre.

CRIMINALITE ENREGISTREE COMMISE AU NIVEAU DE LA COMMUNE

I.3. Catégorie des infractions : Infr. contre l'intégrité physique (top 5 des infractions au niveau national 2024)

Wijnegem

	2000	2015	2016	2017	2018	2019	2020	2021	2022	2023	2024	2025
Coups et/ou blessures	51	43	48	48	67	54	49	57	71	67	54	32
Autres	7	6	4	11	7	13	4	10	14	9	7	6
Meurtre et assassinat			1		3	2			2		1	1
Total	58	49	53	59	77	69	53	67	87	76	62	39

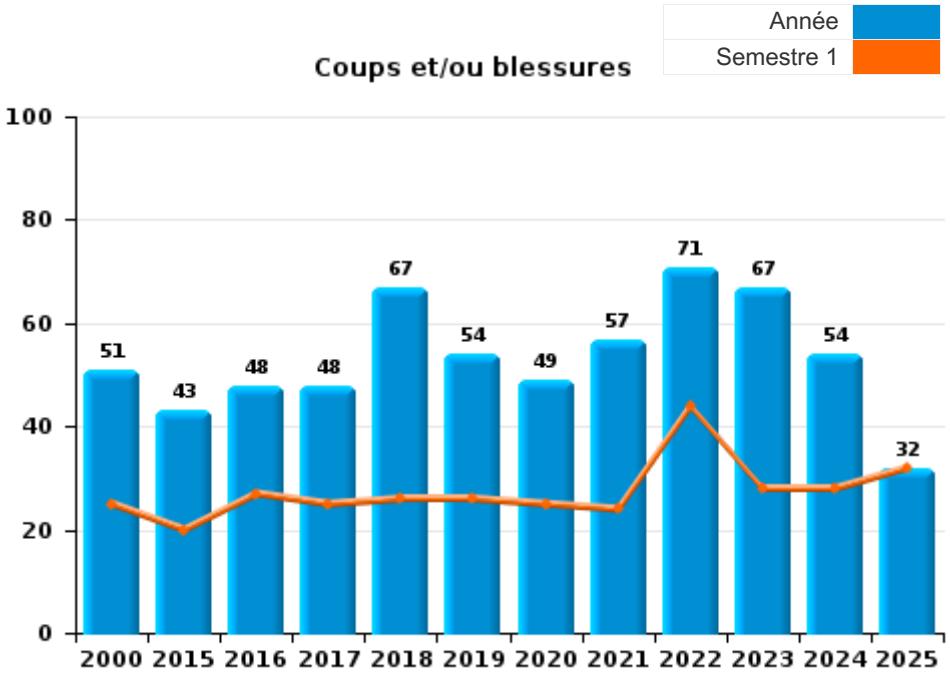

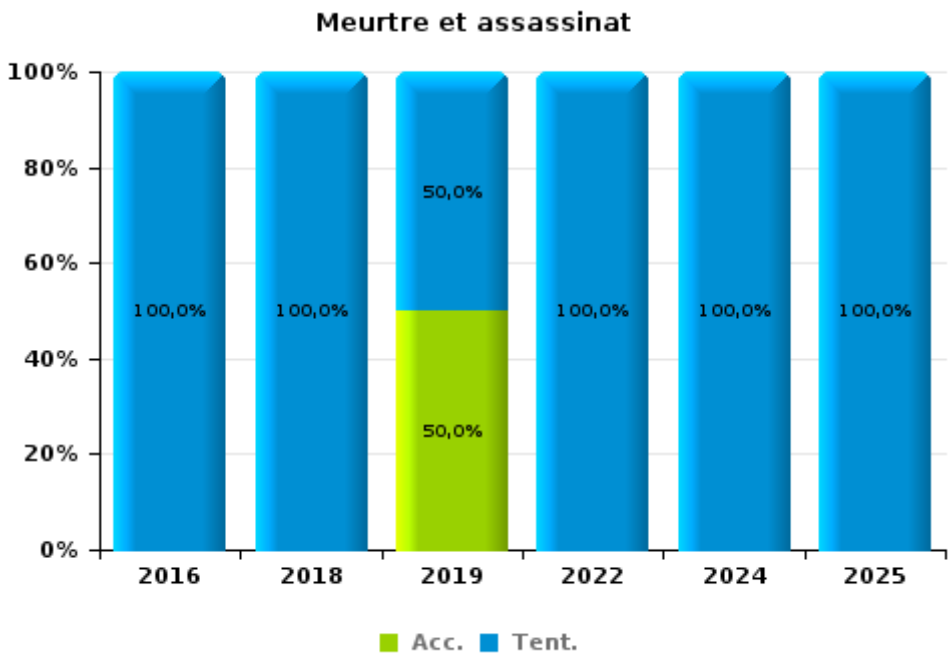

FPF/DGR/DRI/BIPOL - Statistiques policières de criminalité (date de clôture: 31/10/2025)
Les données pour les années 2001 jusqu'à 2014 ne sont plus publiées mais restent disponibles sur demande auprès du service BIPOL.
Les données pour 2025 ne concernent que le 1er semestre.

CRIMINALITE ENREGISTREE COMMISE AU NIVEAU DE LA COMMUNE

I.4. Catégorie des infractions : Drogues (top 5 des infractions au niveau national 2024)

Wijnegem

	2000	2015	2016	2017	2018	2019	2020	2021	2022	2023	2024	2025
Détention	7	20	14	24	24	30	48	26	20	31	33	15
Commerce	1	6	6	3	5	6	6	9	4	8	6	15
Importation et exportation			1	1	6	1				1		
Usage	2	1			1		3	1	1	1		
Autres	2		3		1			1			1	
Fabrication			1		1		2	1		2	1	
Protoxyde d'azote (gaz hilarant)												3
Total	**12**	**27**	**25**	**28**	**38**	**37**	**59**	**38**	**25**	**43**	**41**	**33**

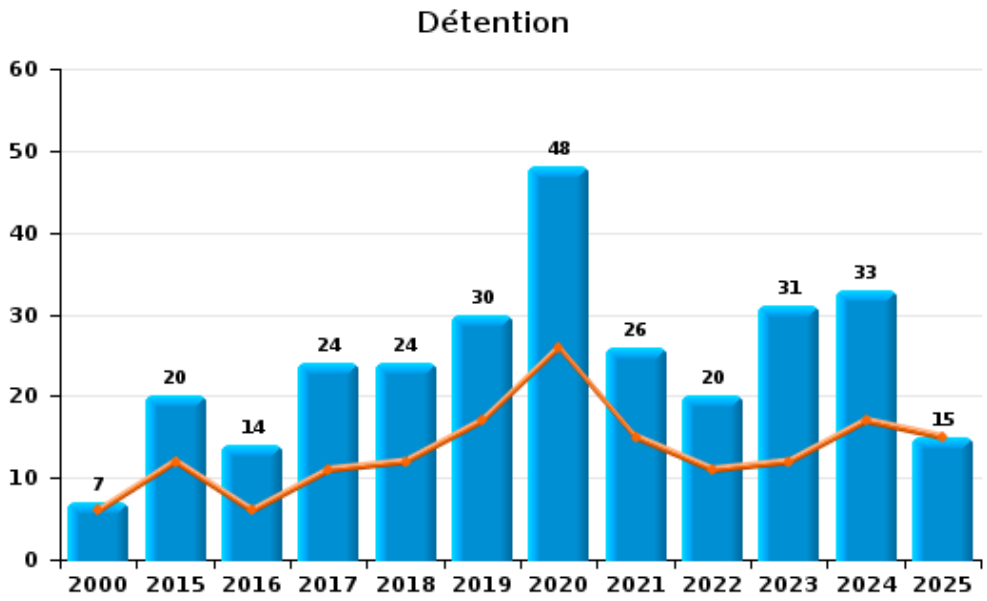

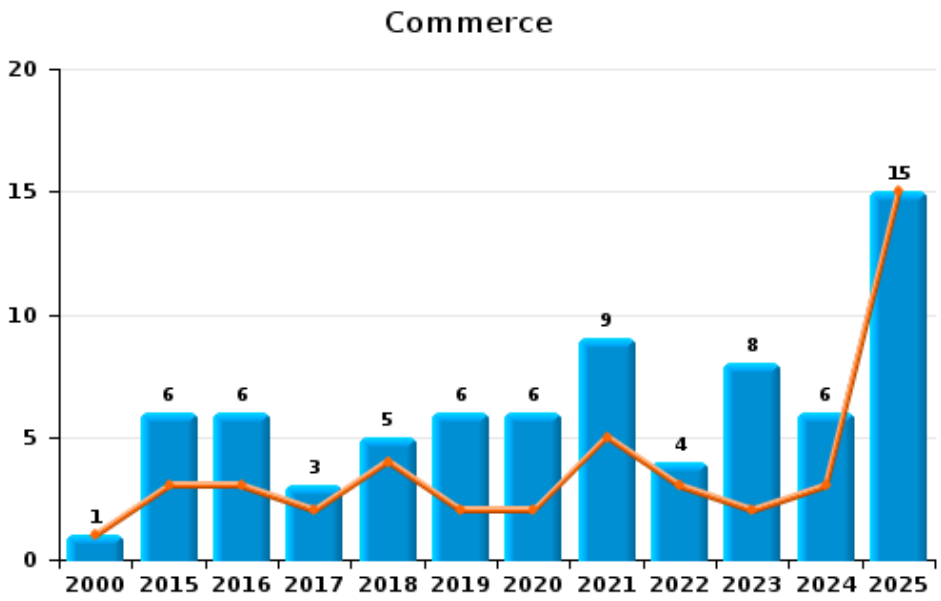

FPF/DGR/DRI/BIPOL - Statistiques policières de criminalité (date de clôture: 31/10/2025)
Les données pour les années 2001 jusqu'à 2014 ne sont plus publiées mais restent disponibles sur demande auprès du service BIPOL.
Les données pour 2025 ne concernent que le 1er semestre.

CRIMINALITE ENREGISTREE COMMISE AU NIVEAU DE LA COMMUNE

I.5. Catégorie des infractions : Fraude (top 5 des infractions au niveau national 2024)

Wijnegem

	2000	2015	2016	2017	2018	2019	2020	2021	2022	2023	2024	2025
Détournement et destruction frauduleuse	8	38	62	47	57	62	64	86	11	6	9	3
Escroquerie	21	19	54	29	21	19	44	32	42	47	38	16
Grivèlerie	66	1	2	1	1	2	3	2	2	4	3	
Abus de confiance et infr. apparentées	15	8	6	5	11	2	4	8	5	9	7	3
Fraudes: Autres	15		1	3	6	4	9	8	9	7	9	1
Infr. liées à l'insolvabilité			1	1		1		1	2	2	3	1
Recel	2			1		1	3	1		1	1	
Total	**127**	**66**	**126**	**87**	**96**	**91**	**127**	**138**	**71**	**76**	**70**	**24**

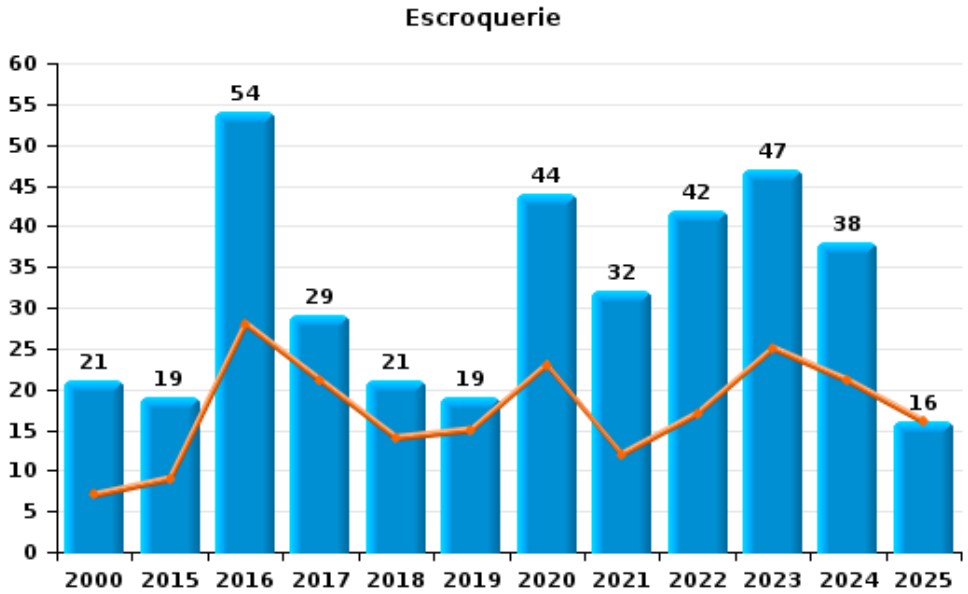

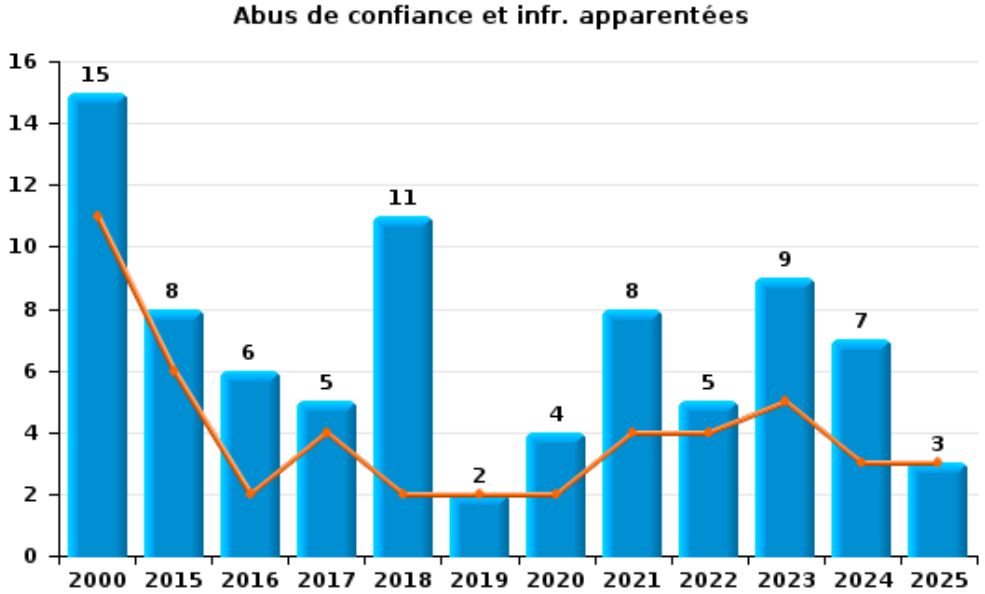

FPF/DGR/DRI/BIPOL - Statistiques policières de criminalité (date de clôture: 31/10/2025)
Les données pour les années 2001 jusqu'à 2014 ne sont plus publiées mais restent disponibles sur demande auprès du service BIPOL.
Les données pour 2025 ne concernent que le 1er semestre.

STATISTIQUES POLICIERES DE CRIMINALITE

LIEU DE PERPETRATION: COMMUNE

Wijnegem

PARTIE II : FIGURES CRIMINELLES / PHENOMENES

Wijnegem

FC Vol moyen de transport

	2000	2015	2016	2017	2018	2019	2020	2021	2022	2023	2024	2025
Vol de voiture	38	9	2	6	2	3	3	6	3	2	2	2
Vol de moto		1	1					1	1	1		
Vol dans les garages	4	1	1	1				2				
Vol de vélomoteur	13	4	1		1	3		2	6	6	7	2
Vol de vélo	59	88	53	33	25	42	43	31	29	36	32	12

FC Cambriolage

	2000	2015	2016	2017	2018	2019	2020	2021	2022	2023	2024	2025
Cambriolage dans habitation	94	66	74	63	57	49	46	28	48	55	47	10
Cambriolage ds entreprise ou commerce	36	26	11	18	19	7	3	7	12	14	6	
Cambriolage ds service public ou bâtiment administ	4	9	3	4	3	3	1		4	1	1	1
Vol au bélier										2		
Cambriolage dans bâtiment (total)	132	101	88	85	79	59	50	35	64	70	54	11

CRIMINALITE ENREGISTREE COMMISE AU NIVEAU DE LA COMMUNE

FC Vol autre

	2000	2015	2016	2017	2018	2019	2020	2021	2022	2023	2024	2025
Vol à main armée	8	4	6		2	1		3	1	4	2	4
Vol avec violence sans arme	11	7	10	11	10	9	5	6	9	9	13	5
Vol dans ou sur un véhicule	103	57	46	43	33	26	17	24	26	20	21	9
Vol d'armes et explosifs	1	1	2	3	1		1		1	2	2	
Steaming			1					1		2	1	1
Arrachage de sac à main	2		2					1				
Vol à l'arraché	15		4	1	5	1		4	6	4	3	
Vol à la tire	136	86	72	39	35	27	19	13	20	23	18	7
Vol à l'étalage	142	185	119	154	107	108	80	93	117	160	257	152
Vol par ruse	9	6	9	8	1	10	5	6	6	8	12	2
Vol de métaux	4	3	1	4	5	2	2	1	3	4	2	
Vol sur les chantiers	7	10	4	5		1	5	2	7	4	3	
Vol d'animaux	1						1		1		1	
Vol de cargaison		2	1		3							

Criminalité ICT

	2000	2015	2016	2017	2018	2019	2020	2021	2022	2023	2024	2025
Fraude de cartes de paiements	1	4	9	5	15	4	12	8	9	10	10	12
Phishing		1		3	2	5	8	10	21	10	13	3
Shouldersurfing		1		1	2	1	2	1		1		
Skimming			2		1						1	

FC Autre

	2000	2015	2016	2017	2018	2019	2020	2021	2022	2023	2024	2025
Violence contre les métiers d'intérêt général		1	1	1	1	1		3	4	1	3	2
Viol collectif					1					1		
Graffiti	1		1	3	1	3		3	6	1	4	
Dégradation de voiture	20	31	33	30	31	34	24	15	22	34	30	13
Rixe au couteau		1	2		1		1					

FPF/DGR/DRI/BIPOL - Statistiques policières de criminalité (date de clôture: 31/10/2025)
Les données pour les années 2001 jusqu'à 2014 ne sont plus publiées mais restent disponibles sur demande auprès du service BIPOL.
Les données pour 2025 ne concernent que le 1er semestre.

CRIMINALITE ENREGISTREE COMMISE AU NIVEAU DE LA COMMUNE

PH Violence intrafamiliale (VIF)

	2000	2015	2016	2017	2018	2019	2020	2021	2022	2023	2024	2025
VIF: physique, dans le couple	9	18	9	17	24	19	11	18	24	20	12	7
VIF: physique, envers des descendants	1	3	2	4	3	5	7	1	3	4	2	4
VIF: physique, envers d'autres membres	7	2	5	3	5	4	5	4	4	6	2	6
VIF: sexuelle, dans le couple						1	1	1				
VIF: sexuelle, envers des descendants		2	1					1				
VIF: sexuelle, envers d'autres membres		1										
VIF: psychique, dans le couple	8	20	9	11	8	11	11	8	9	8	10	4
VIF: psychique, envers des descendants			1	1	1	5	1	1				1
VIF: psychique, envers d'autres membres				5		1	1					1
VIF: économique, dans le couple				4		2	2	2	1			
VIF: économique, envers des descendants	1	1					1					1
VIF: économique, envers d'autres membres	2	1	1				1	1	2	1		

PH Hormones et dopage

	2000	2015	2016	2017	2018	2019	2020	2021	2022	2023	2024	2025
Dopage humain	1					2						
Engraissement illégal					1							

PH Drogues

	2000	2015	2016	2017	2018	2019	2020	2021	2022	2023	2024	2025
Vente de cocaïne		2	3	2		3	2	4	1	4	2	12
Vente de drogues synthétiques	1	1		2		2			1	1		
Production de cannabis (culture)							1			1		
Vente de cannabis en grande quantité												1
Vente-trafic d héroïne				1						1		

FPF/DGR/DRI/BIPOL - Statistiques policières de criminalité (date de clôture: 31/10/2025)
Les données pour les années 2001 jusqu'à 2014 ne sont plus publiées mais restent disponibles sur demande auprès du service BIPOL.
Les données pour 2025 ne concernent que le 1er semestre.

PH Traite des êtres humains

	2000	2015	2016	2017	2018	2019	2020	2021	2022	2023	2024	2025
TEH - exploitation économique						1						
TEH - exploitation sexuelle		1					1					

PH Violence dans l'espace public

	2000	2015	2016	2017	2018	2019	2020	2021	2022	2023	2024	2025
Violence physique (transport public)			1	3		1	1	1	2	4	3	
Violence physique (voie publique)	8	7	15	15	24	15	23	14	17	21	15	13
Violence physique (autre endroit public)		1	1	1		1					1	
Violence physique (endroit accessible au public)	26	12	16	13	19	16	13	16	29	24	19	14
Violence sexuelle (transport public)				1	1			2	1	1		1
Violence sexuelle (voie publique)	4	1		2			2	1	1	2	1	
Violence sexuelle (autre endroit public)				1	2			1	1	2		
Violence sexuelle (endroit accessible au public)				2	2	1	1		1	4		3
Violence psychique (transport public)		1		1			2		2	2		1
Violence psychique (voie publique)	9	5	10	9	12	18	19	8	7	6	11	3
Violence psychique (autre endroit public)	1			2				2	1		1	
Violence psychique (endroit accessible au public)	20	22	11	16	11	18	8	11	13	12	14	8
Vol à main armée (transport public)	1											
Vol à main armée (voie publique)	1		5		1			1		3		
Vol à main armée (endroit accessible au public)	6	4	1			1		2	1	1	2	3
Vol avec violence sans arme (transport public)		1		1						1	1	1
Vol avec violence sans arme (voie publique)	3		2	3		1		2			2	1
Vol avec violence sans arme (autre endroit public)	1				1	1		1				
Vol avec violence sans arme (endr. acces. au pub.)	7	6	7	5	6	4	3	1	6	4	7	2

PH Autre

	2000	2015	2016	2017	2018	2019	2020	2021	2022	2023	2024	2025
Faux policiers											1	1
Terrorisme, extrémisme et radicalisme			1		1	1						
Cyberharcèlement		8	5	5	4	2	6	7	3	6	12	4
Fraude à l'identité	3	8	13	3	5	6	4	9	10	7	7	4

CRIMINALITE ENREGISTREE COMMISE AU NIVEAU DE LA COMMUNE

Wijnegem

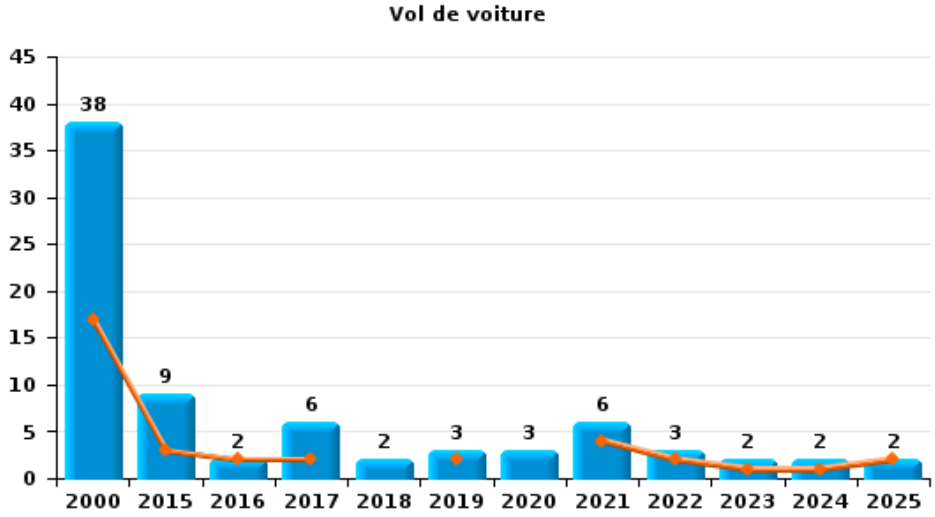

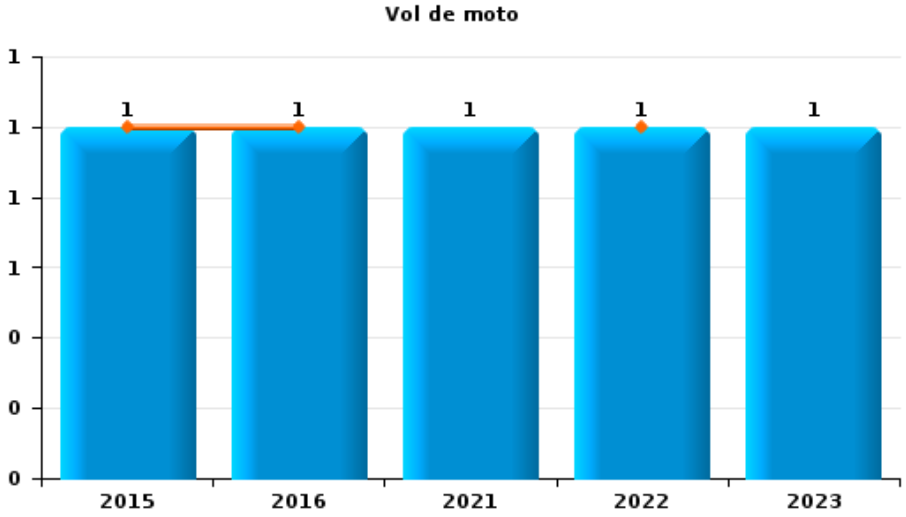

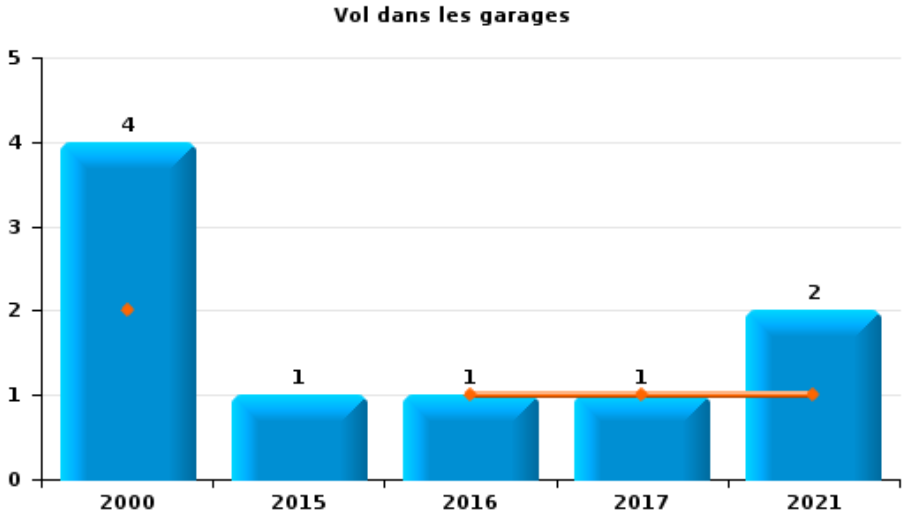

FPF/DGR/DRI/BIPOL - Statistiques policières de criminalité (date de clôture: 31/10/2025)
Les données pour les années 2001 jusqu'à 2014 ne sont plus publiées mais restent disponibles sur demande auprès du service BIPOL.
Les données pour 2025 ne concernent que le 1er semestre.

CRIMINALITE ENREGISTREE COMMISE AU NIVEAU DE LA COMMUNE

Wijnegem

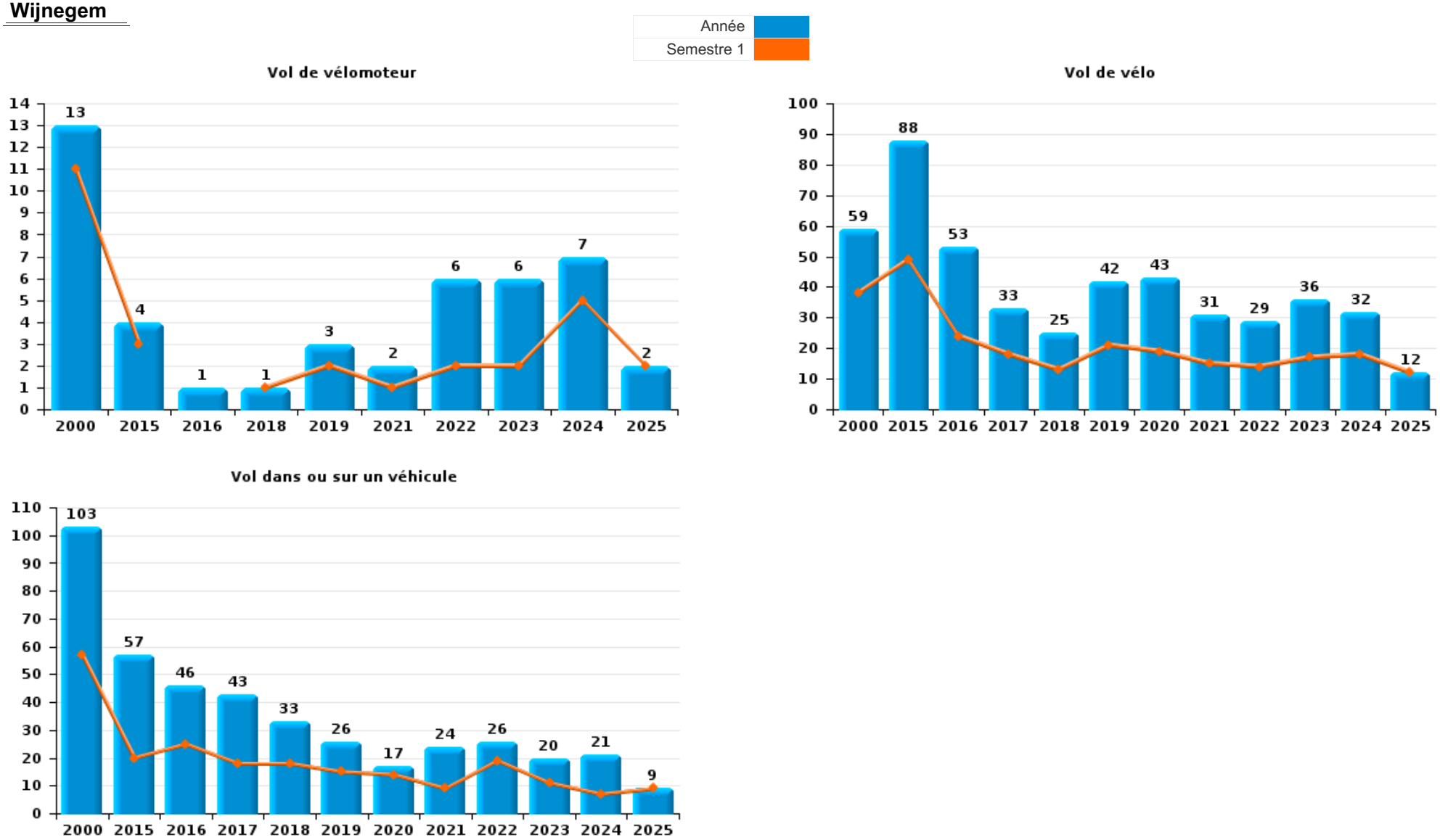

FPF/DGR/DRI/BIPOL - Statistiques policières de criminalité (date de clôture: 31/10/2025)
Les données pour les années 2001 jusqu'à 2014 ne sont plus publiées mais restent disponibles sur demande auprès du service BIPOL.
Les données pour 2025 ne concernent que le 1er semestre.

CRIMINALITE ENREGISTREE COMMISE AU NIVEAU DE LA COMMUNE

Wijnegem

Année
Semestre 1

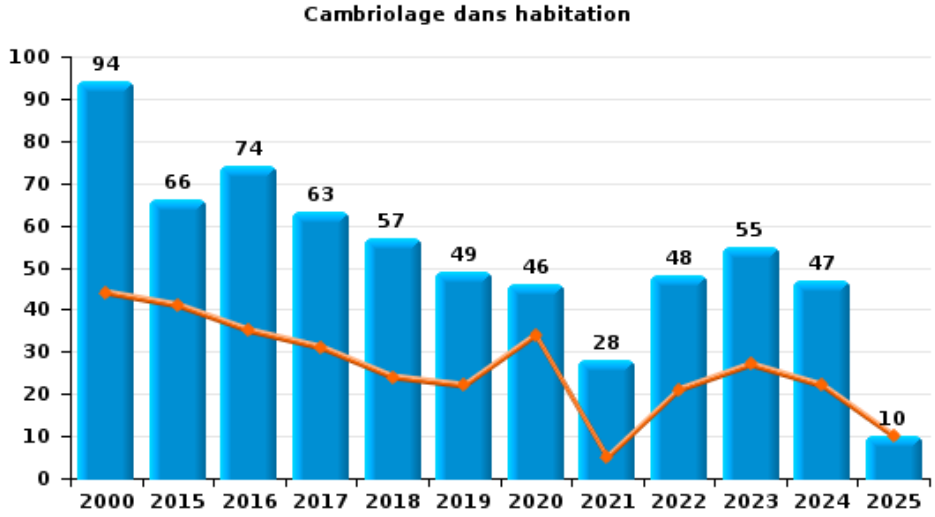

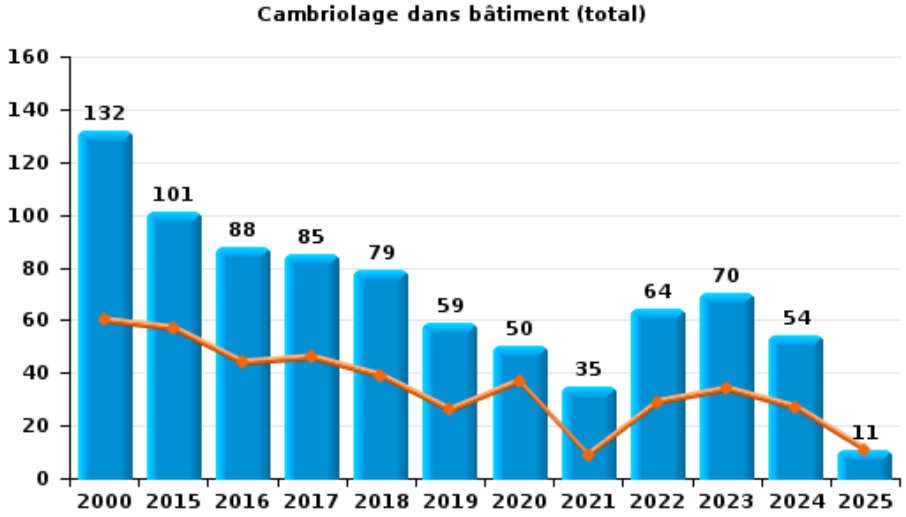

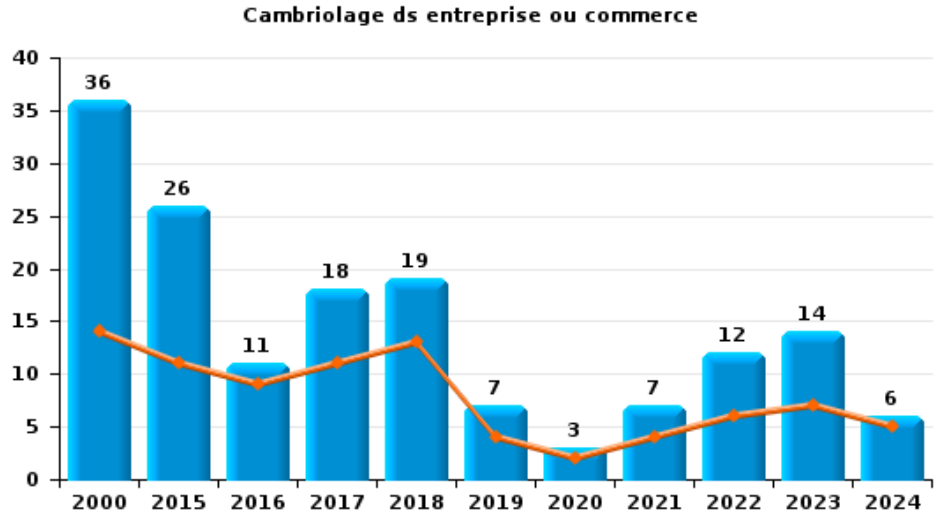

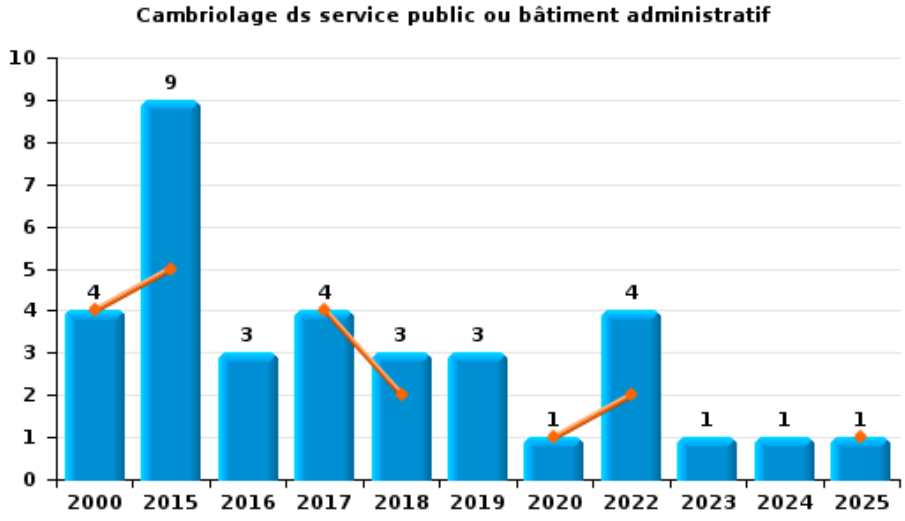

FPF/DGR/DRI/BIPOL - Statistiques policières de criminalité (date de clôture: 31/10/2025)
Les données pour les années 2001 jusqu'à 2014 ne sont plus publiées mais restent disponibles sur demande auprès du service BIPOL.
Les données pour 2025 ne concernent que le 1er semestre.

CRIMINALITE ENREGISTREE COMMISE AU NIVEAU DE LA COMMUNE

Wijnegem

Année
Semestre 1

Vol à main armée

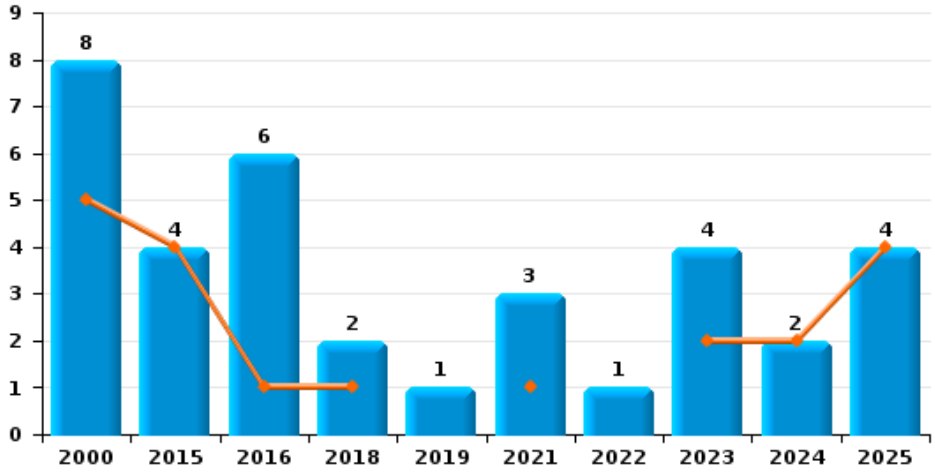

Vol à l'étalage

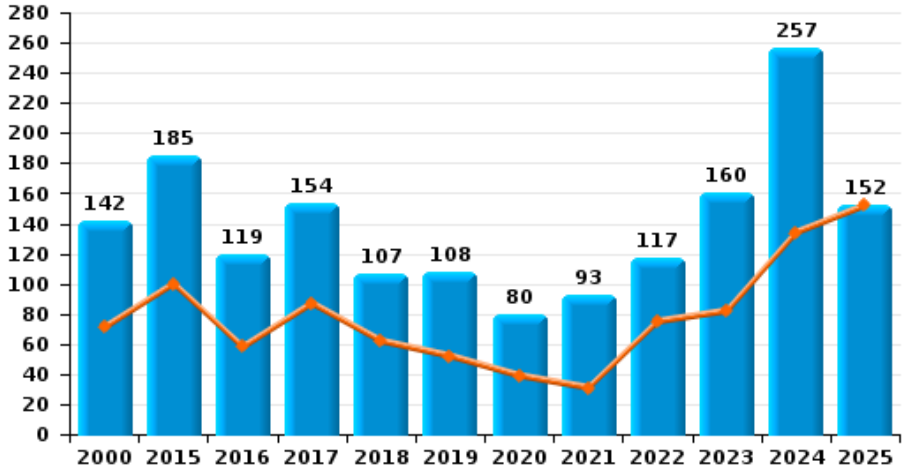

Vol avec violence sans arme

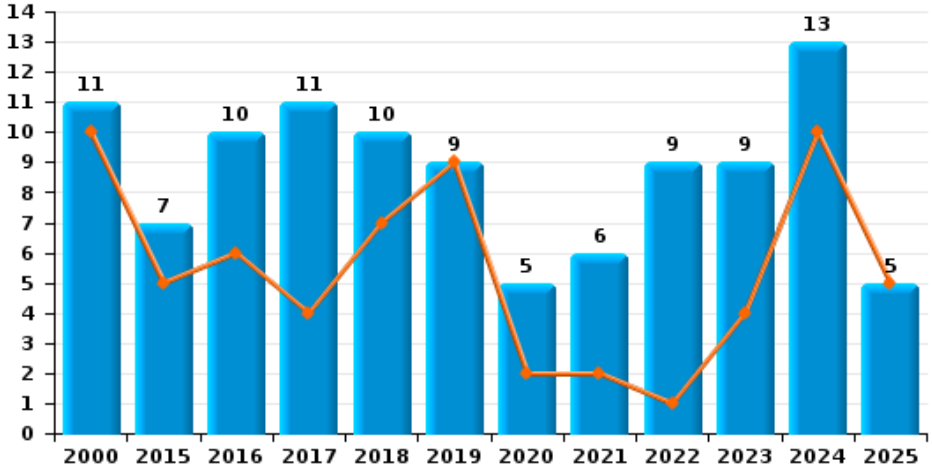

Vol à la tire

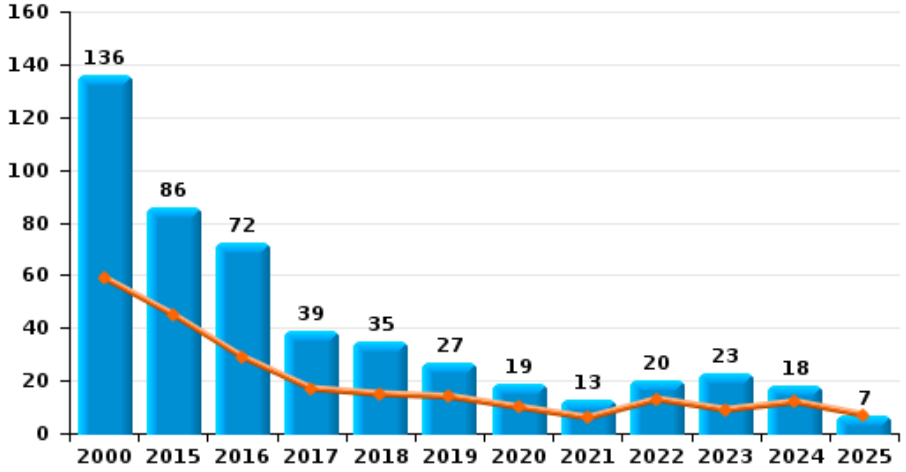

FPF/DGR/DRI/BIPOL - Statistiques policières de criminalité (date de clôture: 31/10/2025)
Les données pour les années 2001 jusqu'à 2014 ne sont plus publiées mais restent disponibles sur demande auprès du service BIPOL.
Les données pour 2025 ne concernent que le 1er semestre.

CRIMINALITE ENREGISTREE COMMISE AU NIVEAU DE LA COMMUNE

Wijnegem

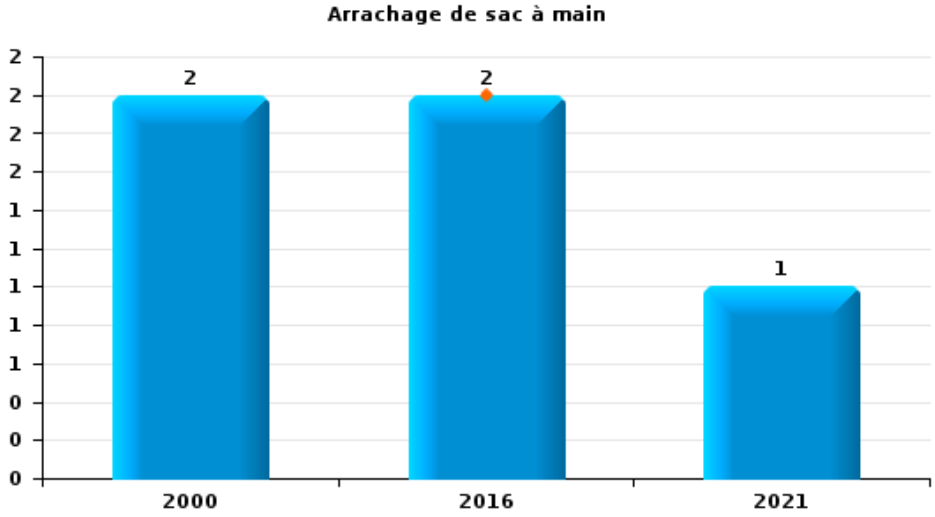

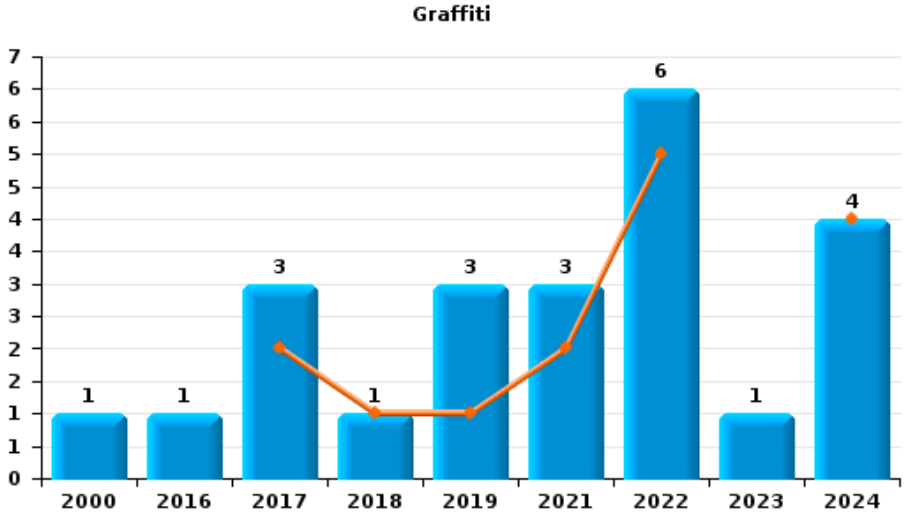

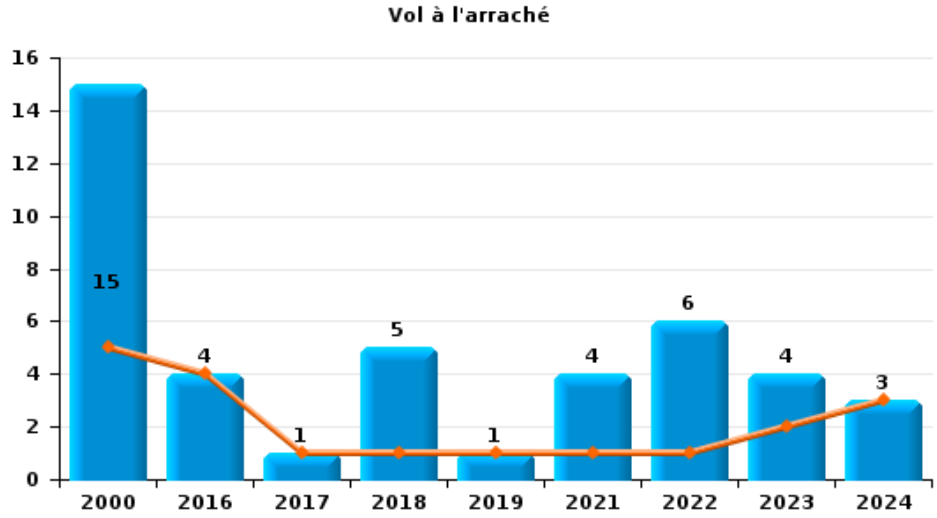

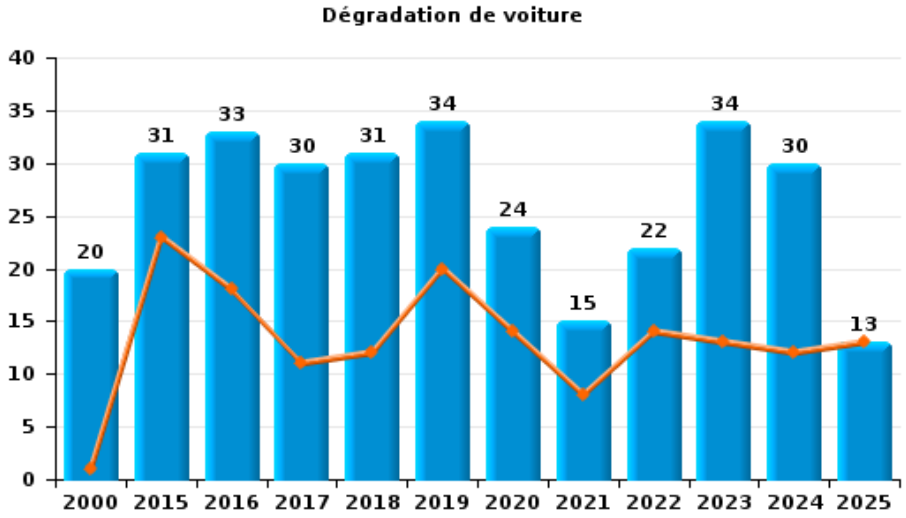

FPF/DGR/DRI/BIPOL - Statistiques policières de criminalité (date de clôture: 31/10/2025)
Les données pour les années 2001 jusqu'à 2014 ne sont plus publiées mais restent disponibles sur demande auprès du service BIPOL.
Les données pour 2025 ne concernent que le 1er semestre.

Wijnegem

FC Vol moyen de transport

		2000	2015	2016	2017	2018	2019	2020	2021	2022	2023	2024	2025
Vol de voiture	Trim 1	12	2	2			2		4	1			2
	Trim 2	5	1		2					1	1	1	
	Trim 3	10	3		3	1		1	1				
	Trim 4	11	3		1	1	1	2	1	1	1	1	
	Total	**38**	**9**	**2**	**6**	**2**	**3**	**3**	**6**	**3**	**2**	**2**	**2**
Vol de moto	Trim 1			1						1			
	Trim 2		1										
	Trim 4								1		1		
	Total		**1**	**1**					**1**	**1**	**1**		
Vol dans les garages	Trim 1	1		1					1				
	Trim 2	1			1								
	Trim 3	1							1				
	Trim 4	1	1										
	Total	**4**	**1**	**1**	**1**				**2**				
Vol de vélomoteur	Trim 1	4					2		1	1	1	2	
	Trim 2	7	3			1				1	1	3	2
	Trim 3	2	1	1			1			2	2	2	
	Trim 4								1	2	2		
	Total	**13**	**4**	**1**		**1**	**3**		**2**	**6**	**6**	**7**	**2**
Vol de vélo	Trim 1	18	30	14	4	3	5	7	8	7	6	7	8
	Trim 2	20	19	10	14	10	16	12	7	7	11	11	4
	Trim 3	11	27	21	6	7	11	11	13	6	16	10	
	Trim 4	10	12	8	9	5	10	13	3	9	3	4	
	Total	**59**	**88**	**53**	**33**	**25**	**42**	**43**	**31**	**29**	**36**	**32**	**12**

FC Cambriolage

		2000	2015	2016	2017	2018	2019	2020	2021	2022	2023	2024	2025
Cambriolage dans habitation	**Trim 1**	26	21	30	14	15	14	26	2	10	14	15	6
	Trim 2	18	20	5	17	9	8	8	3	11	13	7	4
	Trim 3	11	17	11	11	8	13	7	13	7	7	9	
	Trim 4	39	8	28	21	25	14	5	10	20	21	16	
	Total	**94**	**66**	**74**	**63**	**57**	**49**	**46**	**28**	**48**	**55**	**47**	**10**
Cambriolage ds entreprise ou commerce	**Trim 1**	9	5	6	5	10	1	1	1	2	5	2	
	Trim 2	5	6	3	6	3	3	1	3	4	2	3	
	Trim 3	6	9	1	5	1	1	1		1	6		
	Trim 4	16	6	1	2	5	2		3	5	1	1	
	Total	**36**	**26**	**11**	**18**	**19**	**7**	**3**	**7**	**12**	**14**	**6**	
Cambriolage ds service public ou bâtiment administ	**Trim 1**	1	4		3	2		1		2			
	Trim 2	3	1		1								1
	Trim 3			1						1	1	1	
	Trim 4		4	2		1	3			1			
	Total	**4**	**9**	**3**	**4**	**3**	**3**	**1**		**4**	**1**	**1**	**1**
Vol au bélier	**Trim 1**										1		
	Trim 3										1		
	Total										**2**		
Cambriolage dans bâtiment (total)	**Trim 1**	36	30	36	22	27	15	28	3	14	19	17	6
	Trim 2	24	27	8	24	12	11	9	6	15	15	10	5
	Trim 3	17	26	13	16	9	14	8	13	9	14	10	
	Trim 4	55	18	31	23	31	19	5	13	26	22	17	
	Total	**132**	**101**	**88**	**85**	**79**	**59**	**50**	**35**	**64**	**70**	**54**	**11**

FPF/DGR/DRI/BIPOL - Statistiques policières de criminalité (date de clôture: 31/10/2025)
Les données pour les années 2001 jusqu'à 2014 ne sont plus publiées mais restent disponibles sur demande auprès du service BIPOL.
Les données pour 2025 ne concernent que le 1er semestre.

FC Vol autre

		2000	2015	2016	2017	2018	2019	2020	2021	2022	2023	2024	2025
Vol à main armée	Trim 1	5	3	1					1		2	1	1
	Trim 2		1			1						1	3
	Trim 3						1		2				
	Trim 4	3		5		1				1	2		
	Total	**8**	**4**	**6**		**2**	**1**		**3**	**1**	**4**	**2**	**4**
Vol avec violence sans arme	Trim 1	3	2	4	3	2	4	1	1	1	3	6	3
	Trim 2	7	3	2	1	5	5	1	1		1	4	2
	Trim 3			1	2	1		1	2	4	2	1	
	Trim 4	1	2	3	5	2		2	2	4	3	2	
	Total	**11**	**7**	**10**	**11**	**10**	**9**	**5**	**6**	**9**	**9**	**13**	**5**
Vol dans ou sur un véhicule	Trim 1	27	8	10	12	11	8	8	4	9	3	4	2
	Trim 2	30	12	15	6	7	7	6	5	10	8	3	7
	Trim 3	19	20	5	19	9	4	1	11	2	7	10	
	Trim 4	27	17	16	6	6	7	2	4	5	2	4	
	Total	**103**	**57**	**46**	**43**	**33**	**26**	**17**	**24**	**26**	**20**	**21**	**9**
Vol d'armes et explosifs	Trim 1							1			1	1	
	Trim 2				2								
	Trim 3		1							1			
	Trim 4	1		2	1	1					1	1	
	Total	**1**	**1**	**2**	**3**	**1**		**1**		**1**	**2**	**2**	
Steaming	Trim 1										2	1	1
	Trim 4			1					1				
	Total			**1**					**1**		**2**	**1**	**1**
Arrachage de sac à main	Trim 1			1									
	Trim 2			1									
	Trim 4	2							1				
	Total	**2**		**2**					**1**				

FPF/DGR/DRI/BIPOL - Statistiques policières de criminalité (date de clôture: 31/10/2025)
Les données pour les années 2001 jusqu'à 2014 ne sont plus publiées mais restent disponibles sur demande auprès du service BIPOL.
Les données pour 2025 ne concernent que le 1er semestre.

FC Vol autre

		2000	2015	2016	2017	2018	2019	2020	2021	2022	2023	2024	2025
Vol à l'arraché	Trim 1	3		1	1				1		1	2	
	Trim 2	2		3		1	1			1	1	1	
	Trim 3	1				1			1	3	1		
	Trim 4	9				3			2	2	1		
	Total	**15**		**4**	**1**	**5**	**1**		**4**	**6**	**4**	**3**	
Vol à la tire	Trim 1	29	31	17	12	7	8	9	3	12	6	6	7
	Trim 2	30	14	12	5	8	6	1	3	1	3	6	
	Trim 3	35	17	18	9	10	3	6	1	5	5	2	
	Trim 4	42	24	25	13	10	10	3	6	2	9	4	
	Total	**136**	**86**	**72**	**39**	**35**	**27**	**19**	**13**	**20**	**23**	**18**	**7**
Vol à l'étalage	Trim 1	36	47	34	48	37	30	29	17	32	48	69	98
	Trim 2	35	53	24	39	25	22	10	14	43	34	65	54
	Trim 3	35	49	25	40	18	29	26	29	23	22	58	
	Trim 4	36	36	36	27	27	27	15	33	19	56	65	
	Total	**142**	**185**	**119**	**154**	**107**	**108**	**80**	**93**	**117**	**160**	**257**	**152**
Vol par ruse	Trim 1	4	2	4	4		3	2	1	1	2	1	
	Trim 2	2	1	2	2		2	2	3	2	3	1	2
	Trim 3	1	1				3	1		3	2		
	Trim 4	2	2	3	2	1	2		2		1	10	
	Total	**9**	**6**	**9**	**8**	**1**	**10**	**5**	**6**	**6**	**8**	**12**	**2**
Vol de métaux	Trim 1		1			4	2	1		3	1		
	Trim 2	1	1	1	1			1	1				
	Trim 3				2	1					2	2	
	Trim 4	3	1		1						1		
	Total	**4**	**3**	**1**	**4**	**5**	**2**	**2**	**1**	**3**	**4**	**2**	

FPF/DGR/DRI/BIPOL - Statistiques policières de criminalité (date de clôture: 31/10/2025)
Les données pour les années 2001 jusqu'à 2014 ne sont plus publiées mais restent disponibles sur demande auprès du service BIPOL.
Les données pour 2025 ne concernent que le 1er semestre.

FC Vol autre

		2000	2015	2016	2017	2018	2019	2020	2021	2022	2023	2024	2025
Vol sur les chantiers	Trim 1	1	6	3	2			1		3	1		
	Trim 2	4	1	1	1		1	4		2	1		
	Trim 3				1				1		1	2	
	Trim 4	2	3		1				1	2	1	1	
	Total	7	10	4	5		1	5	2	7	4	3	
Vol d'animaux	Trim 2											1	
	Trim 3	1											
	Trim 4							1		1			
	Total	1						1		1		1	
Vol de cargaison	Trim 1		1			2							
	Trim 2		1										
	Trim 3			1									
	Trim 4					1							
	Total		2	1		3							

Criminalité ICT

		2000	2015	2016	2017	2018	2019	2020	2021	2022	2023	2024	2025
Fraude de cartes de paiements	Trim 1		1		1	2	3	2	3	1	6	4	7
	Trim 2	1		1	2	4	1	2	2	2	1	2	5
	Trim 3		1	5		4		8		3	3	2	
	Trim 4		2	3	2	5			3	3		2	
	Total	**1**	**4**	**9**	**5**	**15**	**4**	**12**	**8**	**9**	**10**	**10**	**12**
Phishing	Trim 1				1		2	2	3	12	7	5	2
	Trim 2							1	5	4		2	1
	Trim 3				1	1	2	3		3		2	
	Trim 4		1		1	1	1	2	2	2	3	4	
	Total		**1**		**3**	**2**	**5**	**8**	**10**	**21**	**10**	**13**	**3**
Shouldersurfing	Trim 1							2	1				
	Trim 2						1				1		
	Trim 3					2							
	Trim 4		1		1								
	Total		**1**		**1**	**2**	**1**	**2**	**1**		**1**		
Skimming	Trim 1					1							
	Trim 2											1	
	Trim 3			2									
	Total			**2**		**1**						**1**	

FPF/DGR/DRI/BIPOL - Statistiques policières de criminalité (date de clôture: 31/10/2025)
Les données pour les années 2001 jusqu'à 2014 ne sont plus publiées mais restent disponibles sur demande auprès du service BIPOL.
Les données pour 2025 ne concernent que le 1er semestre.

FC Autre

		2000	2015	2016	2017	2018	2019	2020	2021	2022	2023	2024	2025
Violence contre les métiers d'intérêt général	Trim 1		1			1				2		1	1
	Trim 2				1		1		1			1	1
	Trim 3			1					2	1		1	
	Trim 4									1	1		
	Total		1	1	1	1	1		3	4	1	3	2
Viol collectif	Trim 1					1							
	Trim 4										1		
	Total					1					1		
Graffiti	Trim 1					1				2		1	
	Trim 2				2		1		2	3		3	
	Trim 3			1	1		2		1	1	1		
	Trim 4	1											
	Total	1		1	3	1	3		3	6	1	4	
Dégradation de voiture	Trim 1		10	7	4	7	6	6	5	6	7	5	5
	Trim 2	1	13	11	7	5	14	8	3	8	6	7	8
	Trim 3	6		9	11	9	6	4	2	5	11	10	
	Trim 4	13	8	6	8	10	8	6	5	3	10	8	
	Total	20	31	33	30	31	34	24	15	22	34	30	13
Rixe au couteau	Trim 2			1				1					
	Trim 3		1	1									
	Trim 4					1							
	Total		1	2		1		1					

FPF/DGR/DRI/BIPOL - Statistiques policières de criminalité (date de clôture: 31/10/2025)
Les données pour les années 2001 jusqu'à 2014 ne sont plus publiées mais restent disponibles sur demande auprès du service BIPOL.
Les données pour 2025 ne concernent que le 1er semestre.

PH Violence intrafamiliale (VIF)

		2000	2015	2016	2017	2018	2019	2020	2021	2022	2023	2024	2025
VIF: physique, dans le couple	Trim 1	1	6	1		7	2	3	5	9	4	2	4
	Trim 2		4	5	6	3	6	3	3	8	4	2	3
	Trim 3	5	5	2	5	8	6	3	7	3	3	7	
	Trim 4	3	3	1	6	6	5	2	3	4	9	1	
	Total	**9**	**18**	**9**	**17**	**24**	**19**	**11**	**18**	**24**	**20**	**12**	**7**
VIF: physique, envers des descendants	Trim 1		1		1		2	2	1	1	2	1	
	Trim 2		1	1	2								4
	Trim 3					3	2	3					
	Trim 4	1	1	1	1		1	2		2	2	1	
	Total	**1**	**3**	**2**	**4**	**3**	**5**	**7**	**1**	**3**	**4**	**2**	**4**
VIF: physique, envers d'autres membres	Trim 1	2		2		2		2	1	1		1	3
	Trim 2	3		2	1		2		1	2	3		3
	Trim 3		1		1	2	1		1	1	2	1	
	Trim 4	2	1	1	1	1	1	3	1		1		
	Total	**7**	**2**	**5**	**3**	**5**	**4**	**5**	**4**	**4**	**6**	**2**	**6**
VIF: sexuelle, dans le couple	Trim 1							1					
	Trim 3								1				
	Trim 4						1						
	Total						**1**	**1**	**1**				
VIF: sexuelle, envers des descendants	Trim 1			1					1				
	Trim 2		1										
	Trim 3		1										
	Total		**2**	**1**					**1**				
VIF: sexuelle, envers d'autres membres	Trim 3		1										
	Total		**1**										

FPF/DGR/DRI/BIPOL - Statistiques policières de criminalité (date de clôture: 31/10/2025)
Les données pour les années 2001 jusqu'à 2014 ne sont plus publiées mais restent disponibles sur demande auprès du service BIPOL.
Les données pour 2025 ne concernent que le 1er semestre.

PH Violence intrafamiliale (VIF)

		2000	2015	2016	2017	2018	2019	2020	2021	2022	2023	2024	2025
VIF: psychique, dans le couple	Trim 1	6	6	1	1	2		3	3	4	1	4	2
	Trim 2	1	7	2	1	1	5	4	2	2	4		2
	Trim 3	1	5	4	4	4	2	2	1	2	3	3	
	Trim 4		2	2	5	1	4	2	2	1		3	
	Total	**8**	**20**	**9**	**11**	**8**	**11**	**11**	**8**	**9**	**8**	**10**	**4**
VIF: psychique, envers des descendants	Trim 1					1			1				
	Trim 2						2						1
	Trim 3						1	1					
	Trim 4			1	1		2						
	Total			**1**	**1**	**1**	**5**	**1**	**1**				**1**
VIF: psychique, envers d'autres membres	Trim 1												1
	Trim 2				1		1	1					
	Trim 3				2								
	Trim 4				2								
	Total				**5**		**1**	**1**					**1**
VIF: économique, dans le couple	Trim 1							2	1				
	Trim 2						1			1			
	Trim 3				2		1		1				
	Trim 4				2								
	Total				**4**		**2**	**2**	**2**	**1**			
VIF: économique, envers des descendants	Trim 2		1					1					1
	Trim 4	1											
	Total	**1**	**1**					**1**					**1**
VIF: économique, envers d'autres membres	Trim 1	1								1	1		
	Trim 2		1					1					
	Trim 4	1		1					1	1			
	Total	**2**	**1**	**1**				**1**	**1**	**2**	**1**		

FPF/DGR/DRI/BIPOL - Statistiques policières de criminalité (date de clôture: 31/10/2025)
Les données pour les années 2001 jusqu'à 2014 ne sont plus publiées mais restent disponibles sur demande auprès du service BIPOL.
Les données pour 2025 ne concernent que le 1er semestre.

PH Hormones et dopage

		2000	2015	2016	2017	2018	2019	2020	2021	2022	2023	2024	2025
Dopage humain	Trim 1						1						
	Trim 2	1											
	Trim 4						1						
	Total	**1**					**2**						
Engraissement illégal	Trim 4					1							
	Total					**1**							

PH Drogues

		2000	2015	2016	2017	2018	2019	2020	2021	2022	2023	2024	2025
Vente de cocaïne	Trim 1		1		1		2		2	1			8
	Trim 2			1	1			1				1	4
	Trim 3		1				1		2		1		
	Trim 4			2				1			3	1	
	Total		2	3	2		3	2	4	1	4	2	12
Vente de drogues synthétiques	Trim 1				1								
	Trim 2	1											
	Trim 3		1		1		1						
	Trim 4						1			1	1		
	Total	1	1		2		2			1	1		
Production de cannabis (culture)	Trim 3							1			1		
	Total							1			1		
Vente de cannabis en grande quantité	Trim 2												1
	Total												1
Vente-trafic d héroïne	Trim 1				1								
	Trim 4										1		
	Total				1						1		

FPF/DGR/DRI/BIPOL - Statistiques policières de criminalité (date de clôture: 31/10/2025)
Les données pour les années 2001 jusqu'à 2014 ne sont plus publiées mais restent disponibles sur demande auprès du service BIPOL.
Les données pour 2025 ne concernent que le 1er semestre.

PH Traite des êtres humains

		2000	2015	2016	2017	2018	2019	2020	2021	2022	2023	2024	2025
TEH - exploitation économique	Trim 4						1						
	Total						**1**						
TEH - exploitation sexuelle	Trim 1							1					
	Trim 3		1										
	Total		**1**					**1**					

FPF/DGR/DRI/BIPOL - Statistiques policières de criminalité (date de clôture: 31/10/2025)
Les données pour les années 2001 jusqu'à 2014 ne sont plus publiées mais restent disponibles sur demande auprès du service BIPOL.
Les données pour 2025 ne concernent que le 1er semestre.

PH Violence dans l'espace public

		2000	2015	2016	2017	2018	2019	2020	2021	2022	2023	2024	2025
Violence physique (transport public)	Trim 1				1		1			1	2	3	
	Trim 2			1	1			1	1				
	Trim 3				1								
	Trim 4									1	2		
	Total			1	3		1	1	1	2	4	3	
Violence physique (voie publique)	Trim 1	1	2	3	4	4	4	5	2	6	7	6	5
	Trim 2	2	1	2	5	8	5	7	2	4	6	1	8
	Trim 3	3		7	3	4	5	5	7	4	5	6	
	Trim 4	2	4	3	3	8	1	6	3	3	3	2	
	Total	8	7	15	15	24	15	23	14	17	21	15	13
Violence physique (autre endroit public)	Trim 1		1										
	Trim 2				1								
	Trim 3						1						
	Trim 4			1								1	
	Total		1	1	1		1					1	
Violence physique (endroit accessible au public)	Trim 1	13	3	7	2	5	3	3	4	14	2	7	8
	Trim 2	4	2	2	4	2	4	2	5	8	6	6	6
	Trim 3	3	3	3	2	4	3	6	1	5	5	2	
	Trim 4	6	4	4	5	8	6	2	6	2	11	4	
	Total	26	12	16	13	19	16	13	16	29	24	19	14
Violence sexuelle (transport public)	Trim 2				1	1			1	1			1
	Trim 4								1		1		
	Total				1	1			2	1	1		1
Violence sexuelle (voie publique)	Trim 1		1		2			1	1			1	
	Trim 2										1		
	Trim 3	2								1			
	Trim 4	2						1			1		
	Total	4	1		2			2	1	1	2	1	

FPF/DGR/DRI/BIPOL - Statistiques policières de criminalité (date de clôture: 31/10/2025)
Les données pour les années 2001 jusqu'à 2014 ne sont plus publiées mais restent disponibles sur demande auprès du service BIPOL.
Les données pour 2025 ne concernent que le 1er semestre.

PH Violence dans l'espace public

		2000	2015	2016	2017	2018	2019	2020	2021	2022	2023	2024	2025
Violence sexuelle (autre endroit public)	Trim 2				1	2				1	2		
	Trim 3								1				
	Total				**1**	**2**			**1**	**1**	**2**		
Violence sexuelle (endroit accessible au public)	Trim 1					1					2		2
	Trim 2							1		1			1
	Trim 3										1		
	Trim 4				2	1	1				1		
	Total				**2**	**2**	**1**	**1**		**1**	**4**		**3**
Violence psychique (transport public)	Trim 1							1					1
	Trim 2		1		1			1		1			
	Trim 3									1	1		
	Trim 4										1		
	Total		**1**		**1**			**2**		**2**	**2**		**1**
Violence psychique (voie publique)	Trim 1	1	1	3	2	6	3	4	2	1	1	4	2
	Trim 2	2		4	1	2	4	7	4	4	2	3	1
	Trim 3	6	4	1	3	1	6	4	1	1	1	2	
	Trim 4			2	3	3	5	4	1	1	2	2	
	Total	**9**	**5**	**10**	**9**	**12**	**18**	**19**	**8**	**7**	**6**	**11**	**3**
Violence psychique (autre endroit public)	Trim 1	1			1				1				
	Trim 2									1		1	
	Trim 3				1								
	Trim 4								1				
	Total	**1**			**2**				**2**	**1**		**1**	
Violence psychique (endroit accessible au public)	Trim 1	7	4	4	1	3	3	2	3	4	4	2	5
	Trim 2	7	6	3	7	2	4		3	4	1	2	3
	Trim 3		5	2	4	1	8	4	3	1	5	4	
	Trim 4	6	7	2	4	5	3	2	2	4	2	6	
	Total	**20**	**22**	**11**	**16**	**11**	**18**	**8**	**11**	**13**	**12**	**14**	**8**

FPF/DGR/DRI/BIPOL - Statistiques policières de criminalité (date de clôture: 31/10/2025)
Les données pour les années 2001 jusqu'à 2014 ne sont plus publiées mais restent disponibles sur demande auprès du service BIPOL.
Les données pour 2025 ne concernent que le 1er semestre.

PH Violence dans l'espace public

		2000	2015	2016	2017	2018	2019	2020	2021	2022	2023	2024	2025
Vol à main armée (transport public)	**Trim 4**	1											
	Total	**1**											
Vol à main armée (voie publique)	**Trim 1**										1		
	Trim 3								1				
	Trim 4	1		5		1					2		
	Total	**1**		**5**		**1**			**1**		**3**		
Vol à main armée (endroit accessible au public)	**Trim 1**	5	3	1					1		1	1	1
	Trim 2		1									1	2
	Trim 3						1		1				
	Trim 4	1								1			
	Total	**6**	**4**	**1**			**1**		**2**	**1**	**1**	**2**	**3**
Vol avec violence sans arme (transport public)	**Trim 1**		1									1	
	Trim 2										1		1
	Trim 4				1								
	Total		**1**		**1**						**1**	**1**	**1**
Vol avec violence sans arme (voie publique)	**Trim 1**								1			1	1
	Trim 2	3		1			1					1	
	Trim 3				1				1				
	Trim 4			1	2								
	Total	**3**		**2**	**3**		**1**		**2**			**2**	**1**
Vol avec violence sans arme (autre endroit public)	**Trim 1**	1											
	Trim 2					1	1						
	Trim 4								1				
	Total	**1**				**1**	**1**		**1**				

FPF/DGR/DRI/BIPOL - Statistiques policières de criminalité (date de clôture: 31/10/2025)
Les données pour les années 2001 jusqu'à 2014 ne sont plus publiées mais restent disponibles sur demande auprès du service BIPOL.
Les données pour 2025 ne concernent que le 1er semestre.

PH Violence dans l'espace public

		2000	2015	2016	2017	2018	2019	2020	2021	2022	2023	2024	2025
Vol avec violence sans arme (endr. acces. au pub.)	Trim 1	2	1	4	1	1	1	1			2	3	1
	Trim 2	4	3	1	1	3	3		1			2	1
	Trim 3			1	1			1		2		1	
	Trim 4	1	2	1	2	2		1		4	2	1	
	Total	7	6	7	5	6	4	3	1	6	4	7	2

PH Autre

		2000	2015	2016	2017	2018	2019	2020	2021	2022	2023	2024	2025
Faux policiers	**Trim 1**											1	1
	Total											**1**	**1**
Terrorisme, extrémisme et radicalisme	**Trim 2**					1							
	Trim 3			1			1						
	Total			**1**		**1**	**1**						
Cyberharcèlement	**Trim 1**		3			1		2	3		1	5	3
	Trim 2		1	2				2	3		3	4	1
	Trim 3		4	2	3		2	2	1	2	2		
	Trim 4			1	2	3				1		3	
	Total		**8**	**5**	**5**	**4**	**2**	**6**	**7**	**3**	**6**	**12**	**4**
Fraude à l'identité	**Trim 1**	1	1	5		3	4	2	1	4	2		2
	Trim 2	1	1	2	2		1		1	2	1	3	2
	Trim 3	1	2	1		1	1	1	2	2	3	2	
	Trim 4		4	5	1	1		1	5	2	1	2	
	Total	**3**	**8**	**13**	**3**	**5**	**6**	**4**	**9**	**10**	**7**	**7**	**4**

Wijnegem

2024

FC Vol moyen de transport

	Jan	Fév	Mar	Avr	Mai	Juin	Juil	Août	Sep	Oct	Nov	Déc	Total
Vol de voiture				1							1		**2**
Vol de vélomoteur	1	1		1		2	1		1				**7**
Vol de vélo	5		2	5	6		3	5	2	1	2	1	**32**

FC Cambriolage

	Jan	Fév	Mar	Avr	Mai	Juin	Juil	Août	Sep	Oct	Nov	Déc	Total
Cambriolage dans habitation	7	4	4	5		2	6	2	1	4	7	5	**47**
Cambriolage ds entreprise ou commerce	2			1	1	1						1	**6**
Cambriolage ds service public ou bâtiment administ								1					**1**
Cambriolage dans bâtiment (total)	9	4	4	6	1	3	6	3	1	4	7	6	**54**

FC Vol autre

	Jan	Fév	Mar	Avr	Mai	Juin	Juil	Août	Sep	Oct	Nov	Déc	Total
Vol à main armée		1		1									2
Vol avec violence sans arme	1	1	4	1		3			1			2	13
Vol dans ou sur un véhicule	1	3		1	2		1	8	1	1		3	21
Vol d'armes et explosifs	1										1		2
Steaming		1											1
Vol à l'arraché	1		1		1								3
Vol à la tire	3	2	1		2	4	1		1	2	2		18
Vol à l'étalage	22	22	25	25	18	22	25	6	27	19	30	16	257
Vol par ruse		1		1						9		1	12
Vol de métaux								1	1				2
Vol sur les chantiers								1	1	1			3
Vol d'animaux				1									1

Criminalité ICT

	Jan	Fév	Mar	Avr	Mai	Juin	Juil	Août	Oct	Nov	Déc	Total
Fraude de cartes de paiements	2		2	2				2	1		1	10
Phishing	1	4			1	1	1	1	2	1	1	13
Skimming				1								1

FC Autre

	Jan	Fév	Mar	Avr	Mai	Juin	Juil	Août	Sep	Oct	Nov	Déc	Total
Violence contre les métiers d'intérêt général	1			1			1						3
Graffiti		1				3							4
Dégradation de voiture	1	3	1	3	3	1	4	3	3	1	6	1	30

FPF/DGR/DRI/BIPOL - Statistiques policières de criminalité (date de clôture: 31/10/2025)
Les données pour les années 2001 jusqu'à 2014 ne sont plus publiées mais restent disponibles sur demande auprès du service BIPOL.
Les données pour 2025 ne concernent que le 1er semestre.

PH Violence intrafamiliale (VIF)

	Jan	Fév	Mar	Avr	Juin	Juil	Août	Sep	Nov	Déc	Total
VIF: physique, dans le couple	1		1	1	1	2	2	3	1		**12**
VIF: physique, envers des descendants	1								1		**2**
VIF: physique, envers d'autres membres	1							1			**2**
VIF: psychique, dans le couple	3	1				1	1	1	2	1	**10**

PH Drogues

	Mai	Nov	Total
Vente de cocaïne	1	1	**2**

PH Violence dans l'espace public

	Jan	Fév	Mar	Avr	Mai	Juin	Juil	Août	Sep	Oct	Nov	Déc	Total
Violence physique (transport public)	1	2											**3**
Violence physique (voie publique)	3	1	2			1	1	1	4	1	1		**15**
Violence physique (autre endroit public)										1			**1**
Violence physique (endroit accessible au public)	5	2		3	2	1			2	1	2	1	**19**
Violence sexuelle (voie publique)			1										**1**
Violence psychique (voie publique)	1	1	2	2		1	2			1		1	**11**
Violence psychique (autre endroit public)				1									**1**
Violence psychique (endroit accessible au public)	1	1		1		1		2	2	2	1	3	**14**
Vol à main armée (endroit accessible au public)		1		1									**2**
Vol avec violence sans arme (transport public)			1										**1**
Vol avec violence sans arme (voie publique)			1			1							**2**
Vol avec violence sans arme (endr. acces. au pub.)	1	1	1			2			1			1	**7**

PH Autre

	Jan	Fév	Mar	Avr	Juin	Sep	Oct	Nov	Déc	Total
Faux policiers			1							**1**
Cyberharcèlement	2	3		4			1	1	1	**12**
Fraude à l'identité				2	1	2		1	1	**7**

CRIMINALITE ENREGISTREE COMMISE AU NIVEAU DE LA COMMUNE

2025

FC Vol moyen de transport

	Jan	Fév	Mar	Avr	Juin	Total
Vol de voiture			2			**2**
Vol de vélomoteur				2		**2**
Vol de vélo	6	1	1	3	1	**12**

FC Cambriolage

	Jan	Fév	Mar	Mai	Juin	Total
Cambriolage dans habitation	4	1	1	3	1	**10**
Cambriolage ds service public ou bâtiment administ					1	**1**
Cambriolage dans bâtiment (total)	4	1	1	3	2	**11**

FC Vol autre

	Jan	Fév	Mar	Avr	Mai	Juin	Total
Vol à main armée		1			1	2	**4**
Vol avec violence sans arme	1	1	1	2			**5**
Vol dans ou sur un véhicule	2			1	4	2	**9**
Steaming		1					**1**
Vol à la tire	4	1	2				**7**
Vol à l'étalage	17	31	50	27	12	15	**152**
Vol par ruse				1	1		**2**

Criminalité ICT

	Jan	Mar	Avr	Mai	Juin	Total
Fraude de cartes de paiements	3	4	2	1	2	**12**
Phishing		2	1			**3**

FPF/DGR/DRI/BIPOL - Statistiques policières de criminalité (date de clôture: 31/10/2025)
Les données pour les années 2001 jusqu'à 2014 ne sont plus publiées mais restent disponibles sur demande auprès du service BIPOL.
Les données pour 2025 ne concernent que le 1er semestre.

FC Autre

	Jan	Fév	Avr	Mai	Juin	Total
Violence contre les métiers d'intérêt général	1				1	**2**
Dégradation de voiture	4	1	2	4	2	**13**

PH Violence intrafamiliale (VIF)

	Jan	Fév	Mar	Avr	Mai	Juin	Total
VIF: physique, dans le couple		3	1	1	2		**7**
VIF: physique, envers des descendants				1	1	2	**4**
VIF: physique, envers d'autres membres	1	1	1		2	1	**6**
VIF: psychique, dans le couple		1	1		2		**4**
VIF: psychique, envers des descendants				1			**1**
VIF: psychique, envers d'autres membres	1						**1**
VIF: économique, envers des descendants					1		**1**

PH Drogues

	Jan	Fév	Mar	Avr	Juin	Total
Vente de cocaïne	2	4	2	2	2	**12**
Vente de cannabis en grande quantité				1		**1**

PH Violence dans l'espace public

	Jan	Fév	Mar	Avr	Mai	Juin	Total
Violence physique (voie publique)	2	3		1	3	4	**13**
Violence physique (endroit accessible au public)	2	5	1	4	2		**14**
Violence sexuelle (transport public)						1	**1**
Violence sexuelle (endroit accessible au public)	2					1	**3**
Violence psychique (transport public)		1					**1**
Violence psychique (voie publique)		1	1		1		**3**
Violence psychique (endroit accessible au public)	3	2		2	1		**8**
Vol à main armée (endroit accessible au public)		1			1	1	**3**
Vol avec violence sans arme (transport public)				1			**1**
Vol avec violence sans arme (voie publique)	1						**1**
Vol avec violence sans arme (endr. acces. au pub.)		1		1			**2**

PH Autre

	Jan	Fév	Mar	Avr	Mai	Total
Faux policiers			1			**1**
Cyberharcèlement	1	1	1		1	**4**
Fraude à l'identité	2			1	1	**4**

STATISTIQUES POLICIERES DE CRIMINALITE

LIEU DE PERPETRATION: COMMUNE

Wijnegem

PARTIE III : ICT

Wijnegem

Nombre total de délits avec un élément ICT/online, depuis 2015

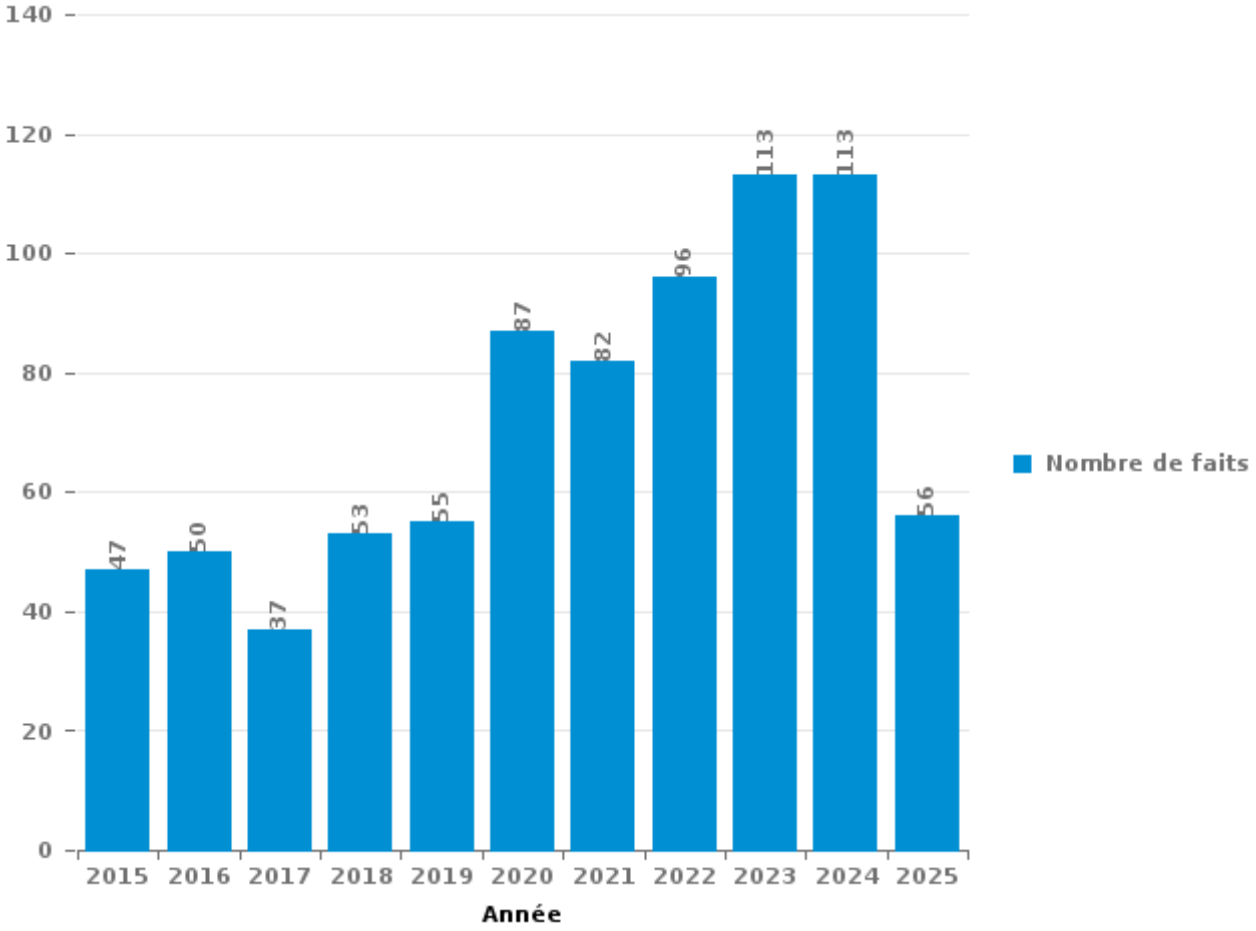

FPF/DGR/DRI/BIPOL - Statistiques policières de criminalité (date de clôture: 31/10/2025)
Les données pour les années 2001 jusqu'à 2014 ne sont plus publiées mais restent disponibles sur demande auprès du service BIPOL.
Les données pour 2025 ne concernent que le 1er semestre.

Criminalité ICT/online au sens strict

Infractions (exhaustif)

	2015	2016	2017	2018	2019	2020	2021	2022	2023	2024	2025
Code pénal social: Infr. contre foi publique en droit pénal social: Faux en informatique								1			
Criminalité informatique: Faux en informatique:				2	2	2	6	2	5	2	
Criminalité informatique: Fraude informatique:	29	14	12	29	31	39	38	56	63	61	38
Criminalité informatique: Hacking:	1	2	3	4	4	5	4	3	6	4	3
Criminalité informatique: Sabotage:		1	2								
Infr. contre autres valeurs morales et sentiments: Violation de communication par particulier:										1	
Total:	**30**	**17**	**17**	**35**	**37**	**46**	**48**	**62**	**74**	**68**	**41**

Figures criminelles (à considérer spécifiquement – ne pas additionner avec d'autres éléments – risque de double comptage!)

	2015	2016	2017	2018	2019	2020	2021	2022	2023	2024	2025
Fraude de cartes de paiements	4	9	5	15	4	12	8	9	10	10	12
Phishing	1		3	2	5	8	10	21	10	13	3
Shouldersurfing	1		1	2	1	2	1		1		
Skimming		2		1						1	

FPF/DGR/DRI/BIPOL - Statistiques policières de criminalité (date de clôture: 31/10/2025)
Les données pour les années 2001 jusqu'à 2014 ne sont plus publiées mais restent disponibles sur demande auprès du service BIPOL.
Les données pour 2025 ne concernent que le 1er semestre.

Criminalité ICT/online au sens large

Infractions (uniquement si code-fait existe)

	2015	2016	2017	2018	2019	2020	2021	2022	2023	2024	2025
Fraude: Escroquerie: Fraude par internet	6	19	9	12	13	33	24	30	36	28	9
Infr. contre autres valeurs morales et sentiments: Cyberlokking (leurre de mineur par ICT):			1				1				
Infr. contre la Sécurité de l'Etat: Terrorisme: Diffuser un message qui incite au terrorisme				1							
Infr. contre les moeurs: Grooming (contact par ICT avec mineur < 16 ans):		3									
Total:	**6**	**22**	**10**	**13**	**13**	**33**	**25**	**30**	**36**	**28**	**9**

Figures criminelles (à considérer spécifiquement – ne pas additionner avec d'autres éléments – risque de double comptage!)

	2015	2016	2017	2018	2019	2020	2021	2022	2023	2024	2025
Cyberharcèlement	8	5	5	4	2	6	7	3	6	12	4

FPF/DGR/DRI/BIPOL - Statistiques policières de criminalité (date de clôture: 31/10/2025)
Les données pour les années 2001 jusqu'à 2014 ne sont plus publiées mais restent disponibles sur demande auprès du service BIPOL.
Les données pour 2025 ne concernent que le 1er semestre.

STATISTIQUES POLICIERES DE CRIMINALITE

LIEU DE PERPETRATION: COMMUNE

Wijnegem

PARTIE IV : DESTINATION LIEU

CRIMINALITE ENREGISTREE COMMISE AU NIVEAU DE LA COMMUNE

Wijnegem

Vol et extorsion

	2000	2015	2016	2017	2018	2019	2020	2021	2022	2023	2024	2025
Magasin	542	334	256	233	193	175	121	125	180	238	315	178
Voie publique	113	100	68	47	52	51	32	57	50	46	46	33
Habitation: maison	87	46	50	54	48	45	31	27	32	45	32	7
Parking	50	19	22	22	8	15	13	7	21	12	10	12
Entreprise	36	24	21	21	19	15	6	10	13	7	5	2
Habitation: appartement	7	13	24	11	15	12	10	9	16	12	16	3
Inconnue	19	17	5	13	10	8	2	2	12	6	7	7
Horeca	15	15	5	6	10	5	1	5	4	9		1
Habitation: non précisée	6	13	10	5	4	1	4	4	6	5	5	1
Emplacement de vélo		9		2	3	6	5	3	9	12	9	3
Institution d'enseignement	14	16	8	1	1	6	2		2	3	2	2
Habitation: garage	6	3	4	5	1	2	7	3	9	4	4	4
Chantier	7	10	4	5		1	5	2	7	4	3	
Habitation: allée	3	7	2	4	4	1	2	6	2	3	5	3
Habitation: dépendances	6	5	2	4	1	1	6	3	1	5	4	2
Autre	4	3	6	4	2	2	2	2	7	1	1	1
Arrêt de bus / tram		3	5	2	2	4	2		2	3	4	1
Culture et loisirs	8	2	1	5	2		1		3	2		
Station essence	4	2	3			4	2	1	2	3	3	
Infrastructure sportive	7	2	2	2	1	1	2		2	4		
Maison de repos		6		2	6		1		1		2	4
Moyen de transport: voiture	13			1						1	1	
Terrain	4	2	3	1	1		2	2			1	
Service	3		2	2				1		2	1	
Cimetière	4		1		1				1			
Moyen de transport: autobus / autocar		1	1	2			1	1			1	
Moyen de transport: train / tram / métro			1		3				1		1	1
Service public	2	1	1			1			1			1
Banque / institution financière	1			1	1				1	1		
Médecin / dentiste / pharmacien	1			1						1	1	1
Moyen de transport: autre		1	1	1		1	1					
Edifice religieux / lieu du culte			3			1						
Habitation: autre		1			1		1				1	
Moyen de transport: camion				1	1		1					
Guichet automatique			2									
Stade		1	1									
Station de bus / métro et gare de chemin de fer				1					1			
Aéroport		1										
Bâtiment administratif		1										
Total	**962**	**658**	**514**	**459**	**390**	**358**	**263**	**270**	**386**	**429**	**480**	**267**

FPF/DGR/DRI/BIPOL - Statistiques policières de criminalité (date de clôture: 31/10/2025)
Les données pour les années 2001 jusqu'à 2014 ne sont plus publiées mais restent disponibles sur demande auprès du service BIPOL.
Les données pour 2025 ne concernent que le 1er semestre.

CRIMINALITE ENREGISTREE COMMISE AU NIVEAU DE LA COMMUNE

Wijnegem

Dégradation de la propriété

	2000	2015	2016	2017	2018	2019	2020	2021	2022	2023	2024	2025
Voie publique	60	27	18	26	25	24	16	19	21	16	23	11
Parking	24	11	9	7	9	13	6	4	8	11	7	6
Habitation: résidence principale	8	6	9	12	9	8	13	9	5	7	9	2
Magasin	19	1	6	5	2	10	6	5	15	11	10	3
Entreprise	8	3			1	2	6	1	1		1	1
Habitation: allée	4	1		4		1		2	1	1	1	1
Institution d'enseignement	5		1	1		1			4		1	1
Habitation: garage	1		2	2	4	1	1		1			
Habitation: jardin		1		2	1			1		6	1	
Habitation: non précisée	1	1	2	1	1			3	1		2	
Autre	1	2	1		3	1		1			1	
Arrêt de bus / tram				4			1	1	1		1	
Habitation: dépendances	1	1	1			2	1	1				1
Terrain	2		1				1		1	2	1	
Culture et loisirs	2	1			3	1						
Horeca	4		1				1	1				
Inconnue	1					2				2	1	
Habitation: résidence secondaire						1	1	1		2		
Moyen de transport: voiture	3							1				
Service					3		1					
Aéroport		1	2									
Infrastructure sportive		1				1					1	
Chantier							1				1	
Emplacement de vélo	1										1	
Maison de repos					1				1			
Service public		1	1									
Station essence				1							1	
Banque / institution financière									1			
Cimetière	1											
Eaux intérieures et maritimes									1			
Edifice religieux / lieu du culte	1											
Moyen de transport: autre	1											
Total	**148**	**58**	**54**	**65**	**62**	**68**	**55**	**50**	**62**	**58**	**63**	**26**

FPF/DGR/DRI/BIPOL - Statistiques policières de criminalité (date de clôture: 31/10/2025)
Les données pour les années 2001 jusqu'à 2014 ne sont plus publiées mais restent disponibles sur demande auprès du service BIPOL.
Les données pour 2025 ne concernent que le 1er semestre.

CRIMINALITE ENREGISTREE COMMISE AU NIVEAU DE LA COMMUNE

Wijnegem

Infractions contre l'intégrité physique

	2000	2015	2016	2017	2018	2019	2020	2021	2022	2023	2024	2025
Habitation	18	22	17	21	30	23	18	25	27	24	16	11
Voie publique	8	8	15	15	23	17	19	14	19	19	16	12
Magasin	8	5	9	9	11	7	10	14	22	18	10	9
Parking	6	3	3	2	3	2	1	1	9	5	7	3
Horeca	5	2	4	1	2	4	2	1	1		3	2
Culture et loisirs	7	1			3	3		1		1		1
Institution d'enseignement		1		3		4		3	1	1	1	
Entreprise	2	2	1		2	1	1		2		2	
Arrêt de bus / tram				1				1		3	3	
Inconnue	1			1		1		2		1		1
Moyen de transport: autobus / autocar			1	2		1			2		1	
Habitation: jardin		1			2	1		1		1		
Moyen de transport: autre			2		1		1	1				
Station essence		2		1				1		1		
Habitation: allée			1			1		1	1			
Infrastructure sportive	2	1		1								
Maison de repos						2			1			
Terrain		1				1					1	
Autre											2	
Bâtiment administratif	1							1				
Moyen de transport: train / tram / métro				1						1		
Service public									1	1		
Banque / institution financière						1						
Eaux intérieures et maritimes				1								
Edifice religieux / lieu du culte									1			
Stade							1					
Total	**58**	**49**	**53**	**59**	**77**	**69**	**53**	**67**	**87**	**76**	**62**	**39**

FPF/DGR/DRI/BIPOL - Statistiques policières de criminalité (date de clôture: 31/10/2025)
Les données pour les années 2001 jusqu'à 2014 ne sont plus publiées mais restent disponibles sur demande auprès du service BIPOL.
Les données pour 2025 ne concernent que le 1er semestre.

STATISTIQUES POLICIERES DE CRIMINALITE

LIEU DE PERPETRATION: COMMUNE

Wijnegem

PARTIE V : OBJETS ET MOYENS DE TRANSPORT

Wijnegem

Vol à main armée

	Top 5 Objets volés (sbd nombre de faits)	2020	2021	2022	2023	2024	2025
1	argent		2		1	1	2
2	bijouterie / montre				2	1	
2	carte bancaire / carte de crédit				1	1	1
2	GSM et accessoires				3		
5	multimédia				1	1	
5	parfum / produit de beauté			1		1	
5	permis de conduire				1		1
5	portefeuille				1		1

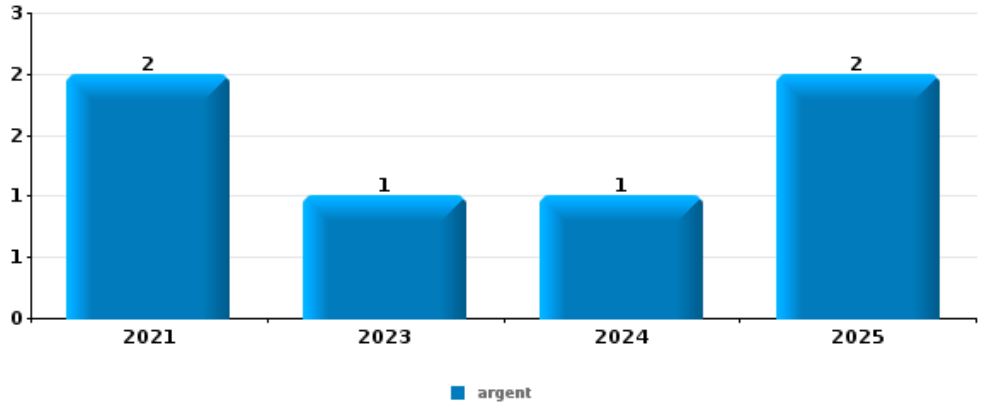

Vol dans ou sur un véhicule

	Top 5 Objets volés (sbd nombre de faits)	2020	2021	2022	2023	2024	2025
1	outillage	4	5	3	2	1	2
2	carte d'identité / passeport	3	2	2	4	1	2
3	permis de conduire	3	2	1	3	2	2
4	ordinateur et accessoires	1	2	3		3	3
5	argent	3	3		4	1	
5	carte bancaire / carte de crédit	2	2	2	3	1	1
5	pièce de moyen de transport	2	1	5		3	

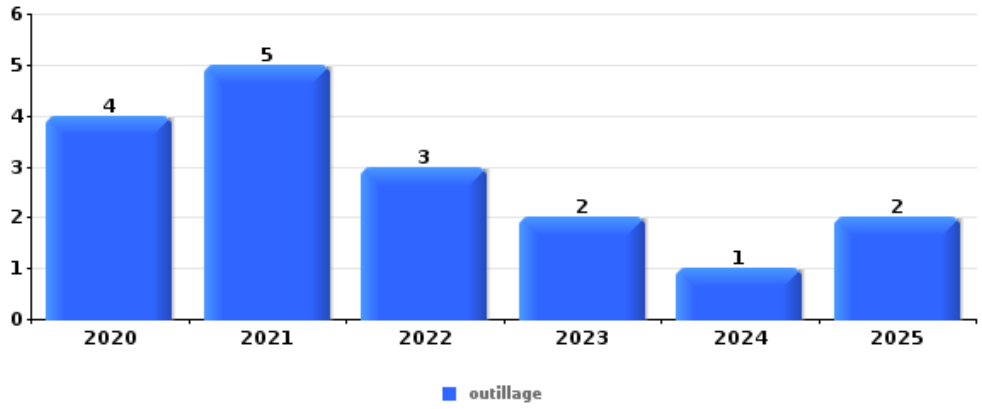

Vol à l'étalage

	Top 5 Objets volés (sbd nombre de faits)	2020	2021	2022	2023	2024	2025
1	vêtement	33	28	27	54	109	81
2	parfum / produit de beauté	13	20	16	45	61	29
3	alimentation	15	20	19	34	43	22
4	bijouterie / montre	11	22	19	19	22	6
5	multimédia	3	5	9	10	3	7

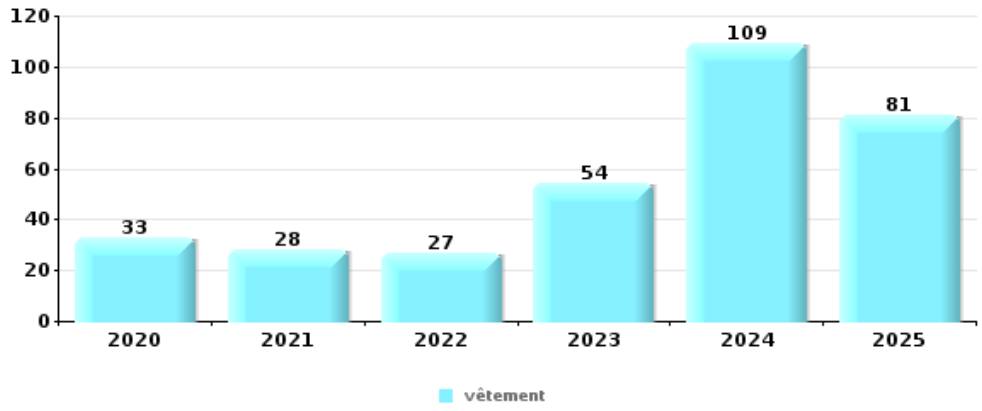

Cambriolage ds entreprise ou commerce

	Top 5 Objets volés (sbd nombre de faits)	2020	2021	2022	2023	2024	2025
1	argent		2	3	4	2	
2	alimentation		1	1		1	
2	carte bancaire / carte de crédit			2	1		
2	GSM et accessoires		1	1	1		
2	ordinateur et accessoires			1	2		

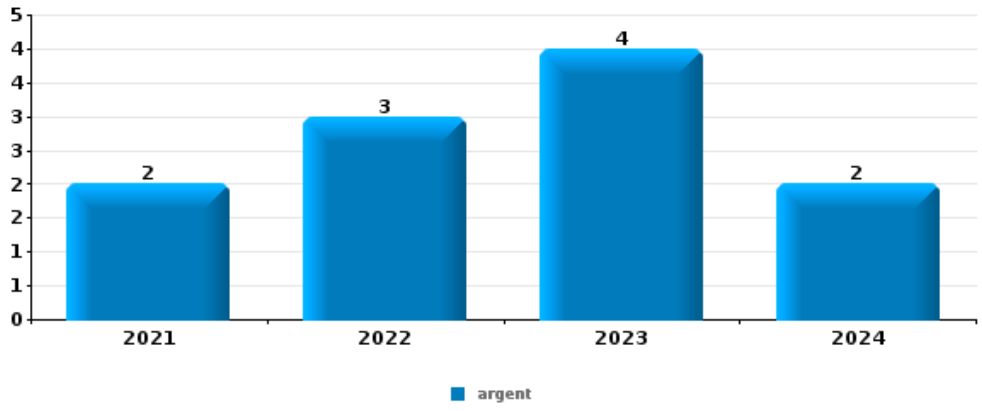

FPF/DGR/DRI/BIPOL - Statistiques policières de criminalité (date de clôture: 31/10/2025)
Les données pour les années 2001 jusqu'à 2014 ne sont plus publiées mais restent disponibles sur demande auprès du service BIPOL.
Les données pour 2025 ne concernent que le 1er semestre.

Cambriolage dans habitation

	Top 5 Objets volés (sbd nombre de faits)	2020	2021	2022	2023	2024	2025
1	bijouterie / montre	12	5	11	19	23	2
2	argent	10	6	5	4	15	3
3	ordinateur et accessoires	3	1	1	3	6	1
4	outillage	3	2	3	4	1	
4	vêtement	1	1	2	3	4	2

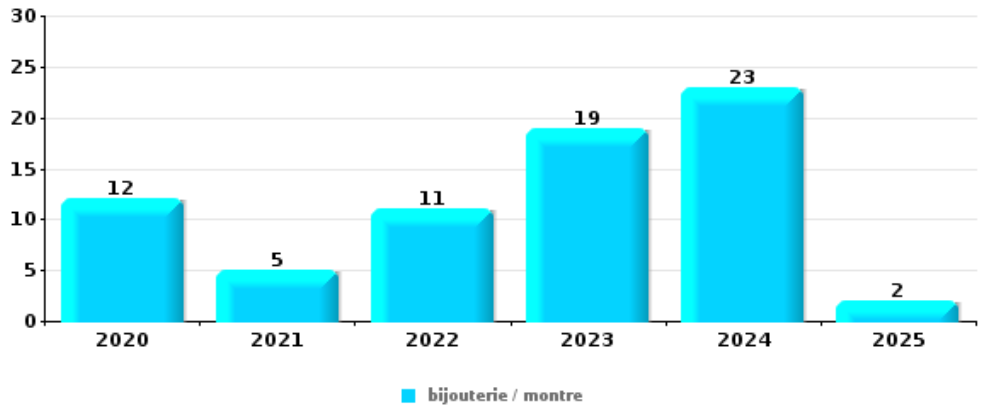

Remarque: en ce qui concerne les objets, aucun total n'est reproduit étant donné que plusieurs objets peuvent avoir été volés lors d'un même fait.

Wijnegem

Vol de voiture

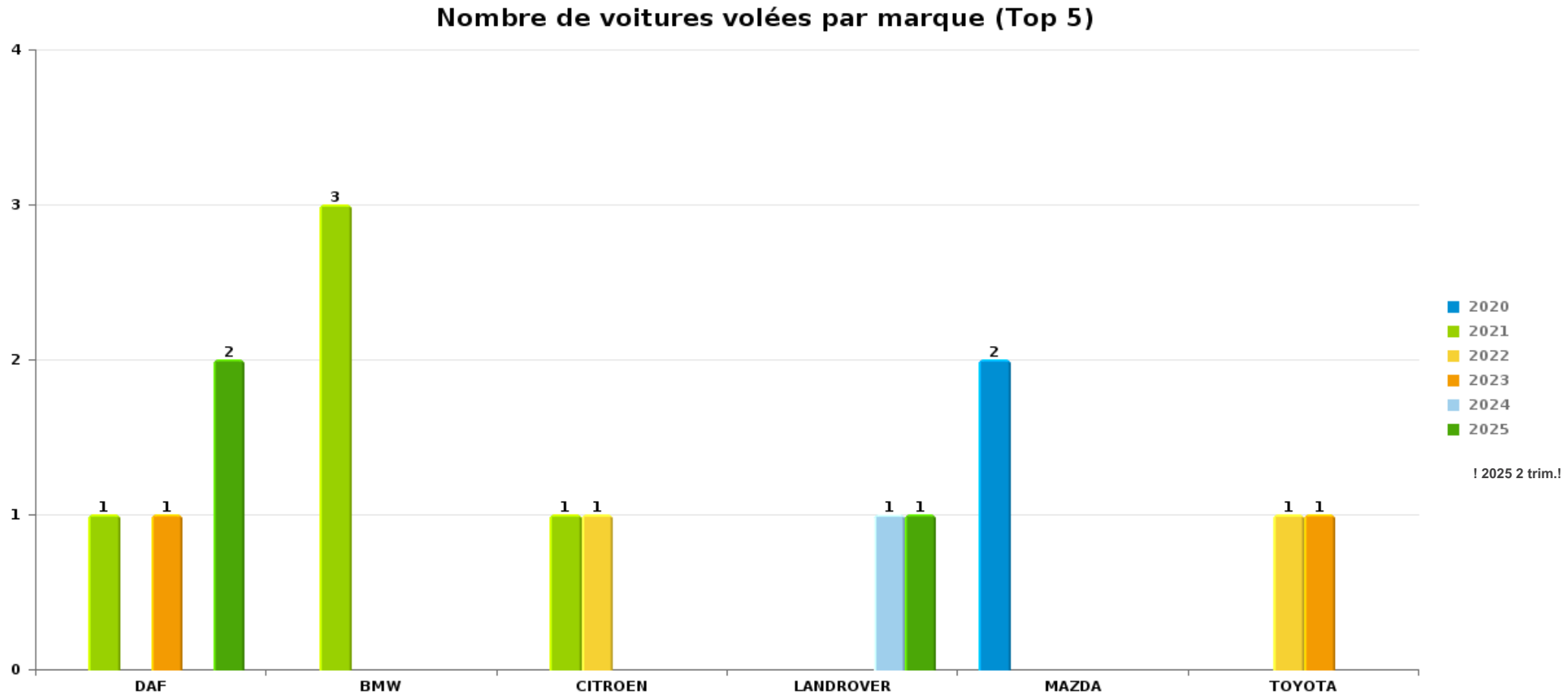

FPF/DGR/DRI/BIPOL - Statistiques policières de criminalité (date de clôture: 31/10/2025)
Les données pour les années 2001 jusqu'à 2014 ne sont plus publiées mais restent disponibles sur demande auprès du service BIPOL.
Les données pour 2025 ne concernent que le 1er semestre.

STATISTIQUES POLICIERES DE CRIMINALITE

LIEU DE PERPETRATION: COMMUNE

Wijnegem

PARTIE VI : SUSPECTS

Partie 1: Niveau FAITS (comptage du nombre de faits pour lesquels un certain type de suspect est impliqué)

1.1. Nombre d'infractions selon le sexe des suspects identifiés (par catégorie principale)

Étant donné que, tant un suspect identifié masculin qu'un suspect identifié féminin peuvent être impliqués lors d'un même fait, il est possible que la somme des colonnes «Hommes» et «Femmes» soit supérieure à la valeur de la colonne «Total...» (voir également la note méthodologique)

Wijnegem

2025

Catégorie principale / Sexe	Nombre total de faits avec au moins 1 suspect	Hommes	%	Femmes	%
Vol et extorsion	153	61	39,9%	101	66,0%
Drogues	30	28	93,3%	2	6,7%
Législation sur les étrangers	23	21	91,3%	3	13,0%
Infr. contre l'intégrité physique	18	15	83,3%	8	44,4%
Infr. contre la sécurité publique	10	8	80,0%	5	50,0%
Infr. contre autres valeurs morales et sentiments	5	3	60,0%	2	40,0%
Infr. contre l'autorité publique	5	5	100,0%		
Registre de population	5	4	80,0%	1	20,0%
Dégradation de la propriété	3	2	66,7%	1	33,3%
Armes et explosifs	2	2	100,0%		
Criminalité informatique	2	2	100,0%	2	100,0%
Infr. contre la foi publique	1			1	100,0%
Infr. contre les moeurs	1	1	100,0%		
Ivresse et alcool	1			1	100,0%
Protection de la jeunesse	1	1	100,0%		
Protection des revenus publics	1			1	100,0%

FPF/DGR/DRI/BIPOL - Statistiques policières de criminalité (date de clôture: 31/10/2025)
Les données pour les années 2001 jusqu'à 2014 ne sont plus publiées mais restent disponibles sur demande auprès du service BIPOL.
Les données pour 2025 ne concernent que le 1er semestre.

CRIMINALITE ENREGISTREE: SUSPECTS

Catégorie principale / Sexe	Nombre total de faits avec au moins 1 suspect	Hommes	%	Femmes	%
Total	261	153	58,6%	128	49,0%

FPF/DGR/DRI/BIPOL - Statistiques policières de criminalité (date de clôture: 31/10/2025)
Les données pour les années 2001 jusqu'à 2014 ne sont plus publiées mais restent disponibles sur demande auprès du service BIPOL.
Les données pour 2025 ne concernent que le 1er semestre.

1.2. Nombre d'infractions selon le sexe des suspects identifiés (par figure criminelle)

Étant donné que, tant un suspect identifié masculin qu'un suspect identifié féminin peuvent être impliqués lors d'un même fait, il est possible que la somme des colonnes «Hommes» et «Femmes» soit supérieure à la valeur de la colonne «Total...» (voir également la note méthodologique)

Wijnegem

2025

FC Cambriolage

Figure criminelle / Sexe	Nombre total de faits avec au moins 1 suspect identifié	Hommes	%
Cambriolage dans habitation	**2**	2	100,0%
Cambriolage dans bâtiment (total)	**2**	2	100,0%
Total	PA	PA	PA

FC Vol autre

Figure criminelle / Sexe	Nombre total de faits avec au moins 1 suspect identifié	Hommes	%	Femmes	%
Vol à main armée	**3**	3	100,0%	1	33,3%
Vol avec violence sans arme	**1**	1	100,0%		
Vol à la tire	**1**	1	100,0%		
Vol à l'étalage	**134**	47	35,1%	92	68,7%
Vol par ruse	**1**	1	100,0%		
Total	PA	PA	PA	PA	PA

CRIMINALITE ENREGISTREE: SUSPECTS

Criminalité ICT

Figure criminelle / Sexe	Nombre total de faits avec au moins 1 suspect identifié	Hommes	%	Femmes	%
Fraude de cartes de paiements	1	1	100,0%	1	100,0%
Total	PA	PA	PA	PA	PA

FC Autre

Figure criminelle / Sexe	Nombre total de faits avec au moins 1 suspect identifié	Hommes	%	Femmes	%
Violence contre les métiers d'intérêt général	1			1	100,0%
Dégradation de voiture	2	2	100,0%		
Total	PA	PA	PA	PA	PA

PH Violence intrafamiliale (VIF)

Figure criminelle / Sexe	Nombre total de faits avec au moins 1 suspect identifié	Hommes	%	Femmes	%
VIF: physique, dans le couple	5	5	100,0%	3	60,0%
VIF: physique, envers des descendants	3	2	66,7%	1	33,3%
VIF: physique, envers d'autres membres	4	4	100,0%	1	25,0%
VIF: psychique, dans le couple	2	2	100,0%		
VIF: psychique, envers des descendants	1	1	100,0%		
VIF: psychique, envers d'autres membres	1			1	100,0%
VIF: économique, envers des descendants	1	1	100,0%		
Total	PA	PA	PA	PA	PA

CRIMINALITE ENREGISTREE: SUSPECTS

PH Drogues

Figure criminelle / Sexe	Nombre total de faits avec au moins 1 suspect identifié	Hommes	%	Femmes	%
Vente de cocaïne	**12**	11	91,7%	1	8,3%
Vente de cannabis en grande quantité	**1**	1	100,0%		
Total	PA	PA	PA	PA	PA

PH Violence dans l'espace public

Figure criminelle / Sexe	Nombre total de faits avec au moins 1 suspect identifié	Hommes	%	Femmes	%
Violence physique (voie publique)	**7**	6	85,7%	3	42,9%
Violence physique (endroit accessible au public)	**10**	8	80,0%	4	40,0%
Violence sexuelle (endroit accessible au public)	**1**	1	100,0%		
Violence psychique (endroit accessible au public)	**3**	2	66,7%	1	33,3%
Vol à main armée (endroit accessible au public)	**2**	2	100,0%	1	50,0%
Vol avec violence sans arme (transport public)	**1**	1	100,0%		
Total	PA	PA	PA	PA	PA

PH Autre

Figure criminelle / Sexe	Nombre total de faits avec au moins 1 suspect identifié	Hommes	%	Femmes	%
Cyberharcèlement	**2**	2	100,0%		
Fraude à l'identité	**1**			1	100,0%
Total	PA	PA	PA	PA	PA

1.3. Nombre d'infractions selon l'âge des suspects identifiés (par catégorie principale)

Étant donné que, tant un suspect identifié mineur qu'un suspect identifié majeur peuvent être impliqués lors d'un même fait, il est possible que la somme des colonnes «Mineur» et «Majeur» soit supérieure à la valeur de la colonne «Total...» (voir également la note méthodologique)

Wijnegem

2025

Catégorie principale / Âge	Nombre total de faits avec au moins 1 suspect identifié	Mineur	%	Majeur	%
Vol et extorsion	**153**	57	37,3%	98	64,1%
Drogues	**30**			30	100,0%
Législation sur les étrangers	**23**			23	100,0%
Infr. contre l'intégrité physique	**18**	4	22,2%	16	88,9%
Infr. contre la sécurité publique	**10**	3	30,0%	9	90,0%
Infr. contre autres valeurs morales et sentiments	**5**			5	100,0%
Infr. contre l'autorité publique	**5**	1	20,0%	4	80,0%
Registre de population	**5**			5	100,0%
Dégradation de la propriété	**3**	1	33,3%	2	66,7%
Armes et explosifs	**2**			2	100,0%
Criminalité informatique	**2**	2	100,0%	2	100,0%
Infr. contre la foi publique	**1**			1	100,0%
Infr. contre les moeurs	**1**			1	100,0%
Ivresse et alcool	**1**			1	100,0%
Protection de la jeunesse	**1**			1	100,0%
Protection des revenus publics	**1**			1	100,0%
Total	**261**	**68**	**26,1%**	**201**	**77,0%**

1.4. Nombre d'infractions selon l'âge des suspects identifiés (par figure criminelle)

Étant donné que, tant un suspect identifié mineur qu'un suspect identifié majeur peuvent être impliqués lors d'un même fait, il est possible que la somme des colonnes «Mineur» et «Majeur» soit supérieure à la valeur de la colonne «Total...» (voir également la note méthodologique)

Wijnegem

2025

FC Cambriolage

Figure criminelle / Âge	Nombre total de faits avec au moins 1 suspect identifié	Majeur	%
Cambriolage dans habitation	2	2	100,0%
Cambriolage dans bâtiment (total)	2	2	100,0%
Total	PA	PA	PA

FC Vol autre

Figure criminelle / Âge	Nombre total de faits avec au moins 1 suspect identifié	Mineur	%	Majeur	%
Vol à main armée	3			3	100,0%
Vol avec violence sans arme	1	1	100,0%		
Vol à la tire	1			1	100,0%
Vol à l'étalage	134	49	36,6%	86	64,2%
Vol par ruse	1	1	100,0%		
Total	PA	PA	PA	PA	PA

Criminalité ICT

Figure criminelle / Âge	Nombre total de faits avec au moins 1 suspect identifié	Mineur	%	Majeur	%
Fraude de cartes de paiements	1	1	100,0%	1	100,0%
Total	PA	PA	PA	PA	PA

CRIMINALITE ENREGISTREE: SUSPECTS

FC Autre

Figure criminelle / Âge	Nombre total de faits avec au moins 1 suspect identifié	Majeur	%
Violence contre les métiers d'intérêt général	1	1	100,0%
Dégradation de voiture	2	2	100,0%
Total	PA	PA	PA

PH Violence intrafamiliale (VIF)

Figure criminelle / Âge	Nombre total de faits avec au moins 1 suspect identifié	Majeur	%
VIF: physique, dans le couple	5	5	100,0%
VIF: physique, envers des descendants	3	3	100,0%
VIF: physique, envers d'autres membres	4	4	100,0%
VIF: psychique, dans le couple	2	2	100,0%
VIF: psychique, envers des descendants	1	1	100,0%
VIF: psychique, envers d'autres membres	1	1	100,0%
VIF: économique, envers des descendants	1	1	100,0%
Total	PA	PA	PA

PH Drogues

Figure criminelle / Âge	Nombre total de faits avec au moins 1 suspect identifié	Majeur	%
Vente de cocaïne	12	12	100,0%
Vente de cannabis en grande quantité	1	1	100,0%
Total	PA	PA	PA

CRIMINALITE ENREGISTREE: SUSPECTS

PH Violence dans l'espace public

Figure criminelle / Âge	Nombre total de faits avec au moins 1 suspect identifié	Mineur	%	Majeur	%
Violence physique (voie publique)	7	2	28,6%	6	85,7%
Violence physique (endroit accessible au public)	10	2	20,0%	9	90,0%
Violence sexuelle (endroit accessible au public)	1			1	100,0%
Violence psychique (endroit accessible au public)	3			3	100,0%
Vol à main armée (endroit accessible au public)	2			2	100,0%
Vol avec violence sans arme (transport public)	1	1	100,0%		
Total	PA	PA	PA	PA	PA

PH Autre

Figure criminelle / Âge	Nombre total de faits avec au moins 1 suspect identifié	Majeur	%
Cyberharcèlement	2	2	100,0%
Fraude à l'identité	1	1	100,0%
Total	PA	PA	PA

Partie 2: Niveau SUSPECTS-FAIT (comptage du nombre de combinaisons suspect-fait)

2.1. Nombre de suspects-fait selon le sexe des suspects identifiés (TOP 5 des catégories principales)

Lorsqu'un même suspect a commis plusieurs faits durant la période considérée, il est aussi comptabilisé plusieurs fois (voir également la note méthodologique)

Wijnegem

2025

Vol et extorsion

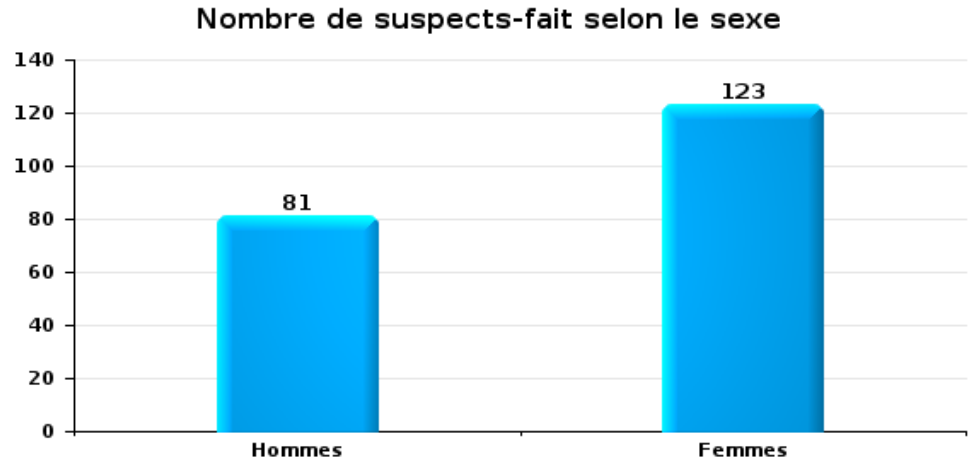

Dégradation de la propriété

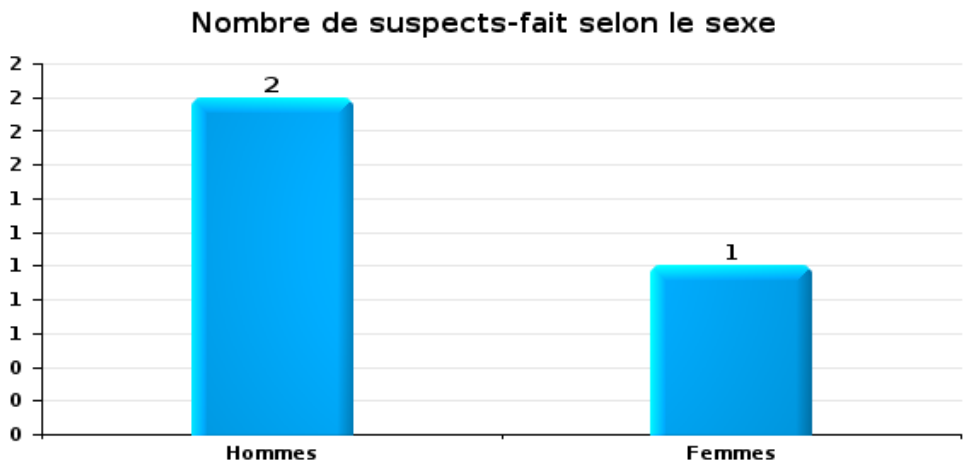

Infr. contre l'intégrité physique

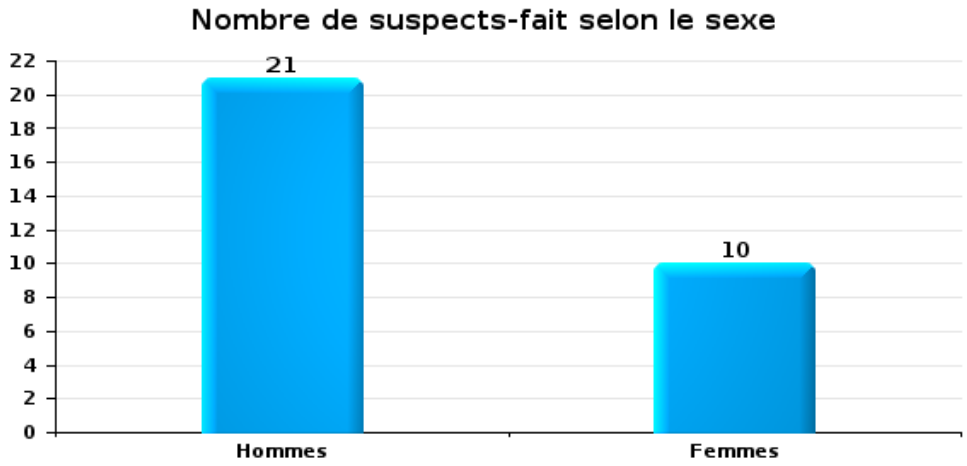

Drogues

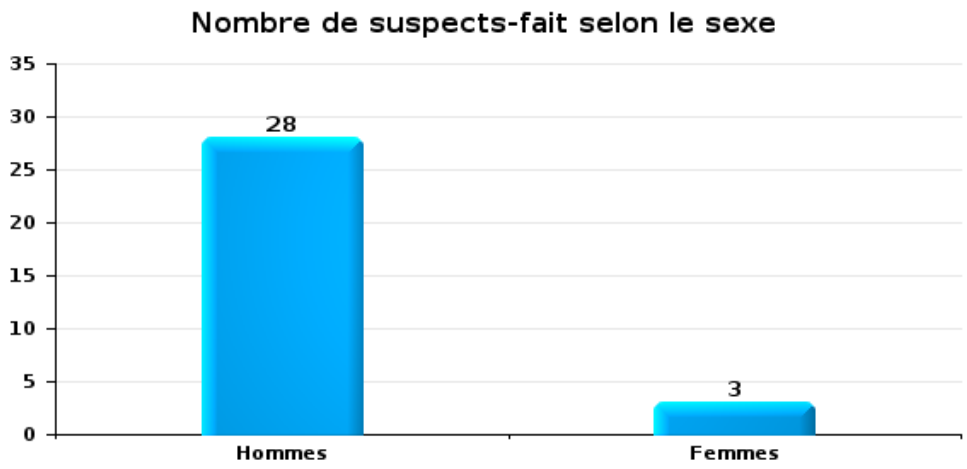
Nombre de suspects-fait selon le sexe
35
30
25
20
15
10
5
0
28
3
Hommes
Femmes

2.2. Nombre de suspects-fait selon le sexe des suspects identifiés (TOP 5 des figures criminelles)

Lorsqu'un même suspect a commis plusieurs faits durant la période considérée, il est aussi comptabilisé plusieurs fois (voir également la note méthodologique)

Wijnegem

2025

Cambriolage dans bâtiment (total)

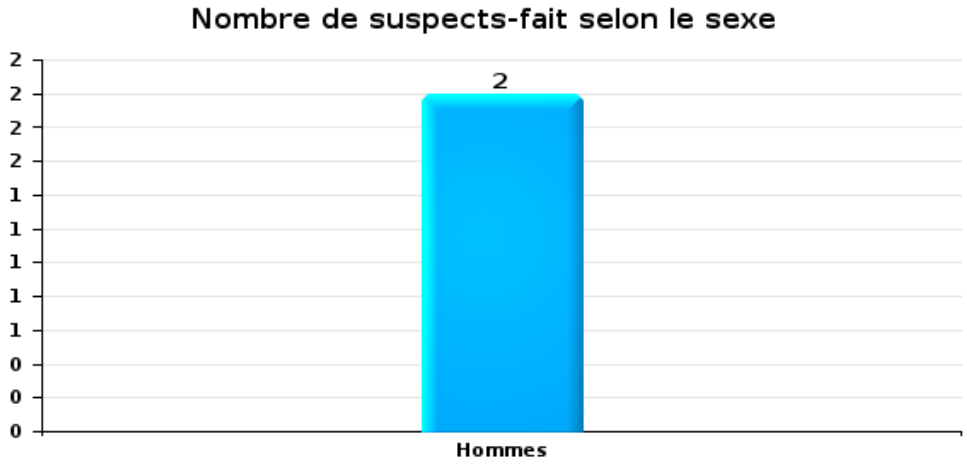

Dégradation de voiture

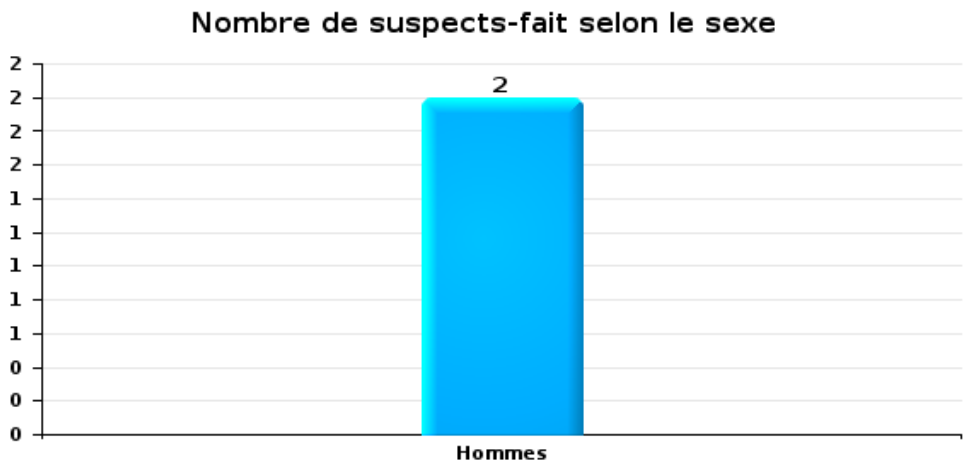

Vol à la tire

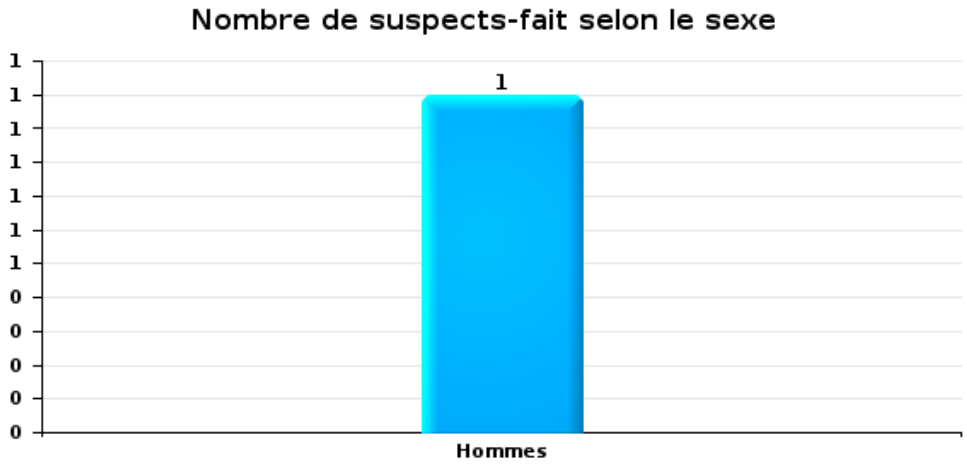

2.3. Nombre de suspects-fait selon l'âge des suspects identifiés (TOP 5 des catégories principales)

1) Lorsqu'un même suspect a commis plusieurs faits durant la période considérée, il est aussi comptabilisé plusieurs fois, qu'il ait le même âge ou non – 2) Les suspects au-dessous de 14 ans et à partir de 90 ans ne sont pas repris dans le tableau (voir également la note méthodologique)

Wijnegem

2025

Vol et extorsion

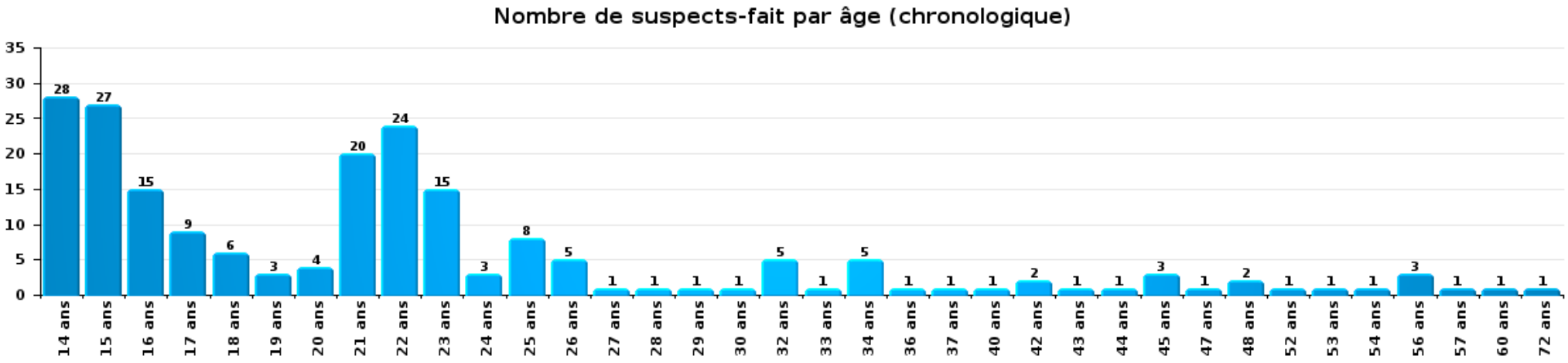

Dégradation de la propriété

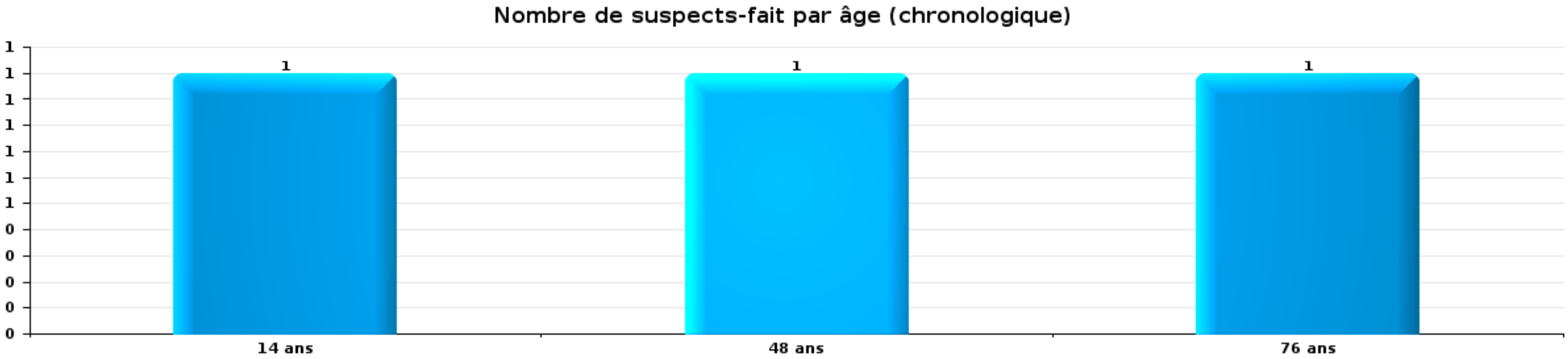

Infr. contre l'intégrité physique

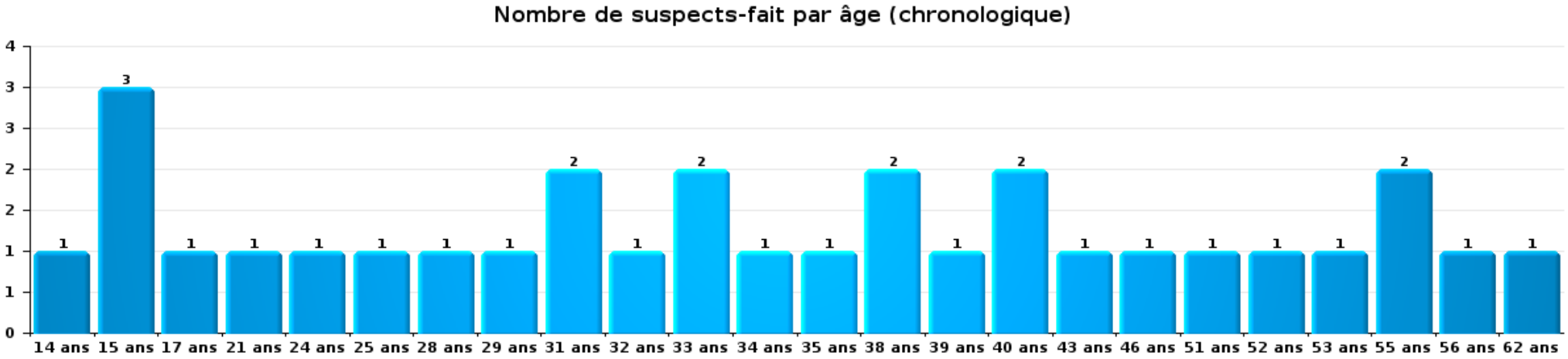

Drogues

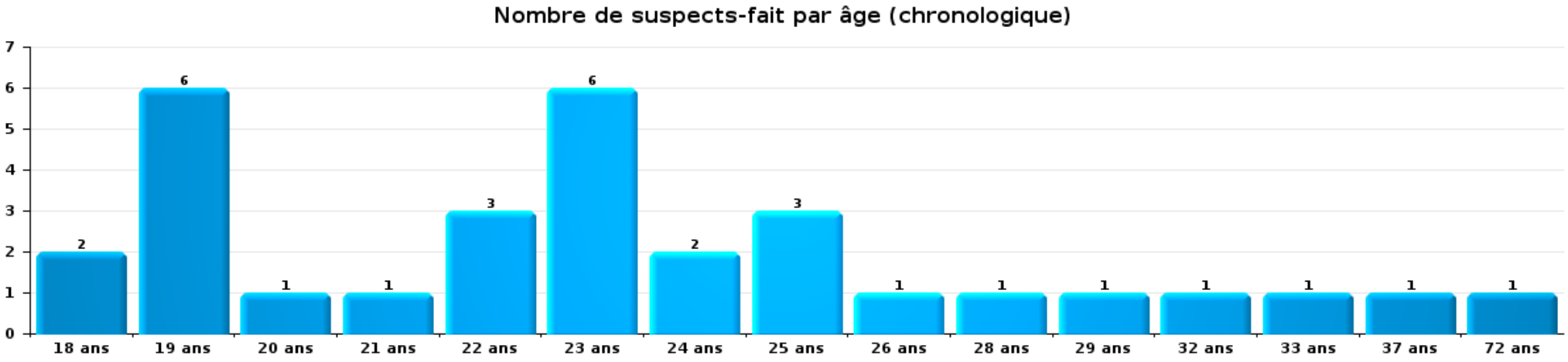
Nombre de suspects-fait par âge (chronologique)
7
6
5
4
3
2
1
0
2
6
1
1
3
6
2
3
1
1
1
1
1
1
1
18 ans
19 ans
20 ans
21 ans
22 ans
23 ans
24 ans
25 ans
26 ans
28 ans
29 ans
32 ans
33 ans
37 ans
72 ans

2.4. Nombre de suspects-fait selon l'âge des suspects identifiés (TOP 5 des figures criminelles)

1) Lorsqu'un même suspect a commis plusieurs faits durant la période considérée, il est aussi comptabilisé plusieurs fois, qu'il ait le même âge ou non – 2) Les suspects au-dessous de 14 ans et à partir de 90 ans ne sont pas repris dans le tableau (voir également la note méthodologique)

Wijnegem

2025

Cambriolage dans bâtiment (total)

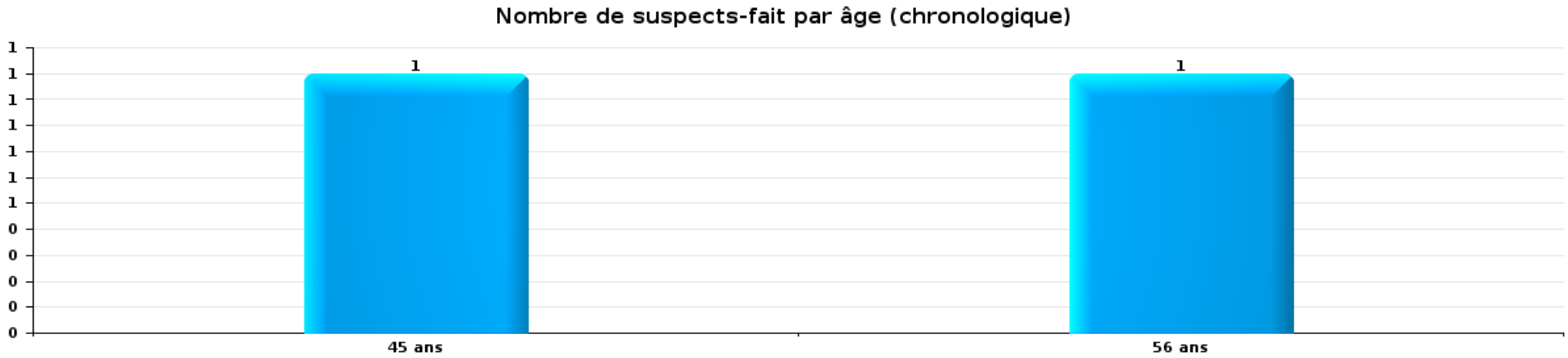

Dégradation de voiture

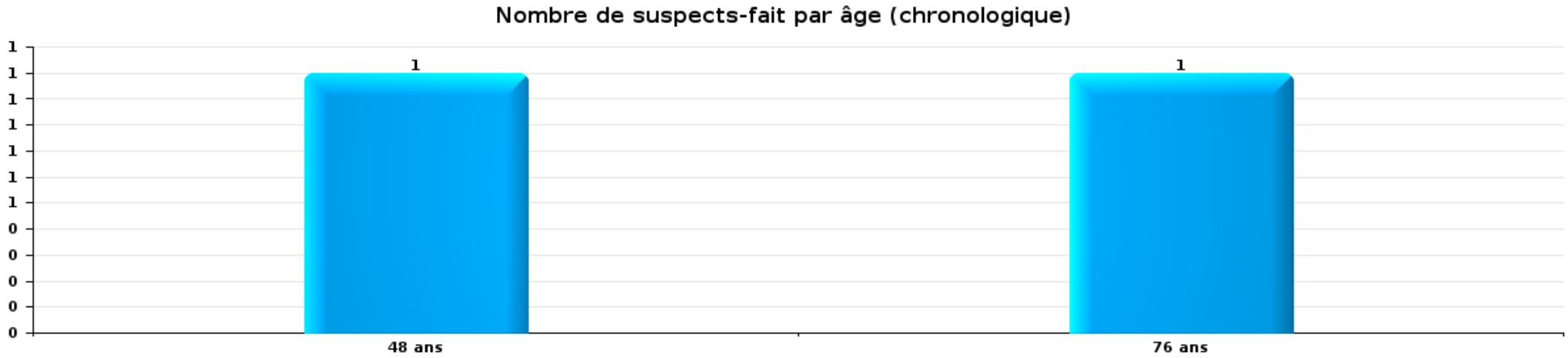

Vol à la tire

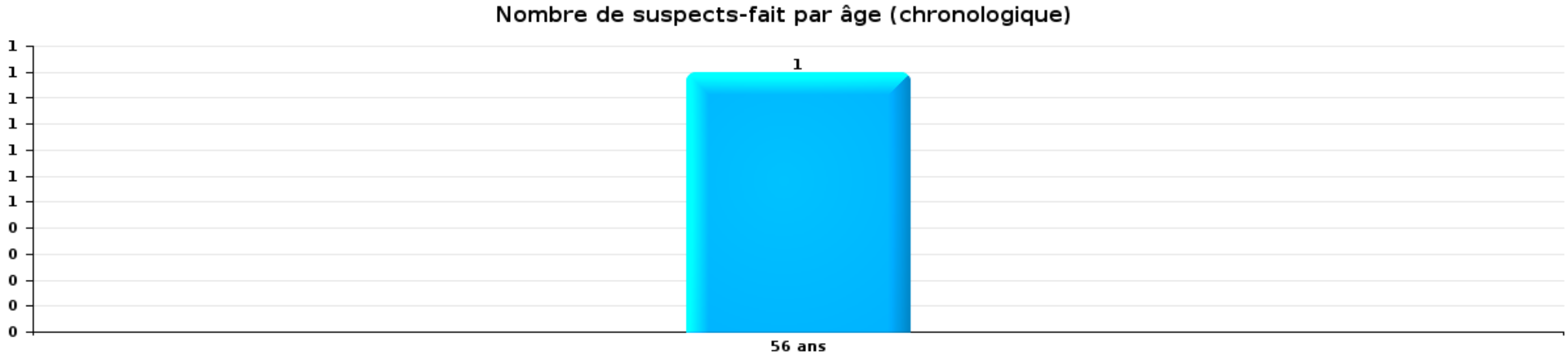

STATISTIQUES POLICIERES DE CRIMINALITE

LIEU DE PERPETRATION: COMMUNE

Wijnegem

ANNEXE I: DETAIL PAR CATEGORIE DE DELIT
CODE PENAL

CRIMINALITE ENREGISTREE COMMISE AU NIVEAU DE LA COMMUNE

Wijnegem

Infraction Code pénal

Infr. contre l'intégrité physique

			2000	2015	2016	2017	2018	2019	2020	2021	2022	2023	2024	2025
Assassinat	Empoisonnement (assassinat)	Tent.			1									
	Autres	Acc.						1						
		Sous-total			1			1						
Meurtre	Autres	Tent.					3	1			2		1	1
		Sous-total					3	1			2		1	1
Torture et maltraitance	Traitement dégradant	Acc.							1					
		Sous-total							1					
Coups et/ou blessures vol. en sphère familiale	Entre partenaires ou ex-partenaires	Acc.	9	16	8	17	22	17	9	18	22	20	11	6
	Lors d'un différend familial en général	Acc.	6											
	Par les parents envers un mineur	Acc.		2		3	1	1	4	1	2	3	1	1
	Envers les parents	Acc.		1	1	1	1		4	3	1	1	1	1
	Envers d'autres ascendants directs ou collatéraux	Acc.	1		2		3	1	2		2	2	1	2
		Sous-total	16	19	11	21	27	19	19	22	27	26	14	10
Coups et/ou blessures vol. hors sphère familiale	Bagarres (=coups réciproques)	Acc.	4	4	9	5	6	11	17	11	14	12	12	11
		Tent.							1					
	Coups envers fonctionnaire de police	Acc.			1		1			2	2		2	
	Envers un mineur par une pers. ayant autorité	Acc.			1		1					5		1
	Envers un mineur qualité de l'auteur inconnue	Acc.	1	1	1	2	4	3	1	1	3	4	3	1
	Envers pers. vulnérable par pers. ayant autorité	Acc.						1						
	Coups envers personnel transport public	Acc.		1						1	2	1		
	Coups envers personnel autre service public	Acc.						1						
	Coups envers profession médicale	Acc.											1	2
	Coups envers personnel institut d'enseignement	Acc.				1								
	Non spécifié	Acc.	29	18	25	19	28	19	11	20	23	19	22	7
		Tent.	1											
		Sous-total	35	24	37	27	40	35	30	35	44	41	40	22
Abstention coupable		Acc.								1	1			
		Sous-total								1	1			

Infr. contre l'intégrité physique

			2000	2015	2016	2017	2018	2019	2020	2021	2022	2023	2024	2025
Autres infr. volontaires. c/ l'intégrité phys.	Délaissement d'enfant ou personne vulnérable	Acc.		1										
	Abandon d'enfant dans le besoin	Acc.	1			1				1				
	Administration substances nuisibles	Acc.						2		2			1	
		Tent.									1			
	Empoisonnement de denrées	Acc.				2								
	Entrave méchante à la circulation	Acc.						1			3	1		
	Voies de faits et violences légères	Acc.	2	5	1	7	4	7	3	5	6	6	5	5
		Sous-total	3	6	1	10	4	10	3	8	10	7	6	5
Infr. involontaires contre l'intégrité physique	Coups et/ou blessures involontaires	Acc.	3		1			1			2	1	1	
	Abstention d'entretien enfant/personne vulnérable	Tent.	1											
	Morsure de chien	Acc.			2	1	3	2		1	1	1		1
		Sous-total	4		3	1	3	3		1	3	2	1	1
		Total	58	49	53	59	77	69	53	67	87	76	62	39

Infr. contre la liberté individuelle

			2000	2015	2016	2017	2018	2019	2020	2021	2022	2023	2024	2025
Prise d'otages		**Acc.**			1									
		Sous-total			**1**									
Enlèvement de mineur ou personne vulnérable	**Enlèvement parental**	**Acc.**					1		2					
	Autre enlèvement	**Tent.**								1				
		Sous-total					**1**		**2**	**1**				
Détention par un particulier		**Acc.**		1			2		1					2
		Sous-total		**1**			**2**		**1**					**2**
		Total		**1**	**1**		**3**		**3**	**1**				**2**

Infr. contre les moeurs

			2000	2015	2016	2017	2018	2019	2020	2021	2022	2023	2024	2025
Viol n'ayant pas causé la mort	Victime < 10a	Acc.		2						1				
	Victime 10a - 14a	Acc.								1				
	Victime 14a - 16a	Acc.					1							
	Victime 16a - 18a	Acc.								1				
	Victime majeure	Acc.	1	2			2		1		1			
	Victime âge inconnu	Acc.							1					
		Sous-total	**1**	**4**			**3**		**2**	**3**	**1**			
Viol n'ayant pas causé la mort (nvCPS)	Victime < 16a	Acc.							1			2	2	1
	Victime 16a - 18a	Acc.										1		
	Victime majeure	Acc.										1	2	1
		Sous-total							**1**			**4**	**4**	**2**
Attentat à la pudeur avec violence / menace	Victime 16a - 18a	Acc.							1	1	1			
	Victime majeure	Acc.			1	4		1	1					
		Sous-total			**1**	**4**		**1**	**2**	**1**	**1**			
Attentat à la pudeur sans violence / menace	Victime < 16a	Acc.	1	1	3		1			1				
	Victime âge inconnu	Acc.				1					1			
		Sous-total	**1**	**1**	**3**	**1**	**1**			**1**	**1**			
Atteinte intégrité sexuelle sans mort (nvCPS)	Victime < 16a	Acc.											2	
	Victime 16a - 18a	Acc.												1
	Victime majeure	Acc.												1
		Sous-total											**2**	**2**
Pornographie enfantine	Détention	Acc.							1	1	1			
	Distribution	Acc.		4	1	1	1	1	1	2	1			
		Sous-total		**4**	**1**	**1**	**1**	**1**	**2**	**3**	**2**			
Pornographie		Acc.		1										
		Sous-total		**1**										
Incitation à la débauche	Victime mineure	Acc.	2		1		1							
		Sous-total	**2**		**1**		**1**							
Exploitation de la débauche d'autrui	Victime majeure	Acc.		1										
		Sous-total		**1**										
Outrage public aux bonnes moeurs	Actions (exhibitionnisme, etc.)	Acc.	2	1		2	1	1		2	1			
	Ecrits, images, objets	Acc.			1	1	1	2	1	1				
	Exhibitionnisme (nvCPS)	Acc.										4		
		Sous-total	**2**	**1**	**1**	**3**	**2**	**3**	**1**	**3**	**1**	**4**		
Voyeurisme	Observation/enregistrement de nudité ou intimité	Acc.				1			1					
		Sous-total				**1**			**1**					

FPF/DGR/DRI/BIPOL - Statistiques policières de criminalité (date de clôture: 31/10/2025)
Les données pour les années 2001 jusqu'à 2014 ne sont plus publiées mais restent disponibles sur demande auprès du service BIPOL.
Les données pour 2025 ne concernent que le 1er semestre.

Infr. contre les moeurs

			2000	2015	2016	2017	2018	2019	2020	2021	2022	2023	2024	2025
Voyeurisme via moyen technique ou autre (nvCPS)	Victime < 16a	Acc.												1
	Victime majeure	Acc.										1		
		Sous-total										**1**		**1**
Diffusion contenu sex. but méchant/lucrat. (nvCPS)	Victime < 16a	Acc.										1	1	
	Victime majeure	Acc.											1	
		Sous-total										**1**	**2**	
Grooming (contact par ICT avec mineur < 16 ans)		Acc.			3									
		Sous-total			**3**									
Grooming online - avec ICT (nvCPS)	Victime < 16a	Acc.										1		
		Sous-total										**1**		
Images d'abus sexuels de mineurs (nvCPS)	Production/diffusion images abus sexuels (nvCPS)	Acc.										2	2	
		Sous-total										**2**	**2**	
		Total	**6**	**12**	**10**	**10**	**8**	**5**	**9**	**11**	**6**	**13**	**10**	**5**

Infr. contre autres valeurs morales et sentiments

			2000	2015	2016	2017	2018	2019	2020	2021	2022	2023	2024	2025
Harcèlement		Acc.	2	9	15	16	8	18	13	13	12	11	15	8
		Sous-total	2	9	15	16	8	18	13	13	12	11	15	8
Violation de sépulture		Acc.	2											
		Sous-total	2											
Atteinte à l'honneur	Calomnie et diffamation	Acc.	7		1	3	4	3	1	4	1	3	8	3
		Tent.				1								
	Déclaration calomnieuse	Acc.			1									
	Imputation calomnieuse	Acc.	1		1	2	1	2		1		2		1
	Injures (Délit)	Acc.				2		2	3		1		1	1
		Tent.						1						
		Sous-total	8		3	8	5	8	4	5	2	5	9	5
Vie privée	Violation de domicile par un particulier	Acc.	3	1	1	1		1	1		2	2	1	1
	Violation du secret des lettres	Acc.	1					1			1		1	
		Sous-total	4	1	1	1		2	1		3	2	2	1
Tapage nocturne		Acc.	14		2		6	2	1	5	4		2	
		Sous-total	14		2		6	2	1	5	4		2	
Violation de communication par particulier		Acc.											1	
		Sous-total											1	
Abus faiblesses de personnes		Acc.					1							
		Sous-total					1							
Cyberlokking (leurre de mineur par ICT)		Acc.				1				1				
		Sous-total				1				1				
		Total	30	10	21	26	20	30	19	24	21	18	29	14

Vol et extorsion

			2000	2015	2016	2017	2018	2019	2020	2021	2022	2023	2024	2025
Vol avec circ. aggr.	Avec violence	Acc.	6	4	5	2	4	4	1	6	1	6	7	4
		Tent.			3			1						
	Sans violence	Acc.	109	128	99	88	78	60	59	48	63	53	46	17
		Tent.	24	34	41	32	26	19	12	12	32	34	24	3
		Sous-total	**139**	**166**	**148**	**122**	**108**	**84**	**72**	**66**	**96**	**93**	**77**	**24**
Vol sans circ. aggr.	Avec violence	Acc.	3	5	6	5	4	2	2	1	7	2	3	2
		Tent.	5	1		2		1						
	Sans violence, Vol à la tire	Acc.	82	85	69	38	32	27	18	13	20	22	17	7
		Tent.			1		1						1	
	Sans violence, Vol d'usage	Acc.	2	1									1	
	Sans violence, Vol domestique	Acc.	13	10	12	12	16	28	5	7	12	12	7	
		Tent.	1											
	Sans violence	Acc.	544	381	268	272	218	210	159	181	246	286	359	226
		Tent.	20	7	7	5	5	4	5		4	10	10	5
		Sous-total	**670**	**490**	**363**	**334**	**276**	**272**	**189**	**202**	**289**	**332**	**398**	**240**
Vol non spécifié		Acc.	119	1		1	2							
		Tent.	33											
		Sous-total	**152**	**1**		**1**	**2**							
Extorsion		Acc.		1	2	2	4	1	1	2	1	3	4	3
		Tent.			1			1	1			1	1	
		Sous-total		**1**	**3**	**2**	**4**	**2**	**2**	**2**	**1**	**4**	**5**	**3**
Fabrication de fausses clefs		Acc.	1											
		Sous-total	**1**											
		Total	**962**	**658**	**514**	**459**	**390**	**358**	**263**	**270**	**386**	**429**	**480**	**267**

Fraude

			2000	2015	2016	2017	2018	2019	2020	2021	2022	2023	2024	2025
Blanchiment d'argent		Acc.				2	6	3	8	8	8	5	8	1
		Tent.							1				1	
		Sous-total				2	6	3	9	8	8	5	9	1
Recel	Recel simple	Acc.				1		1	3	1		1	1	
	Non spécifié	Acc.	2											
		Sous-total	2			1		1	3	1		1	1	
Grivèlerie	Carburant / lubrifiant	Acc.	64		1		1							
	Boissons et aliments	Acc.			1			2	1	1	1	4	2	
	Voiture de location	Acc.	1	1		1			2	1	1		1	
	Non spécifié	Acc.	1											
		Sous-total	66	1	2	1	1	2	3	2	2	4	3	
Corruption privée		Tent.			1									
		Sous-total			1									
Détournement et destruction frauduleuse	Cel frauduleux	Acc.	3	37	61	46	55	62	64	86	11	6	8	3
	Non spécifié	Acc.	5	1	1	1	2						1	
		Sous-total	8	38	62	47	57	62	64	86	11	6	9	3
Escroquerie	Fraude par internet	Acc.		5	18	9	9	11	29	22	27	36	26	9
		Tent.		1	1		3	2	4	2	3		2	
	Escroquerie sans internet	Acc.		12	34	18	8	4	10	7	12	10	10	6
		Tent.		1	1	2	1	2	1	1		1		1
	Non spécifié	Acc.	16											
		Tent.	5											
		Sous-total	21	19	54	29	21	19	44	32	42	47	38	16
Tromperie	Marchandises vendues / travail fourni	Acc.	2									1		
	Endossement frauduleux de factures	Acc.				1								
		Sous-total	2			1						1		
Abus de confiance et infr. apparentées	Abus de confiance	Acc.	15	8	6	5	10	1	4	8	4	9	6	3
	Abus des faiblesses	Acc.					1	1			1		1	
		Sous-total	15	8	6	5	11	2	4	8	5	9	7	3
Abus de biens sociaux	Par des sociétés	Acc.										1		
	Autres	Acc.									1			
		Sous-total									1	1		
Infr. liées à l'insolvabilité	Par le débiteur	Acc.				1		1		1	1	1	1	1
	Non spécifié	Acc.			1						1	1	2	
		Sous-total			1	1		1		1	2	2	3	1
Insolvabilité frauduleuse		Acc.						1						
		Sous-total						1						

Fraude

			2000	2015	2016	2017	2018	2019	2020	2021	2022	2023	2024	2025
Chèques sans provision		**Acc.**	12											
		Tent.	1											
		Sous-total	**13**											
		Total	**127**	**66**	**126**	**87**	**96**	**91**	**127**	**138**	**71**	**76**	**70**	**24**

Dégradation de la propriété

			2000	2015	2016	2017	2018	2019	2020	2021	2022	2023	2024	2025
Incendie volontaire	Dans lieu habité (de jour)	Tent.					1							
	Dans un autre lieu (de jour)	Acc.			2				1	1	1	2		
	Dans un autre lieu (de nuit)	Acc.				1			1	1				
	Dans un autre lieu (moment indéterminé)	Acc.		1				1	2					
	Non spécifié	Acc.	3											
		Sous-total	**3**	**1**	**2**	**1**	**1**	**1**	**4**	**2**	**1**	**2**		
Destruction par explosion volontaire	Dans un autre lieu (de nuit)	Acc.										1		
		Sous-total										**1**		
Incendie involontaire		Acc.	5	4	3	1	2	4	10	10	3		2	1
		Tent.	1											
		Sous-total	**6**	**4**	**3**	**1**	**2**	**4**	**10**	**10**	**3**		**2**	**1**
Destruction, dénaturation, dégradation	Avec circ. aggr.	Acc.	1		1	1					2			
	Destruction de biens agricoles	Acc.												1
	Non spécifié	Acc.	29							1				
		Tent.	2											
		Sous-total	**32**		**1**	**1**				**1**	**2**			**1**
Vandalisme	Sur véhicules	Acc.	39	34	34	31	30	37	25	17	25	33	31	13
	Sur autres biens mobiliers	Acc.	61	6	3	10	6	7	4	5	10	6	12	4
	Graffitis	Acc.	1		1	3	1	3		3	6	1	4	
	Autres détériorations sur biens immobiliers	Acc.	6	13	10	18	22	13	12	12	15	12	14	7
	Dégradation de clôture	Acc.						3				3		
		Sous-total	**107**	**53**	**48**	**62**	**59**	**63**	**41**	**37**	**56**	**55**	**61**	**24**
		Total	**148**	**58**	**54**	**65**	**62**	**68**	**55**	**50**	**62**	**58**	**63**	**26**

Infr. contre la Sécurité de l'Etat

			2000	2015	2016	2017	2018	2019	2020	2021	2022	2023	2024	2025
Terrorisme	Diffuser un message qui incite au terrorisme	Acc.					1							
		Sous-total					1							
		Total					1							

Infr. contre la sécurité publique

			2000	2015	2016	2017	2018	2019	2020	2021	2022	2023	2024	2025
Organisation criminelle		Acc.				1	1	1	1		2			
		Sous-total				1	1	1	1		2			
Association de malfaiteurs		Acc.	1	5	6	4	4	4	4	4	6	9	10	10
		Sous-total	1	5	6	4	4	4	4	4	6	9	10	10
Evasion de prisonniers	Non-respect surveillance électronique	Acc.			1	1		1		1			4	2
	Non spécifié	Acc.									1			
		Sous-total			1	1		1		1	1		4	2
Menaces	Menace d'attentat	Acc.							1	3		1		
	Verbales	Acc.	25	12	9	7	11	11	8	7	7	5	12	1
	Ecrites	Acc.	1	5	3	6	4	4	2	5	2	2	10	5
	Par gestes, emblèmes	Acc.	2	3	4	6	3	2	9	5	6	10	8	1
	Alerte à la bombe	Acc.			1			1						1
	Non spécifié	Acc.	2											
		Sous-total	30	20	17	19	18	18	20	20	15	18	30	8
		Total	31	25	24	25	23	24	25	25	24	27	44	20

Infr. contre l'autorité publique

			2000	2015	2016	2017	2018	2019	2020	2021	2022	2023	2024	2025
Rébellion	Rébellion armée	Acc.			1		1		2		1		1	1
	Rébellion non armée	Acc.	2	2	2	3	3	4	4	6	8	8	2	4
	Non spécifié	Acc.	1											
		Sous-total	3	2	3	3	4	4	6	6	9	8	3	5
Outrages		Acc.	5				3		1	1	1		1	
		Sous-total	5				3		1	1	1		1	
Autres infractions	Bris de scellés	Acc.					1							
		Sous-total					1							
		Total	8	2	3	3	8	4	7	7	10	8	4	5

Infr. contre la foi publique

			2000	2015	2016	2017	2018	2019	2020	2021	2022	2023	2024	2025
Faux en écritures	Faux en écritures	Acc.	16	4	7	6	5	2	3	3	1	3	3	
		Tent.							1					
	Usage de faux en écrit. et écrit. falsifiées	Acc.		2	3	4	1		1	3			1	
		Tent.	1			1								
		Sous-total	17	6	10	11	6	2	5	6	1	3	4	
Usurpation	De fonctions	Acc.		1						1				
	De titres	Acc.						1						
	De nom	Acc.	1	6	7		5	4	2	7	6	4	4	2
		Sous-total	1	7	7		5	5	2	8	6	4	4	2
Contrefaçon / falsification	Contrefaçon	Acc.				1							1	
	Falsification	Acc.		1		1					1		1	
		Sous-total		1		2					1		2	
Fausses monnaies	Emission	Acc.	1		5	1	2	2	2				2	
		Tent.			1									
	Non spécifié	Acc.	2											
	Autres	Acc.	20				1	1				1		
		Sous-total	23		6	1	3	3	2			1	2	
Faux en justice	Fausses déclarations	Acc.		2										
		Sous-total		2										
		Total	41	16	23	14	14	10	9	14	8	8	12	2

CRIMINALITE ENREGISTREE COMMISE AU NIVEAU DE LA COMMUNE

Wijnegem

Infraction Code pénal

Infr. contre la famille

		2000	2015	2016	2017	2018	2019	2020	2021	2022	2023	2024	2025
Abandon de famille	Acc.									1			
	Sous-total									1			
Refus du droit aux relations personnelles	Acc.	8	15	3	7	5	4	10	3	3	6	7	2
	Sous-total	8	15	3	7	5	4	10	3	3	6	7	2
Non-acquittement pension alimentaire	Acc.			1				1					
	Sous-total			1				1					
	Total	8	15	4	7	5	4	11	3	4	6	7	2

Criminalité informatique

		2000	2015	2016	2017	2018	2019	2020	2021	2022	2023	2024	2025
Hacking	Acc.		1	2	3	4	4	4	4	3	6	4	3
	Tent.							1					
	Sous-total		1	2	3	4	4	5	4	3	6	4	3
Faux en informatique	Acc.					2	2	2	6	2	5	2	
	Sous-total					2	2	2	6	2	5	2	
Fraude informatique	Acc.		27	13	11	27	28	35	36	55	62	61	36
	Tent.		2	1	1	2	3	4	2	1	1		2
	Sous-total		29	14	12	29	31	39	38	56	63	61	38
Sabotage	Acc.			1	2								
	Sous-total			1	2								
	Total		30	17	17	35	37	46	48	61	74	67	41

Exercice illégal de l'autorité publique

		2000	2015	2016	2017	2018	2019	2020	2021	2022	2023	2024	2025
Violation de domicile par fonctionnaire public	Acc.												1
	Sous-total												1
	Total												1

FPF/DGR/DRI/BIPOL - Statistiques policières de criminalité (date de clôture: 31/10/2025)
Les données pour les années 2001 jusqu'à 2014 ne sont plus publiées mais restent disponibles sur demande auprès du service BIPOL.
Les données pour 2025 ne concernent que le 1er semestre.

Marchand de sommeil

		2000	2015	2016	2017	2018	2019	2020	2021	2022	2023	2024	2025
Sans circ. aggr.	Acc.								1				
	Sous-total								1				
	Total								1				

Traite des êtres humains

		2000	2015	2016	2017	2018	2019	2020	2021	2022	2023	2024	2025
Exploitation sexuelle	Acc.							1					
	Sous-total							1					
Exploitation économique	Acc.						1						
	Sous-total						1						
	Total						1	1					

Autres infractions Code pénal

		2000	2015	2016	2017	2018	2019	2020	2021	2022	2023	2024	2025
	Acc.						1						
	Sous-total						1						
	Total						1						

Contravention Code pénal

		2000	2015	2016	2017	2018	2019	2020	2021	2022	2023	2024	2025
Autres contraventions CP	Acc.	1											
	Tent.	1											
	Sous-total	2											
	Total	2											

FPF/DGR/DRI/BIPOL - Statistiques policières de criminalité (date de clôture: 31/10/2025)
Les données pour les années 2001 jusqu'à 2014 ne sont plus publiées mais restent disponibles sur demande auprès du service BIPOL.
Les données pour 2025 ne concernent que le 1er semestre.

STATISTIQUES POLICIERES DE CRIMINALITE

LIEU DE PERPETRATION: COMMUNE

Wijnegem

ANNEXE II: DETAIL PAR CATEGORIE DE DELIT
LOIS SPECIALES

CRIMINALITE ENREGISTREE COMMISE AU NIVEAU DE LA COMMUNE

Wijnegem

Infraction Lois spéciales

Drogues

			2000	2015	2016	2017	2018	2019	2020	2021	2022	2023	2024	2025
Détention		**Acc.**	7	20	14	24	24	30	48	26	20	31	33	15
		Sous-total	**7**	**20**	**14**	**24**	**24**	**30**	**48**	**26**	**20**	**31**	**33**	**15**
Usage	**Usage individuel**	**Acc.**	2											
	Désordre, scandale ou danger dans un espace public	**Acc.**		1			1		3	1	1	1		
		Sous-total	**2**	**1**			**1**		**3**	**1**	**1**	**1**		
Importation et exportation		**Acc.**			1	1	6	1				1		
		Sous-total			**1**	**1**	**6**	**1**				**1**		
Fabrication		**Acc.**			1		1		2	1		2	1	
		Sous-total			**1**		**1**		**2**	**1**		**2**	**1**	
Commerce		**Acc.**	1	6	6	3	5	6	6	9	4	8	6	15
		Sous-total	**1**	**6**	**6**	**3**	**5**	**6**	**6**	**9**	**4**	**8**	**6**	**15**
Protoxyde d'azote (gaz hilarant)		**Acc.**												3
		Sous-total												**3**
Autres		**Acc.**	2		3		1			1			1	
		Sous-total	**2**		**3**		**1**			**1**			**1**	
		Total	**12**	**27**	**25**	**28**	**38**	**37**	**59**	**38**	**25**	**43**	**41**	**33**

FPF/DGR/DRI/BIPOL - Statistiques policières de criminalité (date de clôture: 31/10/2025)
Les données pour les années 2001 jusqu'à 2014 ne sont plus publiées mais restent disponibles sur demande auprès du service BIPOL.
Les données pour 2025 ne concernent que le 1er semestre.

Législation sur les étrangers

			2000	2015	2016	2017	2018	2019	2020	2021	2022	2023	2024	2025
Transmigration illégale	Mariages simulés/blancs sans récompense/contrainte	Acc.			1				1			1		
		Tent.						1					1	
	Cohab. légale de complais. sans récompense/contr.	Acc.											3	
		Tent.							1	1			1	1
	Accès au territoire	Acc.	1	5	4	13	5	18	3	2	2	6	6	3
	Séjour	Acc.		19	14	8	10	26	22	17	15	21	20	17
	Pas de port de documents d'identité ou de voyage	Acc.										1		
	Inscription au registre des étrangers	Acc.				1					3	11	11	3
		Sous-total	1	24	19	22	15	45	27	20	20	40	42	24
Trafic d'êtres humains		Acc.				2								
		Sous-total				2								
Traite d'êtres humains		Acc.	1											
		Sous-total	1											
Non spécifié		Acc.	1											
		Sous-total	1											
		Total	3	24	19	24	15	45	27	20	20	40	42	24

Environnement

			2000	2015	2016	2017	2018	2019	2020	2021	2022	2023	2024	2025
Déchets	Transport de déchets	Acc.								1				
	Déchets par professionnel	Acc.			1							1		
	Déchets par particulier	Acc.			1	7	7		7	8	1	1	1	
	Déchets par personne indéterminée	Acc.	25											
		Sous-total	25		2	7	7		7	9	1	2	1	
Autres que déchets	Urbanisme	Acc.					1	1						
	Bruit	Acc.	6											
	Pollution de l'eau	Acc.		1		2								1
	Autres nuisances en matière d'environnement	Acc.	2											
		Sous-total	8	1		2	1	1						1
Biodiversité / Faune et flore	Bien-être animal	Acc.		1			2	2	1				2	
	Protection de la nature	Tent.									1			
		Sous-total		1			2	2	1		1		2	
		Total	33	2	2	9	10	3	8	9	2	2	3	1

FPF/DGR/DRI/BIPOL - Statistiques policières de criminalité (date de clôture: 31/10/2025)
Les données pour les années 2001 jusqu'à 2014 ne sont plus publiées mais restent disponibles sur demande auprès du service BIPOL.
Les données pour 2025 ne concernent que le 1er semestre.

Armes et explosifs

			2000	2015	2016	2017	2018	2019	2020	2021	2022	2023	2024	2025
Détention illégale	**Arme à feu**	**Acc.**						2	1	3		2		
	Arme blanche ou non à feu	**Acc.**		5	4		2	4	7	4	3	2	2	
	Munition	**Acc.**						1						
	Pièces/accessoires	**Acc.**					1					1		
	Non spécifié	**Acc.**	4	1										
		Sous-total	**4**	**6**	**4**		**3**	**7**	**8**	**7**	**3**	**5**	**2**	
Port / transport illégal	**Arme à feu**	**Acc.**			1				1					1
	Arme blanche ou non à feu	**Acc.**		4	9	6	5	7	11	5	8	6	7	2
	Non spécifié	**Acc.**	7											
		Sous-total	**7**	**4**	**10**	**6**	**5**	**7**	**12**	**5**	**8**	**6**	**7**	**3**
Explosifs		**Acc.**							1					
		Sous-total							**1**					
Autre	**Non spécifié**	**Acc.**	3											
		Sous-total	**3**											
		Total	**14**	**10**	**14**	**6**	**8**	**14**	**21**	**12**	**11**	**11**	**9**	**3**

Protection de la personne

			2000	2015	2016	2017	2018	2019	2020	2021	2022	2023	2024	2025
Discrimination	**Racisme et xénophobie**	**Acc.**			2		2		2		1		1	
	Fondée sur conviction religieuse ou philosophique	**Acc.**						1						
	Autre discrimination	**Acc.**							1				1	1
		Sous-total			**2**		**2**	**1**	**3**		**1**		**2**	**1**
Droits d'auteur		**Acc.**	1											
		Sous-total	**1**											
Protection de la vie privée		**Acc.**	2	2	1	1	1		1		1			
		Sous-total	**2**	**2**	**1**	**1**	**1**		**1**		**1**			
Caméras de surveillance		**Acc.**					1	1		3				
		Sous-total					**1**	**1**		**3**				
Droit à l'image		**Acc.**		1		2				1	1			
		Sous-total		**1**		**2**				**1**	**1**			
Interdiction temporaire de résidence		**Acc.**								1				
		Sous-total								**1**				
Autres		**Acc.**		1										
		Sous-total		**1**										
		Total	**3**	**4**	**3**	**3**	**4**	**2**	**4**	**5**	**3**		**2**	**1**

CRIMINALITE ENREGISTREE COMMISE AU NIVEAU DE LA COMMUNE

Wijnegem

Infraction Lois spéciales

Hormones et dopage

		2000	2015	2016	2017	2018	2019	2020	2021	2022	2023	2024	2025
Détention	**Acc.**						2						
	Sous-total:						**2**						
Usage	**Acc.**	1											
	Sous-total:	**1**											
	Total:	**1**					**2**						

Protection de la jeunesse

		2000	2015	2016	2017	2018	2019	2020	2021	2022	2023	2024	2025
Législation sur l'obligation scolaire	**Acc.**	8	1		2			1				1	
	Sous-total:	**8**	**1**		**2**			**1**				**1**	
Législation sur la protection de la jeunesse	**Acc.**	1	13	11	14	14	18	20	17	17	14	14	9
	Sous-total:	**1**	**13**	**11**	**14**	**14**	**18**	**20**	**17**	**17**	**14**	**14**	**9**
	Total:	**9**	**14**	**11**	**16**	**14**	**18**	**21**	**17**	**17**	**14**	**15**	**9**

Code pénal social

		2000	2015	2016	2017	2018	2019	2020	2021	2022	2023	2024	2025
Harcèlement au travail	**Acc.**		1			1	1			1	1		
	Sous-total:		**1**			**1**	**1**			**1**	**1**		
Travail illégal	**Acc.**										1		
	Sous-total:										**1**		
Fraude sociale aux cotisations (travail au noir)	**Acc.**		1						1		1	1	
	Sous-total:		**1**						**1**		**1**	**1**	
Infr. contre foi publique en droit pénal social	**Acc.**			1	1					2			
	Sous-total:			**1**	**1**					**2**			
Autres	**Acc.**						1	1		1			
	Sous-total:						**1**	**1**		**1**			
	Total:		**2**	**1**	**1**	**1**	**2**	**1**	**1**	**4**	**3**	**1**	

FPF/DGR/DRI/BIPOL - Statistiques policières de criminalité (date de clôture: 31/10/2025)
Les données pour les années 2001 jusqu'à 2014 ne sont plus publiées mais restent disponibles sur demande auprès du service BIPOL.
Les données pour 2025 ne concernent que le 1er semestre.

Ivresse et alcool

		2000	2015	2016	2017	2018	2019	2020	2021	2022	2023	2024	2025
Ivresse publique	**Acc.**	7	8	20	14	13	20	28	20	18	22	21	11
	Sous-total:	**7**	**8**	**20**	**14**	**13**	**20**	**28**	**20**	**18**	**22**	**21**	**11**
Heure de fermeture d'établiss. hôteliers	**Acc.**	1											
	Sous-total:	**1**											
	Total:	**8**	**8**	**20**	**14**	**13**	**20**	**28**	**20**	**18**	**22**	**21**	**11**

Registre de population

		2000	2015	2016	2017	2018	2019	2020	2021	2022	2023	2024	2025
	Acc.	15	35	21	21	32	18	19	26	16	14	7	5
	Sous-total:	**15**	**35**	**21**	**21**	**32**	**18**	**19**	**26**	**16**	**14**	**7**	**5**
	Total:	**15**	**35**	**21**	**21**	**32**	**18**	**19**	**26**	**16**	**14**	**7**	**5**

Carte d'identité

		2000	2015	2016	2017	2018	2019	2020	2021	2022	2023	2024	2025
Refus de présentation	**Acc.**	1											
	Sous-total:	**1**											
Non spécifié	**Acc.**		1	2	1	1			1				
	Sous-total:		**1**	**2**	**1**	**1**			**1**				
Autres	**Acc.**		1										
	Sous-total:		**1**										
	Total:	**1**	**2**	**2**	**1**	**1**			**1**				

Santé publique

		2000	2015	2016	2017	2018	2019	2020	2021	2022	2023	2024	2025
Art de guérir, art infirmier, etc.	**Acc.**									1		1	
	Sous-total:									**1**		**1**	
Interdiction de fumer	**Acc.**										1		
	Sous-total:										**1**		
Législation médicaments	**Acc.**			1									
	Sous-total:			**1**									
Denrées alimentaires	**Acc.**								4				
	Sous-total:								**4**				
Refus ou négligence respect mesures	**Acc.**							306	63				
	Sous-total:							**306**	**63**				
Autres	**Acc.**							70	2	1			
	Sous-total:							**70**	**2**	**1**			
	Total:			**1**				**376**	**69**	**2**	**1**	**1**	

Travail

		2000	2015	2016	2017	2018	2019	2020	2021	2022	2023	2024	2025
Commerce ambulant	**Acc.**				1				1				
	Sous-total:				**1**				**1**				
Infractions mesure interdiction professionnelle	**Acc.**									1			
	Sous-total:									**1**			
	Total:				**1**				**1**	**1**			

FPF/DGR/DRI/BIPOL - Statistiques policières de criminalité (date de clôture: 31/10/2025)
Les données pour les années 2001 jusqu'à 2014 ne sont plus publiées mais restent disponibles sur demande auprès du service BIPOL.
Les données pour 2025 ne concernent que le 1er semestre.

Protection des revenus publics

		2000	2015	2016	2017	2018	2019	2020	2021	2022	2023	2024	2025
Douane et accises	**Acc.**												1
	Sous-total:												**1**
Taxe de circulation / TMC	**Acc.**		2	6	5	1	1	2	1	1	1		
	Sous-total:		**2**	**6**	**5**	**1**	**1**	**2**	**1**	**1**	**1**		
Fraude sociale aux allocations	**Acc.**							1					
	Sous-total:							**1**					
Fraude TVA	**Acc.**	1											
	Sous-total:	**1**											
Fraude fiscale - impôts sur le revenu	**Acc.**					2							
	Sous-total:					**2**							
Non spécifié	**Acc.**	1	1		1				1				
	Sous-total:	**1**	**1**		**1**				**1**				
	Total:	**2**	**3**	**6**	**6**	**3**	**1**	**3**	**2**	**1**	**1**		**1**

Législation économique

		2000	2015	2016	2017	2018	2019	2020	2021	2022	2023	2024	2025
Sociétés	**Acc.**							1			1		
	Sous-total:							**1**			**1**		
Contrefaçon de droits de propriété intellectuelle	**Acc.**				1								
	Sous-total:				**1**								
Autres	**Acc.**				1								
	Sous-total:				**1**								
	Total:				**2**			**1**			**1**		

Pratiques commerciales

		2000	2015	2016	2017	2018	2019	2020	2021	2022	2023	2024	2025
Pratiques du marché et protection du consommateur	**Acc.**	28	1										
	Sous-total:	**28**	**1**										
	Total:	**28**	**1**										

FPF/DGR/DRI/BIPOL - Statistiques policières de criminalité (date de clôture: 31/10/2025)
Les données pour les années 2001 jusqu'à 2014 ne sont plus publiées mais restent disponibles sur demande auprès du service BIPOL.
Les données pour 2025 ne concernent que le 1er semestre.

Autres lois spéciales

		2000	2015	2016	2017	2018	2019	2020	2021	2022	2023	2024	2025
Transport	**Acc.**	3	7	2	9	5	11	4	10	1	1		
	Sous-total:	**3**	**7**	**2**	**9**	**5**	**11**	**4**	**10**	**1**	**1**		
Dégradation involontaire câbles télécommunication	**Acc.**		3		1		3	1	1	2	8	7	1
	Sous-total:		**3**		**1**		**3**	**1**	**1**	**2**	**8**	**7**	**1**
Infractions Loi police chemins de fer	**Acc.**			1									
	Sous-total:			**1**									
Autres	**Acc.**	10										1	
	Sous-total:	**10**										**1**	
	Total:	**13**	**10**	**3**	**10**	**5**	**14**	**5**	**11**	**3**	**9**	**8**	**1**

STATISTIQUES POLICIERES DE CRIMINALITE

LIEU DE PERPETRATION: COMMUNE

Wijnegem

ANNEXE III: DETAIL
FIGURES CRIMINELLES / PHENOMENES

Wijnegem

FC Vol moyen de transport

		2000	2015	2016	2017	2018	2019	2020	2021	2022	2023	2024	2025
Vol de voiture	**Acc.**	28	8	2	6	2	3	3	6	3	2	2	2
	Tent.	10	1										
	Total	**38**	**9**	**2**	**6**	**2**	**3**	**3**	**6**	**3**	**2**	**2**	**2**
Vol de moto	**Acc.**		1	1					1	1	1		
	Total		**1**	**1**					**1**	**1**	**1**		
Vol dans les garages	**Acc.**	4	1	1	1				2				
	Total	**4**	**1**	**1**	**1**				**2**				
Vol de vélomoteur	**Acc.**	11	4	1		1	3		2	6	6	7	1
	Tent.	2											1
	Total	**13**	**4**	**1**		**1**	**3**		**2**	**6**	**6**	**7**	**2**
Vol de vélo	**Acc.**	58	88	53	33	25	42	42	31	29	36	30	12
	Tent.	1						1				2	
	Total	**59**	**88**	**53**	**33**	**25**	**42**	**43**	**31**	**29**	**36**	**32**	**12**

FC Cambriolage

		2000	2015	2016	2017	2018	2019	2020	2021	2022	2023	2024	2025
Cambriolage dans habitation	**Acc.**	70	45	42	41	39	37	36	19	29	33	32	8
	Tent.	24	21	32	22	18	12	10	9	19	22	15	2
	Total	**94**	**66**	**74**	**63**	**57**	**49**	**46**	**28**	**48**	**55**	**47**	**10**
Cambriolage ds entreprise ou commerce	**Acc.**	29	22	10	13	16	6	2	7	9	9	4	
	Tent.	7	4	1	5	3	1	1		3	5	2	
	Total	**36**	**26**	**11**	**18**	**19**	**7**	**3**	**7**	**12**	**14**	**6**	
Cambriolage ds service public ou bâtiment administ	**Acc.**	4	8	2	1	2	3	1		4			1
	Tent.		1	1	3	1					1	1	
	Total	**4**	**9**	**3**	**4**	**3**	**3**	**1**		**4**	**1**	**1**	**1**
Vol au bélier	**Acc.**										2		
	Total										**2**		
Cambriolage dans bâtiment (total)	**Acc.**	101	75	54	55	57	46	39	26	42	42	36	9
	Tent.	31	26	34	30	22	13	11	9	22	28	18	2
	Total	**132**	**101**	**88**	**85**	**79**	**59**	**50**	**35**	**64**	**70**	**54**	**11**

FC Vol autre

		2000	2015	2016	2017	2018	2019	2020	2021	2022	2023	2024	2025
Vol à main armée	**Acc.**	7	4	3		2	1		3	1	4	2	4
	Tent.	1		3									
	Total	**8**	**4**	**6**		**2**	**1**		**3**	**1**	**4**	**2**	**4**
Vol avec violence sans arme	**Acc.**	6	6	10	8	10	6	4	6	8	8	12	5
	Tent.	5	1		3		3	1		1	1	1	
	Total	**11**	**7**	**10**	**11**	**10**	**9**	**5**	**6**	**9**	**9**	**13**	**5**
Vol dans ou sur un véhicule	**Acc.**	86	51	40	40	29	20	16	23	22	14	15	8
	Tent.	17	6	6	3	4	6	1	1	4	6	6	1
	Total	**103**	**57**	**46**	**43**	**33**	**26**	**17**	**24**	**26**	**20**	**21**	**9**

FC Vol autre

		2000	2015	2016	2017	2018	2019	2020	2021	2022	2023	2024	2025
Vol d'armes et explosifs	**Acc.**	1	1	2	3	1				1	2	2	
	Tent.							1					
	Total	**1**	**1**	**2**	**3**	**1**		**1**		**1**	**2**	**2**	
Steaming	**Acc.**			1					1		2	1	1
	Total			**1**					**1**		**2**	**1**	**1**
Arrachage de sac à main	**Acc.**			2					1				
	Tent.	2											
	Total	**2**		**2**					**1**				
Vol à l'arraché	**Acc.**	13		4		5			4	6	4	3	
	Tent.	2			1		1						
	Total	**15**		**4**	**1**	**5**	**1**		**4**	**6**	**4**	**3**	
Vol à la tire	**Acc.**	136	86	71	39	34	27	19	13	20	23	17	7
	Tent.			1		1						1	
	Total	**136**	**86**	**72**	**39**	**35**	**27**	**19**	**13**	**20**	**23**	**18**	**7**
Vol à l'étalage	**Acc.**	136	183	114	149	106	106	80	93	113	156	252	150
	Tent.	6	2	5	5	1	2			4	4	5	2
	Total	**142**	**185**	**119**	**154**	**107**	**108**	**80**	**93**	**117**	**160**	**257**	**152**
Vol par ruse	**Acc.**	6	4	9	8	1	9	4	6	6	6	12	2
	Tent.	3	2				1	1			2		
	Total	**9**	**6**	**9**	**8**	**1**	**10**	**5**	**6**	**6**	**8**	**12**	**2**
Vol de métaux	**Acc.**	4	3	1	4	5	2	2	1	3	4	2	
	Total	**4**	**3**	**1**	**4**	**5**	**2**	**2**	**1**	**3**	**4**	**2**	
Vol sur les chantiers	**Acc.**	7	10	4	5		1	5	2	6	4	3	
	Tent.									1			
	Total	**7**	**10**	**4**	**5**		**1**	**5**	**2**	**7**	**4**	**3**	
Vol d'animaux	**Acc.**	1						1		1		1	
	Total	**1**						**1**		**1**		**1**	

FPF/DGR/DRI/BIPOL - Statistiques policières de criminalité (date de clôture: 31/10/2025)
Les données pour les années 2001 jusqu'à 2014 ne sont plus publiées mais restent disponibles sur demande auprès du service BIPOL.
Les données pour 2025 ne concernent que le 1er semestre.

CRIMINALITE ENREGISTREE COMMISE AU NIVEAU DE LA COMMUNE

FC Vol autre

		2000	2015	2016	2017	2018	2019	2020	2021	2022	2023	2024	2025
Vol de cargaison	Acc.		2	1		3							
	Total		2	1		3							

Criminalité ICT

		2000	2015	2016	2017	2018	2019	2020	2021	2022	2023	2024	2025
Fraude de cartes de paiements	Acc.	1	3	9	5	15	3	12	7	9	10	10	12
	Tent.		1				1		1				
	Total	1	4	9	5	15	4	12	8	9	10	10	12
Phishing	Acc.				3		4	7	10	20	10	13	3
	Tent.		1			2	1	1		1			
	Total		1		3	2	5	8	10	21	10	13	3
Shouldersurfing	Acc.		1		1	2	1	2	1		1		
	Total		1		1	2	1	2	1		1		
Skimming	Acc.			2		1						1	
	Total			2		1						1	

FC Autre

		2000	2015	2016	2017	2018	2019	2020	2021	2022	2023	2024	2025
Violence contre les métiers d'intérêt général	Acc.		1	1	1	1	1		3	4	1	3	2
	Total		1	1	1	1	1		3	4	1	3	2
Viol collectif	Acc.					1					1		
	Total					1					1		
Graffiti	Acc.	1		1	3	1	3		3	6	1	4	
	Total	1		1	3	1	3		3	6	1	4	
Dégradation de voiture	Acc.	19	31	33	30	31	34	24	15	22	34	30	13
	Tent.	1											
	Total	20	31	33	30	31	34	24	15	22	34	30	13
Rixe au couteau	Acc.		1	2		1		1					
	Total		1	2		1		1					

FPF/DGR/DRI/BIPOL - Statistiques policières de criminalité (date de clôture: 31/10/2025)
Les données pour les années 2001 jusqu'à 2014 ne sont plus publiées mais restent disponibles sur demande auprès du service BIPOL.
Les données pour 2025 ne concernent que le 1er semestre.

PH Violence intrafamiliale (VIF)

		2000	2015	2016	2017	2018	2019	2020	2021	2022	2023	2024	2025
VIF: physique, dans le couple	Acc.	9	18	9	17	24	19	11	18	24	20	12	7
	Total	**9**	**18**	**9**	**17**	**24**	**19**	**11**	**18**	**24**	**20**	**12**	**7**
VIF: physique, envers des descendants	Acc.	1	3	2	4	3	5	7	1	3	4	2	4
	Total	**1**	**3**	**2**	**4**	**3**	**5**	**7**	**1**	**3**	**4**	**2**	**4**
VIF: physique, envers d'autres membres	Acc.	7	2	5	3	5	4	5	4	4	6	2	6
	Total	**7**	**2**	**5**	**3**	**5**	**4**	**5**	**4**	**4**	**6**	**2**	**6**
VIF: sexuelle, dans le couple	Acc.						1	1	1				
	Total						**1**	**1**	**1**				
VIF: sexuelle, envers des descendants	Acc.		2	1					1				
	Total		**2**	**1**					**1**				
VIF: sexuelle, envers d'autres membres	Acc.		1										
	Total		**1**										
VIF: psychique, dans le couple	Acc.	8	20	9	11	8	11	11	8	9	8	10	4
	Total	**8**	**20**	**9**	**11**	**8**	**11**	**11**	**8**	**9**	**8**	**10**	**4**
VIF: psychique, envers des descendants	Acc.			1	1	1	5	1	1				1
	Total			**1**	**1**	**1**	**5**	**1**	**1**				**1**
VIF: psychique, envers d'autres membres	Acc.				5		1	1					1
	Total				**5**		**1**	**1**					**1**
VIF: économique, dans le couple	Acc.				4		2	2	2	1			
	Total				**4**		**2**	**2**	**2**	**1**			
VIF: économique, envers des descendants	Acc.	1	1					1					1
	Total	**1**	**1**					**1**					**1**
VIF: économique, envers d'autres membres	Acc.	2	1	1				1	1	2	1		
	Total	**2**	**1**	**1**				**1**	**1**	**2**	**1**		

CRIMINALITE ENREGISTREE COMMISE AU NIVEAU DE LA COMMUNE

PH Hormones et dopage

		2000	2015	2016	2017	2018	2019	2020	2021	2022	2023	2024	2025
Dopage humain	Acc.	1					2						
	Total	1					2						
Engraissement illégal	Acc.					1							
	Total					1							

PH Drogues

		2000	2015	2016	2017	2018	2019	2020	2021	2022	2023	2024	2025
Vente de cocaïne	Acc.		2	3	2		3	2	4	1	4	2	12
	Total		2	3	2		3	2	4	1	4	2	12
Vente de drogues synthétiques	Acc.	1	1		2		2			1	1		
	Total	1	1		2		2			1	1		
Production de cannabis (culture)	Acc.							1			1		
	Total							1			1		
Vente de cannabis en grande quantité	Acc.												1
	Total												1
Vente-trafic d héroïne	Acc.				1						1		
	Total				1						1		

PH Traite des êtres humains

		2000	2015	2016	2017	2018	2019	2020	2021	2022	2023	2024	2025
TEH - exploitation économique	Acc.						1						
	Total						1						
TEH - exploitation sexuelle	Acc.		1					1					
	Total		1					1					

PH Violence dans l'espace public

		2000	2015	2016	2017	2018	2019	2020	2021	2022	2023	2024	2025
Violence physique (transport public)	Acc.			1	3		1	1	1	2	4	3	
	Total			1	3		1	1	1	2	4	3	

FPF/DGR/DRI/BIPOL - Statistiques policières de criminalité (date de clôture: 31/10/2025)
Les données pour les années 2001 jusqu'à 2014 ne sont plus publiées mais restent disponibles sur demande auprès du service BIPOL.
Les données pour 2025 ne concernent que le 1er semestre.

PH Violence dans l'espace public

		2000	2015	2016	2017	2018	2019	2020	2021	2022	2023	2024	2025
Violence physique (voie publique)	Acc.	8	7	15	15	23	15	23	13	15	21	15	13
	Tent.					1			1	2			
	Total	**8**	**7**	**15**	**15**	**24**	**15**	**23**	**14**	**17**	**21**	**15**	**13**
Violence physique (autre endroit public)	Acc.		1	1	1		1					1	
	Total		**1**	**1**	**1**		**1**					**1**	
Violence physique (endroit accessible au public)	Acc.	25	12	16	13	19	16	13	16	28	24	19	13
	Tent.	1								1			1
	Total	**26**	**12**	**16**	**13**	**19**	**16**	**13**	**16**	**29**	**24**	**19**	**14**
Violence sexuelle (transport public)	Acc.				1	1			2	1	1		1
	Total				**1**	**1**			**2**	**1**	**1**		**1**
Violence sexuelle (voie publique)	Acc.	4	1		2			2	1	1	2	1	
	Total	**4**	**1**		**2**			**2**	**1**	**1**	**2**	**1**	
Violence sexuelle (autre endroit public)	Acc.				1	2			1	1	2		
	Total				**1**	**2**			**1**	**1**	**2**		
Violence sexuelle (endroit accessible au public)	Acc.				2	2	1	1		1	4		3
	Total				**2**	**2**	**1**	**1**		**1**	**4**		**3**
Violence psychique (transport public)	Acc.		1		1			2		2	2		1
	Total		**1**		**1**			**2**		**2**	**2**		**1**
Violence psychique (voie publique)	Acc.	9	5	10	9	12	17	19	8	7	6	11	3
	Tent.						1						
	Total	**9**	**5**	**10**	**9**	**12**	**18**	**19**	**8**	**7**	**6**	**11**	**3**
Violence psychique (autre endroit public)	Acc.	1			2				2	1		1	
	Total	**1**			**2**				**2**	**1**		**1**	
Violence psychique (endroit accessible au public)	Acc.	20	22	11	16	11	18	8	11	13	12	14	8
	Total	**20**	**22**	**11**	**16**	**11**	**18**	**8**	**11**	**13**	**12**	**14**	**8**
Vol à main armée (transport public)	Acc.	1											
	Total	**1**											

FPF/DGR/DRI/BIPOL - Statistiques policières de criminalité (date de clôture: 31/10/2025)
Les données pour les années 2001 jusqu'à 2014 ne sont plus publiées mais restent disponibles sur demande auprès du service BIPOL.
Les données pour 2025 ne concernent que le 1er semestre.

PH Violence dans l'espace public

		2000	2015	2016	2017	2018	2019	2020	2021	2022	2023	2024	2025
Vol à main armée (voie publique)	**Acc.**	1		2		1			1		3		
	Tent.			3									
	Total	**1**		**5**		**1**			**1**		**3**		
Vol à main armée (endroit accessible au public)	**Acc.**	5	4	1			1		2	1	1	2	3
	Tent.	1											
	Total	**6**	**4**	**1**			**1**		**2**	**1**	**1**	**2**	**3**
Vol avec violence sans arme (transport public)	**Acc.**		1		1						1	1	1
	Total		**1**		**1**						**1**	**1**	**1**
Vol avec violence sans arme (voie publique)	**Acc.**	1		2	2		1		2			2	1
	Tent.	2			1								
	Total	**3**		**2**	**3**		**1**		**2**			**2**	**1**
Vol avec violence sans arme (autre endroit public)	**Acc.**	1				1			1				
	Tent.						1						
	Total	**1**				**1**	**1**		**1**				
Vol avec violence sans arme (endr. acces. au pub.)	**Acc.**	4	5	7	4	6	4	3	1	6	4	6	2
	Tent.	3	1		1							1	
	Total	**7**	**6**	**7**	**5**	**6**	**4**	**3**	**1**	**6**	**4**	**7**	**2**

PH Autre

		2000	2015	2016	2017	2018	2019	2020	2021	2022	2023	2024	2025
Faux policiers	**Acc.**											1	1
	Total											**1**	**1**
Terrorisme, extrémisme et radicalisme	**Acc.**			1		1	1						
	Total			**1**		**1**	**1**						
Cyberharcèlement	**Acc.**		8	5	5	4	2	6	7	3	6	12	4
	Total		**8**	**5**	**5**	**4**	**2**	**6**	**7**	**3**	**6**	**12**	**4**
Fraude à l'identité	**Acc.**	2	8	13	3	5	4	4	8	9	7	7	4
	Tent.	1					2		1	1			
	Total	**3**	**8**	**13**	**3**	**5**	**6**	**4**	**9**	**10**	**7**	**7**	**4**

STATISTIQUES POLICIERES DE CRIMINALITE

LIEU DE PERPETRATION: COMMUNE

Wijnegem

ANNEXE IV: FAITS ENREGISTRES NON CRIMINELS

CRIMINALITE ENREGISTREE COMMISE AU NIVEAU DE LA COMMUNE

Wijnegem

Faits non criminels

Maladies / Décès / Disparition

	2000	2015	2016	2017	2018	2019	2020	2021	2022	2023	2024	2025
Suicide	3	1		2	2	10	5	4	2	2	2	4
Personne malade	1	5	3	8	4	5	3	6	8	6	7	
Décès suspect	1		2	1	5		3	1	3	4	3	1
Décès naturel	2						1					
Disparition (personne disparue)	3	5	2	4	4	2	1	3	3	3	3	2
Accident (sauf roulage)		2	5	2	2	2	2	4	1	3		1
Sécurité des travailleurs (accident du travail)											1	
Total	**10**	**13**	**12**	**17**	**17**	**19**	**15**	**18**	**17**	**18**	**16**	**8**

Appels

	2000	2015	2016	2017	2018	2019	2020	2021	2022	2023	2024	2025
Alarme	4					1			1			
Appels	1	1					3	1				
Total	**5**	**1**				**1**	**3**	**1**	**1**			

Problèmes sociaux

	2000	2015	2016	2017	2018	2019	2020	2021	2022	2023	2024	2025
Différends familiaux	30	2	5	11	21	19	19	18	20	14	14	7
Différend (pas de coups)	2				2	3		1	1		2	1
Affaire civile	2		3			1	1	1	2			
Protection de la jeunesse	2		3	2	1	2	3	1	2	1	3	3
Autres	6	1	1	1	1	4	1	2	3	2	1	3
Total	**42**	**3**	**12**	**14**	**25**	**29**	**24**	**23**	**28**	**17**	**20**	**14**

Catastrophes

	2000	2015	2016	2017	2018	2019	2020	2021	2022	2023	2024	2025
Problèmes causés par l'eau	1											
Total	**1**											

FPF/DGR/DRI/BIPOL - Statistiques policières de criminalité (date de clôture: 31/10/2025)
Les données pour les années 2001 jusqu'à 2014 ne sont plus publiées mais restent disponibles sur demande auprès du service BIPOL.
Les données pour 2025 ne concernent que le 1er semestre.

CRIMINALITE ENREGISTREE COMMISE AU NIVEAU DE LA COMMUNE

Ordre public

	2000	2015	2016	2017	2018	2019	2020	2021	2022	2023	2024	2025
Troubles				1			1	2	1			
Total				**1**			**1**	**2**	**1**			

Agissements suspects

	2000	2015	2016	2017	2018	2019	2020	2021	2022	2023	2024	2025
	3	2	5	2	1	4		2	1		1	2
Total	**3**	**2**	**5**	**2**	**1**	**4**		**2**	**1**		**1**	**2**

Objets trouvés

	2000	2015	2016	2017	2018	2019	2020	2021	2022	2023	2024	2025
	3	7	2	3	1	7	1		1	1	1	
Total	**3**	**7**	**2**	**3**	**1**	**7**	**1**		**1**	**1**	**1**	

Objets perdus

	2000	2015	2016	2017	2018	2019	2020	2021	2022	2023	2024	2025
	44	267	230	258	222	192	114	143	184	203	221	98
Total	**44**	**267**	**230**	**258**	**222**	**192**	**114**	**143**	**184**	**203**	**221**	**98**

Autres non-infractions

	2000	2015	2016	2017	2018	2019	2020	2021	2022	2023	2024	2025
Ordonnance de capture			3	2	1	3	1		2			
Réhabilitation							1					
Non-respect des conditions		2	9	2	2	8	8	7	8	10	9	1
Procès-verbal d'information	22	12	15	7	7	4	6	1	1	1	2	2
Notification		29	12	8	11	5	6	9	8	7	11	3
Dégradation involontaire câbles (non-télécom)		1							2			
Demande signalement surveillance électronique								1	1	10	5	2
Fonction de contrôle armes									1			
Autres non infractions	9											
Total	**31**	**44**	**39**	**19**	**21**	**20**	**22**	**18**	**23**	**28**	**27**	**8**

FPF/DGR/DRI/BIPOL - Statistiques policières de criminalité (date de clôture: 31/10/2025)
Les données pour les années 2001 jusqu'à 2014 ne sont plus publiées mais restent disponibles sur demande auprès du service BIPOL.
Les données pour 2025 ne concernent que le 1er semestre.