STATISTIQUES POLICIERES DE CRIMINALITE

LIEU DE PERPETRATION: ZONE DE POLICE

PZ BRASSCHAAT

2000 - 1er Semestre 2025

Police fédérale - DGR/DRI/BIPOL

STATISTIQUES POLICIERES DE CRIMINALITE

LIEU DE PERPETRATION: ZONE DE POLICE

PZ BRASSCHAAT

PARTIE I : INFRACTIONS JUDICIAIRES

CRIMINALITE ENREGISTREE COMMISE AU NIVEAU DE LA ZONE DE POLICE

PZ BRASSCHAAT

	2000	2015	2016	2017	2018	2019	2020	2021	2022	2023	2024	2025
Nombre total des délits	2.327	2.179	2.172	2.221	2.143	2.345	2.611	2.302	2.465	2.373	2.261	1.237

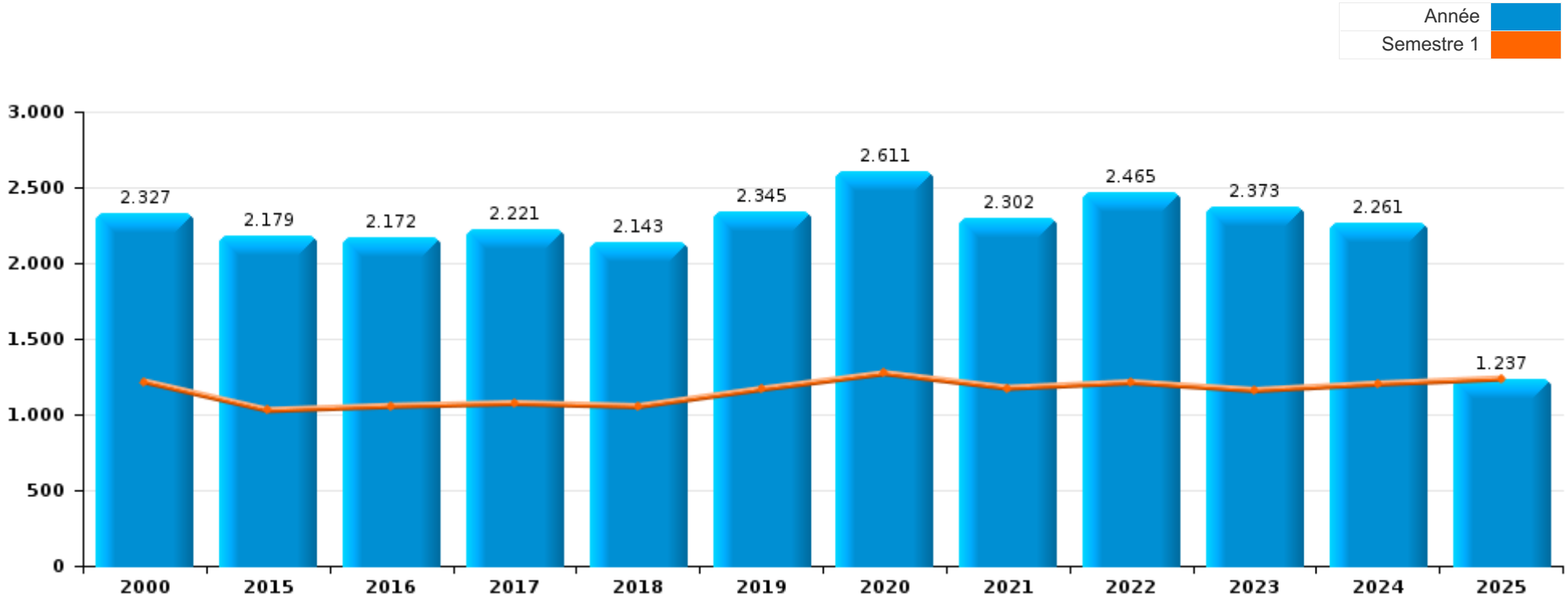

FPF/DGR/DRI/BIPOL - Statistiques policières de criminalité (date de clôture: 31/10/2025)
Les données pour les années 2001 jusqu'à 2014 ne sont plus publiées mais restent disponibles sur demande auprès du service BIPOL.
Les données pour 2025 ne concernent que le 1er semestre.

CRIMINALITE ENREGISTREE COMMISE AU NIVEAU DE LA ZONE DE POLICE

PZ BRASSCHAAT

	2000	2015	2016	2017	2018	2019	2020	2021	2022	2023	2024	2025
Vol et extorsion	1.227	885	825	761	596	614	418	418	552	472	432	250
Dégradation de la propriété	351	223	176	184	226	279	139	164	197	216	261	152
Fraude	85	106	116	118	170	215	360	385	308	216	275	146
Drogues	113	232	187	264	194	233	215	243	246	240	185	81
Infr. contre l'intégrité physique	145	160	172	199	199	209	174	192	231	234	222	114
Registre de population	59	108	149	135	169	137	111	94	130	96	107	58
Criminalité informatique		38	24	36	82	80	149	127	109	160	132	89
Infr. contre la sécurité publique	58	53	62	82	96	93	80	91	102	105	95	54
Infr. contre autres valeurs morales et sentiments	28	68	67	74	74	92	73	87	84	137	111	61
Protection de la jeunesse	9	40	34	56	44	45	53	46	92	122	99	55
Santé publique	1	2	1		1	3	486	158	15	13	7	
Infr. contre les moeurs	21	34	52	48	48	60	87	67	70	76	58	38
Ivresse et alcool	21	44	64	59	49	47	58	36	33	39	48	20
Infr. contre la famille	40	26	52	39	33	34	34	29	62	38	50	16
Infr. contre la foi publique	33	42	44	33	37	27	35	28	38	24	27	11
Armes et explosifs	19	20	27	28	19	40	35	40	58	42	32	16
Législation sur les étrangers	9	25	30	28	35	34	27	17	41	40	36	20
Infr. contre l'autorité publique	14	11	9	26	24	23	22	28	23	19	15	11
Environnement	37	18	15	15	7	24	13	6	8	17	18	13
Code pénal social	2	5	10	2	13	15	7	5	15	22	17	8
Protection des revenus publics		18	26	13	7	8	3	3	9	8	5	2
Autres lois spéciales	7	6	8	2	6	8	4	11	14	12	8	12
Protection de la personne	28	5	3	4	4	3	5	8	6	5	9	4
Travail	2	4	9	5	2	9	2	6	2	2	2	1
Infr. contre la liberté individuelle	1		2	4	2	4	4	3	6	12	4	1
Hormones et dopage		3	1		2	1	5	2	4		3	
Infr. contre la Sécurité de l'Etat		1				2	4	1	2	4	1	1
Carte d'identité	2		4		2			3	1			1
Code pénal militaire et milice	2	1	2		1	1		1	4		1	
Contravention Code pénal	11											
Législation économique					1		1	2	2	1	1	
Traite des êtres humains			1	1			3					1
Pratiques commerciales	2			1		1			1			
Infr. relative au statut juridique de l'enfant							3	1				
Autres infractions Code pénal						2	1					
Exercice illégal de l'autorité publique						2						1
Sécurité privée				2						1		
Marchand de sommeil		1		1								
Loi du football				1								
Sous-total	**2.327**	**2.179**	**2.172**	**2.221**	**2.143**	**2.345**	**2.611**	**2.302**	**2.465**	**2.373**	**2.261**	**1.237**
Contravention règlement policier local	1	2.193	396	105	128	117	227	215	306	324	417	213
Sous-total	**1**	**2.193**	**396**	**105**	**128**	**117**	**227**	**215**	**306**	**324**	**417**	**213**
Total	**2.328**	**4.372**	**2.568**	**2.326**	**2.271**	**2.462**	**2.838**	**2.517**	**2.771**	**2.697**	**2.678**	**1.450**

FPF/DGR/DRI/BIPOL - Statistiques policières de criminalité (date de clôture: 31/10/2025)
Les données pour les années 2001 jusqu'à 2014 ne sont plus publiées mais restent disponibles sur demande auprès du service BIPOL.
Les données pour 2025 ne concernent que le 1er semestre.

CRIMINALITE ENREGISTREE COMMISE AU NIVEAU DE LA ZONE DE POLICE

I.1. Catégorie des infractions : Vol et extorsion (top 5 des infractions au niveau national 2024)

PZ BRASSCHAAT

	2000	2015	2016	2017	2018	2019	2020	2021	2022	2023	2024	2025
Vol sans circ. aggr.	722	566	495	481	361	393	230	226	318	309	301	140
Vol avec circ. aggr.	373	307	318	272	216	202	177	184	221	146	117	94
Vol non spécifié	131	3	5	1	1	3		1	1	1		
Extorsion		9	7	7	18	16	11	7	12	16	14	16
Autres	1											
Total	**1.227**	**885**	**825**	**761**	**596**	**614**	**418**	**418**	**552**	**472**	**432**	**250**

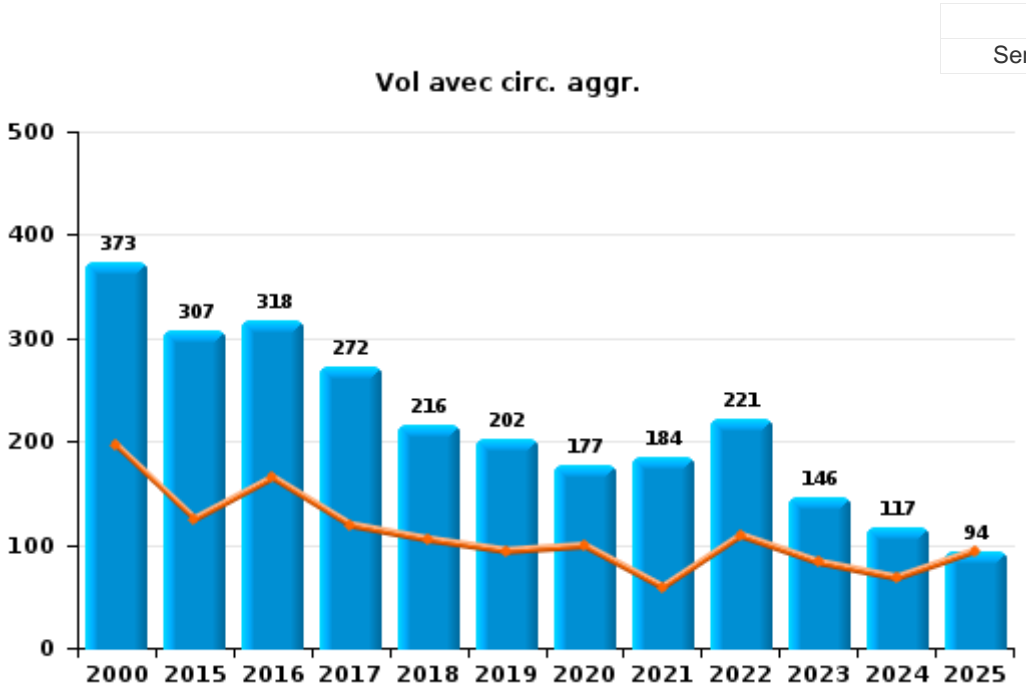

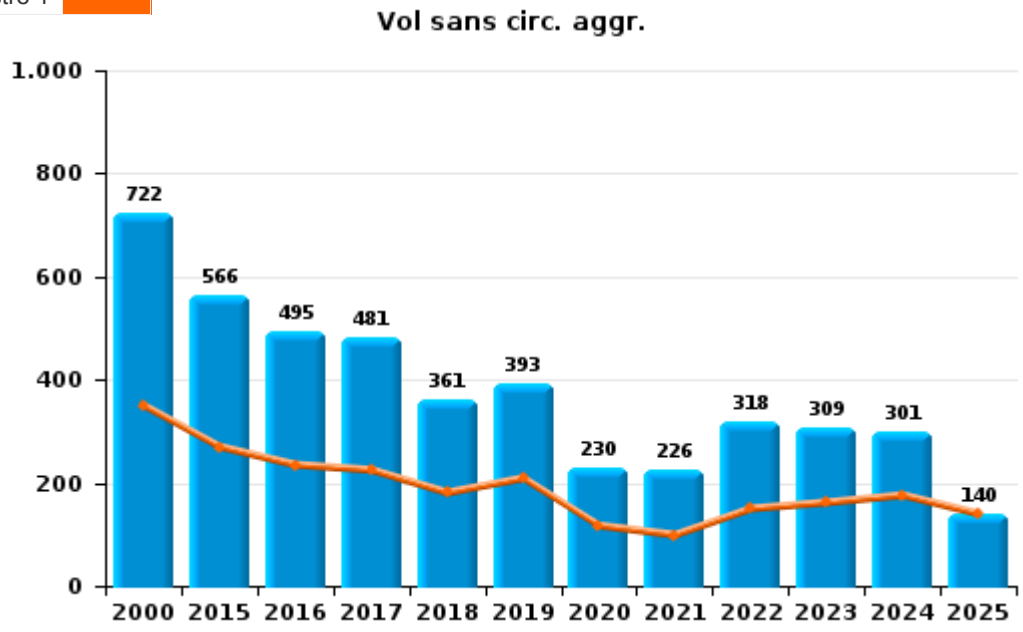

FPF/DGR/DRI/BIPOL - Statistiques policières de criminalité (date de clôture: 31/10/2025)
Les données pour les années 2001 jusqu'à 2014 ne sont plus publiées mais restent disponibles sur demande auprès du service BIPOL.
Les données pour 2025 ne concernent que le 1er semestre.

CRIMINALITE ENREGISTREE COMMISE AU NIVEAU DE LA ZONE DE POLICE

I.2. Catégorie des infractions : Dégradation de la propriété (top 5 des infractions au niveau national 2024)

PZ BRASSCHAAT

	2000	2015	2016	2017	2018	2019	2020	2021	2022	2023	2024	2025
Vandalisme	274	207	150	165	209	253	125	144	177	194	242	130
Incendie involontaire	28	12	16	9	15	10	9	11	7	4	7	5
Incendie volontaire	7	3	6	7	1	11	5	8	12	15	10	16
Destruction, dénaturation, dégradation	42	1	2	2	1	5			1	3	1	1
Destruction par explosion volontaire			2	1				1			1	
Total	**351**	**223**	**176**	**184**	**226**	**279**	**139**	**164**	**197**	**216**	**261**	**152**

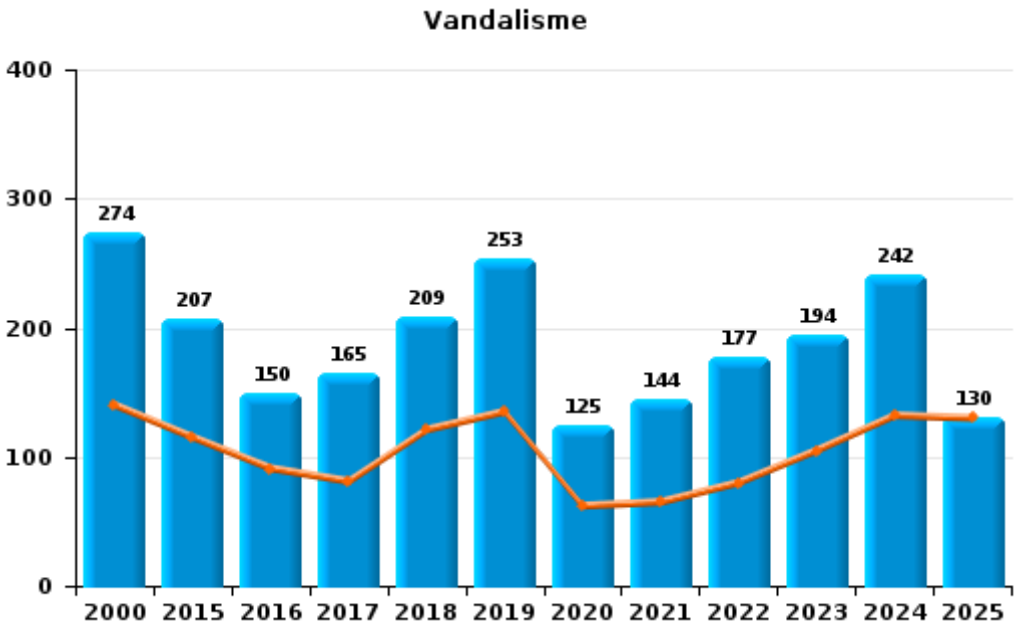

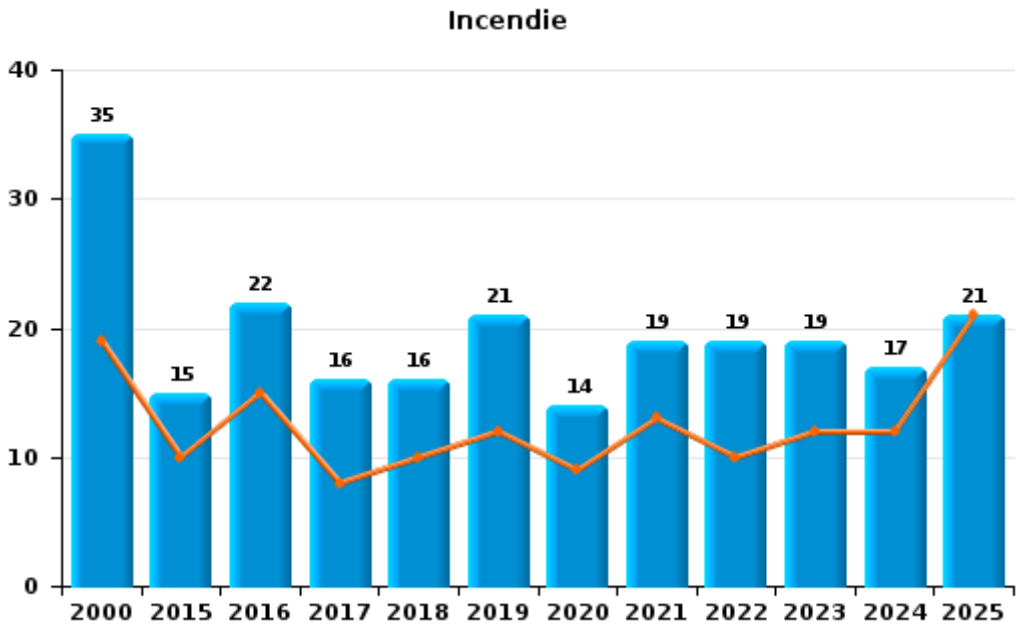

FPF/DGR/DRI/BIPOL - Statistiques policières de criminalité (date de clôture: 31/10/2025)
Les données pour les années 2001 jusqu'à 2014 ne sont plus publiées mais restent disponibles sur demande auprès du service BIPOL.
Les données pour 2025 ne concernent que le 1er semestre.

CRIMINALITE ENREGISTREE COMMISE AU NIVEAU DE LA ZONE DE POLICE

I.3. Catégorie des infractions : Infr. contre l'intégrité physique (top 5 des infractions au niveau national 2024)

PZ BRASSCHAAT

	2000	2015	2016	2017	2018	2019	2020	2021	2022	2023	2024	2025
Coups et/ou blessures	126	145	147	175	172	176	139	164	204	193	180	98
Autres	19	14	21	19	25	32	31	20	19	27	33	13
Meurtre et assassinat		1	4	5	2	1	4	8	8	14	9	3
Total	**145**	**160**	**172**	**199**	**199**	**209**	**174**	**192**	**231**	**234**	**222**	**114**

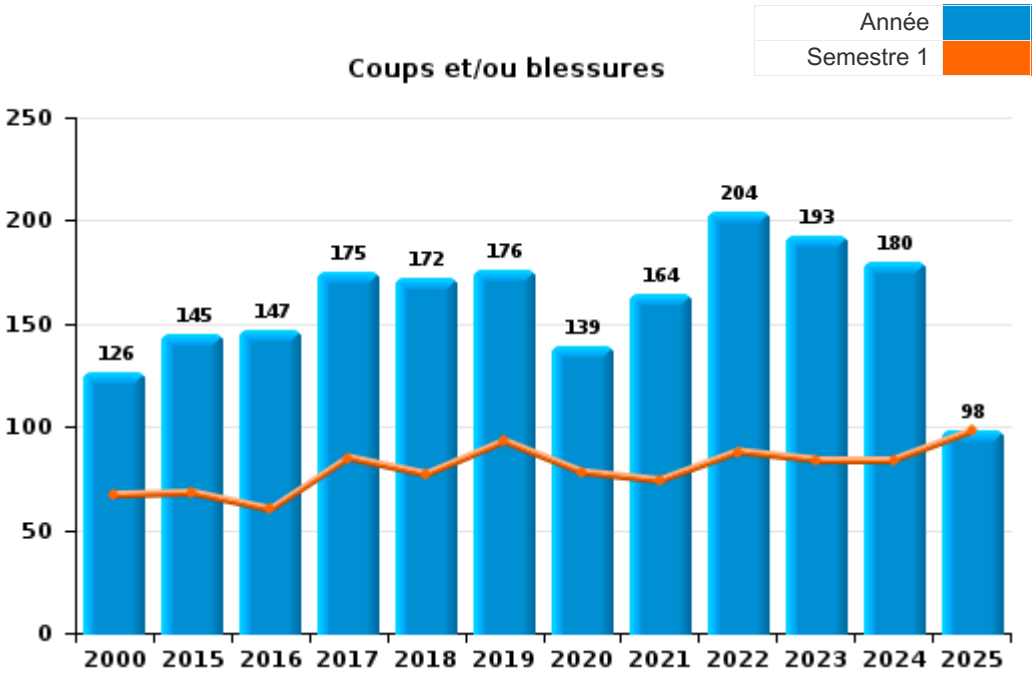

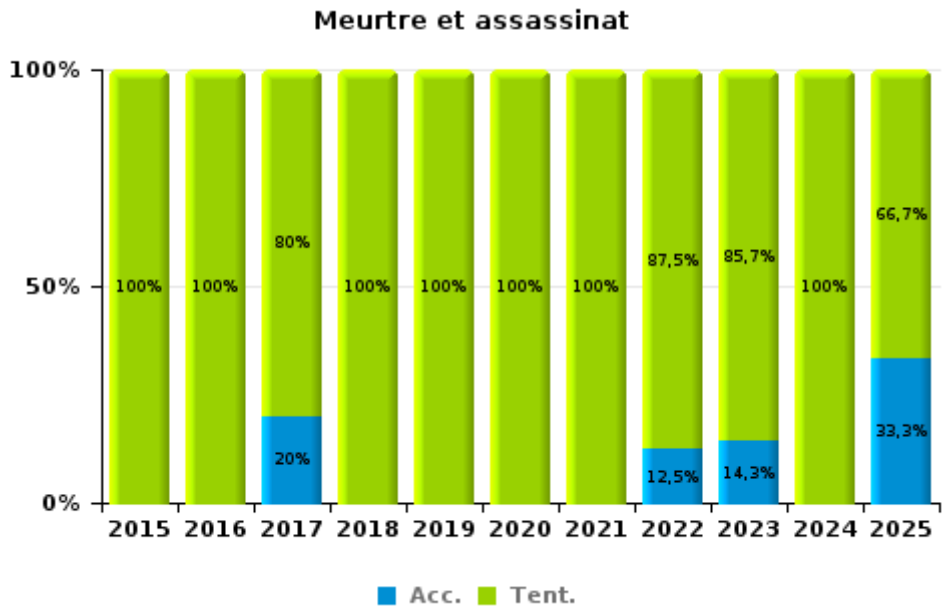

FPF/DGR/DRI/BIPOL - Statistiques policières de criminalité (date de clôture: 31/10/2025)
Les données pour les années 2001 jusqu'à 2014 ne sont plus publiées mais restent disponibles sur demande auprès du service BIPOL.
Les données pour 2025 ne concernent que le 1er semestre.

CRIMINALITE ENREGISTREE COMMISE AU NIVEAU DE LA ZONE DE POLICE

I.4. Catégorie des infractions : Drogues (top 5 des infractions au niveau national 2024)

PZ BRASSCHAAT

	2000	2015	2016	2017	2018	2019	2020	2021	2022	2023	2024	2025
Détention	47	91	86	127	87	130	132	184	179	173	138	56
Importation et exportation	7	101	78	90	67	60	26	7	11	14	12	6
Commerce	18	21	13	31	29	35	45	41	46	39	22	11
Usage	37	3	2	1	5	2	5	6	3	10	6	2
Fabrication		7	2	5	5	2	5	3	4	4	6	3
Autres	4	9	6	10	1	4	2	2	3		1	1
Protoxyde d'azote (gaz hilarant)												2
Total	**113**	**232**	**187**	**264**	**194**	**233**	**215**	**243**	**246**	**240**	**185**	**81**

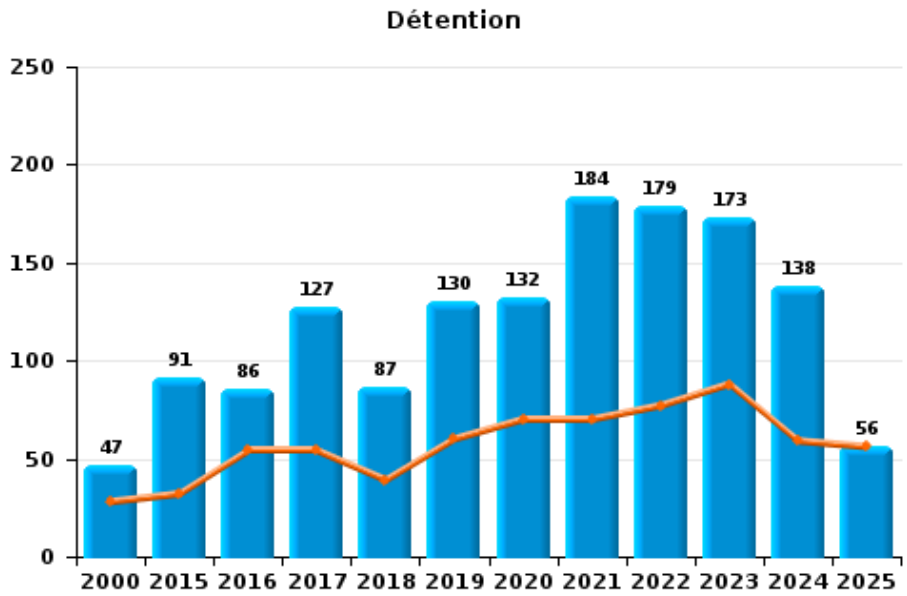

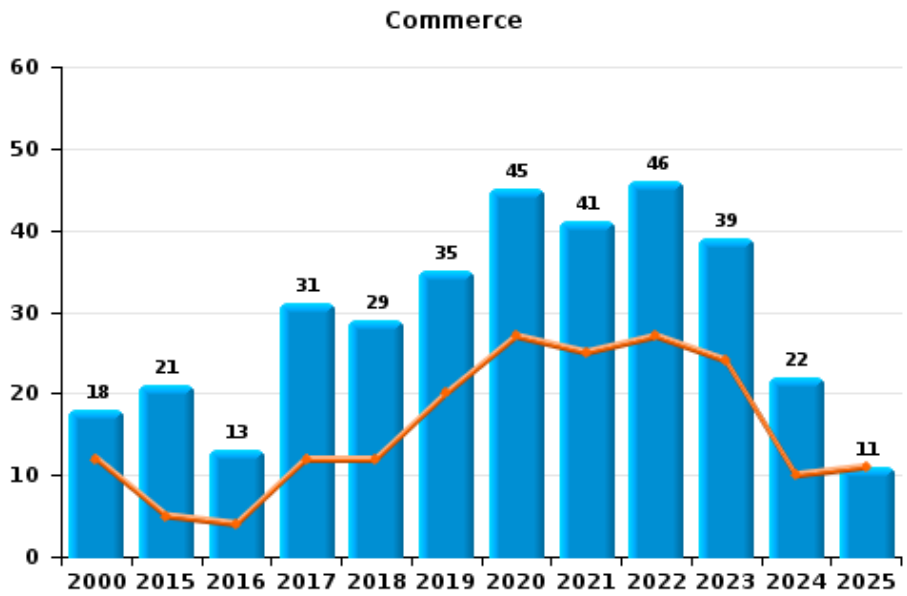

FPF/DGR/DRI/BIPOL - Statistiques policières de criminalité (date de clôture: 31/10/2025)
Les données pour les années 2001 jusqu'à 2014 ne sont plus publiées mais restent disponibles sur demande auprès du service BIPOL.
Les données pour 2025 ne concernent que le 1er semestre.

CRIMINALITE ENREGISTREE COMMISE AU NIVEAU DE LA ZONE DE POLICE

I.5. Catégorie des infractions : Fraude (top 5 des infractions au niveau national 2024)

PZ BRASSCHAAT

	2000	2015	2016	2017	2018	2019	2020	2021	2022	2023	2024	2025
Abus de confiance et infr. apparentées	14	20	9	11	31	17	10	12	14	22	21	9
Compartiments cachés moyens de transport											1	
Détournement et destruction frauduleuse	14	8	11	6	4	8	2	2	4	3	1	1
Escroquerie	21	65	76	86	102	137	291	330	235	158	221	127
Fraudes: Autres	9	2	4	6	18	41	49	37	39	24	21	5
Grivèlerie	8	7	7	6	10	7	7	2	3	3	5	2
Infr. liées à l'insolvabilité		3	5	3	2	2	1	2	12	3	1	1
Recel	19	1	4		3	3			1	3	4	1
Total	**85**	**106**	**116**	**118**	**170**	**215**	**360**	**385**	**308**	**216**	**275**	**146**

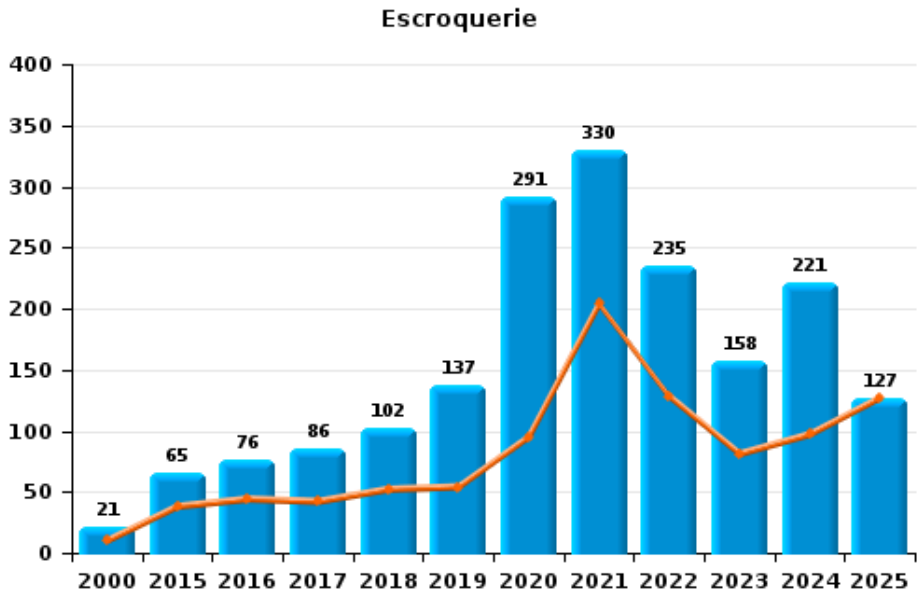

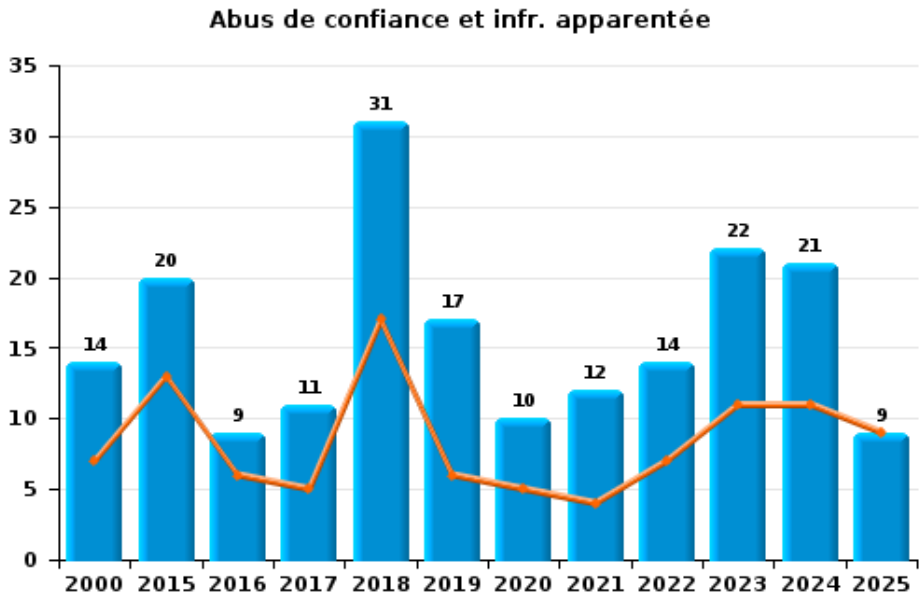

FPF/DGR/DRI/BIPOL - Statistiques policières de criminalité (date de clôture: 31/10/2025)
Les données pour les années 2001 jusqu'à 2014 ne sont plus publiées mais restent disponibles sur demande auprès du service BIPOL.
Les données pour 2025 ne concernent que le 1er semestre.

STATISTIQUES POLICIERES DE CRIMINALITE

LIEU DE PERPETRATION: ZONE DE POLICE

PZ BRASSCHAAT

PARTIE II : FIGURES CRIMINELLES / PHENOMENES

PZ BRASSCHAAT

FC Vol moyen de transport

	2000	2015	2016	2017	2018	2019	2020	2021	2022	2023	2024	2025
Vol de voiture	56	26	19	9	12	10	6	6	5	2	8	8
Vol de moto	2			2		2			1	1	2	
Carjacking				1				1				
Homejacking	4	1										
Vol dans les garages	16	2			2	1			1			
Vol de vélomoteur	23	5	5	13	9	3	2	9	13	8	8	7
Vol de vélo	318	195	194	146	126	102	55	65	82	94	56	46

FC Cambriolage

	2000	2015	2016	2017	2018	2019	2020	2021	2022	2023	2024	2025
Cambriolage dans habitation	260	168	187	137	130	115	124	119	137	91	66	54
Cambriolage ds entreprise ou commerce	33	17	23	17	5	19	9	11	11	6	10	7
Cambriolage ds service public ou bâtiment administ	11	14	19	6	7	9	13	9	10	9	9	3
Vol au bélier	1	2	1									
Cambriolage dans bâtiment (total)	303	199	228	159	142	143	146	139	158	106	85	64

FC Vol autre

	2000	2015	2016	2017	2018	2019	2020	2021	2022	2023	2024	2025
Vol à main armée	11	3	4	5	3	4	6	5	6	2	4	4
Vol avec violence sans arme	11	18	22	16	24	29	16	20	24	18	21	17
Vol dans ou sur un véhicule	140	92	87	88	43	53	14	25	49	30	16	12
Vol d'armes et explosifs	8	4	8	2		4	1	2	2	3	2	
Steaming			1		1	3	1		1			1
Arrachage de sac à main	1	1		1	1		1		2			
Vol à l'arraché	3	10	8	7	11	5	11	6	8	5	8	6
Vol à la tire	27	35	18	24	11	9	7	7	6	3	7	3
Vol à l'étalage	17	36	30	36	34	66	38	24	59	42	73	27
Vol par ruse	12	9	16	5	8	10	6	3	8	8	5	1
Vol de métaux	1	1	3	4		2	1	2	5	3	2	2
Vol sur les chantiers	2	2	5	4	7	2	1	1	5	4	4	
Home-invasion						1						2
Vol d'animaux	1	1			1	1		1	1	1	3	
Vol de cargaison						1						1

Criminalité ICT

	2000	2015	2016	2017	2018	2019	2020	2021	2022	2023	2024	2025
Fraude de cartes de paiements	1	12	9	6	17	6	7	8	9	29	9	6
Phishing		3	1	1	9	12	30	17	9	23	19	12
Ransomware					2	1	2		1	1		
Shouldersurfing					2				2	1		
Skimming		2		1	2			1		4	1	

FC Autre

	2000	2015	2016	2017	2018	2019	2020	2021	2022	2023	2024	2025
Violence contre les métiers d'intérêt général	1	9	8	19	11	8	9	11	8	14	16	9
Viol collectif	1	1	1		1	1	1	1	2	1		
Graffiti	1	26	2	2	9	6	6	1	29	11	23	5
Dégradation de voiture	90	50	67	72	89	123	61	78	48	73	79	45
Rixe au couteau		2	1	2		2	1	4	2	2		1

PH Violence intrafamiliale (VIF)

	2000	2015	2016	2017	2018	2019	2020	2021	2022	2023	2024	2025
VIF: physique, dans le couple	16	44	58	56	62	53	49	57	72	74	65	37
VIF: physique, envers des descendants	2	9	10	10	16	12	16	15	12	22	35	17
VIF: physique, envers d'autres membres	21	18	11	18	16	16	19	14	18	26	26	9
VIF: sexuelle, dans le couple			2	1	1	1	2	2	3	6	1	4
VIF: sexuelle, envers des descendants	2	5	5	3	3		4	6	2	3	1	2
VIF: sexuelle, envers d'autres membres		1			2		3	1	1	2	2	
VIF: psychique, dans le couple	31	35	65	66	42	62	63	73	99	87	106	34
VIF: psychique, envers des descendants		1	5	8	12	15	16	15	21	24	27	5
VIF: psychique, envers d'autres membres		3	4	1	10	9	14	9	12	12	15	9
VIF: économique, dans le couple	1	4	9	11	5	7	3	10	15	9	10	3
VIF: économique, envers des descendants					2		2		1	3	6	
VIF: économique, envers d'autres membres	9	7	5	5	10	5	3	3	4	8	6	2

PH Hormones et dopage

	2000	2015	2016	2017	2018	2019	2020	2021	2022	2023	2024	2025
Dopage humain		3	1		3	1	6	2	5		3	
Engraissement illégal					1							

PH Drogues

	2000	2015	2016	2017	2018	2019	2020	2021	2022	2023	2024	2025
Vente de cocaïne		2	3	7	2	7	12	10	13	17	3	5
Import-export de cocaïne		1		3		4	2			1		
Production de drogues synthétiques		1									3	
Import-export de drogues synthétiques		1		1			2		2	2	1	
Vente de drogues synthétiques	1	3	1	3	5	8	6	10	5	8	5	1
Production de cannabis (culture)		3		3	1		3		1	2		1
Import-export de cannabis en grande quantité			1	1		1			1		2	
Vente de cannabis en grande quantité				2		1			2	1	3	1
Import-export d'héroïne			1	1			1					
Vente-trafic d héroïne			1		1		1					

PH Trafic d'armes

	2000	2015	2016	2017	2018	2019	2020	2021	2022	2023	2024	2025
Commerce et production d'arme à feu et mun.		2	2	2								
Commerce et production d'arme non à feu					1						1	

PH Traite des êtres humains

	2000	2015	2016	2017	2018	2019	2020	2021	2022	2023	2024	2025
TEH - exploitation économique	2		1	1			2					
TEH - exploitation sexuelle	1		2		1		2	2	2		1	1

PH Violence dans l'espace public

	2000	2015	2016	2017	2018	2019	2020	2021	2022	2023	2024	2025
Violence physique (transport public)	1	1	3	1	3	1		2	4	2	2	2
Violence physique (voie publique)	41	39	32	55	45	47	41	53	52	49	45	24
Violence physique (autre endroit public)	2	2	6	5	7	10	9	13	14	11	10	4
Violence physique (endroit accessible au public)	38	30	29	39	30	38	20	15	49	33	25	18
Violence sexuelle (transport public)							1		1		1	1
Violence sexuelle (voie publique)	3	4	5	5	8	8	10	4	6	5	8	5
Violence sexuelle (autre endroit public)	3		5		1	9	18	4	7	4	5	6
Violence sexuelle (endroit accessible au public)		13	10	11	9	7	3	10	12	15	8	3
Violence psychique (transport public)						1	2		2		4	
Violence psychique (voie publique)	25	25	33	29	33	31	52	43	34	40	37	16
Violence psychique (autre endroit public)	2	6	6	5	4	6	7	4	6	8	4	2
Violence psychique (endroit accessible au public)	14	9	13	19	19	14	9	15	18	23	25	13
Vol à main armée (transport public)												1
Vol à main armée (voie publique)			1		1		1	2	3			
Vol à main armée (autre endroit public)	1		3	1			1				2	
Vol à main armée (endroit accessible au public)		2		4	1	3	4	1	3	1		1
Vol avec violence sans arme (transport public)		1					1	1				
Vol avec violence sans arme (voie publique)	7	5	7	4	4	4	6	7	6	3	6	7
Vol avec violence sans arme (autre endroit public)	2	2	4	2	3	8	3	2	2	2	2	1
Vol avec violence sans arme (endr. acces. au pub.)	2		3	4	1	1		1	4	4	2	4

PH Autre

	2000	2015	2016	2017	2018	2019	2020	2021	2022	2023	2024	2025
Faux policiers			1					1	3	3	1	2
Terrorisme, extrémisme et radicalisme		1		1	1		2			5		
Cyberharcèlement	3	3	9	14	27	26	17	34	27	33	25	16
Fraude à l'identité	4	10	9	26	28	28	59	106	47	19	28	16

PZ BRASSCHAAT

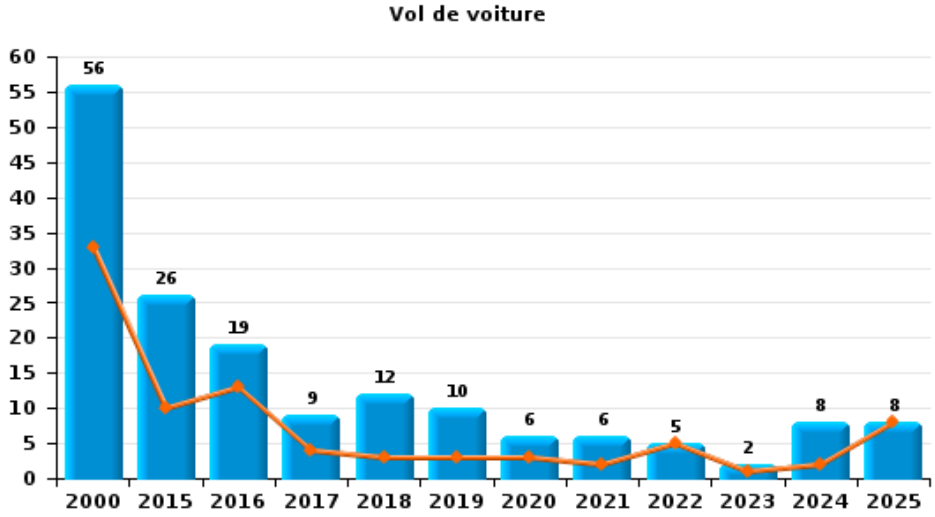

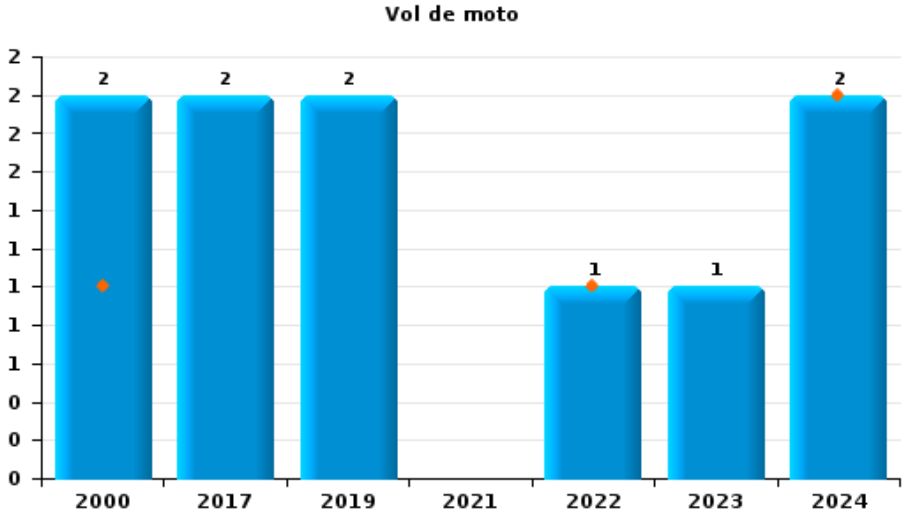

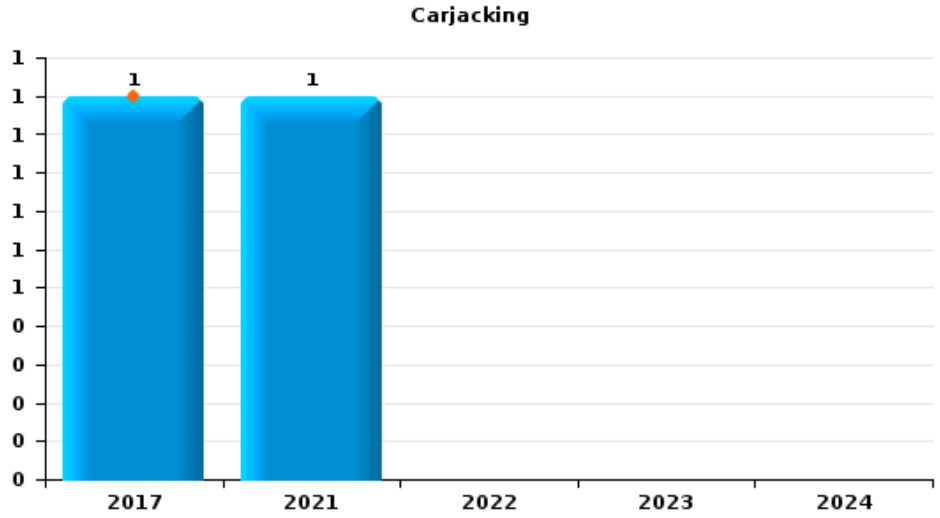

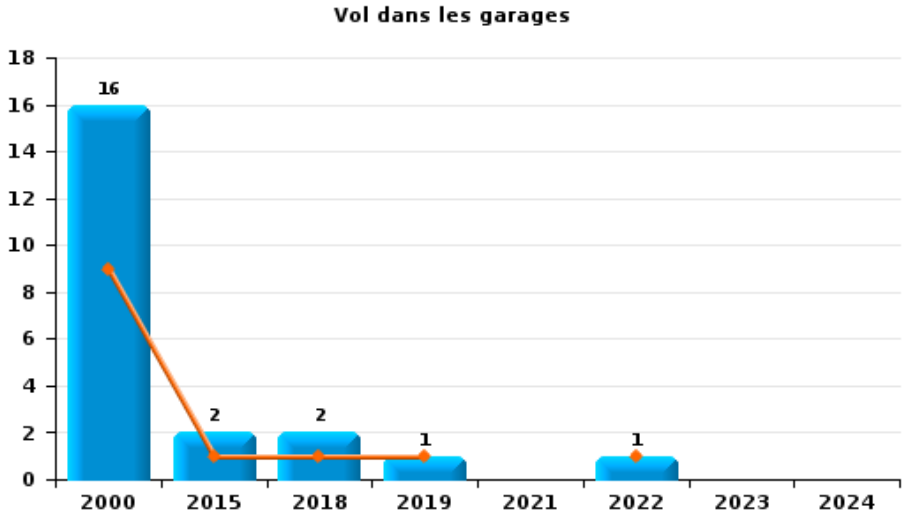

FPF/DGR/DRI/BIPOL - Statistiques policières de criminalité (date de clôture: 31/10/2025)
Les données pour les années 2001 jusqu'à 2014 ne sont plus publiées mais restent disponibles sur demande auprès du service BIPOL.
Les données pour 2025 ne concernent que le 1er semestre.

PZ BRASSCHAAT

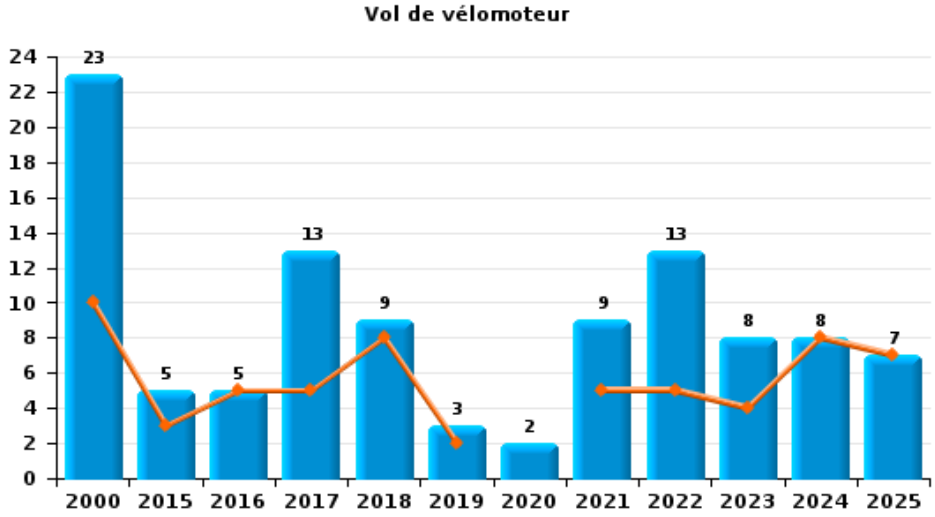

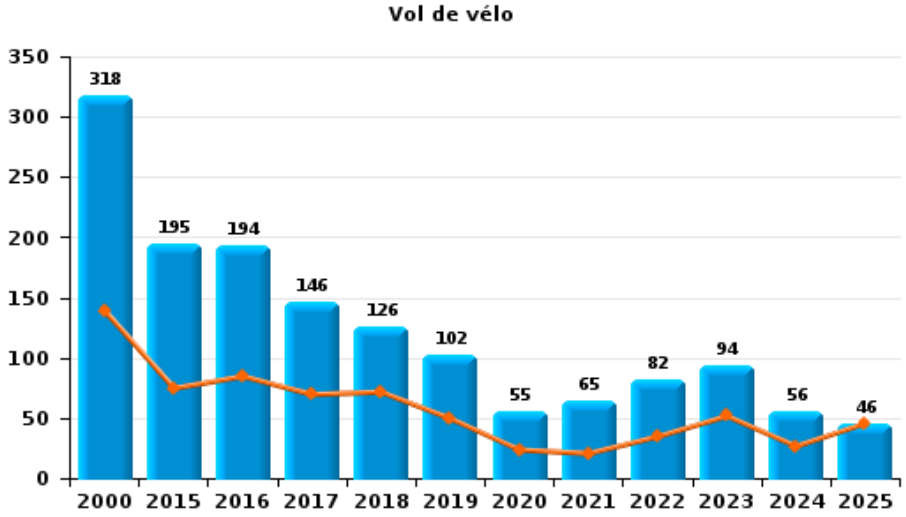

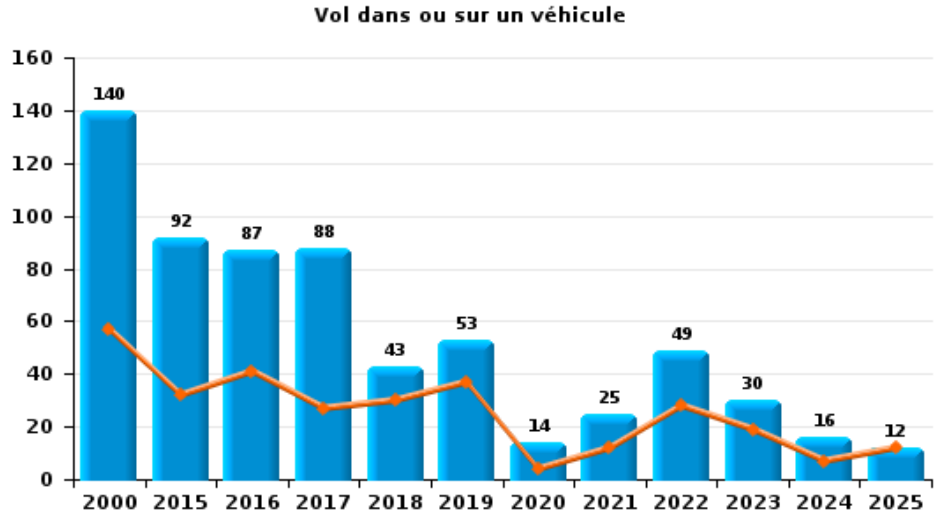

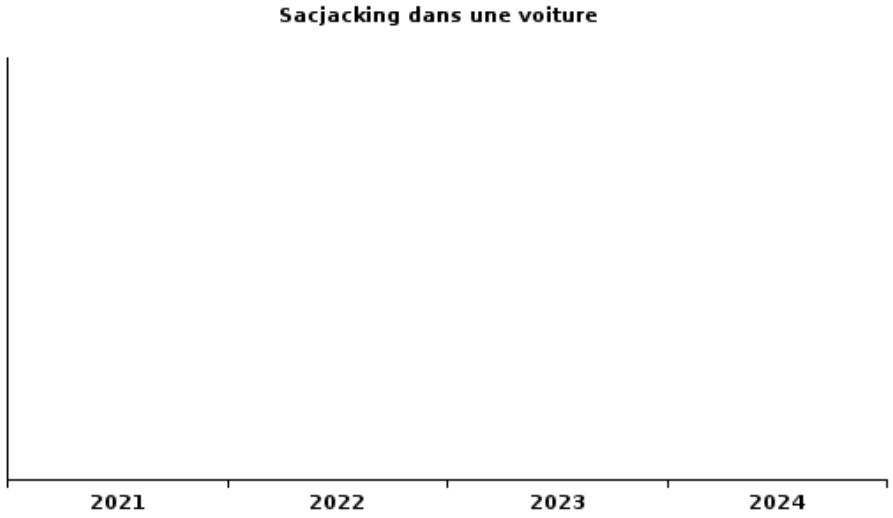

FPF/DGR/DRI/BIPOL - Statistiques policières de criminalité (date de clôture: 31/10/2025)
Les données pour les années 2001 jusqu'à 2014 ne sont plus publiées mais restent disponibles sur demande auprès du service BIPOL.
Les données pour 2025 ne concernent que le 1er semestre.

PZ BRASSCHAAT

Année
Semestre 1

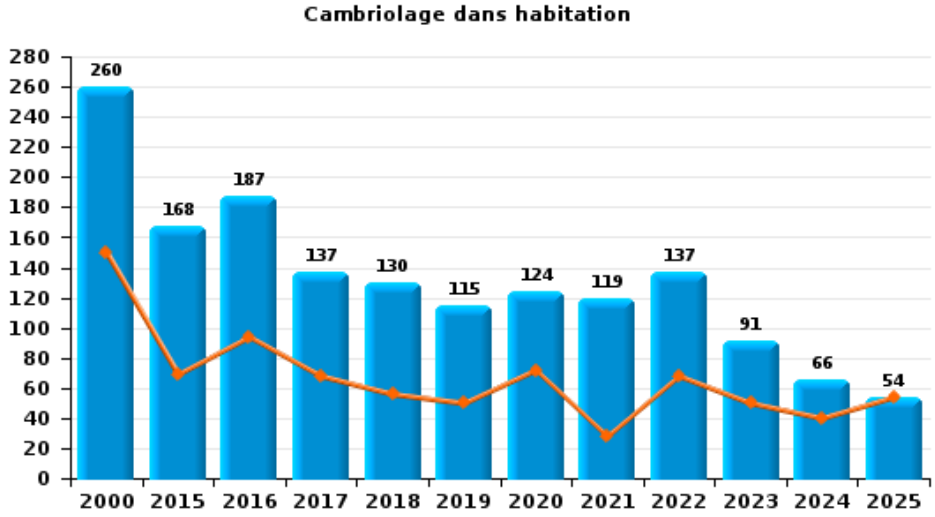

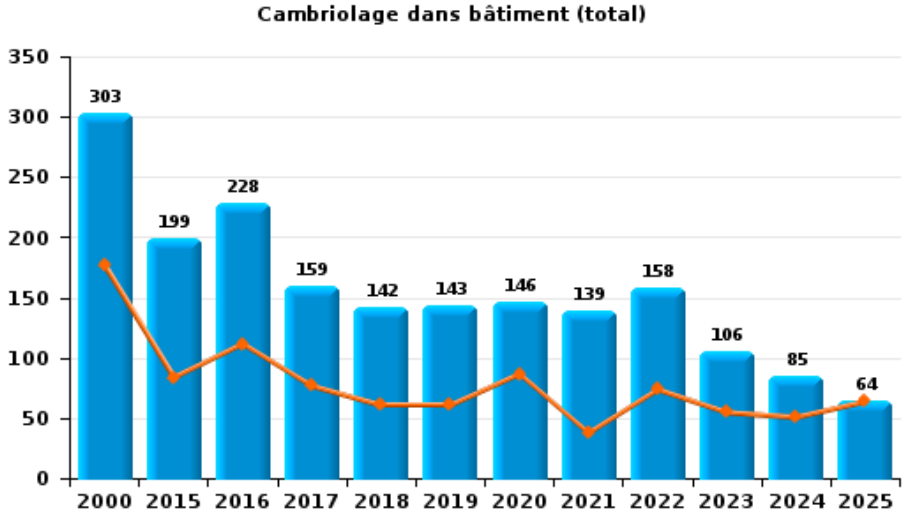

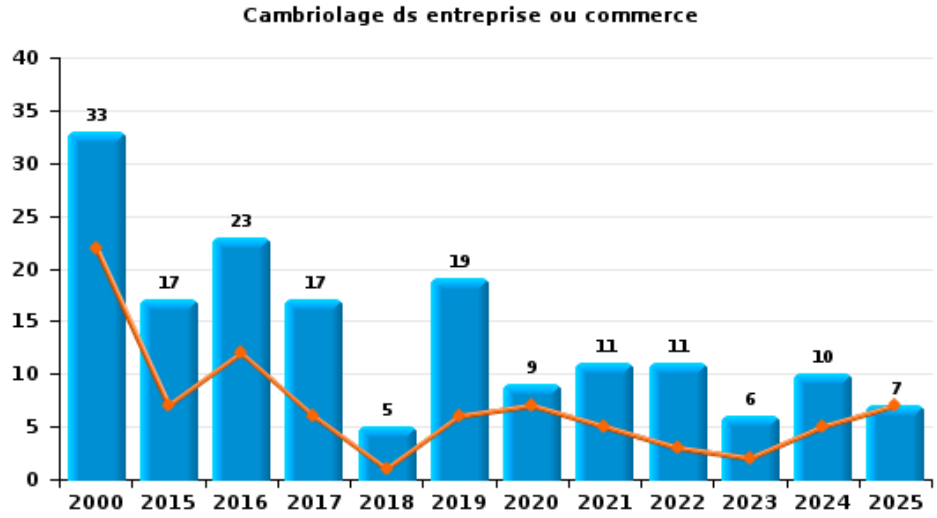

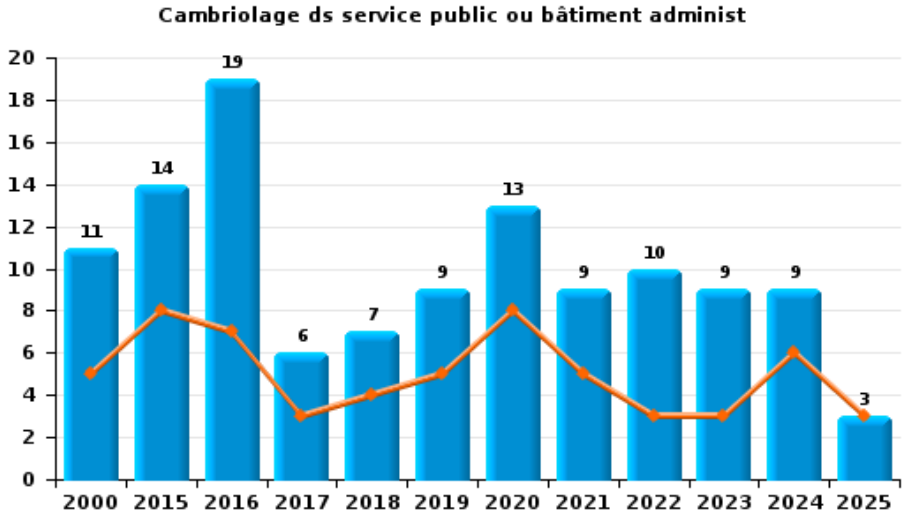

FPF/DGR/DRI/BIPOL - Statistiques policières de criminalité (date de clôture: 31/10/2025)
Les données pour les années 2001 jusqu'à 2014 ne sont plus publiées mais restent disponibles sur demande auprès du service BIPOL.
Les données pour 2025 ne concernent que le 1er semestre.

PZ BRASSCHAAT

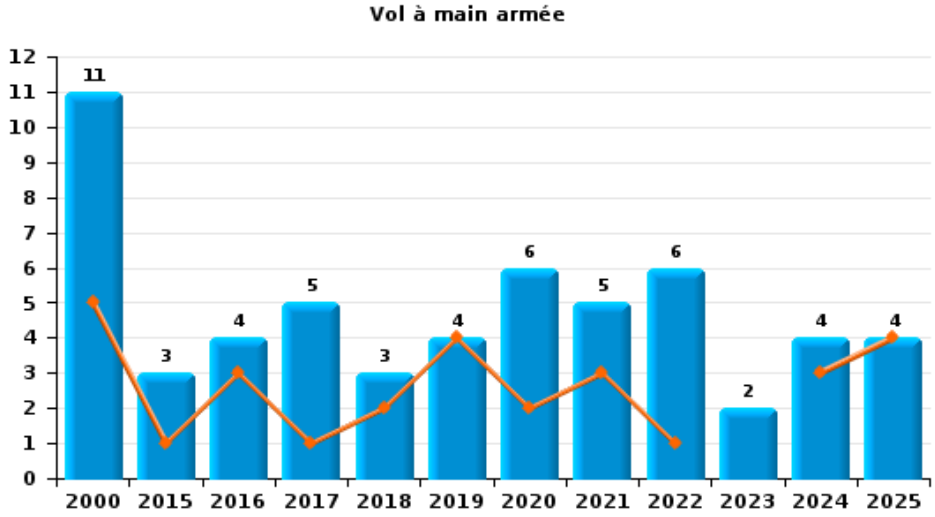

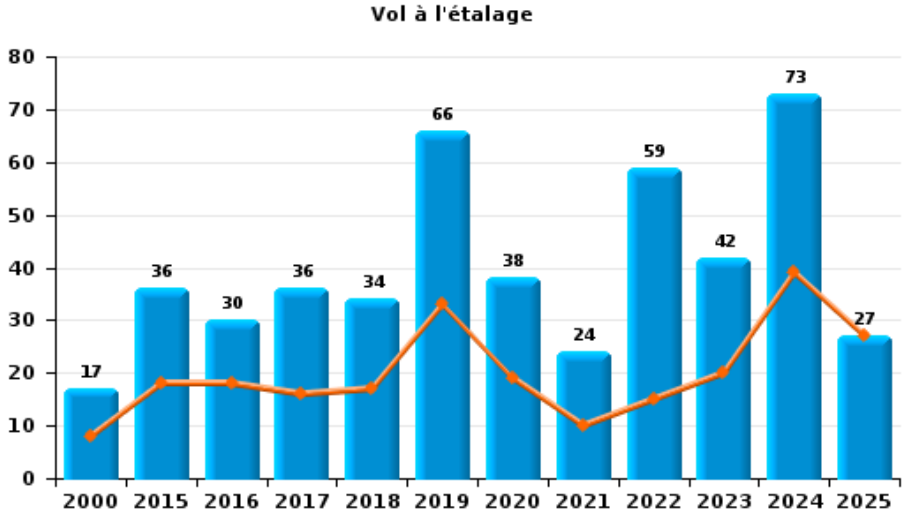

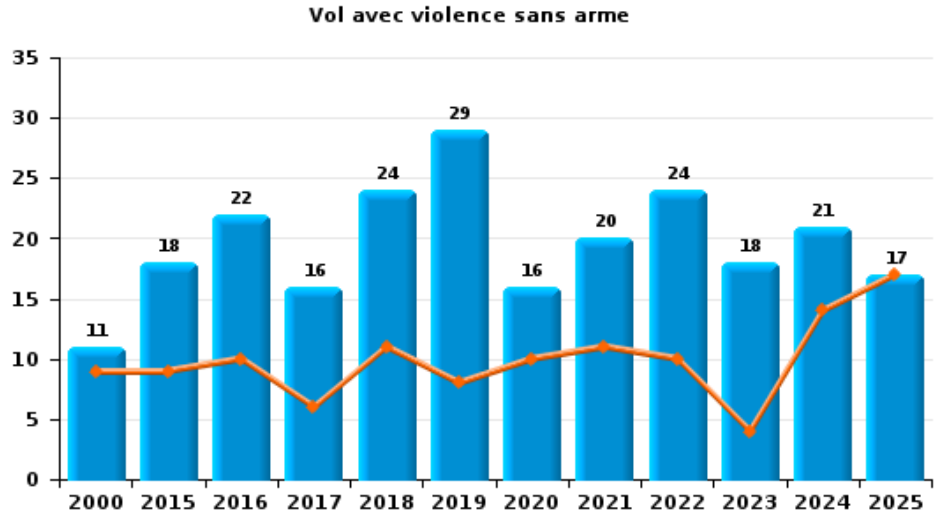

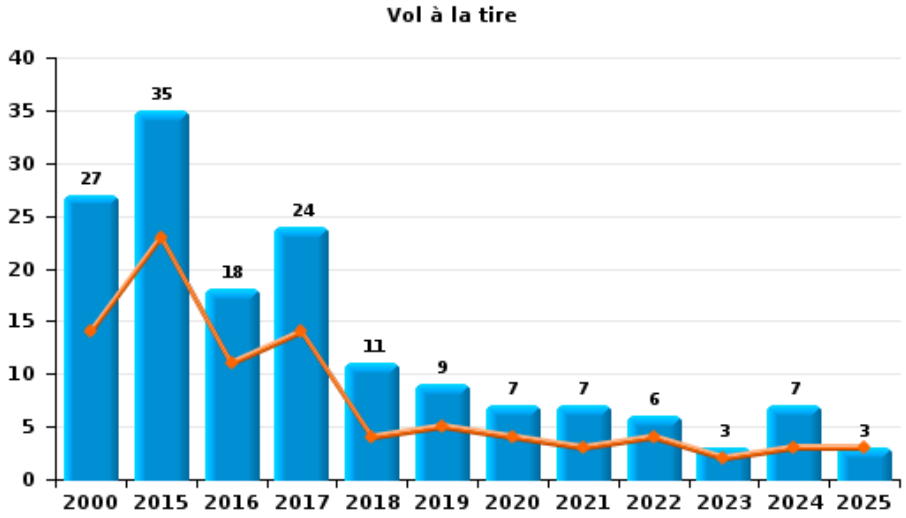

FPF/DGR/DRI/BIPOL - Statistiques policières de criminalité (date de clôture: 31/10/2025)
Les données pour les années 2001 jusqu'à 2014 ne sont plus publiées mais restent disponibles sur demande auprès du service BIPOL.
Les données pour 2025 ne concernent que le 1er semestre.

CRIMINALITE ENREGISTREE COMMISE AU NIVEAU DE LA ZONE DE POLICE

PZ BRASSCHAAT

Année
Semestre 1

Arrachage de sac à main

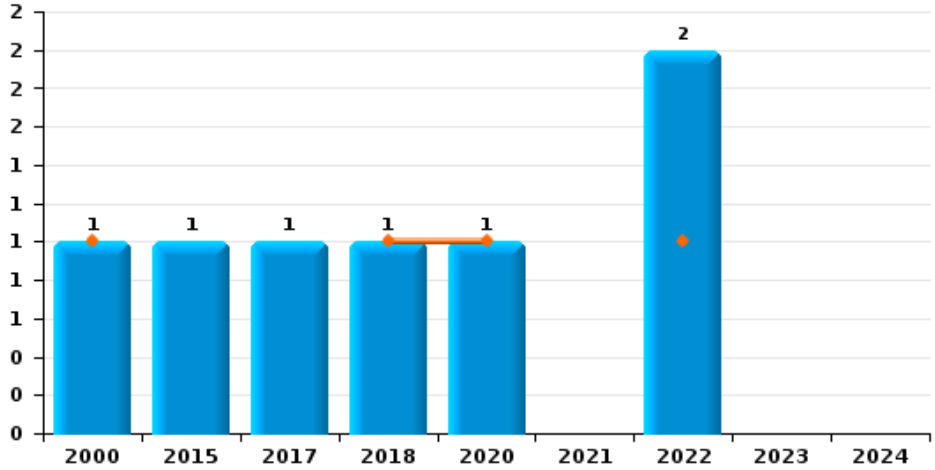

Graffiti

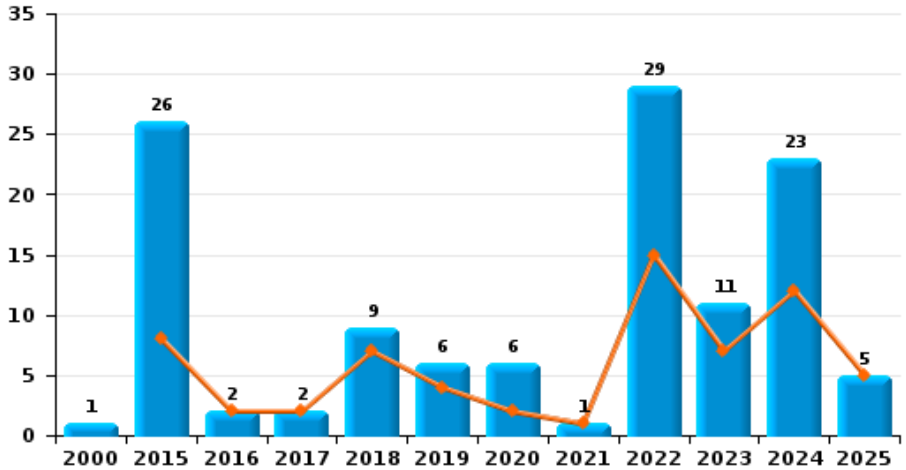

Vol à l'arraché

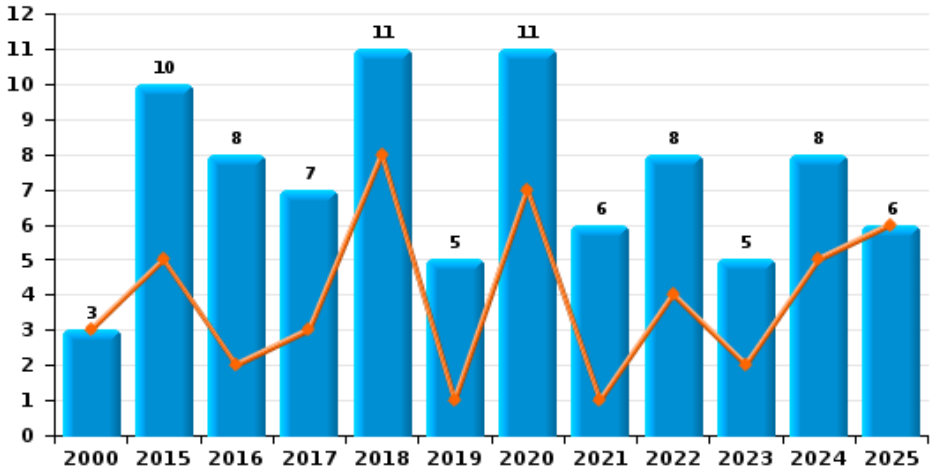

Dégradation de voiture

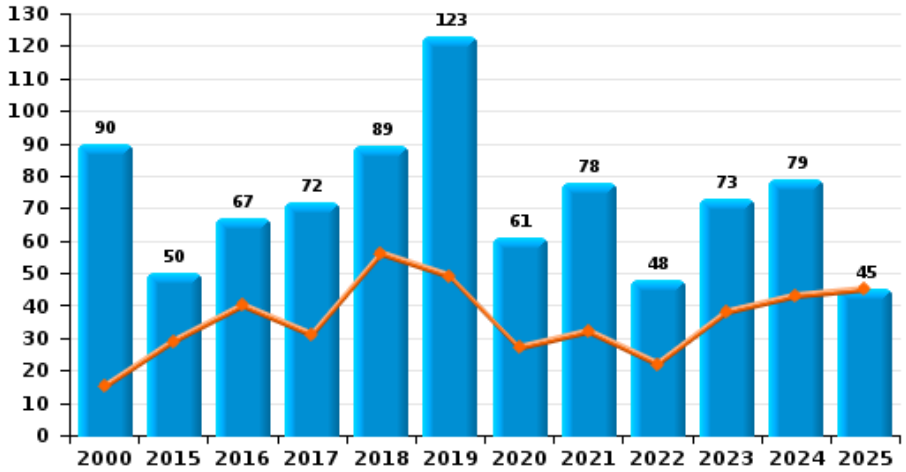

FPF/DGR/DRI/BIPOL - Statistiques policières de criminalité (date de clôture: 31/10/2025)
Les données pour les années 2001 jusqu'à 2014 ne sont plus publiées mais restent disponibles sur demande auprès du service BIPOL.
Les données pour 2025 ne concernent que le 1er semestre.

PZ BRASSCHAAT

FC Vol moyen de transport

		2000	2015	2016	2017	2018	2019	2020	2021	2022	2023	2024	2025
Vol de voiture	Trim 1	16	7	6	1	1	2	3	2	1	1		2
	Trim 2	17	3	7	3	2	1			4		2	6
	Trim 3	11	9	4	1	6	4	2			1	2	
	Trim 4	12	7	2	4	3	3	1	4			4	
	Total	**56**	**26**	**19**	**9**	**12**	**10**	**6**	**6**	**5**	**2**	**8**	**8**
Vol de moto	Trim 1	1										2	
	Trim 2									1			
	Trim 3	1			1						1		
	Trim 4				1		2						
	Total	**2**			**2**		**2**			**1**	**1**	**2**	
Carjacking	Trim 2				1								
	Trim 4								1				
	Total				**1**				**1**				
Homejacking	Trim 1	1											
	Trim 2		1										
	Trim 3	1											
	Trim 4	2											
	Total	**4**	**1**										
Vol dans les garages	Trim 1	2				1	1						
	Trim 2	7	1							1			
	Trim 3	2				1							
	Trim 4	5	1										
	Total	**16**	**2**			**2**	**1**			**1**			

FPF/DGR/DRI/BIPOL - Statistiques policières de criminalité (date de clôture: 31/10/2025)
Les données pour les années 2001 jusqu'à 2014 ne sont plus publiées mais restent disponibles sur demande auprès du service BIPOL.
Les données pour 2025 ne concernent que le 1er semestre.

FC Vol moyen de transport

		2000	2015	2016	2017	2018	2019	2020	2021	2022	2023	2024	2025
Vol de vélomoteur	Trim 1	3	1	2	4	4	1		3	4	4	3	3
	Trim 2	7	2	3	1	4	1		2	1		5	4
	Trim 3	10			3	1	1	1	2	6	2		
	Trim 4	3	2		5			1	2	2	2		
	Total	**23**	**5**	**5**	**13**	**9**	**3**	**2**	**9**	**13**	**8**	**8**	**7**
Vol de vélo	Trim 1	42	31	47	21	33	26	13	8	24	31	15	20
	Trim 2	97	44	38	49	39	24	11	13	11	21	12	26
	Trim 3	98	66	60	48	30	38	22	20	23	22	11	
	Trim 4	81	54	49	28	24	14	9	24	24	20	18	
	Total	**318**	**195**	**194**	**146**	**126**	**102**	**55**	**65**	**82**	**94**	**56**	**46**

FC Cambriolage

		2000	2015	2016	2017	2018	2019	2020	2021	2022	2023	2024	2025
Cambriolage dans habitation	Trim 1	89	43	69	46	37	28	46	17	39	29	26	24
	Trim 2	61	26	25	22	19	22	26	11	29	21	14	30
	Trim 3	43	27	42	20	32	26	23	34	25	16	9	
	Trim 4	67	72	51	49	42	39	29	57	44	25	17	
	Total	**260**	**168**	**187**	**137**	**130**	**115**	**124**	**119**	**137**	**91**	**66**	**54**
Cambriolage ds entreprise ou commerce	Trim 1	9	4	4	4		2	5	3	2	1	3	6
	Trim 2	13	3	8	2	1	4	2	2	1	1	2	1
	Trim 3	6	4	2	4	1	4	1	4	3	2	2	
	Trim 4	5	6	9	7	3	9	1	2	5	2	3	
	Total	**33**	**17**	**23**	**17**	**5**	**19**	**9**	**11**	**11**	**6**	**10**	**7**
Cambriolage ds service public ou bâtiment administ	Trim 1	3	5	1	2	1	3	6	1	2	1	1	3
	Trim 2	2	3	6	1	3	2	2	4	1	2	5	
	Trim 3	3	2	3		2	1	2	1	4	3	2	
	Trim 4	3	4	9	3	1	3	3	3	3	3	1	
	Total	**11**	**14**	**19**	**6**	**7**	**9**	**13**	**9**	**10**	**9**	**9**	**3**
Vol au bélier	Trim 1		1										
	Trim 2	1											
	Trim 4		1	1									
	Total	**1**	**2**	**1**									
Cambriolage dans bâtiment (total)	Trim 1	101	52	73	52	38	33	57	21	43	31	30	33
	Trim 2	76	32	39	25	23	28	30	17	31	24	21	31
	Trim 3	52	33	47	23	35	31	26	39	32	21	13	
	Trim 4	74	82	69	59	46	51	33	62	52	30	21	
	Total	**303**	**199**	**228**	**159**	**142**	**143**	**146**	**139**	**158**	**106**	**85**	**64**

FC Vol autre

		2000	2015	2016	2017	2018	2019	2020	2021	2022	2023	2024	2025
Vol à main armée	Trim 1	5		1	1	2	3	2	2	1		1	3
	Trim 2		1	2			1		1			2	1
	Trim 3	3	1	1	1	1		1	1	3	2	1	
	Trim 4	3	1		3			3	1	2			
	Total	11	3	4	5	3	4	6	5	6	2	4	4
Vol avec violence sans arme	Trim 1	6	3	4	4	7	4	7	7	7	3	10	7
	Trim 2	3	6	6	2	4	4	3	4	3	1	4	10
	Trim 3	1	7	6	3	7	9	3	2	6	6	4	
	Trim 4	1	2	6	7	6	12	3	7	8	8	3	
	Total	11	18	22	16	24	29	16	20	24	18	21	17
Vol dans ou sur un véhicule	Trim 1	18	15	14	11	20	19	4	7	14	15	4	2
	Trim 2	39	17	27	16	10	18		5	14	4	3	10
	Trim 3	31	23	21	25	5	14	7	10	9	8	2	
	Trim 4	52	37	25	36	8	2	3	3	12	3	7	
	Total	140	92	87	88	43	53	14	25	49	30	16	12
Vol d'armes et explosifs	Trim 1	2		2			2				1	2	
	Trim 2	3	2	1				1	1		1		
	Trim 3	2	1	2	1				1	1			
	Trim 4	1	1	3	1		2			1	1		
	Total	8	4	8	2		4	1	2	2	3	2	
Steaming	Trim 1			1		1							
	Trim 2												1
	Trim 3							1					
	Trim 4						3			1			
	Total			1		1	3	1		1			1

FPF/DGR/DRI/BIPOL - Statistiques policières de criminalité (date de clôture: 31/10/2025)
Les données pour les années 2001 jusqu'à 2014 ne sont plus publiées mais restent disponibles sur demande auprès du service BIPOL.
Les données pour 2025 ne concernent que le 1er semestre.

FC Vol autre

		2000	2015	2016	2017	2018	2019	2020	2021	2022	2023	2024	2025
Arrachage de sac à main	Trim 1	1						1		1			
	Trim 2					1							
	Trim 3		1							1			
	Trim 4				1								
	Total	1	1		1	1		1		2			
Vol à l'arraché	Trim 1	1	2		1	2		5	1	3		3	2
	Trim 2	2	3	2	2	6	1	2		1	2	2	4
	Trim 3		3	4		1	2	1	3	4	1	2	
	Trim 4		2	2	4	2	2	3	2		2	1	
	Total	3	10	8	7	11	5	11	6	8	5	8	6
Vol à la tire	Trim 1	3	10	5	4	2	3	3	2	2		2	1
	Trim 2	11	13	6	10	2	2	1	1	2	2	1	2
	Trim 3	7	6	3	5	2	1	2	4	1		2	
	Trim 4	6	6	4	5	5	3	1		1	1	2	
	Total	27	35	18	24	11	9	7	7	6	3	7	3
Vol à l'étalage	Trim 1	3	9	11	13	8	10	11	4	6	15	16	21
	Trim 2	5	9	7	3	9	23	8	6	9	5	23	6
	Trim 3	6	8	5	8	2	11	14	3	28	10	18	
	Trim 4	3	10	7	12	15	22	5	11	16	12	16	
	Total	17	36	30	36	34	66	38	24	59	42	73	27
Vol par ruse	Trim 1	4	2	2	1	1	3	2	2		1	1	1
	Trim 2	3	6	5	1	3	3			1	4	2	
	Trim 3	2		5		2	2	1	1	2	2	1	
	Trim 4	3	1	4	3	2	2	3		5	1	1	
	Total	12	9	16	5	8	10	6	3	8	8	5	1

FPF/DGR/DRI/BIPOL - Statistiques policières de criminalité (date de clôture: 31/10/2025)
Les données pour les années 2001 jusqu'à 2014 ne sont plus publiées mais restent disponibles sur demande auprès du service BIPOL.
Les données pour 2025 ne concernent que le 1er semestre.

FC Vol autre

		2000	2015	2016	2017	2018	2019	2020	2021	2022	2023	2024	2025
Vol de métaux	Trim 1		1		1					2	3	1	2
	Trim 2			1				1				1	
	Trim 3	1		1			1		2	1			
	Trim 4			1	3		1			2			
	Total	1	1	3	4		2	1	2	5	3	2	2
Vol sur les chantiers	Trim 1		1	2	1	2				1	3		
	Trim 2	2		1	1	3	2	1		3	1		
	Trim 3			1		2				1		2	
	Trim 4		1	1	2				1			2	
	Total	2	2	5	4	7	2	1	1	5	4	4	
Home-invasion	Trim 1						1						2
	Total						1						2
Vol d'animaux	Trim 1	1				1				1			
	Trim 2		1									3	
	Trim 3						1				1		
	Trim 4								1				
	Total	1	1			1	1		1	1	1	3	
Vol de cargaison	Trim 1												1
	Trim 2						1						
	Total						1						1

Criminalité ICT

		2000	2015	2016	2017	2018	2019	2020	2021	2022	2023	2024	2025
Fraude de cartes de paiements	Trim 1		3	4	1	1	3	2	3	2	11	1	3
	Trim 2		3	3	1	8	1	1			8	2	3
	Trim 3		3	1	2	5	2	3	3	2	6	2	
	Trim 4	1	3	1	2	3		1	2	5	4	4	
	Total	**1**	**12**	**9**	**6**	**17**	**6**	**7**	**8**	**9**	**29**	**9**	**6**
Phishing	Trim 1			1	1	2	2	6	10	4	1	3	3
	Trim 2		1			3		5	3	2	5	5	9
	Trim 3		1			1	1	8	2		6	5	
	Trim 4		1			3	9	11	2	3	11	6	
	Total		**3**	**1**	**1**	**9**	**12**	**30**	**17**	**9**	**23**	**19**	**12**
Ransomware	Trim 1					1	1	1		1			
	Trim 3										1		
	Trim 4					1		1					
	Total					**2**	**1**	**2**		**1**	**1**		
Shouldersurfing	Trim 1									1	1		
	Trim 2					2							
	Trim 3									1			
	Total					**2**				**2**	**1**		
Skimming	Trim 1								1		1		
	Trim 2		1			1					2		
	Trim 3				1						1		
	Trim 4		1			1						1	
	Total		**2**		**1**	**2**			**1**		**4**	**1**	

FPF/DGR/DRI/BIPOL - Statistiques policières de criminalité (date de clôture: 31/10/2025)
Les données pour les années 2001 jusqu'à 2014 ne sont plus publiées mais restent disponibles sur demande auprès du service BIPOL.
Les données pour 2025 ne concernent que le 1er semestre.

FC Autre

		2000	2015	2016	2017	2018	2019	2020	2021	2022	2023	2024	2025
Violence contre les métiers d'intérêt général	Trim 1	1	1		4	2	1	2	2		5	7	2
	Trim 2			1	7	2	3	3	4	3	2	7	7
	Trim 3		2	4	3	2	1	2	2	2	1	1	
	Trim 4		6	3	5	5	3	2	3	3	6	1	
	Total	1	9	8	19	11	8	9	11	8	14	16	9
Viol collectif	Trim 1	1								2			
	Trim 2								1				
	Trim 3						1						
	Trim 4		1	1		1		1			1		
	Total	1	1	1		1	1	1	1	2	1		
Graffiti	Trim 1		3	1		6	3	1		3	4	11	
	Trim 2		5	1	2	1	1	1	1	12	3	1	5
	Trim 3		17				2	2		6	2	8	
	Trim 4	1	1			2		2		8	2	3	
	Total	1	26	2	2	9	6	6	1	29	11	23	5
Dégradation de voiture	Trim 1	1	19	19	14	22	27	16	11	9	21	21	19
	Trim 2	14	10	21	17	34	22	11	21	13	17	22	26
	Trim 3	32	12	10	17	14	29	21	25	11	12	20	
	Trim 4	43	9	17	24	19	45	13	21	15	23	16	
	Total	90	50	67	72	89	123	61	78	48	73	79	45
Rixe au couteau	Trim 1		1						1		1		1
	Trim 2						1	1	1		1		
	Trim 3			1			1		1	1			
	Trim 4		1		2				1	1			
	Total		2	1	2		2	1	4	2	2		1

FPF/DGR/DRI/BIPOL - Statistiques policières de criminalité (date de clôture: 31/10/2025)
Les données pour les années 2001 jusqu'à 2014 ne sont plus publiées mais restent disponibles sur demande auprès du service BIPOL.
Les données pour 2025 ne concernent que le 1er semestre.

PH Violence intrafamiliale (VIF)

		2000	2015	2016	2017	2018	2019	2020	2021	2022	2023	2024	2025
VIF: physique, dans le couple	Trim 1	5	10	9	12	18	18	22	13	19	16	18	17
	Trim 2	5	9	14	15	13	15	12	16	17	16	13	20
	Trim 3	1	11	18	13	15	9	9	15	20	22	22	
	Trim 4	5	14	17	16	16	11	6	13	16	20	12	
	Total	**16**	**44**	**58**	**56**	**62**	**53**	**49**	**57**	**72**	**74**	**65**	**37**
VIF: physique, envers des descendants	Trim 1		2	2	1	5	2	5	4	3	4	12	7
	Trim 2		1	3	4	4	1	6	4	1	6	6	10
	Trim 3	1	5	3	4	2	3	4	3	7	6	13	
	Trim 4	1	1	2	1	5	6	1	4	1	6	4	
	Total	**2**	**9**	**10**	**10**	**16**	**12**	**16**	**15**	**12**	**22**	**35**	**17**
VIF: physique, envers d'autres membres	Trim 1	7	4	2	4	6	7	7	2	3	6	6	5
	Trim 2	2	4	3	3	3	2	3	2	1	7	6	4
	Trim 3	6	5	6	4	4	3	6	4	8	9	6	
	Trim 4	6	5		7	3	4	3	6	6	4	8	
	Total	**21**	**18**	**11**	**18**	**16**	**16**	**19**	**14**	**18**	**26**	**26**	**9**
VIF: sexuelle, dans le couple	Trim 1			1	1				1	1	1		3
	Trim 2						1	1		1	1	1	1
	Trim 3								1	1	2		
	Trim 4			1		1		1			2		
	Total			**2**	**1**	**1**	**1**	**2**	**2**	**3**	**6**	**1**	**4**
VIF: sexuelle, envers des descendants	Trim 1	1	2	2	2			4			1		2
	Trim 2				1				2	2		1	
	Trim 3								1		1		
	Trim 4	1	3	3		3			3		1		
	Total	**2**	**5**	**5**	**3**	**3**		**4**	**6**	**2**	**3**	**1**	**2**

FPF/DGR/DRI/BIPOL - Statistiques policières de criminalité (date de clôture: 31/10/2025)
Les données pour les années 2001 jusqu'à 2014 ne sont plus publiées mais restent disponibles sur demande auprès du service BIPOL.
Les données pour 2025 ne concernent que le 1er semestre.

PH Violence intrafamiliale (VIF)

		2000	2015	2016	2017	2018	2019	2020	2021	2022	2023	2024	2025
VIF: sexuelle, envers d'autres membres	Trim 1							2		1	1		
	Trim 2					2						1	
	Trim 3										1	1	
	Trim 4		1					1	1				
	Total		**1**			**2**		**3**	**1**	**1**	**2**	**2**	
VIF: psychique, dans le couple	Trim 1	6	7	13	20	14	11	15	19	31	16	30	21
	Trim 2	8	7	20	17	10	18	16	22	21	18	31	13
	Trim 3	12	12	19	14	7	17	13	17	22	27	16	
	Trim 4	5	9	13	15	11	16	19	15	25	26	29	
	Total	**31**	**35**	**65**	**66**	**42**	**62**	**63**	**73**	**99**	**87**	**106**	**34**
VIF: psychique, envers des descendants	Trim 1		1			2	2	5	4	11	3	10	1
	Trim 2			3	2	3	3	5	5	4	5	8	4
	Trim 3			1	2	2	7		2	5	6	6	
	Trim 4			1	4	5	3	6	4	1	10	3	
	Total		**1**	**5**	**8**	**12**	**15**	**16**	**15**	**21**	**24**	**27**	**5**
VIF: psychique, envers d'autres membres	Trim 1					7	3	4	3	5	3	7	8
	Trim 2			2		1	3	7	3	1	3	2	1
	Trim 3		2	2		1	2	1	2	4	2	2	
	Trim 4		1		1	1	1	2	1	2	4	4	
	Total		**3**	**4**	**1**	**10**	**9**	**14**	**9**	**12**	**12**	**15**	**9**
VIF: économique, dans le couple	Trim 1		1	2	4		2		5	3	4	2	2
	Trim 2	1	1	3	1			1	2	2	1	5	1
	Trim 3			1	4	1	3	1		3	1	2	
	Trim 4		2	3	2	4	2	1	3	7	3	1	
	Total	**1**	**4**	**9**	**11**	**5**	**7**	**3**	**10**	**15**	**9**	**10**	**3**

FPF/DGR/DRI/BIPOL - Statistiques policières de criminalité (date de clôture: 31/10/2025)
Les données pour les années 2001 jusqu'à 2014 ne sont plus publiées mais restent disponibles sur demande auprès du service BIPOL.
Les données pour 2025 ne concernent que le 1er semestre.

PH Violence intrafamiliale (VIF)

		2000	2015	2016	2017	2018	2019	2020	2021	2022	2023	2024	2025
VIF: économique, envers des descendants	Trim 1							1					
	Trim 2										1	2	
	Trim 3					2					1	2	
	Trim 4							1		1	1	2	
	Total					2		2		1	3	6	
VIF: économique, envers d'autres membres	Trim 1	3	1	1		1	4		3	1	2	1	
	Trim 2	2	2	2	3	2		1			1	2	2
	Trim 3	3	4	1		5		1		1	3	1	
	Trim 4	1		1	2	2	1	1		2	2	2	
	Total	9	7	5	5	10	5	3	3	4	8	6	2

PH Hormones et dopage

		2000	2015	2016	2017	2018	2019	2020	2021	2022	2023	2024	2025
Dopage humain	Trim 1							1	1	4		2	
	Trim 2		1					2				1	
	Trim 3		2	1		1		1					
	Trim 4					2	1	2	1	1			
	Total		**3**	**1**		**3**	**1**	**6**	**2**	**5**		**3**	
Engraissement illégal	Trim 4					1							
	Total					**1**							

PH Drogues

		2000	2015	2016	2017	2018	2019	2020	2021	2022	2023	2024	2025
Vente de cocaïne	Trim 1			1	1		1	3	3	4	2	1	1
	Trim 2							3	4	6	9		4
	Trim 3		1	1	2	2	4	2			5	1	
	Trim 4		1	1	4		2	4	3	3	1	1	
	Total		2	3	7	2	7	12	10	13	17	3	5
Import-export de cocaïne	Trim 1				2		3	1					
	Trim 2				1								
	Trim 3		1										
	Trim 4						1	1			1		
	Total		1		3		4	2			1		
Production de drogues synthétiques	Trim 2											1	
	Trim 3		1										
	Trim 4											2	
	Total		1									3	
Import-export de drogues synthétiques	Trim 1				1			1			1		
	Trim 2							1			1	1	
	Trim 3		1										
	Trim 4									2			
	Total		1		1			2		2	2	1	
Vente de drogues synthétiques	Trim 1		1		1		2	1	3	1	3		
	Trim 2			1	2		1	2	3	1	3		1
	Trim 3		1			2	2	1	2		1	1	
	Trim 4	1	1			3	3	2	2	3	1	4	
	Total	1	3	1	3	5	8	6	10	5	8	5	1

PH Drogues

		2000	2015	2016	2017	2018	2019	2020	2021	2022	2023	2024	2025
Production de cannabis (culture)	Trim 2				1	1		1		1	1		1
	Trim 3		2								1		
	Trim 4		1		2			2					
	Total		3		3	1		3		1	2		1
Import-export de cannabis en grande quantité	Trim 1				1		1					1	
	Trim 2									1		1	
	Trim 4			1									
	Total			1	1		1			1		2	
Vente de cannabis en grande quantité	Trim 1				2		1			1		2	
	Trim 2									1	1	1	1
	Total				2		1			2	1	3	1
Import-export d'héroïne	Trim 2				1								
	Trim 3			1									
	Trim 4							1					
	Total			1	1			1					
Vente-trafic d héroïne	Trim 2							1					
	Trim 3			1									
	Trim 4					1							
	Total			1		1		1					

FPF/DGR/DRI/BIPOL - Statistiques policières de criminalité (date de clôture: 31/10/2025)
Les données pour les années 2001 jusqu'à 2014 ne sont plus publiées mais restent disponibles sur demande auprès du service BIPOL.
Les données pour 2025 ne concernent que le 1er semestre.

PH Trafic d'armes

		2000	2015	2016	2017	2018	2019	2020	2021	2022	2023	2024	2025
Commerce et production d'arme à feu et mun.	Trim 1		2										
	Trim 3			1	2								
	Trim 4			1									
	Total		**2**	**2**	**2**								
Commerce et production d'arme non à feu	Trim 1					1							
	Trim 3											1	
	Total					**1**						**1**	

PH Traite des êtres humains

		2000	2015	2016	2017	2018	2019	2020	2021	2022	2023	2024	2025
TEH - exploitation économique	Trim 1				1								
	Trim 2	2		1				2					
	Total	2		1	1			2					
TEH - exploitation sexuelle	Trim 1	1							1			1	1
	Trim 2			1		1		1					
	Trim 3								1	1			
	Trim 4			1				1		1			
	Total	1		2		1		2	2	2		1	1

PH Violence dans l'espace public

		2000	2015	2016	2017	2018	2019	2020	2021	2022	2023	2024	2025
Violence physique (transport public)	Trim 1			1	1	1	1		1	1	1	1	1
	Trim 2	1		2						2			1
	Trim 3									1	1		
	Trim 4		1			2			1			1	
	Total	1	1	3	1	3	1		2	4	2	2	2
Violence physique (voie publique)	Trim 1	9	4	4	7	6	10	6	13	9	12	5	14
	Trim 2	14	15	8	24	10	12	11	11	16	10	9	10
	Trim 3	10	12	14	15	13	14	19	14	11	12	15	
	Trim 4	8	8	6	9	16	11	5	15	16	15	16	
	Total	41	39	32	55	45	47	41	53	52	49	45	24
Violence physique (autre endroit public)	Trim 1			1	1	1		1		1			
	Trim 2	1	1	2	2	1	2	2	4	2	2	1	4
	Trim 3	1	1	3	1	4	5	2	8	10	8	8	
	Trim 4				1	1	3	4	1	1	1	1	
	Total	2	2	6	5	7	10	9	13	14	11	10	4
Violence physique (endroit accessible au public)	Trim 1	9	5	5	11	8	9	8	2	4	7	6	8
	Trim 2	13	11	7	7	4	10	2	3	9	5	4	10
	Trim 3	8	4	6	13	8	6	6	6	18	6	9	
	Trim 4	8	10	11	8	10	13	4	4	18	15	6	
	Total	38	30	29	39	30	38	20	15	49	33	25	18
Violence sexuelle (transport public)	Trim 2												1
	Trim 3							1					
	Trim 4									1		1	
	Total							1		1		1	1

FPF/DGR/DRI/BIPOL - Statistiques policières de criminalité (date de clôture: 31/10/2025)
Les données pour les années 2001 jusqu'à 2014 ne sont plus publiées mais restent disponibles sur demande auprès du service BIPOL.
Les données pour 2025 ne concernent que le 1er semestre.

PH Violence dans l'espace public

		2000	2015	2016	2017	2018	2019	2020	2021	2022	2023	2024	2025
Violence sexuelle (voie publique)	Trim 1	1	1	1	1		1	2	1		1	2	2
	Trim 2	1			2	3	2			3		1	3
	Trim 3	1	2	2	1	1	3	1	3	2	3	2	
	Trim 4		1	2	1	4	2	7		1	1	3	
	Total	3	4	5	5	8	8	10	4	6	5	8	5
Violence sexuelle (autre endroit public)	Trim 1	1		1				5		1			4
	Trim 2	1		2			1	4	1	3		1	2
	Trim 3	1				1	5	7	2	2	2	3	
	Trim 4			2			3	2	1	1	2	1	
	Total	3		5		1	9	18	4	7	4	5	6
Violence sexuelle (endroit accessible au public)	Trim 1		3	4	2	2	2		2	3	5	2	
	Trim 2		3	1	1	2	2	1	3	1	7	2	3
	Trim 3		2	3	6	2	2	2	2	4	2	2	
	Trim 4		5	2	2	3	1		3	4	1	2	
	Total		13	10	11	9	7	3	10	12	15	8	3
Violence psychique (transport public)	Trim 1						1	1		2		1	
	Trim 2											2	
	Trim 3							1				1	
	Total						1	2		2		4	
Violence psychique (voie publique)	Trim 1	4	4	6	4	8	5	12	13	6	9	6	10
	Trim 2	6	4	12	14	8	5	7	10	11	12	11	6
	Trim 3	7	8	11	3	8	9	19	8	6	7	10	
	Trim 4	8	9	4	8	9	12	14	12	11	12	10	
	Total	25	25	33	29	33	31	52	43	34	40	37	16

PH Violence dans l'espace public

		2000	2015	2016	2017	2018	2019	2020	2021	2022	2023	2024	2025
Violence psychique (autre endroit public)	Trim 1		1	5	1				2		2		1
	Trim 2	1	1		2	2	1	1		2	2	1	1
	Trim 3	1	1	1	1	1	4	4	2	2	3	1	
	Trim 4		3		1	1	1	2		2	1	2	
	Total	2	6	6	5	4	6	7	4	6	8	4	2
Violence psychique (endroit accessible au public)	Trim 1	4	2	4	5	5	2	2	2	4	5	5	6
	Trim 2	5	2		4	4	1	5	3	5	1	6	7
	Trim 3	4	2	5	3	4	6	1	6	5	6	6	
	Trim 4	1	3	4	7	6	5	1	4	4	11	8	
	Total	14	9	13	19	19	14	9	15	18	23	25	13
Vol à main armée (transport public)	Trim 1												1
	Total												1
Vol à main armée (voie publique)	Trim 1								1	1			
	Trim 3			1		1		1	1				
	Trim 4									2			
	Total			1		1		1	2	3			
Vol à main armée (autre endroit public)	Trim 1			1				1					
	Trim 2			2								1	
	Trim 3	1			1							1	
	Total	1		3	1			1				2	
Vol à main armée (endroit accessible au public)	Trim 1				1	1	2	1					
	Trim 2						1		1				1
	Trim 3		1							3	1		
	Trim 4		1		3			3					
	Total		2		4	1	3	4	1	3	1		1

FPF/DGR/DRI/BIPOL - Statistiques policières de criminalité (date de clôture: 31/10/2025)
Les données pour les années 2001 jusqu'à 2014 ne sont plus publiées mais restent disponibles sur demande auprès du service BIPOL.
Les données pour 2025 ne concernent que le 1er semestre.

PH Violence dans l'espace public

		2000	2015	2016	2017	2018	2019	2020	2021	2022	2023	2024	2025
Vol avec violence sans arme (transport public)	Trim 2		1						1				
	Trim 3							1					
	Total		1					1	1				
Vol avec violence sans arme (voie publique)	Trim 1	4		3	2	1	1	3	2	2	1	4	2
	Trim 2	1	1			1	1	1	2				5
	Trim 3	1	4	2		1	2	1	1	3	1	1	
	Trim 4	1		2	2	1		1	2	1	1	1	
	Total	7	5	7	4	4	4	6	7	6	3	6	7
Vol avec violence sans arme (autre endroit public)	Trim 1	1			1	1		2	2	1		2	
	Trim 2	1	1	1									1
	Trim 3		1	3		2		1		1	1		
	Trim 4				1		8				1		
	Total	2	2	4	2	3	8	3	2	2	2	2	1
Vol avec violence sans arme (endr. acces. au pub.)	Trim 1	1		1						1			2
	Trim 2	1		2	1	1				1			2
	Trim 3				2				1	1	1	1	
	Trim 4				1		1			1	3	1	
	Total	2		3	4	1	1		1	4	4	2	4

PH Autre

		2000	2015	2016	2017	2018	2019	2020	2021	2022	2023	2024	2025
Faux policiers	Trim 1									1			2
	Trim 2								1	1	2		
	Trim 3			1							1	1	
	Trim 4									1			
	Total			1					1	3	3	1	2
Terrorisme, extrémisme et radicalisme	Trim 1		1			1					1		
	Trim 2										3		
	Trim 3				1						1		
	Trim 4							2					
	Total		1		1	1		2			5		
Cyberharcèlement	Trim 1				1	6	7	2	9	11	5	7	9
	Trim 2		1	6	7	8	5	8	9	3	1	7	7
	Trim 3	1	1		3	6	4	2	6	10	14	4	
	Trim 4	2	1	3	3	7	10	5	10	3	13	7	
	Total	3	3	9	14	27	26	17	34	27	33	25	16
Fraude à l'identité	Trim 1		1	3	1	6	2	5	56	19	6	7	9
	Trim 2	1	1	2	9	13	8	3	23	13	5	6	7
	Trim 3	3	3	1	6	5	3	11	11	10	4	8	
	Trim 4		5	3	10	4	15	40	16	5	4	7	
	Total	4	10	9	26	28	28	59	106	47	19	28	16

PZ BRASSCHAAT

2024

FC Vol moyen de transport

	Jan	Fév	Mar	Avr	Mai	Juin	Juil	Août	Sep	Oct	Nov	Déc	Total
Vol de voiture				1		1		1	1	2	2		8
Vol de moto			2										2
Vol de vélomoteur		1	2	3	1	1							8
Vol de vélo	7	7	1	3	5	4	4	1	6	8	5	5	56

FC Cambriolage

	Jan	Fév	Mar	Avr	Mai	Juin	Juil	Août	Sep	Oct	Nov	Déc	Total
Cambriolage dans habitation	12	6	8	9	3	2	5	1	3	9	7	1	66
Cambriolage ds entreprise ou commerce	1		2		1	1	2				3		10
Cambriolage ds service public ou bâtiment administ		1		1	2	2			2	1			9
Cambriolage dans bâtiment (total)	13	7	10	10	6	5	7	1	5	10	10	1	85

FC Vol autre

	Jan	Fév	Mar	Avr	Mai	Juin	Juil	Août	Sep	Oct	Nov	Déc	Total
Vol à main armée		1			2		1						4
Vol avec violence sans arme	6	1	3		3	1	2	1	1	2	1		21
Vol dans ou sur un véhicule	1	1	2	1	1	1		2		2	4	1	16
Vol d'armes et explosifs	1	1											2
Vol à l'arraché	1	2			1	1	2			1			8
Vol à la tire	1		1		1				2			2	7
Vol à l'étalage	8	2	6	6	11	6	2	8	8	2	8	6	73
Vol par ruse	1			1		1		1				1	5
Vol de métaux			1	1									2
Vol sur les chantiers							1	1		1		1	4
Vol d'animaux				1		2							3

Criminalité ICT

	Jan	Fév	Mar	Avr	Mai	Juin	Juil	Août	Sep	Oct	Nov	Déc	Total
Fraude de cartes de paiements	1				1	1			2	2	1	1	**9**
Phishing		2	1	2	2	1	1	3	1	3	1	2	**19**
Skimming												1	**1**

FC Autre

	Jan	Fév	Mar	Avr	Mai	Juin	Juil	Août	Sep	Oct	Nov	Déc	Total
Violence contre les métiers d'intérêt général	2	4	1	1	3	3		1			1		**16**
Graffiti		3	8	1			6		2	1	2		**23**
Dégradation de voiture	4	9	8	5	10	7	11	6	3	6	4	6	**79**

PH Violence intrafamiliale (VIF)

	Jan	Fév	Mar	Avr	Mai	Juin	Juil	Août	Sep	Oct	Nov	Déc	Total
VIF: physique, dans le couple	6	2	10	5	2	6	7	8	7	3	4	5	**65**
VIF: physique, envers des descendants	5	2	5	3	1	2	4	5	4	1	2	1	**35**
VIF: physique, envers d'autres membres	1	1	4	1	4	1	4	1	1	1	3	4	**26**
VIF: sexuelle, dans le couple						1							**1**
VIF: sexuelle, envers des descendants						1							**1**
VIF: sexuelle, envers d'autres membres						1	1						**2**
VIF: psychique, dans le couple	11	7	12	8	15	8	8	4	4	9	9	11	**106**
VIF: psychique, envers des descendants	3	3	4		6	2	3		3		2	1	**27**
VIF: psychique, envers d'autres membres	2	4	1		1	1	1		1	1	2	1	**15**
VIF: économique, dans le couple	1		1	2	2	1			2		1		**10**
VIF: économique, envers des descendants				1	1				2		1	1	**6**
VIF: économique, envers d'autres membres			1	1		1			1		1	1	**6**

PH Hormones et dopage

	Fév	Mai	Total
Dopage humain	2	1	**3**

PH Drogues

	Jan	Fév	Avr	Juin	Sep	Oct	Nov	Déc	Total
Vente de cocaïne		1			1	1			**3**
Production de drogues synthétiques				1		2			**3**
Import-export de drogues synthétiques				1					**1**
Vente de drogues synthétiques					1	2	1	1	**5**
Import-export de cannabis en grande quantité	1		1						**2**
Vente de cannabis en grande quantité	1	1	1						**3**

PH Trafic d'armes

	Sep	Total
Commerce et production d'arme non à feu	1	**1**

PH Traite des êtres humains

	Fév	Total
TEH - exploitation sexuelle	1	**1**

PH Violence dans l'espace public

	Jan	Fév	Mar	Avr	Mai	Juin	Juil	Août	Sep	Oct	Nov	Déc	Total
Violence physique (transport public)			1									1	**2**
Violence physique (voie publique)	2	3		1	3	5	3	4	8	5	7	4	**45**
Violence physique (autre endroit public)					1			7	1		1		**10**
Violence physique (endroit accessible au public)	4		2	1	2	1	2	6	1		4	2	**25**
Violence sexuelle (transport public)										1			**1**
Violence sexuelle (voie publique)	1		1		1		1		1		3		**8**
Violence sexuelle (autre endroit public)				1			1	1	1			1	**5**
Violence sexuelle (endroit accessible au public)	2				1	1	1		1		2		**8**
Violence psychique (transport public)	1					2	1						**4**
Violence psychique (voie publique)	4	1	1	5	5	1	3	5	2	4	3	3	**37**
Violence psychique (autre endroit public)						1		1		1	1		**4**
Violence psychique (endroit accessible au public)	1	1	3	1	2	3	3	1	2		4	4	**25**
Vol à main armée (autre endroit public)					1		1						**2**
Vol avec violence sans arme (voie publique)	2		2						1		1		**6**
Vol avec violence sans arme (autre endroit public)		1	1										**2**
Vol avec violence sans arme (endr. acces. au pub.)							1			1			**2**

PH Autre

	Jan	Fév	Mar	Avr	Mai	Juin	Juil	Août	Sep	Oct	Nov	Déc	Total
Faux policiers								1					**1**
Cyberharcèlement	4	2	1		3	4	3	1		2	3	2	**25**
Fraude à l'identité	3	1	3	1	2	3	2	2	4		3	4	**28**

2025

FC Vol moyen de transport

	Jan	Fév	Mar	Avr	Mai	Juin	Total
Vol de voiture		1	1	2	2	2	**8**
Vol de vélomoteur	2		1	1	3		**7**
Vol de vélo	7	8	5	9	8	9	**46**

FC Cambriolage

	Jan	Fév	Mar	Avr	Mai	Juin	Total
Cambriolage dans habitation	8	9	7	10	8	12	**54**
Cambriolage ds entreprise ou commerce	3	2	1		1		**7**
Cambriolage ds service public ou bâtiment administ	1	1	1				**3**
Cambriolage dans bâtiment (total)	12	12	9	10	9	12	**64**

FC Vol autre

	Jan	Fév	Mar	Avr	Mai	Juin	Total
Vol à main armée	1	1	1		1		**4**
Vol avec violence sans arme	2	4	1	1	4	5	**17**
Vol dans ou sur un véhicule	1	1		2	3	5	**12**
Steaming						1	**1**
Vol à l'arraché		2		2	1	1	**6**
Vol à la tire		1		1	1		**3**
Vol à l'étalage	6	7	8	2	2	2	**27**
Vol par ruse		1					**1**
Vol de métaux		2					**2**
Home-invasion	1		1				**2**
Vol de cargaison		1					**1**

Criminalité ICT

	Fév	Mar	Avr	Mai	Juin	Total
Fraude de cartes de paiements		3		2	1	**6**
Phishing	1	2	4	1	4	**12**

FC Autre

	Jan	Fév	Mar	Avr	Mai	Juin	Total
Violence contre les métiers d'intérêt général	1		1	2	3	2	**9**
Graffiti					1	4	**5**
Dégradation de voiture	6	4	9	4	9	13	**45**
Rixe au couteau			1				**1**

PH Violence intrafamiliale (VIF)

	Jan	Fév	Mar	Avr	Mai	Juin	Total
VIF: physique, dans le couple	4	3	10	9	4	7	**37**
VIF: physique, envers des descendants	4		3	4	2	4	**17**
VIF: physique, envers d'autres membres	1	1	3	1	1	2	**9**
VIF: sexuelle, dans le couple	1	1	1			1	**4**
VIF: sexuelle, envers des descendants		1	1				**2**
VIF: psychique, dans le couple	8	6	7	5	4	4	**34**
VIF: psychique, envers des descendants	1				1	3	**5**
VIF: psychique, envers d'autres membres	2	4	2			1	**9**
VIF: économique, dans le couple		2			1		**3**
VIF: économique, envers d'autres membres					2		**2**

PH Drogues

	Fév	Avr	Mai	Juin	Total
Vente de cocaïne	1	1	2	1	**5**
Vente de drogues synthétiques		1			**1**
Production de cannabis (culture)			1		**1**
Vente de cannabis en grande quantité			1		**1**

PH Traite des êtres humains

	Fév	Total
TEH - exploitation sexuelle	1	**1**

PH Violence dans l'espace public

	Jan	Fév	Mar	Avr	Mai	Juin	Total
Violence physique (transport public)		1		1			**2**
Violence physique (voie publique)	6	2	6	5	2	3	**24**
Violence physique (autre endroit public)				2	1	1	**4**
Violence physique (endroit accessible au public)	2	2	4	3	2	5	**18**
Violence sexuelle (transport public)				1			**1**
Violence sexuelle (voie publique)	1		1	1		2	**5**
Violence sexuelle (autre endroit public)	1	2	1	1	1		**6**
Violence sexuelle (endroit accessible au public)						3	**3**
Violence psychique (voie publique)	4	5	1	5	1		**16**
Violence psychique (autre endroit public)			1	1			**2**
Violence psychique (endroit accessible au public)		5	1	2	1	4	**13**
Vol à main armée (transport public)		1					**1**
Vol à main armée (endroit accessible au public)					1		**1**
Vol avec violence sans arme (voie publique)		2			2	3	**7**
Vol avec violence sans arme (autre endroit public)						1	**1**
Vol avec violence sans arme (endr. acces. au pub.)	2			1	1		**4**

PH Autre

	Jan	Fév	Mar	Avr	Mai	Juin	Total
Faux policiers		1	1				**2**
Cyberharcèlement	4	3	2	4	2	1	**16**
Fraude à l'identité	3	4	2	4	3		**16**

STATISTIQUES POLICIERES DE CRIMINALITE

LIEU DE PERPETRATION: ZONE DE POLICE

PZ BRASSCHAAT

PARTIE III : ICT

PZ BRASSCHAAT

Nombre total de délits avec un élément ICT/online, depuis 2015

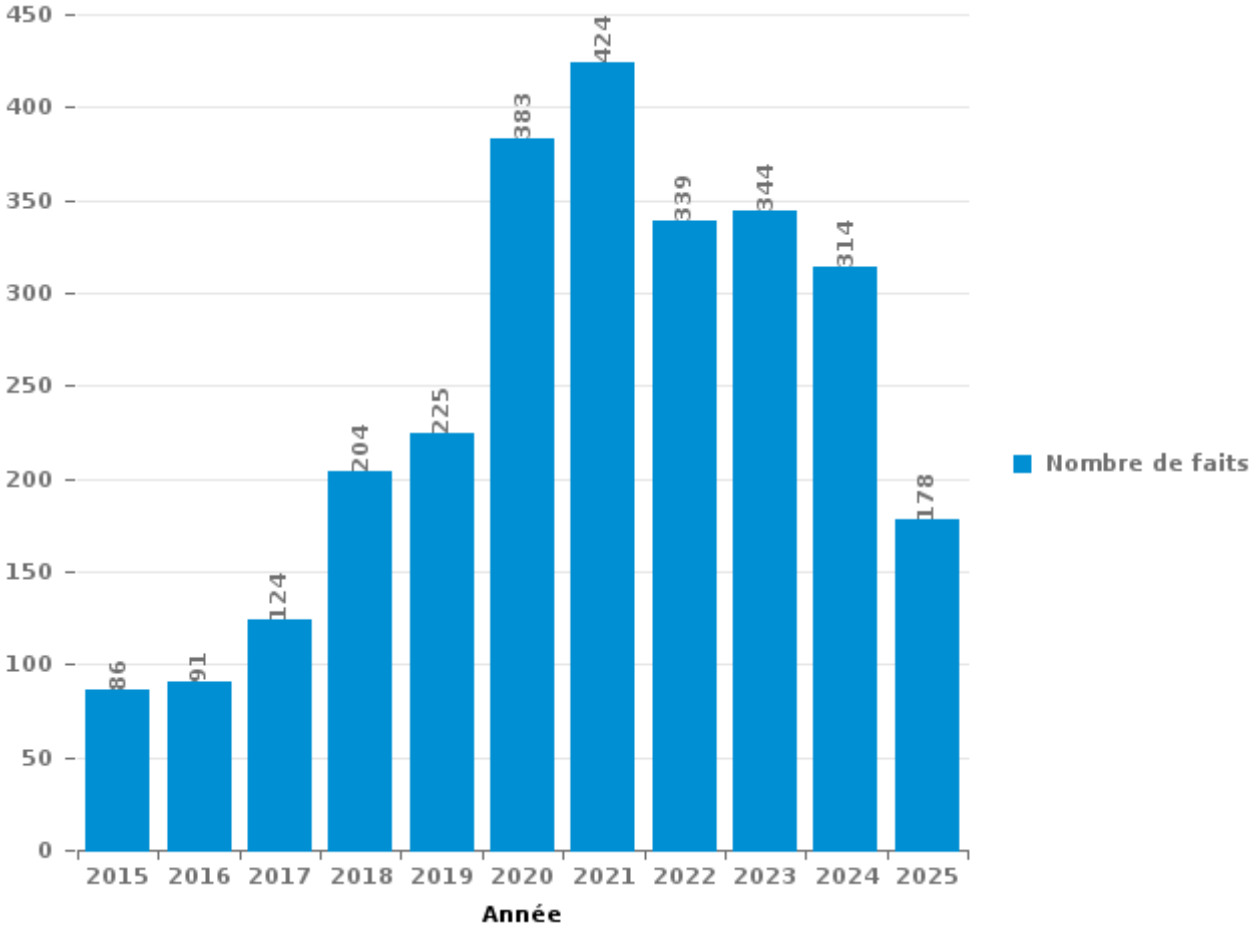

FPF/DGR/DRI/BIPOL - Statistiques policières de criminalité (date de clôture: 31/10/2025)
Les données pour les années 2001 jusqu'à 2014 ne sont plus publiées mais restent disponibles sur demande auprès du service BIPOL.
Les données pour 2025 ne concernent que le 1er semestre.

Criminalité ICT/online au sens strict

Infractions (exhaustif)

	2015	2016	2017	2018	2019	2020	2021	2022	2023	2024	2025
Code pénal social: Infr. contre foi publique en droit pénal social: Faux en informatique								1			
Criminalité informatique: Faux en informatique:	1	3	3	16		3		3	7	2	1
Criminalité informatique: Fraude informatique:	31	16	24	51	57	128	107	72	120	108	76
Criminalité informatique: Hacking:	5	5	8	14	20	17	20	33	33	22	12
Criminalité informatique: Sabotage:	1		1	1	3	1		1			
Exercice illégal de l'autorité publique: Violation de communication par fonctionnaire:											1
Infr. contre autres valeurs morales et sentiments: Violation de communication par particulier:	1			1				1			
Infr. contre l'autorité publique: Refus de coopération (informatique et télécom):							1				
Total:	**39**	**24**	**36**	**83**	**80**	**149**	**128**	**111**	**160**	**132**	**90**

Figures criminelles (à considérer spécifiquement – ne pas additionner avec d'autres éléments – risque de double comptage!)

	2015	2016	2017	2018	2019	2020	2021	2022	2023	2024	2025
Fraude de cartes de paiements	12	9	6	17	6	7	8	9	29	9	6
Phishing	3	1	1	9	12	30	17	9	23	19	12
Ransomware				2	1	2		1	1		
Shouldersurfing				2				2	1		
Skimming	2		1	2			1		4	1	

FPF/DGR/DRI/BIPOL - Statistiques policières de criminalité (date de clôture: 31/10/2025)
Les données pour les années 2001 jusqu'à 2014 ne sont plus publiées mais restent disponibles sur demande auprès du service BIPOL.
Les données pour 2025 ne concernent que le 1er semestre.

Criminalité ICT/online au sens large

Infractions (uniquement si code-fait existe)

	2015	2016	2017	2018	2019	2020	2021	2022	2023	2024	2025
Fraude: Escroquerie: Fraude par internet	36	51	67	80	112	218	209	207	136	167	92
Infr. contre autres valeurs morales et sentiments: Cyberlokking (leurre de mineur par ICT):	1			1	1	1	2	1	1		
Infr. contre les moeurs: Grooming (contact par ICT avec mineur < 16 ans):		3	2	1	2	5	1				
Infr. contre les moeurs: Pornographie enfantine: Accès pornographie enfantine via technologie								1			
Infr. contre les moeurs: Voyeurisme: Diffusion enregistrement nudité ou intimité		2		4	2	4	5	2			
Total:	**37**	**56**	**69**	**86**	**117**	**228**	**217**	**211**	**137**	**167**	**92**

Figures criminelles (à considérer spécifiquement – ne pas additionner avec d'autres éléments – risque de double comptage!)

	2015	2016	2017	2018	2019	2020	2021	2022	2023	2024	2025
Cyberharcèlement	3	9	14	27	26	17	34	27	33	25	16

STATISTIQUES POLICIERES DE CRIMINALITE

LIEU DE PERPETRATION: ZONE DE POLICE

PZ BRASSCHAAT

PARTIE IV : DESTINATION LIEU

CRIMINALITE ENREGISTREE COMMISE AU NIVEAU DE LA ZONE DE POLICE

PZ BRASSCHAAT

Vol et extorsion

	2000	2015	2016	2017	2018	2019	2020	2021	2022	2023	2024	2025
Voie publique	493	240	198	185	154	154	100	99	138	142	100	49
Habitation: maison	260	159	122	125	111	94	92	108	122	71	60	39
Magasin	94	72	59	71	63	92	66	34	71	53	86	31
Habitation: appartement	45	36	65	33	51	35	32	27	22	25	23	15
Inconnue	28	30	54	34	25	29	12	16	25	25	21	17
Horeca	63	25	23	33	19	25	9	9	20	7	16	14
Parking	38	40	42	37	20	23	8	11	9	10	12	7
Emplacement de vélo	1	50	58	25	15	11	4	9	14	14	11	6
Habitation: non précisée	23	23	19	17	10	15	21	13	35	18	11	7
Institution d'enseignement	31	25	18	17	25	21	10	11	11	17	13	4
Habitation: allée	13	30	19	31	14	9	4	10	13	5	7	1
Habitation: dépendances	12	17	6	13	6	10	8	12	8	12	9	7
Infrastructure sportive	25	15	16	18	7	10		4	9	6	5	1
Habitation: garage	13	7	13	6	10	8	9	7	3	7	9	12
Culture et loisirs	32	7	10	14	10	12	3	1	2	9		3
Installation militaire	4	14	18	5	7	5	5	12	11	3	8	3
Hôpital	5	13	10	16	7	6	7	5	4	12	5	3
Autre	5	15	9	18	7	14	2	5	6	2	3	5
Service public	9	8	3	11	6	7	7	6	3	10	8	9
Maison de repos	1	9	5	4	6	2	2	3	1	4	10	1
Entreprise	7	4	8	11	1	5		2	2		3	3
Chantier	2	2	5	4	6	2	1	1	5	4	4	
Terrain	3	5	5	6		2	3	1	3	2	1	1
Station essence		4	2	1	2	8	1	2		4	3	2
Arrêt de bus / tram	2	5	1	1	4		4	2		2	1	2
Moyen de transport: autobus / autocar	1	2	4	4	4	2	2		1	1	1	1
Banque / institution financière	4	1	4	1	2	3	2	1	1	1		
Service	3	2	6	4				2		1		1
Habitation: autre	2	2	3	2		2	2			2		3
Bâtiment administratif	1	4	3			4	1		2	1		
Stade	2	3	3	5	1	1				1		
Cimetière	1	1	4	3				2			2	
Edifice religieux / lieu du culte	1	2	1				1	2	5			
Moyen de transport: voiture	2		2	3	1	1			2			
Médecin / dentiste / pharmacien	1	3	2		1				2			
Moyen de transport: autre		2	2	1				1	1	1		1
Aéroport		3	2			1						1
Moyen de transport: camion		2	1	1	1	1						
Guichet automatique		1										1
Moyen de transport: train / tram / métro		1		1								
Eaux intérieures et maritimes		1										
Maison de débauche									1			
Total	**1.227**	**885**	**825**	**761**	**596**	**614**	**418**	**418**	**552**	**472**	**432**	**250**

FPF/DGR/DRI/BIPOL - Statistiques policières de criminalité (date de clôture: 31/10/2025)
Les données pour les années 2001 jusqu'à 2014 ne sont plus publiées mais restent disponibles sur demande auprès du service BIPOL.
Les données pour 2025 ne concernent que le 1er semestre.

CRIMINALITE ENREGISTREE COMMISE AU NIVEAU DE LA ZONE DE POLICE

PZ BRASSCHAAT

Dégradation de la propriété

	2000	2015	2016	2017	2018	2019	2020	2021	2022	2023	2024	2025
Voie publique	165	103	65	71	111	149	61	72	65	81	94	51
Habitation: résidence principale	45	34	32	32	31	37	20	22	26	33	38	10
Parking	14	16	12	16	11	26	13	12	8	13	16	13
Institution d'enseignement	11	12	12	5	6	7	9	8	21	13	17	12
Service public	4	2	3	2	6	6	2	3	16	17	20	19
Habitation: allée	15	9	7	10	9	8	2	6	5	13	7	3
Habitation: non précisée	13	7	6	3	3	4	1	3	10	9	10	2
Horeca	14	4	2	3	3	3	5	1	3	3	6	4
Habitation: jardin	6	4	2	4	5	3	3	2	1	3	8	5
Magasin	8	5	1	6	5	3	4	2	5	1	2	1
Inconnue	2	2	1		2	3	1	11	3	1	7	8
Autre	4	3	6	4	5	4	1	2	3	3	2	
Culture et loisirs	11	1		3		3	1	2	6	2	2	2
Habitation: garage	4	3	2	5	1	2	1	2	1	1	5	2
Habitation: dépendances	11	2	2		1		1	3	3	2		3
Terrain	3	4	4	3	1	4		1	1	4	1	1
Infrastructure sportive	2		2	1	1	2	1		4	4	5	3
Bâtiment administratif	3				2			1	8	3	2	
Edifice religieux / lieu du culte	1		2		2		1	2	1	3	3	
Hôpital		1			4		1	1	1	1	2	4
Installation militaire	3	1	1	1	1	3	2		2	1		
Arrêt de bus / tram		2	4	2	3	1		1		1		
Emplacement de vélo			2	3	1	1	4	1		2		
Entreprise	4		2	1	3				1	1	2	
Habitation: résidence secondaire	1	1		2			1	2	2		3	
Maison de repos						1					4	7
Banque / institution financière	2	1	1		3	1	1	1				
Moyen de transport: voiture		2	2	1	1	3		1				
Bureau de police		2				2	1			1		1
Station essence	1			1	1	1			1		2	
Moyen de transport: autre	1	1					1				2	1
Stade			3	1	2							
Service	1			1		2	1					
Chantier	1	1			1			1				
Cimetière				2				1			1	
Aéroport				1								
Maison de débauche					1							
Médecin / dentiste / pharmacien	1											
Total	**351**	**223**	**176**	**184**	**226**	**279**	**139**	**164**	**197**	**216**	**261**	**152**

FPF/DGR/DRI/BIPOL - Statistiques policières de criminalité (date de clôture: 31/10/2025)
Les données pour les années 2001 jusqu'à 2014 ne sont plus publiées mais restent disponibles sur demande auprès du service BIPOL.
Les données pour 2025 ne concernent que le 1er semestre.

PZ BRASSCHAAT

Infractions contre l'intégrité physique

	2000	2015	2016	2017	2018	2019	2020	2021	2022	2023	2024	2025
Habitation	41	68	77	73	90	90	75	90	91	105	101	44
Voie publique	44	37	38	53	51	52	51	63	63	65	65	28
Horeca	27	19	11	15	17	25	8	9	27	22	14	11
Institution d'enseignement	5	6	10	11	7	9	15	9	13	11	4	7
Service public	2	6	4	10	5	10	5	5	3	6	11	9
Inconnue	5	5	4	5	3	1	4	4	6	3	7	3
Parking		3	2	8	3	6	2	2	4	3	5	1
Culture et loisirs	6	1	7	6	1	3		1	5	2	1	
Hôpital	1	3	5	3	3	1	5	2	3	3	1	2
Magasin		1	1	3	4	4	2	2	3	1	2	1
Infrastructure sportive	5	2	1	2	1		1		1	4	2	1
Habitation: allée	1		1	3	2				2	1	2	1
Moyen de transport: autobus / autocar			1		2	1		2	1	1	2	2
Installation militaire	1	4	1	1	3		1					
Service	2	1	2	1	2				2			1
Terrain	1	1	1		2	1	2	1	1	1		
Habitation: jardin	2			2	2				1	1		1
Arrêt de bus / tram			2	2	1				2	1		
Autre		1				4				1	2	
Maison de repos			2						1	1		2
Moyen de transport: autre	2		1					1	1		1	
Station essence						1	2	1	1			
Bureau de police			1			1					1	
Bâtiment administratif										2		
Banque / institution financière							1					
Entreprise											1	
Médecin / dentiste / pharmacien				1								
Moyen de transport: train / tram / métro		1										
Stade		1										
Total	**145**	**160**	**172**	**199**	**199**	**209**	**174**	**192**	**231**	**234**	**222**	**114**

FPF/DGR/DRI/BIPOL - Statistiques policières de criminalité (date de clôture: 31/10/2025)
Les données pour les années 2001 jusqu'à 2014 ne sont plus publiées mais restent disponibles sur demande auprès du service BIPOL.
Les données pour 2025 ne concernent que le 1er semestre.

STATISTIQUES POLICIERES DE CRIMINALITE

LIEU DE PERPETRATION: ZONE DE POLICE

PZ BRASSCHAAT

PARTIE V : ZONE DE POLICE vs. TYPOLOGIE

CRIMINALITE ENREGISTREE : ZONE DE POLICE vs TYPOLOGIE

Typologie de la zone: Catégorie 3

Zone de police
BALEN - DESSEL - MOL
DEMERDAL - DSZ
GAVERS
HEKLA
LOKEREN
MEETJESLAND CENTRUM
MINOS
POLICE ANS - ST-NICOLAS
POLICE BORAINE
POLICE DE SERAING - NEUPRE
POLICE LOCALE DE WATERLOO
POLICE LOCALE MARIEMONT
POLICE LOCALE VILLE ATH
POLICE LOCALE WAVRE
POLITIE REGIO TURNHOUT
POLITIEZONE AARSCHOT
POLITIEZONE NOORD
PZ BRASSCHAAT
PZ BREDENE/DE HAAN
PZ CARMA

CRIMINALITE ENREGISTREE : ZONE DE POLICE vs TYPOLOGIE

PZ DAMME/KNOKKE-HEIST
PZ DEINZE/ZULTE/LIEVEGEM
PZ DENDERMONDE
PZ DILBEEK
PZ GEEL/LAAKDAL/MEERHOUT
PZ GINGELOM/NIEUWERKERKEN/SINT-TRUIDEN
PZ GRIMBERGEN
PZ HASPENGOUW
PZ LIER
PZ RONSE
PZ SCHOTEN
PZ VLAAMSE ARDENNEN
PZ ZAVENTEM
PZ ZENNEVALLEI
REGIO RHODE & SCHELDE
VILVOORDE - MACHELEN
WOKRA
ZONE DE BRAINE-L'ALLEUD
ZONE DE POLICE DE MOUSCRON
ZONE DES TRIEUX
ZONE NETELAND
ZONE NIVELLES - GENAPPE
ZONE RHODE
ZP AISEAU-PRESLES/CHATELET/FARCIENNES

CRIMINALITE ENREGISTREE : ZONE DE POLICE vs TYPOLOGIE

ZP AWANS/GRACE-HOLLOGNE
ZP BEYNE-FLERON-SOUMAGNE
ZP FLEMALLE
ZP HERSTAL
ZP HUY

CRIMINALITE ENREGISTREE : ZONE DE POLICE vs TYPOLOGIE

Typologie de la zone: Catégorie 3

Figure criminelle/phénomène	Niveau	% 2021 - 2022	% 2022 - 2023	% 2023 - 2024
Vol de voiture	ZONE DE POLICE	-16,7%	-60,0%	300,0%
	TYPOLOGIE	7,5%	16,6%	-5,6%
Vol de moto	ZONE DE POLICE	/	0,0%	100,0%
	TYPOLOGIE	-1,6%	19,4%	-0,7%
Carjacking	ZONE DE POLICE	-100,0%	/	/
	TYPOLOGIE	35,7%	-15,8%	37,5%
Homejacking	ZONE DE POLICE	/	/	/
	TYPOLOGIE	-11,8%	6,7%	-6,3%
Vol dans les garages	ZONE DE POLICE	/	-100,0%	/
	TYPOLOGIE	-15,6%	21,5%	-39,2%
Vol de vélomoteur	ZONE DE POLICE	44,4%	-38,5%	0,0%
	TYPOLOGIE	18,7%	13,8%	-14,5%
Vol de vélo	ZONE DE POLICE	26,2%	14,6%	-40,4%
	TYPOLOGIE	12,9%	2,2%	-16,0%
Cambriolage dans habitation	ZONE DE POLICE	15,1%	-33,6%	-27,5%
	TYPOLOGIE	11,9%	-1,4%	-2,8%
Cambriolage ds entreprise ou commerce	ZONE DE POLICE	0,0%	-45,5%	66,7%
	TYPOLOGIE	-1,9%	15,2%	-14,4%
Cambriolage ds service public ou bâtiment administ	ZONE DE POLICE	11,1%	-10,0%	0,0%
	TYPOLOGIE	-5,8%	20,0%	-15,0%
Vol au bélier	ZONE DE POLICE	/	/	/
	TYPOLOGIE	25,0%	120,0%	0,0%

FPF/DGR/DRI/BIPOL - Statistiques policières de criminalité (date de clôture: 31/10/2025)
Les données pour les années 2001 jusqu'à 2014 ne sont plus publiées mais restent disponibles sur demande auprès du service BIPOL.
Les données pour 2025 ne concernent que le 1er semestre.

CRIMINALITE ENREGISTREE : ZONE DE POLICE vs TYPOLOGIE

Figure criminelle/phénomène	Niveau	% 2021 - 2022	% 2022 - 2023	% 2023 - 2024
Cambriolage dans bâtiment (total)	ZONE DE POLICE	13,7%	-32,9%	-19,8%
	TYPOLOGIE	9,1%	1,7%	-5,1%
Vol à main armée	ZONE DE POLICE	20,0%	-66,7%	100,0%
	TYPOLOGIE	-3,4%	3,8%	9,2%
Vol avec violence sans arme	ZONE DE POLICE	20,0%	-25,0%	16,7%
	TYPOLOGIE	26,6%	-1,4%	-6,6%
Vol dans ou sur un véhicule	ZONE DE POLICE	96,0%	-38,8%	-46,7%
	TYPOLOGIE	11,5%	-9,4%	-2,8%
Sacjacking dans une voiture	ZONE DE POLICE	/	/	/
	TYPOLOGIE	300,0%	-62,5%	-66,7%
Vol d'armes et explosifs	ZONE DE POLICE	0,0%	50,0%	-33,3%
	TYPOLOGIE	5,8%	2,0%	-7,8%
Steaming	ZONE DE POLICE	/	-100,0%	/
	TYPOLOGIE	100,0%	77,8%	-50,0%
Arrachage de sac à main	ZONE DE POLICE	/	-100,0%	/
	TYPOLOGIE	26,3%	-10,4%	-25,6%
Vol à l'arraché	ZONE DE POLICE	33,3%	-37,5%	60,0%
	TYPOLOGIE	11,7%	1,8%	3,7%
Vol à la tire	ZONE DE POLICE	-14,3%	-50,0%	133,3%
	TYPOLOGIE	26,0%	-5,1%	-11,2%
Vol à l'étalage	ZONE DE POLICE	145,8%	-28,8%	73,8%
	TYPOLOGIE	13,7%	1,6%	2,8%
Vol par ruse	ZONE DE POLICE	166,7%	0,0%	-37,5%
	TYPOLOGIE	7,9%	6,4%	-7,4%

FPF/DGR/DRI/BIPOL - Statistiques policières de criminalité (date de clôture: 31/10/2025)
Les données pour les années 2001 jusqu'à 2014 ne sont plus publiées mais restent disponibles sur demande auprès du service BIPOL.
Les données pour 2025 ne concernent que le 1er semestre.

CRIMINALITE ENREGISTREE : ZONE DE POLICE vs TYPOLOGIE

Figure criminelle/phénomène	Niveau	% 2021 - 2022	% 2022 - 2023	% 2023 - 2024
Vol de métaux	ZONE DE POLICE	150,0%	-40,0%	-33,3%
	TYPOLOGIE	36,0%	-8,6%	-6,0%
Vol sur les chantiers	ZONE DE POLICE	400,0%	-20,0%	0,0%
	TYPOLOGIE	24,0%	-12,8%	-5,9%
Home-invasion	ZONE DE POLICE	/	/	/
	TYPOLOGIE	-26,5%	16,0%	0,0%
Vol d'animaux	ZONE DE POLICE	0,0%	0,0%	200,0%
	TYPOLOGIE	-10,4%	-18,3%	17,3%
Vol de cargaison	ZONE DE POLICE	/	/	/
	TYPOLOGIE	-6,7%	2,0%	32,9%
Fraude de cartes de paiements	ZONE DE POLICE	12,5%	222,2%	-69,0%
	TYPOLOGIE	34,0%	-2,1%	-14,2%
Phishing	ZONE DE POLICE	-47,1%	155,6%	-17,4%
	TYPOLOGIE	-10,7%	-4,2%	-3,4%
Ransomware	ZONE DE POLICE	/	0,0%	-100,0%
	TYPOLOGIE	37,5%	0,0%	0,0%
Shouldersurfing	ZONE DE POLICE	/	-50,0%	-100,0%
	TYPOLOGIE	28,3%	32,5%	-52,0%
Skimming	ZONE DE POLICE	-100,0%	/	-75,0%
	TYPOLOGIE	79,6%	-31,8%	-31,7%
Violence contre les métiers d'intérêt général	ZONE DE POLICE	-27,3%	75,0%	14,3%
	TYPOLOGIE	20,1%	8,1%	2,9%
Viol collectif	ZONE DE POLICE	100,0%	-50,0%	-100,0%
	TYPOLOGIE	-4,7%	-9,8%	-21,6%

FPF/DGR/DRI/BIPOL - Statistiques policières de criminalité (date de clôture: 31/10/2025)
Les données pour les années 2001 jusqu'à 2014 ne sont plus publiées mais restent disponibles sur demande auprès du service BIPOL.
Les données pour 2025 ne concernent que le 1er semestre.

CRIMINALITE ENREGISTREE : ZONE DE POLICE vs TYPOLOGIE

Figure criminelle/phénomène	Niveau	% 2021 - 2022	% 2022 - 2023	% 2023 - 2024
Graffiti	ZONE DE POLICE	2.800,0%	-62,1%	109,1%
	TYPOLOGIE	44,1%	-5,3%	-13,7%
Dégradation de voiture	ZONE DE POLICE	-38,5%	52,1%	8,2%
	TYPOLOGIE	2,8%	-1,5%	1,9%
Rixe au couteau	ZONE DE POLICE	-50,0%	0,0%	-100,0%
	TYPOLOGIE	-10,7%	-8,8%	0,9%
VIF: physique, dans le couple	ZONE DE POLICE	26,3%	2,8%	-12,2%
	TYPOLOGIE	10,2%	3,4%	-0,7%
VIF: physique, envers des descendants	ZONE DE POLICE	-20,0%	83,3%	59,1%
	TYPOLOGIE	3,1%	15,3%	8,4%
VIF: physique, envers d'autres membres	ZONE DE POLICE	28,6%	44,4%	0,0%
	TYPOLOGIE	1,7%	9,2%	-0,4%
VIF: sexuelle, dans le couple	ZONE DE POLICE	50,0%	100,0%	-83,3%
	TYPOLOGIE	-12,8%	29,3%	-3,8%
VIF: sexuelle, envers des descendants	ZONE DE POLICE	-66,7%	50,0%	-66,7%
	TYPOLOGIE	-58,6%	-61,7%	-60,9%
VIF: sexuelle, envers d'autres membres	ZONE DE POLICE	0,0%	100,0%	0,0%
	TYPOLOGIE	0,0%	-18,8%	7,7%
VIF: psychique, dans le couple	ZONE DE POLICE	35,6%	-12,1%	21,8%
	TYPOLOGIE	6,8%	-1,1%	-0,5%
VIF: psychique, envers des descendants	ZONE DE POLICE	40,0%	14,3%	12,5%
	TYPOLOGIE	13,7%	-1,0%	16,3%
VIF: psychique, envers d'autres membres	ZONE DE POLICE	33,3%	0,0%	25,0%
	TYPOLOGIE	-14,5%	17,4%	13,7%

FPF/DGR/DRI/BIPOL - Statistiques policières de criminalité (date de clôture: 31/10/2025)
Les données pour les années 2001 jusqu'à 2014 ne sont plus publiées mais restent disponibles sur demande auprès du service BIPOL.
Les données pour 2025 ne concernent que le 1er semestre.

CRIMINALITE ENREGISTREE : ZONE DE POLICE vs TYPOLOGIE

Figure criminelle/phénomène	Niveau	% 2021 - 2022	% 2022 - 2023	% 2023 - 2024
VIF: économique, dans le couple	ZONE DE POLICE	50,0%	-40,0%	11,1%
	TYPOLOGIE	2,9%	-11,4%	5,8%
VIF: économique, envers des descendants	ZONE DE POLICE	/	200,0%	100,0%
	TYPOLOGIE	8,3%	10,3%	2,3%
VIF: économique, envers d'autres membres	ZONE DE POLICE	33,3%	100,0%	-25,0%
	TYPOLOGIE	24,8%	9,8%	0,7%
Dopage humain	ZONE DE POLICE	150,0%	-100,0%	/
	TYPOLOGIE	-6,9%	-6,5%	-42,6%
Engraissement illégal	ZONE DE POLICE	/	/	/
	TYPOLOGIE	-37,5%	20,0%	0,0%
Vente de cocaïne	ZONE DE POLICE	30,0%	30,8%	-82,4%
	TYPOLOGIE	-0,8%	21,7%	6,9%
Import-export de cocaïne	ZONE DE POLICE	/	/	-100,0%
	TYPOLOGIE	-4,0%	29,2%	-3,2%
Production de drogues synthétiques	ZONE DE POLICE	/	/	/
	TYPOLOGIE	8,3%	-23,1%	5,0%
Import-export de drogues synthétiques	ZONE DE POLICE	/	0,0%	-50,0%
	TYPOLOGIE	-65,0%	50,0%	38,1%
Vente de drogues synthétiques	ZONE DE POLICE	-50,0%	60,0%	-37,5%
	TYPOLOGIE	-20,1%	21,1%	9,5%
Production de cannabis (culture)	ZONE DE POLICE	/	100,0%	-100,0%
	TYPOLOGIE	-11,8%	-24,0%	-8,8%
Import-export de cannabis en grande quantité	ZONE DE POLICE	/	-100,0%	/
	TYPOLOGIE	-70,6%	40,0%	128,6%

FPF/DGR/DRI/BIPOL - Statistiques policières de criminalité (date de clôture: 31/10/2025)
Les données pour les années 2001 jusqu'à 2014 ne sont plus publiées mais restent disponibles sur demande auprès du service BIPOL.
Les données pour 2025 ne concernent que le 1er semestre.

CRIMINALITE ENREGISTREE : ZONE DE POLICE vs TYPOLOGIE

Figure criminelle/phénomène	Niveau	% 2021 - 2022	% 2022 - 2023	% 2023 - 2024
Vente de cannabis en grande quantité	ZONE DE POLICE	/	-50,0%	200,0%
	TYPOLOGIE	10,3%	-12,5%	17,9%
Import-export d'héroïne	ZONE DE POLICE	/	/	/
	TYPOLOGIE	-43,8%	33,3%	33,3%
Vente-trafic d héroïne	ZONE DE POLICE	/	/	/
	TYPOLOGIE	-18,8%	21,2%	-19,0%
Commerce et production d'arme à feu et mun.	ZONE DE POLICE	/	/	/
	TYPOLOGIE	12,1%	16,2%	-4,7%
Commerce et production d'arme non à feu	ZONE DE POLICE	/	/	/
	TYPOLOGIE	60,0%	-25,0%	116,7%
TEH - exploitation économique	ZONE DE POLICE	/	/	/
	TYPOLOGIE	-34,2%	24,0%	-16,1%
TEH - exploitation sexuelle	ZONE DE POLICE	0,0%	-100,0%	/
	TYPOLOGIE	1,1%	42,0%	-2,4%
Violence physique (transport public)	ZONE DE POLICE	100,0%	-50,0%	0,0%
	TYPOLOGIE	29,3%	26,0%	-5,1%
Violence physique (voie publique)	ZONE DE POLICE	-1,9%	-5,8%	-8,2%
	TYPOLOGIE	12,8%	3,2%	2,6%
Violence physique (autre endroit public)	ZONE DE POLICE	7,7%	-21,4%	-9,1%
	TYPOLOGIE	-1,6%	4,8%	9,2%
Violence physique (endroit accessible au public)	ZONE DE POLICE	226,7%	-32,7%	-24,2%
	TYPOLOGIE	51,5%	0,4%	0,0%
Violence sexuelle (transport public)	ZONE DE POLICE	/	-100,0%	/
	TYPOLOGIE	6,1%	-7,1%	12,3%

FPF/DGR/DRI/BIPOL - Statistiques policières de criminalité (date de clôture: 31/10/2025)
Les données pour les années 2001 jusqu'à 2014 ne sont plus publiées mais restent disponibles sur demande auprès du service BIPOL.
Les données pour 2025 ne concernent que le 1er semestre.

CRIMINALITE ENREGISTREE : ZONE DE POLICE vs TYPOLOGIE

Figure criminelle/phénomène	Niveau	% 2021 - 2022	% 2022 - 2023	% 2023 - 2024
Violence sexuelle (voie publique)	ZONE DE POLICE	50,0%	-16,7%	60,0%
	TYPOLOGIE	18,6%	-0,3%	-4,6%
Violence sexuelle (autre endroit public)	ZONE DE POLICE	75,0%	-42,9%	25,0%
	TYPOLOGIE	-8,9%	-30,1%	24,3%
Violence sexuelle (endroit accessible au public)	ZONE DE POLICE	20,0%	25,0%	-46,7%
	TYPOLOGIE	31,5%	3,8%	-3,1%
Violence psychique (transport public)	ZONE DE POLICE	/	-100,0%	/
	TYPOLOGIE	19,2%	4,3%	8,2%
Violence psychique (voie publique)	ZONE DE POLICE	-20,9%	17,6%	-7,5%
	TYPOLOGIE	6,8%	7,5%	0,7%
Violence psychique (autre endroit public)	ZONE DE POLICE	50,0%	33,3%	-50,0%
	TYPOLOGIE	24,7%	2,4%	7,6%
Violence psychique (endroit accessible au public)	ZONE DE POLICE	20,0%	27,8%	8,7%
	TYPOLOGIE	18,0%	14,9%	-3,6%
Vol à main armée (transport public)	ZONE DE POLICE	/	/	/
	TYPOLOGIE	50,0%	50,0%	-33,3%
Vol à main armée (voie publique)	ZONE DE POLICE	50,0%	-100,0%	/
	TYPOLOGIE	-0,9%	36,6%	8,5%
Vol à main armée (autre endroit public)	ZONE DE POLICE	/	/	/
	TYPOLOGIE	120,0%	18,2%	30,8%
Vol à main armée (endroit accessible au public)	ZONE DE POLICE	200,0%	-66,7%	-100,0%
	TYPOLOGIE	-4,3%	-25,6%	13,1%
Vol avec violence sans arme (transport public)	ZONE DE POLICE	-100,0%	/	/
	TYPOLOGIE	31,0%	16,4%	-15,6%

FPF/DGR/DRI/BIPOL - Statistiques policières de criminalité (date de clôture: 31/10/2025)
Les données pour les années 2001 jusqu'à 2014 ne sont plus publiées mais restent disponibles sur demande auprès du service BIPOL.
Les données pour 2025 ne concernent que le 1er semestre.

CRIMINALITE ENREGISTREE : ZONE DE POLICE vs TYPOLOGIE

Figure criminelle/phénomène	Niveau	% 2021 - 2022	% 2022 - 2023	% 2023 - 2024
Vol avec violence sans arme (voie publique)	ZONE DE POLICE	-14,3%	-50,0%	100,0%
	TYPOLOGIE	6,3%	5,9%	0,0%
Vol avec violence sans arme (autre endroit public)	ZONE DE POLICE	0,0%	0,0%	0,0%
	TYPOLOGIE	25,0%	3,6%	7,0%
Vol avec violence sans arme (endr. acces. au pub.)	ZONE DE POLICE	300,0%	0,0%	-50,0%
	TYPOLOGIE	24,0%	-0,7%	-4,3%
Faux policiers	ZONE DE POLICE	200,0%	0,0%	-66,7%
	TYPOLOGIE	18,8%	-13,2%	106,1%
Terrorisme, extrémisme et radicalisme	ZONE DE POLICE	/	/	-100,0%
	TYPOLOGIE	-12,2%	13,9%	63,4%
Cyberharcèlement	ZONE DE POLICE	-20,6%	22,2%	-24,2%
	TYPOLOGIE	-1,3%	7,7%	1,7%
Fraude à l'identité	ZONE DE POLICE	-55,7%	-59,6%	47,4%
	TYPOLOGIE	-4,9%	8,2%	-6,2%

STATISTIQUES POLICIERES DE CRIMINALITE

LIEU DE PERPETRATION: ZONE DE POLICE

PZ BRASSCHAAT

PARTIE VI : OBJETS ET MOYENS DE TRANSPORT

PZ BRASSCHAAT

Vol à main armée

	Top 5 Objets volés (sbd nombre de faits)	2020	2021	2022	2023	2024	2025
1	argent	3	1	1	1	2	2
2	GSM et accessoires	2	2	1		3	
3	bijouterie / montre	1	1		1	1	
4	carte d'identité / passeport		2				
5	alimentation	1					
5	carte bancaire / carte de crédit			1			
5	coffre-fort / coffret (argent) / caisse					1	
5	permis de conduire		1				
5	portefeuille		1				
5	valise / sac		1				

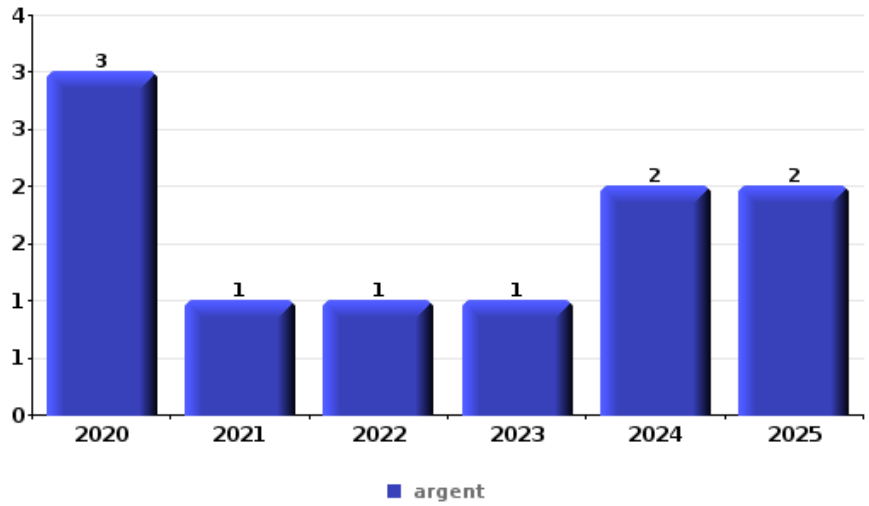

Vol dans ou sur un véhicule

	Top 5 Objets volés (sbd nombre de faits)	2020	2021	2022	2023	2024	2025
1	pièce de moyen de transport		2	18	7	4	
2	argent	1	2	5	4		
2	permis de conduire		2	5	2	3	
4	carte d'identité / passeport		2	4	2	3	
4	outillage		3	2	3	2	1

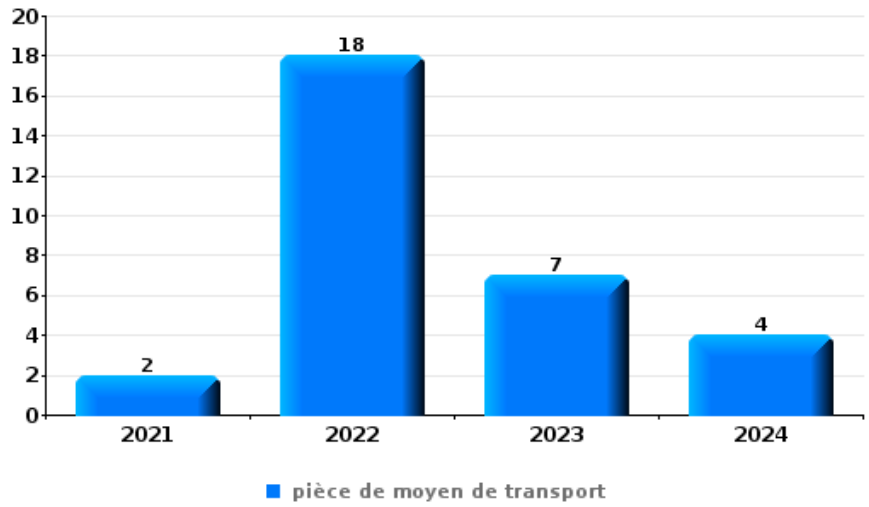

Cambriolage ds entreprise ou commerce

	Top 5 Objets volés (sbd nombre de faits)	2020	2021	2022	2023	2024	2025
1	argent	4	7	2		1	
2	coffre-fort / coffret (argent) / caisse	3	1	1		1	
3	alimentation	1		1		1	
3	ordinateur et accessoires	1				1	1
3	outillage	1					2

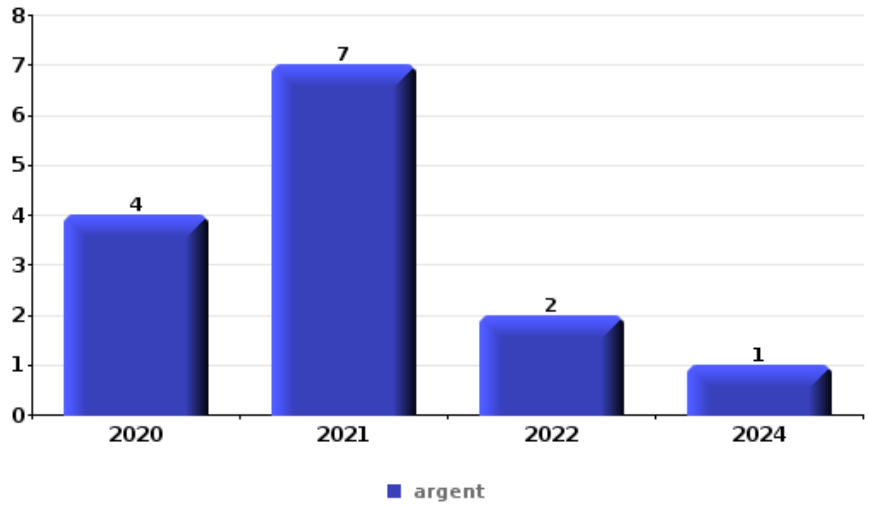

Vol à l'étalage

	Top 5 Objets volés (sbd nombre de faits)	2020	2021	2022	2023	2024	2025
1	alimentation	17	13	19	14	35	12
2	parfum / produit de beauté	4	1	8	6	10	4
3	tabac	3	2	6	6	5	2
4	multimédia	6	1	3	5	5	2
5	bijouterie / montre	2		4	5	5	3

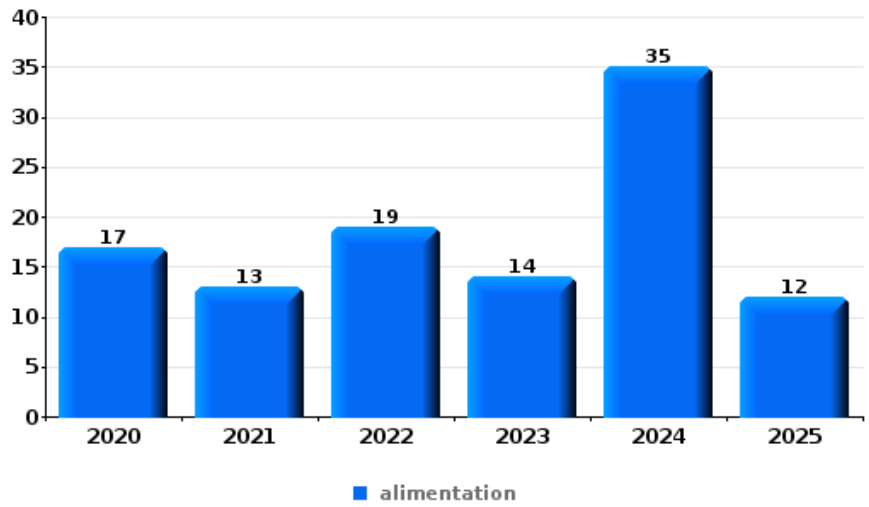

FPF/DGR/DRI/BIPOL - Statistiques policières de criminalité (date de clôture: 31/10/2025)
Les données pour les années 2001 jusqu'à 2014 ne sont plus publiées mais restent disponibles sur demande auprès du service BIPOL.
Les données pour 2025 ne concernent que le 1er semestre.

Cambriolage dans habitation

	Top 5 Objets volés (sbd nombre de faits)	2020	2021	2022	2023	2024	2025
1	bijouterie / montre	40	35	37	27	17	8
2	argent	19	16	19	13	6	3
3	vêtement	5	6	9	5		2
4	multimédia	4	2	8	5	3	
4	ordinateur et accessoires	5	5	4	5	2	1

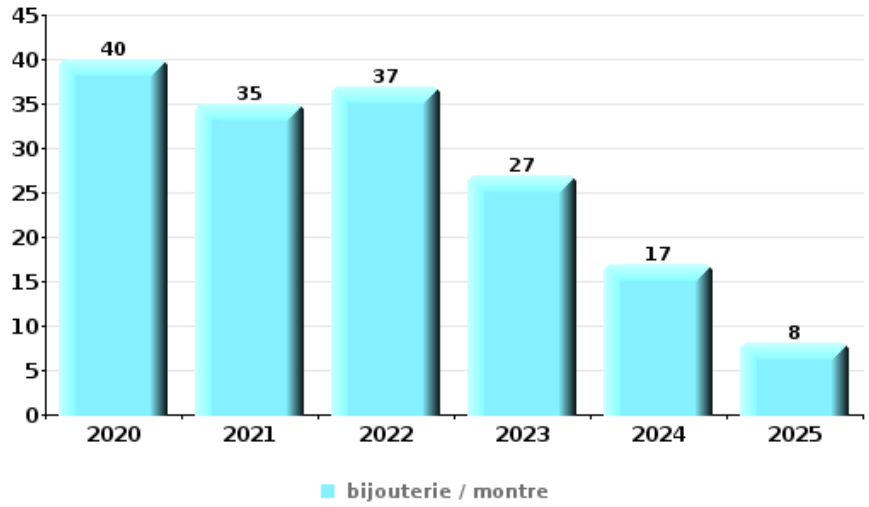

Remarque: en ce qui concerne les objets, aucun total n'est reproduit étant donné que plusieurs objets peuvent avoir été volés lors d'un même fait.

PZ BRASSCHAAT

Vol de voiture

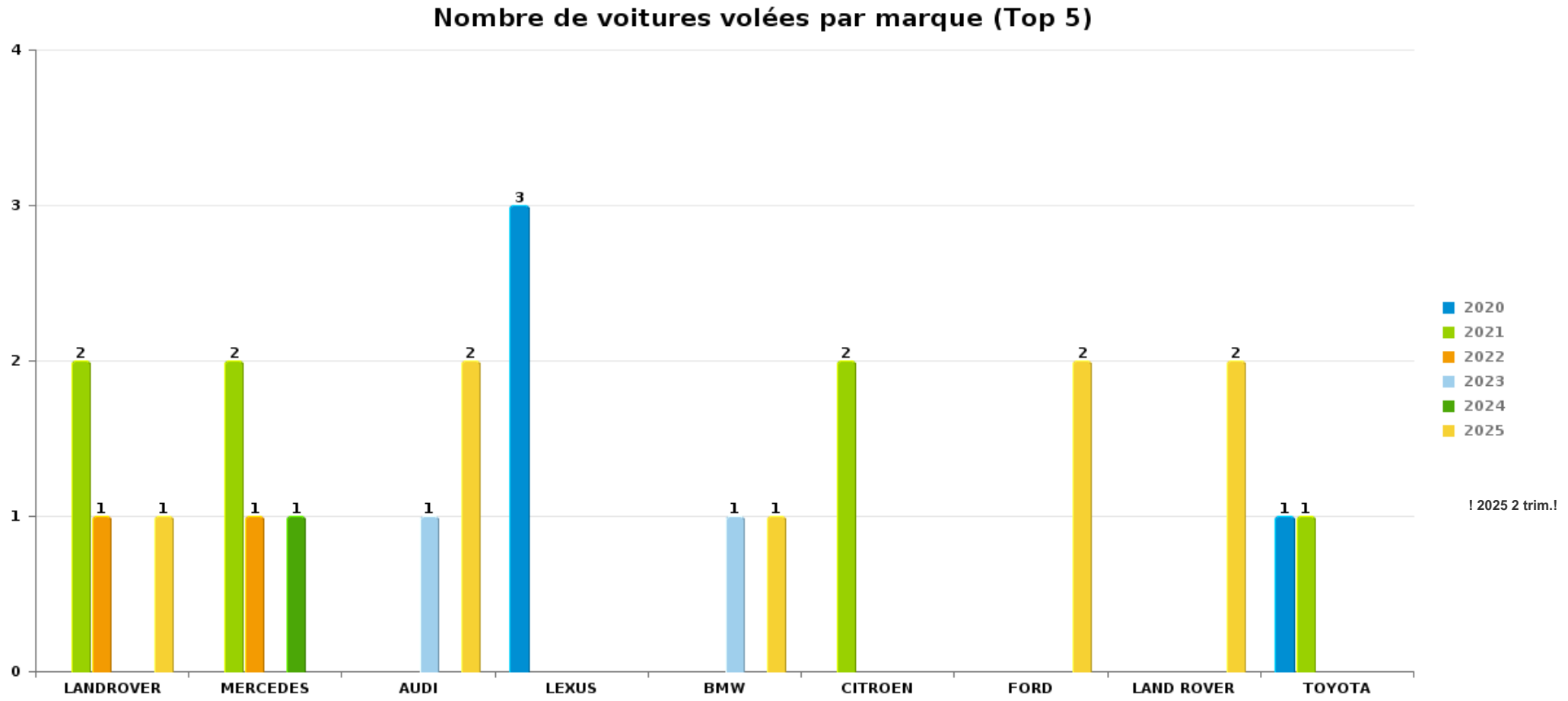

STATISTIQUES POLICIERES DE CRIMINALITE

LIEU DE PERPETRATION: ZONE DE POLICE

PZ BRASSCHAAT

PARTIE VII : SUSPECTS

Partie 1: Niveau FAITS (comptage du nombre de faits pour lesquels un certain type de suspect est impliqué)

1.1. Nombre d'infractions selon le sexe des suspects identifiés (par catégorie principale)

Étant donné que, tant un suspect identifié masculin qu'un suspect identifié féminin peuvent être impliqués lors d'un même fait, il est possible que la somme des colonnes «Hommes» et «Femmes» soit supérieure à la valeur de la colonne «Total...» (voir également la note méthodologique)

PZ BRASSCHAAT

2025

Catégorie principale / Sexe	Nombre total de faits avec au moins 1 suspect	Hommes	%	Femmes	%
Drogues	76	69	90,8%	13	17,1%
Vol et extorsion	41	30	73,2%	12	29,3%
Infr. contre l'intégrité physique	33	29	87,9%	7	21,2%
Registre de population	31	24	77,4%	11	35,5%
Dégradation de la propriété	32	30	93,8%	2	6,3%
Infr. contre la sécurité publique	24	22	91,7%	2	8,3%
Infr. contre autres valeurs morales et sentiments	18	12	66,7%	6	33,3%
Ivresse et alcool	17	14	82,4%	3	17,6%
Fraude	14	12	85,7%	4	28,6%
Protection de la jeunesse	15	11	73,3%	4	26,7%
Infr. contre les moeurs	13	10	76,9%	3	23,1%
Armes et explosifs	11	11	100,0%		
Législation sur les étrangers	11	8	72,7%	3	27,3%
Environnement	8	7	87,5%	2	25,0%
Infr. contre l'autorité publique	9	7	77,8%	2	22,2%
Criminalité informatique	6	4	66,7%	3	50,0%

FPF/DGR/DRI/BIPOL - Statistiques policières de criminalité (date de clôture: 31/10/2025)
Les données pour les années 2001 jusqu'à 2014 ne sont plus publiées mais restent disponibles sur demande auprès du service BIPOL.
Les données pour 2025 ne concernent que le 1er semestre.

CRIMINALITE ENREGISTREE: SUSPECTS

Catégorie principale / Sexe	Nombre total de faits avec au moins 1 suspect	Hommes	%	Femmes	%
Infr. contre la famille	**4**			4	100,0%
Infr. contre la foi publique	**3**	2	66,7%	1	33,3%
Code pénal social	**2**	2	100,0%		
Autres lois spéciales	**1**	1	100,0%		
Exercice illégal de l'autorité publique	**1**	1	100,0%		
Infr. contre la liberté individuelle	**1**	1	100,0%		
Protection de la personne	**1**	1	100,0%		
Protection des revenus publics	**1**			1	100,0%
Traite des êtres humains	**1**			1	100,0%
Total	**374**	**308**	**82,4 %**	**84**	**22,5 %**

1.2. Nombre d'infractions selon le sexe des suspects identifiés (par figure criminelle)

Étant donné que, tant un suspect identifié masculin qu'un suspect identifié féminin peuvent être impliqués lors d'un même fait, il est possible que la somme des colonnes «Hommes» et «Femmes» soit supérieure à la valeur de la colonne «Total...»
(voir également la note méthodologique)

PZ BRASSCHAAT

2025

FC Vol moyen de transport

Figure criminelle / Sexe	Nombre total de faits avec au moins 1 suspect identifié	Hommes	%	Femmes	%
Vol de voiture	**2**	2	100,0%	1	50,0%
Vol de vélomoteur	**3**	3	100,0%		
Vol de vélo	**2**	2	100,0%		
Total	**PA**	**PA**	**PA**	**PA**	**PA**

FC Cambriolage

Figure criminelle / Sexe	Nombre total de faits avec au moins 1 suspect identifié	Hommes	%
Cambriolage dans habitation	**1**	1	100,0%
Cambriolage dans bâtiment (total)	**1**	1	100,0%
Total	**PA**	**PA**	**PA**

CRIMINALITE ENREGISTREE: SUSPECTS

FC Vol autre

Figure criminelle / Sexe	Nombre total de faits avec au moins 1 suspect identifié	Hommes	%	Femmes	%
Vol avec violence sans arme	**4**	3	75,0%	1	25,0%
Vol dans ou sur un véhicule	**1**	1	100,0%		
Vol à l'arraché	**1**	1	100,0%		
Vol à l'étalage	**17**	8	47,1%	9	52,9%
Vol de métaux	**1**	1	100,0%		
Total	**PA**	**PA**	**PA**	**PA**	**PA**

Criminalité ICT

Figure criminelle / Sexe	Nombre total de faits avec au moins 1 suspect identifié	Hommes	%	Femmes	%
Fraude de cartes de paiements	**1**	1	100,0%		
Phishing	**1**			1	100,0%
Total	**PA**	**PA**	**PA**	**PA**	**PA**

FC Autre

Figure criminelle / Sexe	Nombre total de faits avec au moins 1 suspect identifié	Hommes	%
Violence contre les métiers d'intérêt général	**6**	6	100,0%
Dégradation de voiture	**4**	4	100,0%
Rixe au couteau	**1**	1	100,0%
Total	**PA**	**PA**	**PA**

CRIMINALITE ENREGISTREE: SUSPECTS

PH Violence intrafamiliale (VIF)

Figure criminelle / Sexe	Nombre total de faits avec au moins 1 suspect identifié	Hommes	%	Femmes	%
VIF: physique, dans le couple	12	9	75,0%	4	33,3%
VIF: physique, envers des descendants	3	2	66,7%	1	33,3%
VIF: physique, envers d'autres membres	4	4	100,0%		
VIF: sexuelle, dans le couple	3	2	66,7%	1	33,3%
VIF: sexuelle, envers des descendants	1	1	100,0%		
VIF: psychique, dans le couple	12	7	58,3%	5	41,7%
VIF: psychique, envers des descendants	3			3	100,0%
VIF: psychique, envers d'autres membres	5	3	60,0%	2	40,0%
VIF: économique, dans le couple	1			1	100,0%
Total	PA	PA	PA	PA	PA

PH Drogues

Figure criminelle / Sexe	Nombre total de faits avec au moins 1 suspect identifié	Hommes	%	Femmes	%
Vente de cocaïne	5	5	100,0%	1	20,0%
Vente de drogues synthétiques	1	1	100,0%	1	100,0%
Production de cannabis (culture)	1	1	100,0%	1	100,0%
Vente de cannabis en grande quantité	1	1	100,0%		
Total	PA	PA	PA	PA	PA

PH Traite des êtres humains

Figure criminelle / Sexe	Nombre total de faits avec au moins 1 suspect identifié	Femmes	%
TEH - exploitation sexuelle	1	1	100,0%
Total	PA	PA	PA

FPF/DGR/DRI/BIPOL - Statistiques policières de criminalité (date de clôture: 31/10/2025)
Les données pour les années 2001 jusqu'à 2014 ne sont plus publiées mais restent disponibles sur demande auprès du service BIPOL.
Les données pour 2025 ne concernent que le 1er semestre.

PH Violence dans l'espace public

Figure criminelle / Sexe	Nombre total de faits avec au moins 1 suspect identifié	Hommes	%	Femmes	%
Violence physique (voie publique)	**11**	10	90,9%	1	9,1%
Violence physique (endroit accessible au public)	**6**	5	83,3%	1	16,7%
Violence sexuelle (voie publique)	**3**	3	100,0%		
Violence sexuelle (autre endroit public)	**1**	1	100,0%		
Violence psychique (voie publique)	**5**	4	80,0%	1	20,0%
Violence psychique (endroit accessible au public)	**6**	6	100,0%		
Vol avec violence sans arme (voie publique)	**1**	1	100,0%		
Vol avec violence sans arme (endr. acces. au pub.)	**2**	2	100,0%		
Total	**PA**	**PA**	**PA**	**PA**	**PA**

PH Autre

Figure criminelle / Sexe	Nombre total de faits avec au moins 1 suspect identifié	Hommes	%	Femmes	%
Cyberharcèlement	**6**	5	83,3%	1	16,7%
Fraude à l'identité	**1**			1	100,0%
Total	**PA**	**PA**	**PA**	**PA**	**PA**

1.3. Nombre d'infractions selon l'âge des suspects identifiés (par catégorie principale)

Étant donné que, tant un suspect identifié mineur qu'un suspect identifié majeur peuvent être impliqués lors d'un même fait, il est possible que la somme des colonnes «Mineur» et «Majeur» soit supérieure à la valeur de la colonne «Total...» (voir également la note méthodologique)

PZ BRASSCHAAT

2025

Catégorie principale / Âge	Nombre total de faits avec au moins 1 suspect identifié	Mineur	%	Majeur	%
Drogues	76	5	6,6%	73	96,1%
Vol et extorsion	41	10	24,4%	32	78,0%
Dégradation de la propriété	32	24	75,0%	11	34,4%
Infr. contre l'intégrité physique	33	8	24,2%	26	78,8%
Registre de population	31			31	100,0%
Infr. contre la sécurité publique	24	8	33,3%	17	70,8%
Infr. contre autres valeurs morales et sentiments	18	2	11,1%	17	94,4%
Ivresse et alcool	17			17	100,0%
Protection de la jeunesse	15	13	86,7%	2	13,3%
Fraude	14			14	100,0%
Infr. contre les moeurs	13	3	23,1%	10	76,9%
Armes et explosifs	11	3	27,3%	8	72,7%
Législation sur les étrangers	11			11	100,0%
Infr. contre l'autorité publique	9	3	33,3%	6	66,7%
Environnement	8			8	100,0%
Criminalité informatique	6	1	16,7%	5	83,3%
Infr. contre la famille	4			4	100,0%
Infr. contre la foi publique	3			3	100,0%
Code pénal social	2			2	100,0%
Autres lois spéciales	1			1	100,0%
Exercice illégal de l'autorité publique	1			1	100,0%
Infr. contre la liberté individuelle	1			1	100,0%
Protection de la personne	1			1	100,0%
Protection des revenus publics	1			1	100,0%
Traite des êtres humains	1			1	100,0%
Total	**374**	**80**	**21,4%**	**303**	**81,0%**

1.4. Nombre d'infractions selon l'âge des suspects identifiés (par figure criminelle)

Étant donné que, tant un suspect identifié mineur qu'un suspect identifié majeur peuvent être impliqués lors d'un même fait, il est possible que la somme des colonnes «Mineur» et «Majeur» soit supérieure à la valeur de la colonne «Total...» (voir également la note méthodologique)

PZ BRASSCHAAT

2025

FC Vol moyen de transport

Figure criminelle / Âge	Nombre total de faits avec au moins 1 suspect identifié	Mineur	%	Majeur	%
Vol de voiture	2	1	50,0%	2	100,0%
Vol de vélomoteur	3	2	66,7%	1	33,3%
Vol de vélo	2			2	100,0%
Total	PA	PA	PA	PA	PA

FC Cambriolage

Figure criminelle / Âge	Nombre total de faits avec au moins 1 suspect identifié	Majeur	%
Cambriolage dans habitation	1	1	100,0%
Cambriolage dans bâtiment (total)	1	1	100,0%
Total	PA	PA	PA

FC Vol autre

Figure criminelle / Âge	Nombre total de faits avec au moins 1 suspect identifié	Mineur	%	Majeur	%
Vol avec violence sans arme	4			4	100,0%
Vol dans ou sur un véhicule	1	1	100,0%		
Vol à l'arraché	1			1	100,0%
Vol à l'étalage	17	4	23,5%	13	76,5%
Vol de métaux	1			1	100,0%
Total	PA	PA	PA	PA	PA

Criminalité ICT

Figure criminelle / Âge	Nombre total de faits avec au moins 1 suspect identifié	Mineur	%	Majeur	%
Fraude de cartes de paiements	1	1	100,0%		
Phishing	1			1	100,0%
Total	PA	PA	PA	PA	PA

FC Autre

Figure criminelle / Âge	Nombre total de faits avec au moins 1 suspect identifié	Mineur	%	Majeur	%
Violence contre les métiers d'intérêt général	6	5	83,3%	1	16,7%
Dégradation de voiture	4	3	75,0%	1	25,0%
Rixe au couteau	1			1	100,0%
Total	PA	PA	PA	PA	PA

PH Violence intrafamiliale (VIF)

Figure criminelle / Âge	Nombre total de faits avec au moins 1 suspect identifié	Majeur	%
VIF: physique, dans le couple	12	12	100,0%
VIF: physique, envers des descendants	3	3	100,0%
VIF: physique, envers d'autres membres	4	4	100,0%
VIF: sexuelle, dans le couple	3	3	100,0%
VIF: sexuelle, envers des descendants	1	1	100,0%
VIF: psychique, dans le couple	12	12	100,0%
VIF: psychique, envers des descendants	3	3	100,0%
VIF: psychique, envers d'autres membres	5	5	100,0%
VIF: économique, dans le couple	1	1	100,0%
Total	PA	PA	PA

PH Drogues

Figure criminelle / Âge	Nombre total de faits avec au moins 1 suspect identifié	Mineur	%	Majeur	%
Vente de cocaïne	5	1	20,0%	5	100,0%
Vente de drogues synthétiques	1			1	100,0%
Production de cannabis (culture)	1			1	100,0%
Vente de cannabis en grande quantité	1			1	100,0%
Total	PA	PA	PA	PA	PA

PH Traite des êtres humains

Figure criminelle / Âge	Nombre total de faits avec au moins 1 suspect identifié	Majeur	%
TEH - exploitation sexuelle	1	1	100,0%
Total	PA	PA	PA

PH Violence dans l'espace public

Figure criminelle / Âge	Nombre total de faits avec au moins 1 suspect identifié	Mineur	%	Majeur	%
Violence physique (voie publique)	11	1	9,1%	11	100,0%
Violence physique (endroit accessible au public)	6			6	100,0%
Violence sexuelle (voie publique)	3	1	33,3%	2	66,7%
Violence sexuelle (autre endroit public)	1	1	100,0%		
Violence psychique (voie publique)	5			5	100,0%
Violence psychique (endroit accessible au public)	6	1	16,7%	5	83,3%
Vol avec violence sans arme (voie publique)	1			1	100,0%
Vol avec violence sans arme (endr. acces. au pub.)	2			2	100,0%
Total	PA	PA	PA	PA	PA

PH Autre

Figure criminelle / Âge	Nombre total de faits avec au moins 1 suspect identifié	Mineur	%	Majeur	%
Cyberharcèlement	6	1	16,7%	6	100,0%
Fraude à l'identité	1			1	100,0%
Total	PA	PA	PA	PA	PA

Partie 2: Niveau SUSPECTS-FAIT (comptage du nombre de combinaisons suspect-fait)

2.1. Nombre de suspects-fait selon le sexe des suspects identifiés (TOP 5 des catégories principales)

Lorsqu'un même suspect a commis plusieurs faits durant la période considérée, il est aussi comptabilisé plusieurs fois (voir également la note méthodologique)

PZ BRASSCHAAT

2025

Vol et extorsion

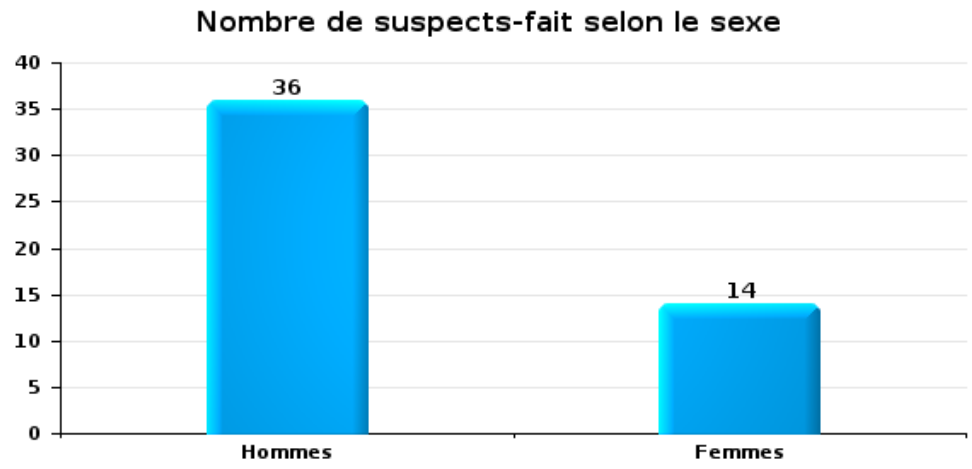

Dégradation de la propriété

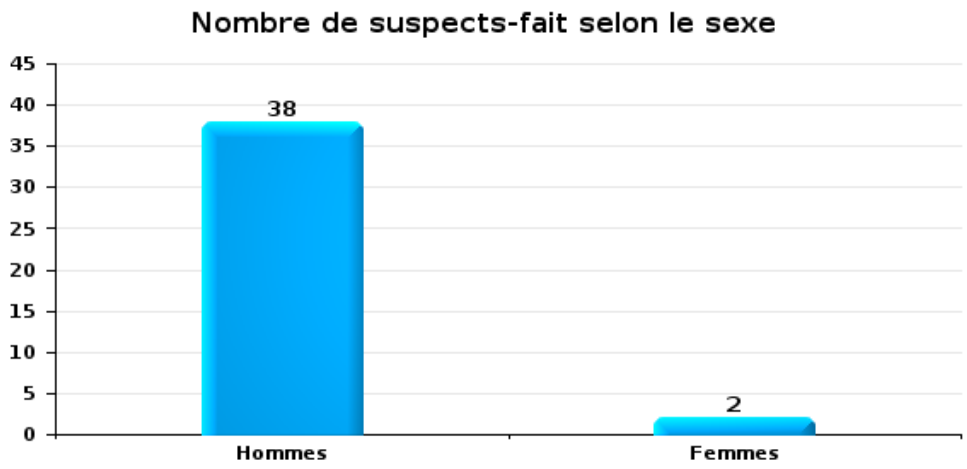

Infr. contre l'intégrité physique

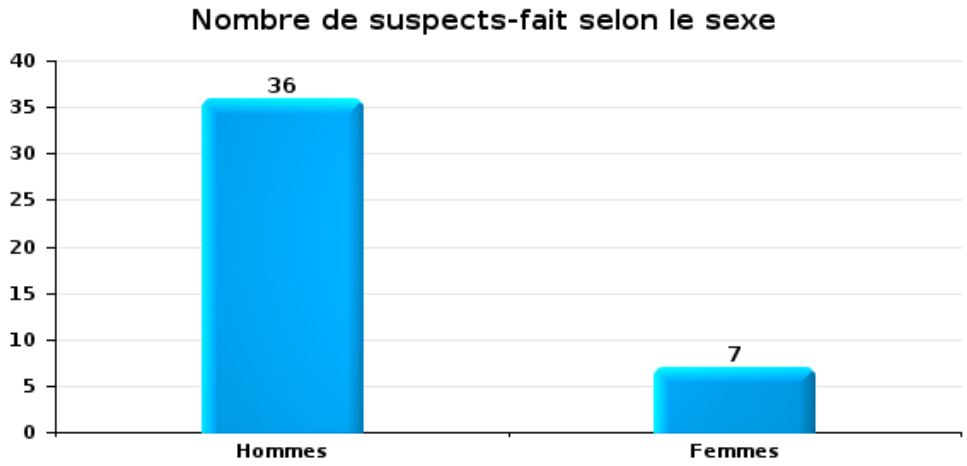

Drogues

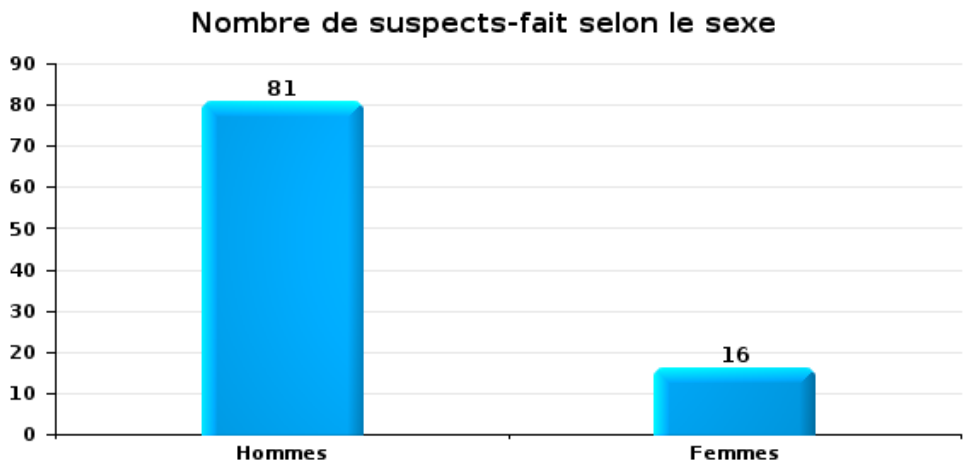

Fraude

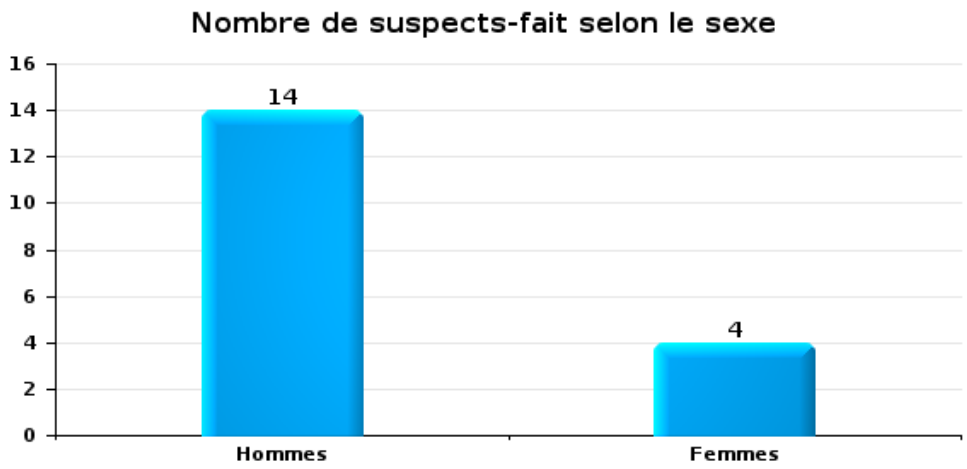

2.2. Nombre de suspects-fait selon le sexe des suspects identifiés (TOP 5 des figures criminelles)

Lorsqu'un même suspect a commis plusieurs faits durant la période considérée, il est aussi comptabilisé plusieurs fois (voir également la note méthodologique)

PZ BRASSCHAAT

2025

Cambriolage dans bâtiment (total)

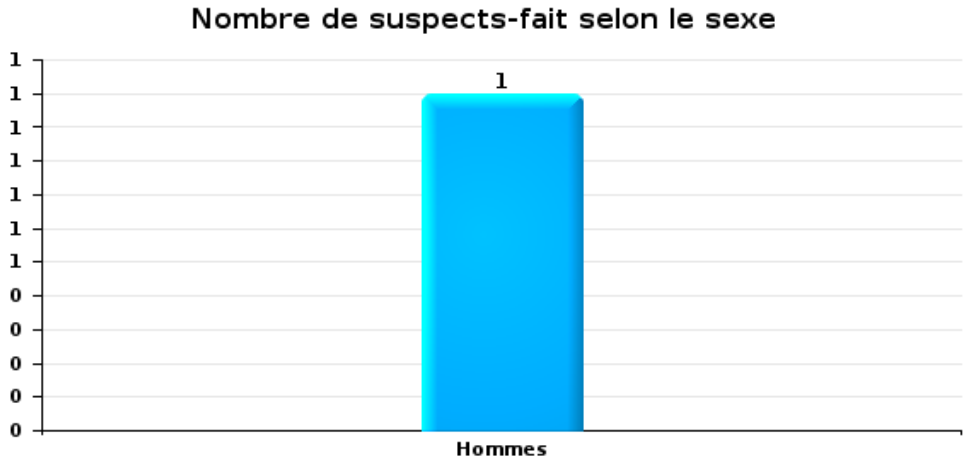

Vol dans ou sur un véhicule

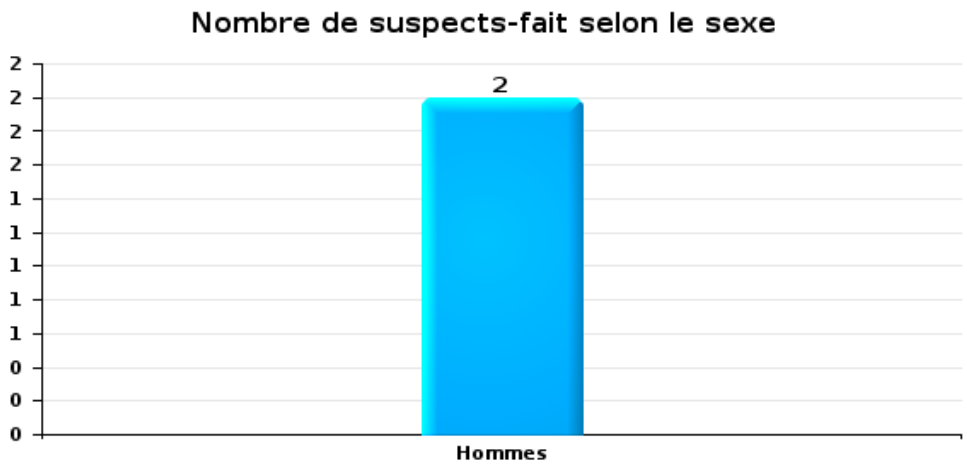

Dégradation de voiture

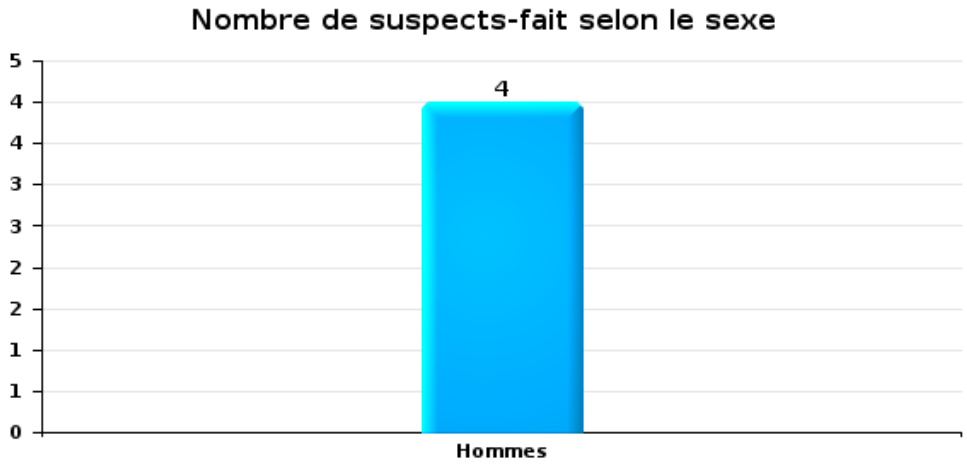

Vol de vélo

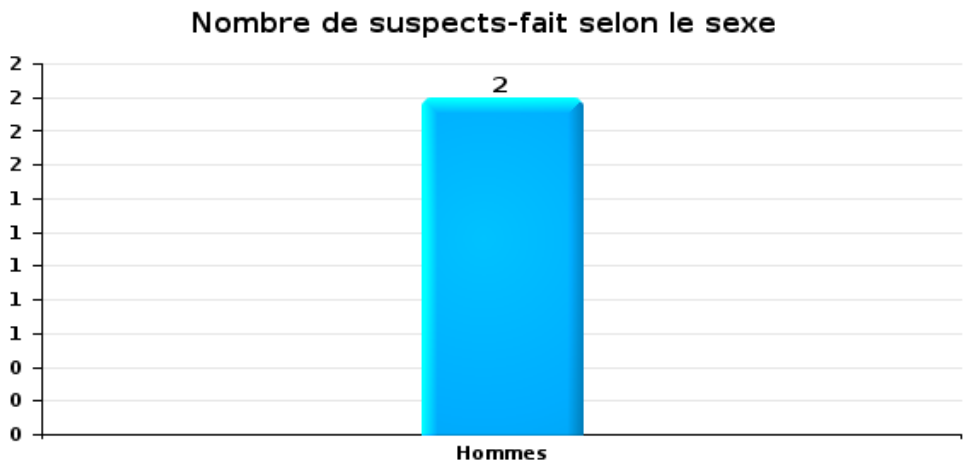
Nombre de suspects-fait selon le sexe
2
2
2
2
1
1
1
1
1
0
0
0
2
Hommes

2.3. Nombre de suspects-fait selon l'âge des suspects identifiés (TOP 5 des catégories principales)

1) Lorsqu'un même suspect a commis plusieurs faits durant la période considérée, il est aussi comptabilisé plusieurs fois, qu'il ait le même âge ou non – 2) Les suspects au-dessous de 14 ans et à partir de 90 ans ne sont pas repris dans le tableau (voir également la note méthodologique)

PZ BRASSCHAAT

2025

Vol et extorsion

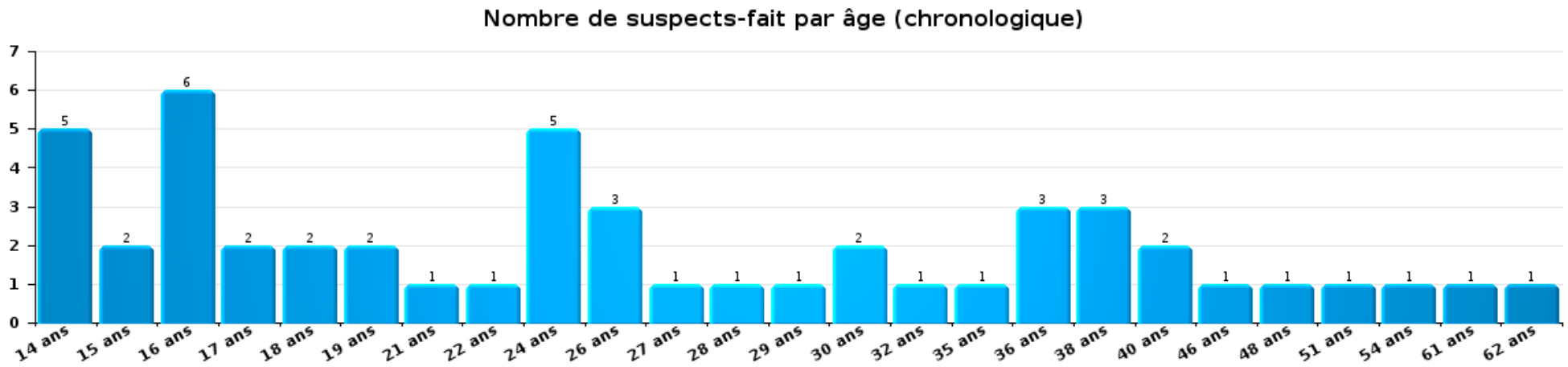

Dégradation de la propriété

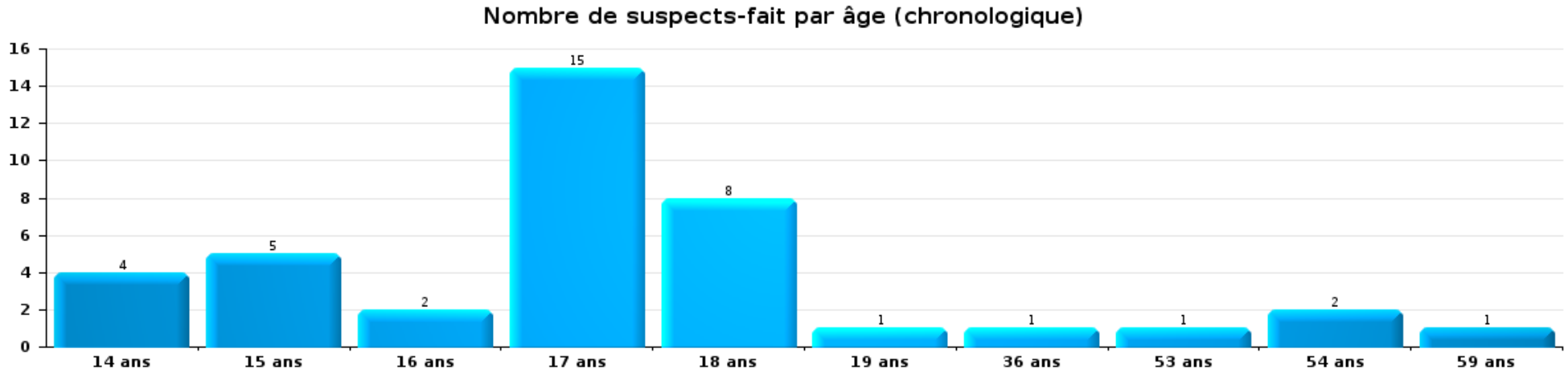

Infr. contre l'intégrité physique

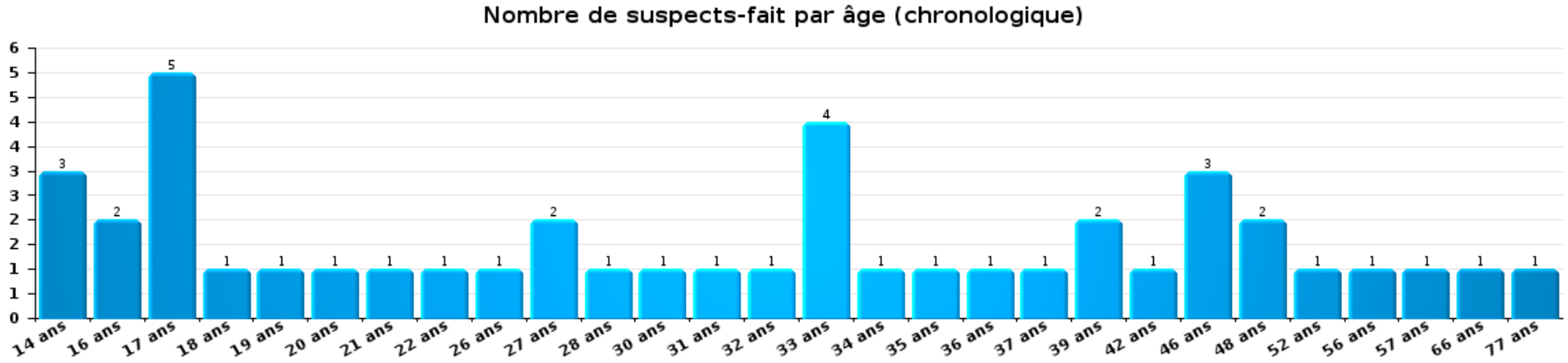

Drogues

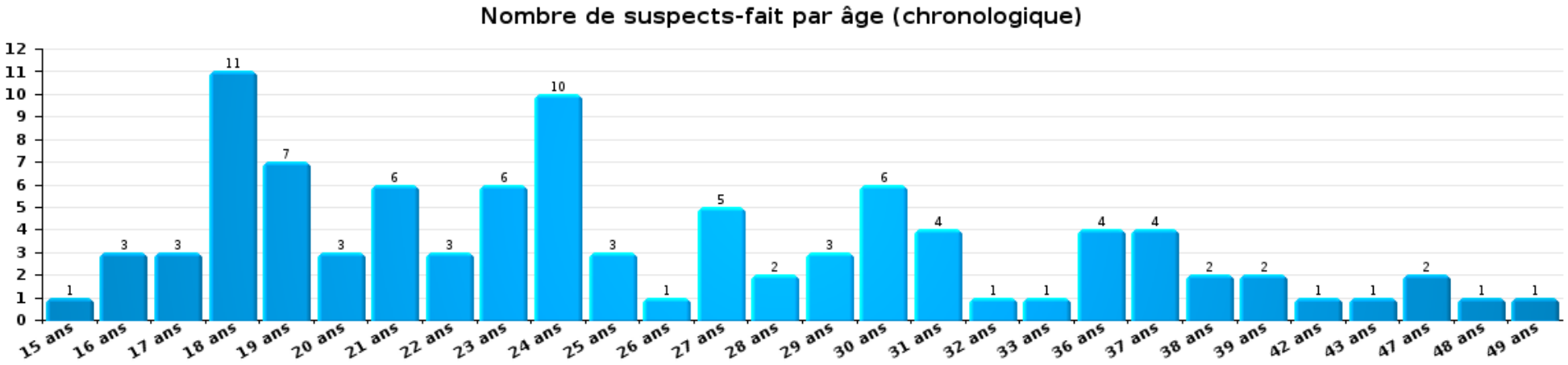

Fraude

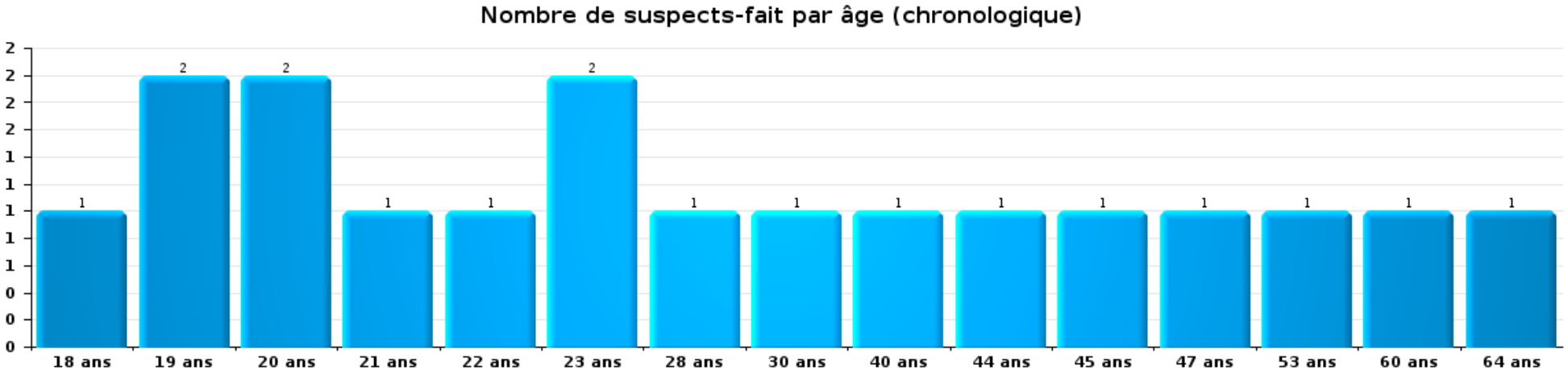

2.4. Nombre de suspects-fait selon l'âge des suspects identifiés (TOP 5 des figures criminelles)

1) Lorsqu'un même suspect a commis plusieurs faits durant la période considérée, il est aussi comptabilisé plusieurs fois, qu'il ait le même âge ou non - 2) Les suspects au-dessous de 14 ans et à partir de 90 ans ne sont pas repris dans le tableau (voir également la note méthodologique)

PZ BRASSCHAAT

2025

Cambriolage dans bâtiment (total)

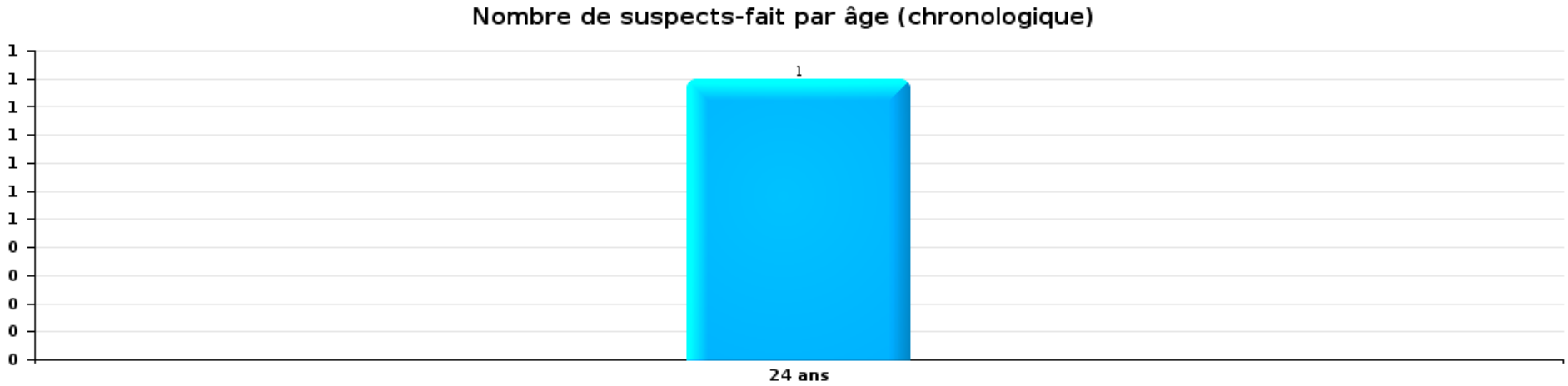

Vol dans ou sur un véhicule

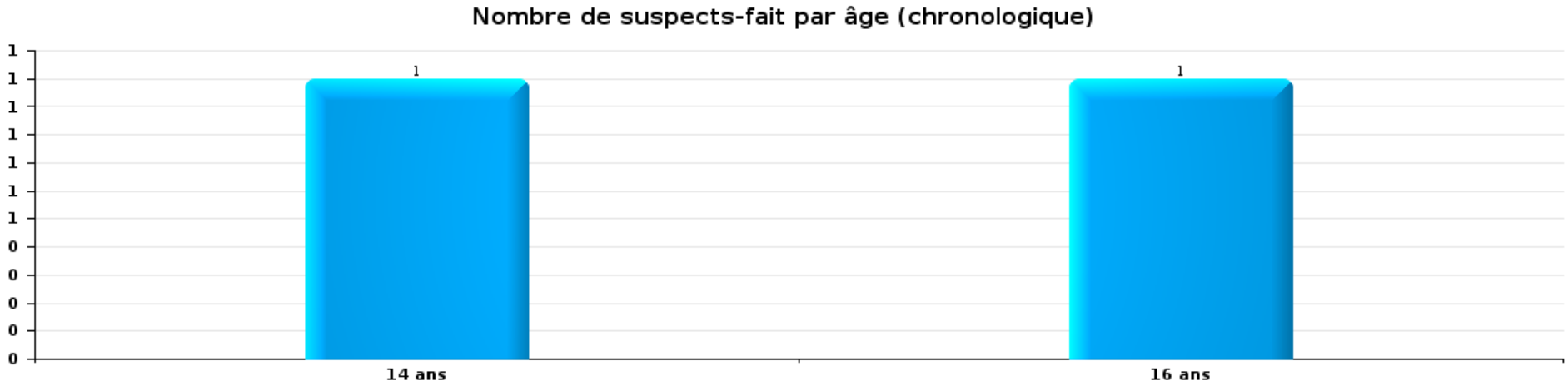

Dégradation de voiture

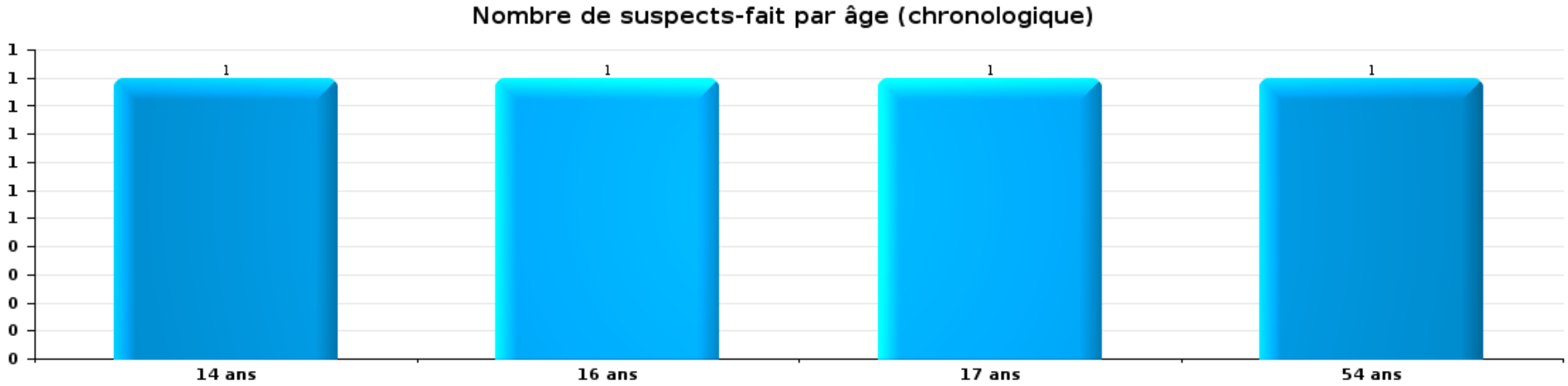

Vol de vélo

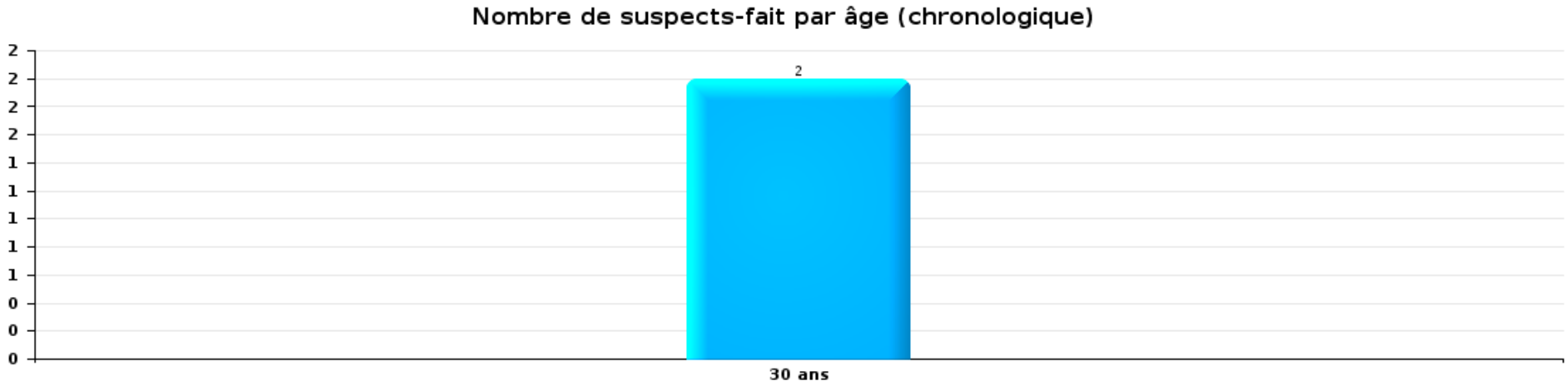
Nombre de suspects-fait par âge (chronologique)
2
2
2
2
1
1
1
1
1
0
0
0
2
30 ans

STATISTIQUES POLICIERES DE CRIMINALITE

LIEU DE PERPETRATION: ZONE DE POLICE

PZ BRASSCHAAT

ANNEXE I: DETAIL PAR CATEGORIE DE DELIT
CODE PENAL

CRIMINALITE ENREGISTREE COMMISE AU NIVEAU DE LA ZONE DE POLICE

PZ BRASSCHAAT

Infraction Code pénal

Infr. contre l'intégrité physique

			2000	2015	2016	2017	2018	2019	2020	2021	2022	2023	2024	2025
Assassinat	Parricide (assassinat)	Acc.									1			
		Tent.						1						
	Empoisonnement (assassinat)	Tent.				1								
	Suite à incendie volontaire / explosion	Tent.								1				
	Autres	Acc.				1								
		Tent.		1						2	1		1	
		Sous-total		1		2		1		3	2		1	
Meurtre	Meurtre - personnel profession médicale	Tent.											1	
	Autres	Acc.										2		1
		Tent.			4	3	2		4	5	6	12	7	2
		Sous-total			4	3	2		4	5	6	14	8	3
Torture et maltraitance	Torture	Acc.										1		
	Traitement inhumain	Acc.				1			1		1	1	1	1
	Traitement dégradant	Acc.					3		1			3	3	2
		Sous-total				1	3		2		1	5	4	3
Coups et/ou blessures vol. en sphère familiale	Entre partenaires ou ex-partenaires	Acc.	15	38	54	51	58	49	47	51	67	59	54	32
	Lors d'un différend familial en général	Acc.	18											
	Par les parents envers un mineur	Acc.	2	4	4	4	7	4	4	9	3	10	10	3
	Par les parents envers personne vulnérable	Acc.		1										
	Envers les parents	Acc.		6	3	6	4	4	2	6	3	8	8	2
	Envers d'autres ascendants directs ou collatéraux	Acc.	1	5	5	3	5	6	4	1	4	7	6	3
		Sous-total	36	54	66	64	74	63	57	67	77	84	78	40

Infr. contre l'intégrité physique

			2000	2015	2016	2017	2018	2019	2020	2021	2022	2023	2024	2025
Coups et/ou blessures vol. hors sphère familiale	Bagarres (=coups réciproques)	Acc.	16	22	11	19	18	23	16	14	20	24	22	13
	Coups envers fonctionnaire de police	Acc.	1	5	1	2	2	3	4	4	2	2	5	1
	Envers un mineur par une pers. ayant autorité	Acc.	2	2	2	3	2	3	3		1	3	1	1
	Envers un mineur qualité de l'auteur inconnue	Acc.	4	3	5	7	3	12	6	11	7	14	7	5
	Envers pers. vulnérable (qualité auteur inconnue)	Acc.				2	1		1			2		2
	Envers un mineur par cohabitant sans rel. Autorité	Acc.											1	
	Coups envers personnel transport public	Acc.		1						1			1	2
	Coups envers personnel autre service public	Acc.				2	2					1		
	Coups envers profession médicale	Acc.		1	3	1	2			2	1	2	1	
	Coups envers personnel institut d'enseignement	Acc.		2	4	12	5	5	5	3	5	5	6	6
		Tent.											1	
	Non spécifié	Acc.	67	55	55	63	63	66	47	62	91	56	57	28
		Tent.						1						
		Sous-total	90	91	81	111	98	113	82	97	127	109	102	58
Abstention coupable		Acc.						2			1	2	1	
		Sous-total						2			1	2	1	
Autres infr. volontaires. c/ l'intégrité phys.	Privation de soins à enfant ou personne vulnérable	Acc.								1				
	Abandon d'enfant dans le besoin	Acc.	1							2		1		
	Administration substances nuisibles	Acc.		2			1		3	1	1		2	
	Empoisonnement de denrées	Acc.	1		1		2				1			1
	Entrave méchante à la circulation	Acc.	2	1	3	1	1	3	3		3	2	5	
	Voies de faits et violences légères	Acc.	11	9	14	15	18	24	19	8	8	12	18	8
		Sous-total	15	12	18	16	22	27	25	12	13	15	25	9
Infr. involontaires contre l'intégrité physique	Coups et/ou blessures involontaires	Acc.	4	2	3	2		2	1	4		2	2	1
	Abstention d'entretien enfant/personne vulnérable	Acc.								1				
	Morsure de chien	Acc.						1	3	3	4	3	1	
		Sous-total	4	2	3	2		3	4	8	4	5	3	1
		Total	145	160	172	199	199	209	174	192	231	234	222	114

Infr. contre la liberté individuelle

			2000	2015	2016	2017	2018	2019	2020	2021	2022	2023	2024	2025
Prise d'otages		**Acc.**			1									
		Tent.								1				
		Sous-total			**1**					**1**				
Enlèvement de mineur ou personne vulnérable	**Enlèvement parental**	**Acc.**						3	1	1	1		1	
		Tent.					1							
	Autre enlèvement	**Acc.**	1						2		1			
		Tent.				2			1	1	1	2	2	
		Sous-total	**1**			**2**	**1**	**3**	**4**	**2**	**3**	**2**	**3**	
Détention par un particulier		**Acc.**			1	2	1	1			3	10		1
		Tent.											1	
		Sous-total			**1**	**2**	**1**	**1**			**3**	**10**	**1**	**1**
		Total	**1**		**2**	**4**	**2**	**4**	**4**	**3**	**6**	**12**	**4**	**1**

Infr. contre les moeurs

			2000	2015	2016	2017	2018	2019	2020	2021	2022	2023	2024	2025
Viol n'ayant pas causé la mort	Victime < 10a	Acc.	1	3	1	1	2	2	2	2	2			
	Victime 10a - 14a	Acc.		1	1	1		3	3	3	1			
	Victime 14a - 16a	Acc.			2	1		3	2	2	2			
	Victime 16a - 18a	Acc.	1			2	4		2	2				
		Tent.	1											
	Victime majeure	Acc.	5	3	3	5	7	3	6	9	2			
		Sous-total	**8**	**7**	**7**	**10**	**13**	**11**	**15**	**18**	**7**			
Viol avec conséquence inconnue		Acc.									1			
		Sous-total									**1**			
Viol n'ayant pas causé la mort (nvCPS)	Victime < 16a	Acc.									1	5	4	2
	Victime 16a - 18a	Acc.									1	3	1	
	Victime majeure	Acc.									3	4	3	4
		Tent.										1	2	
		Sous-total									**5**	**13**	**10**	**6**
Attentat à la pudeur avec violence / menace	Victime < 16a	Acc.			1	1	3		3	4	3			
	Victime 16a - 18a	Acc.					1	1	1	1				
		Tent.	1											
	Victime majeure	Acc.	3	7	7	2	3	6	2	3	1			
		Sous-total	**4**	**7**	**8**	**3**	**7**	**7**	**6**	**8**	**4**			
Attentat à la pudeur sans violence / menace	Victime < 16a	Acc.	3	8	7	5	2	6	7	4	1			
		Tent.						1						
	Victime 16a - 18a	Acc.		3	3	1	2	2		3	1			
	Victime âge inconnu	Acc.	1	2	2		3	8	7	4	1			
		Sous-total	**4**	**13**	**12**	**6**	**7**	**17**	**14**	**11**	**3**			
Attentat à la pudeur non spécifié		Acc.	1	1	1									
		Sous-total	**1**	**1**	**1**									
Atteinte intégrité sexuelle sans mort (nvCPS)	Victime < 16a	Acc.									6	12	7	6
	Victime 16a - 18a	Acc.									2	5	2	1
	Victime majeure	Acc.									7	11	10	7
		Sous-total									**15**	**28**	**19**	**14**
Atteinte intégrité sex.-indéterminé (nvCPS)		Acc.										1		
		Sous-total										**1**		

Infr. contre les moeurs

			2000	2015	2016	2017	2018	2019	2020	2021	2022	2023	2024	2025
Pornographie enfantine	Détention	Acc.		3	1	2		1	2	1	3			
	Distribution	Acc.		1	2	4	2	3	9	4				
	Accès pornographie enfantine via technologie	Acc.									1			
		Sous-total		**4**	**3**	**6**	**2**	**4**	**11**	**5**	**4**			
Pornographie		Acc.			1		1							
		Sous-total			**1**		**1**							
Incitation à la débauche	Victime mineure	Acc.			2	4	1	1	3	3	2			
	Victime majeure	Acc.			2				1					
	Age victime inconnu	Acc.						2						
		Sous-total			**4**	**4**	**1**	**3**	**4**	**3**	**2**			
Exploitation de la débauche d'autrui	Victime mineure	Acc.									1			
		Tent.	1											
	Victime majeure	Acc.			2		1		2	2				
		Sous-total	**1**		**2**		**1**		**2**	**2**	**1**			
Outrage public aux bonnes moeurs	Actions (exhibitionnisme, etc.)	Acc.	1	2	8	9	5	11	20	9	11			
	Ecrits, images, objets	Acc.	2			4	1	2	6	2	2			
	Exhibitionnisme (nvCPS)	Acc.											5	7
	Contenu pornographique extrême ou violent (nvCPS)	Acc.								1			1	
		Sous-total	**3**	**2**	**8**	**13**	**6**	**13**	**26**	**12**	**13**		**6**	**7**
Voyeurisme	Observation/enregistrement de nudité ou intimité	Acc.			1	4	5	1		2	1			
	Diffusion enregistrement nudité ou intimité	Acc.			2		4	2	4	5	2			
		Sous-total			**3**	**4**	**9**	**3**	**4**	**7**	**3**			
Voyeurisme direct (nvCPS)	Victime < 16a	Acc.										1		
	Victime majeure	Acc.										1	1	
		Sous-total										**2**	**1**	
Voyeurisme via moyen technique ou autre (nvCPS)	Victime < 16a	Acc.									1			
	Victime 16a - 18a	Acc.											1	1
	Victime majeure	Acc.									4	6	1	
		Sous-total									**5**	**6**	**2**	**1**
Diffusion de contenu à caractère sexuel (nvCPS)	Victime < 16a	Acc.										3	2	1
	Victime 16a - 18a	Acc.										1	1	
	Victime majeure	Acc.									1			
		Sous-total									**1**	**4**	**3**	**1**

Infr. contre les moeurs

			2000	2015	2016	2017	2018	2019	2020	2021	2022	2023	2024	2025
Diffusion contenu sex. but méchant/lucrat. (nvCPS)	Victime < 16a	Acc.									4	2	2	1
		Tent.												1
	Victime 16a - 18a	Acc.											3	1
	Victime majeure	Acc.										6	3	1
		Tent.										1		
		Sous-total									**4**	**9**	**8**	**4**
Grooming (contact par ICT avec mineur < 16 ans)		Acc.			3	2	1	2	5	1				
		Sous-total			**3**	**2**	**1**	**2**	**5**	**1**				
Grooming offline - sans ICT (nvCPS)	Victime < 16a	Tent.										1		
	Victime 16a - 18a	Acc.										1		
		Sous-total										**2**		
Grooming online - avec ICT (nvCPS)	Victime < 16a	Acc.										3	2	1
		Sous-total										**3**	**2**	**1**
Exploitation sexuelle mineurs-prostitution (nvCPS)	Incitation à la débauche/prostit. (nvCPS)	Acc.											1	
	Exploitation de la débauche/prostit. (nvCPS)	Acc.									1			
		Sous-total									**1**		**1**	
Images d'abus sexuels de mineurs (nvCPS)	Production/diffusion images abus sexuels (nvCPS)	Acc.										2	4	2
	Détention/acquisition images abus sexuels (nvCPS)	Acc.									1	2	1	2
	Accès à images abus sexuels de mineurs (nvCPS)	Acc.										1		
		Sous-total									**1**	**5**	**5**	**4**
Non-respect interdict. par délinquant sex. (nvCPS)		Acc.										3	1	
		Sous-total										**3**	**1**	
		Total	**21**	**34**	**52**	**48**	**48**	**60**	**87**	**67**	**70**	**76**	**58**	**38**

Infr. contre autres valeurs morales et sentiments

			2000	2015	2016	2017	2018	2019	2020	2021	2022	2023	2024	2025
Harcèlement	Harcèlement par téléphone (OLD)	Acc.	3											
		Acc.	5	38	50	49	47	59	49	66	60	111	81	48
		Sous-total	8	38	50	49	47	59	49	66	60	111	81	48
Violation de sépulture		Acc.		1				1	2					
		Sous-total		1				1	2					
Violation du secret professionnel		Acc.	1		1	1		1						
		Sous-total	1		1	1		1						
Atteinte à l'honneur	Calomnie et diffamation	Acc.	6	13	5	11	16	19	13	10	9	11	19	6
	Déclaration calomnieuse	Acc.			1					1		1		
	Imputation calomnieuse	Acc.	2		2	1				1		1	1	
	Injures (Délit)	Acc.		1	1	2	3	2	3		3	3		2
		Sous-total	8	14	9	14	19	21	16	12	12	16	20	8
Vie privée	Intrusion de nuit	Acc.	2			1								
	Violation de domicile par un particulier	Acc.	3	7	5	6	3	2	4	4	8	5	3	2
	Violation du secret des lettres	Acc.	1		1		2	4		1		1	1	2
		Sous-total	6	7	6	7	5	6	4	5	8	6	4	4
Tapage nocturne		Acc.	5	5	1	1	1	1			1	2	5	1
		Sous-total	5	5	1	1	1	1			1	2	5	1
Violation de communication par particulier		Acc.		1			1				1			
		Sous-total		1			1				1			
Abus faiblesses de personnes		Acc.		1		1			1	2			1	
		Sous-total		1		1			1	2			1	
Vie privée moeurs: publication identité victime		Acc.						1				1		
		Sous-total						1				1		
Cyberlokking (leurre de mineur par ICT)		Acc.		1			1	1	1	2	1	1		
		Sous-total		1			1	1	1	2	1	1		
Attirer ou utiliser mineur ou personne vulnérable		Acc.				1								
		Sous-total				1								
Occupation bien d'autrui (squatter)	Pénétrer / occuper / séjourner (bien non habité)	Acc.						1			1			
		Sous-total						1			1			
		Total	28	68	67	74	74	92	73	87	84	137	111	61

Infr. relative au statut juridique de l'enfant

			2000	2015	2016	2017	2018	2019	2020	2021	2022	2023	2024	2025
Non-représentation d'enfants	**Par les parents**	**Acc.**							3	1				
		Sous-total							**3**	**1**				
		Total							**3**	**1**				

Vol et extorsion

			2000	2015	2016	2017	2018	2019	2020	2021	2022	2023	2024	2025
Vol avec circ. aggr.	Avec violence	Acc.	10	7	9	9	6	12	9	9	10	4	3	6
		Tent.	1		2	2	2	3		2		1	2	
	Sans violence	Acc.	281	243	243	200	146	140	127	137	150	103	77	65
		Tent.	81	57	64	61	62	47	41	36	61	38	35	23
		Sous-total	373	307	318	272	216	202	177	184	221	146	117	94
Vol sans circ. aggr.	Avec violence	Acc.	2	4	8	2	3	3	5	6	5	1	6	1
	Sans violence, Vol à la tire	Acc.	27	35	14	22	11	9	5	7	6	2	7	3
		Tent.							1					
	Sans violence, Vol d'usage	Acc.		1		1	1	1	1			1	1	2
	Sans violence, Vol domestique	Acc.	6	16	10	21	12	13	10	7	10	12	12	5
		Inc.	2											
	Sans violence	Acc.	677	501	455	425	329	354	203	200	289	287	271	128
		Tent.	8	9	8	10	5	13	5	6	8	6	4	1
		Sous-total	722	566	495	481	361	393	230	226	318	309	301	140
Vol non spécifié		Acc.	96	3	5	1	1	3		1	1	1		
		Tent.	35											
		Sous-total	131	3	5	1	1	3		1	1	1		
Extorsion		Acc.		8	6	4	8	11	8	5	11	10	9	16
		Tent.		1	1	3	10	5	3	2	1	6	5	
		Sous-total		9	7	7	18	16	11	7	12	16	14	16
Maraudage		Acc.	1											
		Sous-total	1											
		Total	1.227	885	825	761	596	614	418	418	552	472	432	250

Fraude

			2000	2015	2016	2017	2018	2019	2020	2021	2022	2023	2024	2025
Blanchiment d'argent		Acc.			3	5	14	33	45	34	36	24	20	5
		Tent.					1	3	2	1				
		Sous-total			3	5	15	36	47	35	36	24	20	5
Recel	Recel simple	Acc.	18	1	3		3	3			1	3	4	1
		Tent.			1									
	Non spécifié	Acc.	1											
		Sous-total	19	1	4		3	3			1	3	4	1
Grivèlerie	Carburant / lubrifiant	Acc.	3			1	4	1						
	Boissons et aliments	Acc.	1	1	3	1		1	1		2	1		
	Voiture de location	Acc.	3	4	4	3	5	5	6	2	1	2	5	2
	Logements	Acc.		2		1	1							
	Non spécifié	Acc.	1											
		Sous-total	8	7	7	6	10	7	7	2	3	3	5	2
Corruption privée		Acc.						1			1			
		Sous-total						1			1			
Détournement et destruction frauduleuse	Cel frauduleux	Acc.	10	8	8	5	3	6	1	2	4	3		1
	D'argent, de papiers, etc.	Acc.	1		1		1							
	D'objets saisis	Acc.			2			1						
	D'héritage	Acc.											1	
	Non spécifié	Acc.	3			1		1	1					
		Sous-total	14	8	11	6	4	8	2	2	4	3	1	1
Escroquerie	Fraude par internet	Acc.		35	44	58	65	107	201	181	199	126	163	88
		Tent.		1	7	9	15	5	17	28	8	10	4	4
	Escroquerie sans internet	Acc.		24	20	17	20	20	24	22	21	19	39	27
		Tent.		5	5	2	2	5	49	99	7	3	15	8
	Non spécifié	Acc.	18											
		Tent.	3											
		Sous-total	21	65	76	86	102	137	291	330	235	158	221	127
Tromperie	Marchandises vendues / travail fourni	Acc.	1			1		2		1				
	Monnaies	Acc.			1									
	Endossement frauduleux de factures	Acc.									1			
		Sous-total	1		1	1		2		1	1			

Fraude

			2000	2015	2016	2017	2018	2019	2020	2021	2022	2023	2024	2025
Abus de confiance et infr. apparentées	Abus de confiance	Acc.	14	20	9	10	29	16	10	11	14	21	19	8
	Abus des faiblesses	Acc.				1	2	1		1		1	2	1
		Sous-total	**14**	**20**	**9**	**11**	**31**	**17**	**10**	**12**	**14**	**22**	**21**	**9**
Abus de biens sociaux	Par des sociétés	Acc.					2	1	1		1			
	Autres	Acc.		1				1						
		Sous-total		**1**			**2**	**2**	**1**		**1**			
Infr. liées à l'insolvabilité	Par des tiers	Acc.			1					1	4	1		
	Par le débiteur	Acc.		3	2	3	2	2	1	1	6	2		
	Non spécifié	Acc.			2						2		1	1
		Sous-total		**3**	**5**	**3**	**2**	**2**	**1**	**2**	**12**	**3**	**1**	**1**
Insolvabilité frauduleuse		Acc.		1			1		1	1			1	
		Sous-total		**1**			**1**		**1**	**1**			**1**	
Chèques sans provision		Acc.	8											
		Sous-total	**8**											
Compartiments cachés moyens de transport		Acc.											1	
		Sous-total											**1**	
		Total	**85**	**106**	**116**	**118**	**170**	**215**	**360**	**385**	**308**	**216**	**275**	**146**

Dégradation de la propriété

			2000	2015	2016	2017	2018	2019	2020	2021	2022	2023	2024	2025
Incendie volontaire	Dans lieu habité (de jour)	Acc.						1	1		1	3	2	2
		Tent.								1				
	Dans lieu habité (de nuit)	Acc.	1	1		1				2	1	1	1	
		Tent.								2			1	
	Dans lieu habité (moment indéterminé)	Acc.										1		
		Tent.									1	1		
	Dans un autre lieu (de jour)	Acc.	1	1	3	2		4		2	2	4	1	3
		Tent.					1							3
	Dans un autre lieu (de nuit)	Acc.	2	1	3	3		5	3	1	3	3	3	3
		Tent.				1								1
	Dans un autre lieu (moment indéterminé)	Acc.	2					1	1		4	2	2	2
		Tent.												1
	Non spécifié	Acc.	1											1
		Sous-total	**7**	**3**	**6**	**7**	**1**	**11**	**5**	**8**	**12**	**15**	**10**	**16**
Destruction par explosion volontaire	Dans un autre lieu (de jour)	Acc.								1			1	
	Dans un autre lieu (de nuit)	Acc.			2	1								
		Sous-total			**2**	**1**				**1**			**1**	
Incendie involontaire		Acc.	28	12	16	9	15	10	9	11	7	4	7	5
		Sous-total	**28**	**12**	**16**	**9**	**15**	**10**	**9**	**11**	**7**	**4**	**7**	**5**
Destruction, dénaturation, dégradation	Avec circ. aggr.	Acc.	5	1	2	2	1	3				3		1
	Destruction de biens agricoles	Acc.						1			1		1	
	Non spécifié	Acc.	37					1						
		Sous-total	**42**	**1**	**2**	**2**	**1**	**5**			**1**	**3**	**1**	**1**
Vandalisme	Sur véhicules	Acc.	139	79	81	77	98	131	67	85	52	84	79	47
		Tent.											1	
	Sur autres biens mobiliers	Acc.	33	15	11	18	14	22	16	19	26	26	37	21
	Graffitis	Acc.	1	25	2	2	9	6	6	1	29	11	23	5
	Autres détériorations sur biens immobiliers	Acc.	73	76	53	61	85	84	35	37	66	66	94	51
	Dégradation de clôture	Acc.	28	12	2	7	3	10	1	2	4	7	8	6
		Tent.			1									
		Sous-total	**274**	**207**	**150**	**165**	**209**	**253**	**125**	**144**	**177**	**194**	**242**	**130**
		Total	**351**	**223**	**176**	**184**	**226**	**279**	**139**	**164**	**197**	**216**	**261**	**152**

Infr. contre la Sécurité de l'Etat

			2000	2015	2016	2017	2018	2019	2020	2021	2022	2023	2024	2025
Sûreté intérieure de l'Etat		**Acc.**						1						
		Sous-total						**1**						
Sûreté extérieure de l'Etat		**Acc.**						1	3	1	2	1	1	1
		Tent.							1					
		Sous-total						**1**	**4**	**1**	**2**	**1**	**1**	**1**
Terrorisme	**Groupe terroriste**	**Acc.**		1								3		
		Sous-total		**1**								**3**		
		Total		**1**				**2**	**4**	**1**	**2**	**4**	**1**	**1**

Infr. contre la sécurité publique

			2000	2015	2016	2017	2018	2019	2020	2021	2022	2023	2024	2025
Organisation criminelle		Acc.	1	1	1	5	7	8	2	4	8	5	2	1
		Sous-total	1	1	1	5	7	8	2	4	8	5	2	1
Association de malfaiteurs		Acc.		5	9	11	8	12	4	9	2	11	7	2
		Sous-total		5	9	11	8	12	4	9	2	11	7	2
Evasion de prisonniers	Evasion simple	Acc.	1											
	Non-respect surveillance électronique	Acc.		1		1	5	2		1	2	3	4	
	Non spécifié	Acc.	1											
		Sous-total	2	1		1	5	2		1	2	3	4	
Menaces	Menace d'attentat	Acc.		2	2	1	4		11	2		1		
		Tent.										1		
	Verbales	Acc.	45	23	32	39	37	50	31	37	52	29	38	29
	Ecrites	Acc.	4	14	8	18	23	9	14	18	23	27	25	7
	Par gestes, emblèmes	Acc.	4	6	10	6	12	11	16	18	12	24	17	10
	Alerte à la bombe	Acc.		1		1		1	2	2	3	3	2	5
	Non spécifié	Acc.	2									1		
		Sous-total	55	46	52	65	76	71	74	77	90	86	82	51
		Total	58	53	62	82	96	93	80	91	102	105	95	54

Infr. contre l'autorité publique

			2000	2015	2016	2017	2018	2019	2020	2021	2022	2023	2024	2025
Violence c/ personnes investies autorité publique		**Acc.**				3		1		2		3	1	
		Sous-total				**3**		**1**		**2**		**3**	**1**	
Rébellion	**Rébellion armée**	**Acc.**	1	2		1			1		2	1	1	
	Rébellion non armée	**Acc.**	6	7	5	15	12	16	12	14	15	9	8	9
	Non spécifié	**Acc.**	3											
		Sous-total	**10**	**9**	**5**	**16**	**12**	**16**	**13**	**14**	**17**	**10**	**9**	**9**
Outrages		**Acc.**	4	2	2	5	6	4	9	11	6	6	4	1
		Sous-total	**4**	**2**	**2**	**5**	**6**	**4**	**9**	**11**	**6**	**6**	**4**	**1**
Refus de coopération (informatique et télécom)		**Acc.**								1				
		Sous-total								**1**				
Autres infractions	**Bris de scellés**	**Acc.**			2	2	6	1					1	1
	Industrie, commerce et enchères publiques	**Acc.**						1						
		Sous-total			**2**	**2**	**6**	**2**					**1**	**1**
		Total	**14**	**11**	**9**	**26**	**24**	**23**	**22**	**28**	**23**	**19**	**15**	**11**

Infr. contre la foi publique

			2000	2015	2016	2017	2018	2019	2020	2021	2022	2023	2024	2025
Faux en écritures	Faux en écritures	Acc.	14	12	16	5	15	6	9	7	10	4	4	3
		Tent.	1											
	Usage de faux en écrit. et écrit. falsifiées	Acc.	2	3	7	4	4	4	4	2	3	3	3	
		Tent.					1							
		Sous-total	17	15	23	9	20	10	13	9	13	7	7	3
Usurpation	De fonctions	Acc.			1	1	1	2		1	1	4		2
	De titres	Acc.											1	
	De costumes, de décorations, etc.	Acc.											1	
	De nom	Acc.	2	7	5	15	12	8	14	10	17	11	13	5
		Sous-total	2	7	6	16	13	10	14	11	18	15	15	7
Contrefaçon / falsification	Contrefaçon	Acc.		9	10	7	1			3	1		3	
	Falsification	Acc.							1	1	1	1		1
		Sous-total		9	10	7	1		1	4	2	1	3	1
Fausses monnaies	Emission	Acc.	3	9	3	1	2	5	3	4	1		1	
		Tent.			1				1					
	Non spécifié	Acc.	7									1		
	Autres	Acc.	4						2		2			
		Sous-total	14	9	4	1	2	5	6	4	3	1	1	
Faux en justice	Fausses déclarations	Acc.		2	1		1				1			
	Faux serment	Acc.						1	1		1		1	
	Falsification d'enregistrement	Acc.						1						
		Sous-total		2	1		1	2	1		2		1	
		Total	33	42	44	33	37	27	35	28	38	24	27	11

CRIMINALITE ENREGISTREE COMMISE AU NIVEAU DE LA ZONE DE POLICE

PZ BRASSCHAAT

Infraction Code pénal

Infr. contre la famille

		2000	2015	2016	2017	2018	2019	2020	2021	2022	2023	2024	2025
Abandon de famille	**Acc.**	1			1	2			1		3		
	Sous-total	**1**			**1**	**2**			**1**		**3**		
Refus du droit aux relations personnelles	**Acc.**	31	22	49	35	30	33	33	28	60	31	47	14
	Sous-total	**31**	**22**	**49**	**35**	**30**	**33**	**33**	**28**	**60**	**31**	**47**	**14**
Non-acquittement pension alimentaire	**Acc.**	7	4	3	3	1	1	1		2	3	3	2
	Sous-total	**7**	**4**	**3**	**3**	**1**	**1**	**1**		**2**	**3**	**3**	**2**
Mariage forcé	**Acc.**										1		
	Sous-total										**1**		
Non spécifié	**Acc.**	1											
	Sous-total	**1**											
	Total	**40**	**26**	**52**	**39**	**33**	**34**	**34**	**29**	**62**	**38**	**50**	**16**

Criminalité informatique

		2000	2015	2016	2017	2018	2019	2020	2021	2022	2023	2024	2025
Hacking	**Acc.**		5	5	8	14	20	16	20	31	33	22	12
	Tent.							1		2			
	Sous-total		**5**	**5**	**8**	**14**	**20**	**17**	**20**	**33**	**33**	**22**	**12**
Faux en informatique	**Acc.**		1	3	3	16		3		3	7	2	1
	Sous-total		**1**	**3**	**3**	**16**		**3**		**3**	**7**	**2**	**1**
Fraude informatique	**Acc.**		27	15	22	46	56	119	95	69	117	106	75
	Tent.		4	1	2	5	1	9	12	3	3	2	1
	Sous-total		**31**	**16**	**24**	**51**	**57**	**128**	**107**	**72**	**120**	**108**	**76**
Sabotage	**Acc.**		1		1	1	3	1		1			
	Sous-total		**1**		**1**	**1**	**3**	**1**		**1**			
	Total		**38**	**24**	**36**	**82**	**80**	**149**	**127**	**109**	**160**	**132**	**89**

FPF/DGR/DRI/BIPOL - Statistiques policières de criminalité (date de clôture: 31/10/2025)
Les données pour les années 2001 jusqu'à 2014 ne sont plus publiées mais restent disponibles sur demande auprès du service BIPOL.
Les données pour 2025 ne concernent que le 1er semestre.

Exercice illégal de l'autorité publique

		2000	2015	2016	2017	2018	2019	2020	2021	2022	2023	2024	2025
Corruption publique	Acc.						1						
	Sous-total						1						
Prise d'intérêt	Acc.						1						
	Sous-total						1						
Violation de communication par fonctionnaire	Acc.												1
	Sous-total												1
	Total						2						1

Marchand de sommeil

		2000	2015	2016	2017	2018	2019	2020	2021	2022	2023	2024	2025
Sans circ. aggr.	Acc.		1		1								
	Sous-total		1		1								
	Total		1		1								

Traite des êtres humains

		2000	2015	2016	2017	2018	2019	2020	2021	2022	2023	2024	2025
Exploitation sexuelle	Acc.							1					1
	Sous-total							1					1
Exploitation économique	Acc.			1	1			2					
	Sous-total			1	1			2					
	Total			1	1			3					1

Autres infractions Code pénal

		2000	2015	2016	2017	2018	2019	2020	2021	2022	2023	2024	2025
	Acc.						2	1					
	Sous-total						2	1					
	Total						2	1					

Contravention Code pénal

		2000	2015	2016	2017	2018	2019	2020	2021	2022	2023	2024	2025
Injures (Contravention)	**Acc.**	7											
	Sous-total	**7**											
Destruction d'animaux (Contravention)	**Acc.**	1											
	Sous-total	**1**											
Autres contraventions CP	**Acc.**	3											
	Sous-total	**3**											
	Total	**11**											

STATISTIQUES POLICIERES DE CRIMINALITE

LIEU DE PERPETRATION: ZONE DE POLICE

PZ BRASSCHAAT

ANNEXE II: DETAIL PAR CATEGORIE DE DELIT
LOIS SPECIALES

PZ BRASSCHAAT

Infraction Lois spéciales

Drogues			2000	2015	2016	2017	2018	2019	2020	2021	2022	2023	2024	2025
Détention		Acc.	46	91	86	127	87	130	132	184	179	173	138	56
		Tent.	1											
		Sous-total	47	91	86	127	87	130	132	184	179	173	138	56
Usage	Usage en groupe	Acc.	5											
	Usage individuel	Acc.	32											
	Faciliter l'usage	Acc.		3	1	1	5		2	1	1	7	1	1
	Incitation à l'usage	Acc.								3	1	1	2	
	Désordre, scandale ou danger dans un espace public	Acc.			1			2	3	2	1	2	3	1
		Sous-total	37	3	2	1	5	2	5	6	3	10	6	2
Importation et exportation		Acc.	7	101	78	90	67	60	26	7	11	14	12	6
		Sous-total	7	101	78	90	67	60	26	7	11	14	12	6
Fabrication		Acc.		7	2	4	5	2	5	2	4	4	6	3
		Tent.				1				1				
		Sous-total		7	2	5	5	2	5	3	4	4	6	3
Commerce		Acc.	18	21	13	31	29	35	45	41	45	39	22	11
		Tent.									1			
		Sous-total	18	21	13	31	29	35	45	41	46	39	22	11
Protoxyde d'azote (gaz hilarant)		Acc.												2
		Sous-total												2
Autres		Acc.	4	9	6	10	1	4	2	2	3		1	1
		Sous-total	4	9	6	10	1	4	2	2	3		1	1
		Total	113	232	187	264	194	233	215	243	246	240	185	81

Législation sur les étrangers			2000	2015	2016	2017	2018	2019	2020	2021	2022	2023	2024	2025
Transmigration illégale	Mariages simulés/blancs sans récompense/contrainte	Acc.		1	3	1		6	4	1	4	4	1	1
		Tent.		1										
	Cohab. légale de complais. sans récompense/contr.	Acc.			1	5	1	2	1		5	4	1	5
	Accès au territoire	Acc.	1	7	10	6	13	9	5	5	11	1	5	1
	Séjour	Acc.	2	15	11	11	15	15	13	8	19	16	18	11
	Éloignement	Acc.				1								
	Pas de port de documents d'identité ou de voyage	Acc.			1	1	1			2		2		
	Inscription au registre des étrangers	Acc.			1	2	2		1	1	1	8	7	2
	Reconnaissance fraudul. sans récompense/contrainte	Acc.			1		1	1	2		1	3	3	
		Sous-total	3	24	28	27	33	33	26	17	41	38	35	20
Mariages simulés/blancs avec récompense/contrainte	Recours à la contrainte	Acc.							1					
		Sous-total							1					
Trafic d'êtres humains		Acc.			2	1	2	1				1	1	
		Sous-total			2	1	2	1				1	1	
Non spécifié		Acc.	5											
		Sous-total	5											
Autres		Acc.	1	1								1		
		Sous-total	1	1								1		
		Total	9	25	30	28	35	34	27	17	41	40	36	20

Environnement			2000	2015	2016	2017	2018	2019	2020	2021	2022	2023	2024	2025
Déchets	Déchets par professionnel	Acc.			2			1	2					
	Déchets par particulier	Acc.		5	4	12	2	7	2	4		6	7	9
	Déchets par personne indéterminée	Acc.	15				1							
	Déchets: permis/autorisation	Acc.												1
	Non spécifié	Acc.	1											
		Sous-total	16	5	6	12	3	8	4	4		6	7	10
Feux d'artifice		Acc.			1				1		1		2	
		Sous-total			1				1		1		2	
Autres que déchets	Urbanisme	Acc.	3	1				1			1			2
	Permis d'environnement	Acc.		3	2									
	Bruit	Acc.	3	4	1							1		
	Pollution de l'eau	Acc.	1	1		1		2						
	Pollution du sol	Acc.		1				2						
	Autres nuisances en matière d'environnement	Acc.	6				1							
		Sous-total	13	10	3	1	1	5			1	1		2
Biodiversité / Faune et flore	Commerce et détention: législation CITES	Acc.							1					
	Bien-être animal	Acc.	4	3	3	1	3	10	7	2	6	10	9	1
	Protection de la nature	Acc.			2			1						
	Destruction d'animaux	Acc.	1			1								
		Sous-total	5	3	5	2	3	11	8	2	6	10	9	1
Non spécifié		Acc.	3											
		Sous-total	3											
		Total	37	18	15	15	7	24	13	6	8	17	18	13

Armes et explosifs			2000	2015	2016	2017	2018	2019	2020	2021	2022	2023	2024	2025
Détention illégale	Arme à feu	Acc.		3	4	5	2	6	6	4	10	6	3	2
	Arme blanche ou non à feu	Acc.		4	9	10	6	11	15	15	19	13	5	6
	Munition	Acc.				1	3	2	1		4	1	5	1
	Pièces/accessoires	Acc.					2	2						
	Non spécifié	Acc.	6	1				1						
		Sous-total	**6**	**8**	**13**	**16**	**13**	**22**	**22**	**19**	**33**	**20**	**13**	**9**
Port / transport illégal	Arme à feu	Acc.			1	2		1	1	2	3	1	1	
	Arme blanche ou non à feu	Acc.		10	10	6	4	16	9	15	20	19	15	7
	Munition	Acc.									1			
	Non spécifié	Acc.	8											
		Sous-total	**8**	**10**	**11**	**8**	**4**	**17**	**10**	**17**	**24**	**20**	**16**	**7**
Commerce illégal	Arme à feu	Acc.			2									
	Arme blanche ou non à feu	Acc.					1							
	Pièces/accessoires	Acc.		1										
	Non spécifié	Acc.	1			1								
		Sous-total	**1**	**1**	**2**	**1**	**1**							
Fabrication / réparation illégale	Arme blanche ou non à feu	Acc.											1	
		Sous-total											**1**	
Explosifs		Acc.	1				1		2	1		1		
		Sous-total	**1**				**1**		**2**	**1**		**1**		
Autre	Documents	Acc.						1	1	1				
	Mesures de sécurité	Acc.								1		1		
	Stockage	Acc.									1		1	
	Import / export / transit à un usage militaire	Acc.		1		3				1				
	Non-respect conditions légales prêts d'armes	Acc.											1	
	Non spécifié	Acc.	3											
		Tent.			1									
		Sous-total	**3**	**1**	**1**	**3**		**1**	**1**	**3**	**1**	**1**	**2**	
		Total	**19**	**20**	**27**	**28**	**19**	**40**	**35**	**40**	**58**	**42**	**32**	**16**

Protection de la personne			2000	2015	2016	2017	2018	2019	2020	2021	2022	2023	2024	2025
Discrimination	Incitation à la discrimination	Acc.												1
	Racisme et xénophobie	Acc.	1	4	1	3	2	2	2	2	3	2	1	
	Fondée sur son orientation sexuelle (homophobie)	Acc.		1		1	1			2			2	
	Fondée sur le sexe (sexisme)	Acc.							1					
	Fondée sur conviction religieuse ou philosophique	Acc.							1					
	Autre discrimination	Acc.						1		1	1	1	5	2
		Sous-total	**1**	**5**	**1**	**4**	**3**	**3**	**4**	**5**	**4**	**3**	**8**	**3**
Protection de la vie privée		Acc.	21		1									
		Sous-total	**21**		**1**									
Caméras de surveillance		Acc.							1					
		Sous-total							**1**					
Droit à l'image		Acc.			1					3	2	2	1	1
		Sous-total			**1**					**3**	**2**	**2**	**1**	**1**
Interdiction temporaire de résidence		Acc.					1							
		Sous-total					**1**							
Autres		Acc.	6											
		Sous-total	**6**											
		Total	**28**	**5**	**3**	**4**	**4**	**3**	**5**	**8**	**6**	**5**	**9**	**4**

FPF/DGR/DRI/BIPOL - Statistiques policières de criminalité (date de clôture: 31/10/2025)
Les données pour les années 2001 jusqu'à 2014 ne sont plus publiées mais restent disponibles sur demande auprès du service BIPOL.
Les données pour 2025 ne concernent que le 1er semestre.

PZ BRASSCHAAT

Infraction Lois spéciales

Hormones et dopage

		2000	2015	2016	2017	2018	2019	2020	2021	2022	2023	2024	2025
Détention	**Acc.**		3	1		2	1	5	2	4		3	
	Sous-total		**3**	**1**		**2**	**1**	**5**	**2**	**4**		**3**	
	Total		**3**	**1**		**2**	**1**	**5**	**2**	**4**		**3**	

Loi du football

		2000	2015	2016	2017	2018	2019	2020	2021	2022	2023	2024	2025
Vente irrégulière de tickets	**Acc.**				1								
	Sous-total				**1**								
	Total				**1**								

Sécurité privée

		2000	2015	2016	2017	2018	2019	2020	2021	2022	2023	2024	2025
Entreprises de gardiennage / de sécurité	**Acc.**				2						1		
	Sous-total				**2**						**1**		
	Total				**2**						**1**		

Protection de la jeunesse

		2000	2015	2016	2017	2018	2019	2020	2021	2022	2023	2024	2025
Législation sur l'obligation scolaire	**Acc.**	5		3	1	1	4	1	4	3	7	6	4
	Sous-total	**5**		**3**	**1**	**1**	**4**	**1**	**4**	**3**	**7**	**6**	**4**
Législation sur la protection de la jeunesse	**Acc.**	4	40	31	54	43	41	52	42	89	115	93	51
	Sous-total	**4**	**40**	**31**	**54**	**43**	**41**	**52**	**42**	**89**	**115**	**93**	**51**
Non spécifié	**Acc.**				1								
	Sous-total				**1**								
	Total	**9**	**40**	**34**	**56**	**44**	**45**	**53**	**46**	**92**	**122**	**99**	**55**

FPF/DGR/DRI/BIPOL - Statistiques policières de criminalité (date de clôture: 31/10/2025)
Les données pour les années 2001 jusqu'à 2014 ne sont plus publiées mais restent disponibles sur demande auprès du service BIPOL.
Les données pour 2025 ne concernent que le 1er semestre.

Code pénal social

		2000	2015	2016	2017	2018	2019	2020	2021	2022	2023	2024	2025
Harcèlement au travail	**Acc.**			2		4	2	1	1	7	3	2	1
	Sous-total			**2**		**4**	**2**	**1**	**1**	**7**	**3**	**2**	**1**
Mise en danger du travailleur	**Acc.**						1			1			
	Sous-total						**1**			**1**			
Age d'admission au travail	**Acc.**						3						
	Sous-total						**3**						
Temps de travail	**Acc.**												1
	Sous-total												**1**
Rémunération et autres avantages patrimoniaux	**Acc.**			1									
	Sous-total			**1**									
Travail illégal	**Acc.**	2		2	1	2	1			1	1		
	Sous-total	**2**		**2**	**1**	**2**	**1**			**1**	**1**		
Fraude sociale aux cotisations (travail au noir)	**Acc.**		2	4	1	4	5	5	1	1	14	7	3
	Sous-total		**2**	**4**	**1**	**4**	**5**	**5**	**1**	**1**	**14**	**7**	**3**
Documents sociaux	**Acc.**									1			
	Sous-total									**1**			
Infr. contre foi publique en droit pénal social	**Acc.**		2				3		1	2		2	1
	Sous-total		**2**				**3**		**1**	**2**		**2**	**1**
Escroquerie en droit pénal social	**Acc.**		1					1	1	1	1	1	
	Sous-total		**1**					**1**	**1**	**1**	**1**	**1**	
Autres	**Acc.**			1		3			1	1	3	5	2
	Sous-total			**1**		**3**			**1**	**1**	**3**	**5**	**2**
	Total	**2**	**5**	**10**	**2**	**13**	**15**	**7**	**5**	**15**	**22**	**17**	**8**

Ivresse et alcool

		2000	2015	2016	2017	2018	2019	2020	2021	2022	2023	2024	2025
Ivresse publique	**Acc.**	21	44	64	59	49	47	58	36	33	38	48	20
	Sous-total	**21**	**44**	**64**	**59**	**49**	**47**	**58**	**36**	**33**	**38**	**48**	**20**
Servir de l'alcool à une personne ivre	**Acc.**										1		
	Sous-total										**1**		
	Total	**21**	**44**	**64**	**59**	**49**	**47**	**58**	**36**	**33**	**39**	**48**	**20**

FPF/DGR/DRI/BIPOL - Statistiques policières de criminalité (date de clôture: 31/10/2025)
Les données pour les années 2001 jusqu'à 2014 ne sont plus publiées mais restent disponibles sur demande auprès du service BIPOL.
Les données pour 2025 ne concernent que le 1er semestre.

Registre de population

		2000	2015	2016	2017	2018	2019	2020	2021	2022	2023	2024	2025
	Acc.	59	108	149	135	169	137	111	94	130	96	107	58
	Sous-total	59	108	149	135	169	137	111	94	130	96	107	58
	Total	59	108	149	135	169	137	111	94	130	96	107	58

Carte d'identité

		2000	2015	2016	2017	2018	2019	2020	2021	2022	2023	2024	2025
Pas en possession	Acc.	1		1		1				1			
	Sous-total	1		1		1				1			
Refus de présentation	Acc.	1		2		1			2				
	Sous-total	1		2		1			2				
Non spécifié	Acc.			1									1
	Sous-total			1									1
Autres	Acc.								1				
	Sous-total								1				
	Total	2		4		2			3	1			1

FPF/DGR/DRI/BIPOL - Statistiques policières de criminalité (date de clôture: 31/10/2025)
Les données pour les années 2001 jusqu'à 2014 ne sont plus publiées mais restent disponibles sur demande auprès du service BIPOL.
Les données pour 2025 ne concernent que le 1er semestre.

Santé publique

		2000	2015	2016	2017	2018	2019	2020	2021	2022	2023	2024	2025
Art de guérir, art infirmier, etc.	**Acc.**			1			2			1			
	Sous-total			**1**			**2**			**1**			
Politique de la santé	**Acc.**								1				
	Sous-total								**1**				
Interdiction de fumer	**Acc.**		1					2					
	Sous-total		**1**					**2**					
Législation médicaments	**Acc.**						1	1	1	3	4	5	
	Sous-total						**1**	**1**	**1**	**3**	**4**	**5**	
Vente de tabac	**Acc.**										4		
	Sous-total										**4**		
Denrées alimentaires	**Acc.**		1								4	1	
	Sous-total		**1**								**4**	**1**	
Infractions interruption volontaire de grossesse	**Acc.**										1		
	Sous-total										**1**		
Refus ou négligence respect mesures	**Acc.**							243	110	10			
	Sous-total							**243**	**110**	**10**			
Autres	**Acc.**	1				1		240	46	1		1	
	Sous-total	**1**				**1**		**240**	**46**	**1**		**1**	
	Total	**1**	**2**	**1**		**1**	**3**	**486**	**158**	**15**	**13**	**7**	

FPF/DGR/DRI/BIPOL - Statistiques policières de criminalité (date de clôture: 31/10/2025)
Les données pour les années 2001 jusqu'à 2014 ne sont plus publiées mais restent disponibles sur demande auprès du service BIPOL.
Les données pour 2025 ne concernent que le 1er semestre.

Travail

		2000	2015	2016	2017	2018	2019	2020	2021	2022	2023	2024	2025
Règlement général protection du travail	**Acc.**	1									2		1
	Sous-total	**1**									**2**		**1**
Commerce ambulant	**Acc.**		3	3	1		1	1	3	2		1	
	Sous-total		**3**	**3**	**1**		**1**	**1**	**3**	**2**		**1**	
Infractions mesure interdiction professionnelle	**Acc.**											1	
	Sous-total											**1**	
Fraude sociale aux cotisations (travail au noir)	**Acc.**	1	1	4	3	2	6	1	3				
	Sous-total	**1**	**1**	**4**	**3**	**2**	**6**	**1**	**3**				
Accès à l'exercice d'une profession	**Acc.**			1	1		2						
	Sous-total			**1**	**1**		**2**						
Tourisme et hôtellerie	**Acc.**			1									
	Sous-total			**1**									
	Total	**2**	**4**	**9**	**5**	**2**	**9**	**2**	**6**	**2**	**2**	**2**	**1**

Protection des revenus publics

		2000	2015	2016	2017	2018	2019	2020	2021	2022	2023	2024	2025
Douane et accises	**Acc.**								1	1			1
	Sous-total								**1**	**1**			**1**
Taxe de circulation / TMC	**Acc.**		18	23	13	6	5	3		8	8	5	1
	Sous-total		**18**	**23**	**13**	**6**	**5**	**3**		**8**	**8**	**5**	**1**
Fraude sociale aux allocations	**Acc.**								1				
	Sous-total								**1**				
Fraude TVA	**Acc.**						2						
	Sous-total						**2**						
Fraude fiscale - impôts sur le revenu	**Acc.**			2		1	1		1				
	Sous-total			**2**		**1**	**1**		**1**				
Fraude autres revenus publics	**Acc.**			1									
	Sous-total			**1**									
	Total		**18**	**26**	**13**	**7**	**8**	**3**	**3**	**9**	**8**	**5**	**2**

Législation économique

		2000	2015	2016	2017	2018	2019	2020	2021	2022	2023	2024	2025
Sociétés	**Acc.**					1		1	1	2			
	Sous-total					**1**		**1**	**1**	**2**			
Contrefaçon de droits de propriété intellectuelle	**Acc.**								1			1	
	Sous-total								**1**			**1**	
Autres	**Acc.**										1		
	Sous-total										**1**		
	Total					**1**		**1**	**2**	**2**	**1**	**1**	

Pratiques commerciales

		2000	2015	2016	2017	2018	2019	2020	2021	2022	2023	2024	2025
Pratiques du marché et protection du consommateur	**Acc.**	1											
	Sous-total	**1**											
Registre de commerce	**Acc.**	1			1		1						
	Sous-total	**1**			**1**		**1**						
Autres	**Acc.**									1			
	Sous-total									**1**			
	Total	**2**			**1**		**1**			**1**			

Code pénal militaire et milice

		2000	2015	2016	2017	2018	2019	2020	2021	2022	2023	2024	2025
Désertion	**Acc.**		1	1		1	1		1	2			
	Sous-total		**1**	**1**		**1**	**1**		**1**	**2**			
Code pénal militaire	**Acc.**	2		1						2		1	
	Sous-total	**2**		**1**						**2**		**1**	
	Total	**2**	**1**	**2**		**1**	**1**		**1**	**4**		**1**	

FPF/DGR/DRI/BIPOL - Statistiques policières de criminalité (date de clôture: 31/10/2025)
Les données pour les années 2001 jusqu'à 2014 ne sont plus publiées mais restent disponibles sur demande auprès du service BIPOL.
Les données pour 2025 ne concernent que le 1er semestre.

Autres lois spéciales

		2000	2015	2016	2017	2018	2019	2020	2021	2022	2023	2024	2025
Transport	**Acc.**			1		1			1	2			
	Sous-total			**1**		**1**			**1**	**2**			
Prévention: incendies, explosions, accidents	**Acc.**	1							1				
	Sous-total	**1**							**1**				
Infr. dans le secteur audiovisuel	**Acc.**	2											
	Sous-total	**2**											
Dégradation involontaire câbles télécommunication	**Acc.**		6	3	1	4	5	4	8	11	12	7	11
	Sous-total		**6**	**3**	**1**	**4**	**5**	**4**	**8**	**11**	**12**	**7**	**11**
Infractions Loi police chemins de fer	**Acc.**			2			1						
	Sous-total			**2**			**1**						
Réorganisation judiciaire/continuité entreprises	**Acc.**						1						
	Sous-total						**1**						
Moyens de communications électroniques	**Acc.**									1			1
	Sous-total									**1**			**1**
Autres	**Acc.**	4		2	1	1	1		1			1	
	Sous-total	**4**		**2**	**1**	**1**	**1**		**1**			**1**	
	Total	**7**	**6**	**8**	**2**	**6**	**8**	**4**	**11**	**14**	**12**	**8**	**12**

FPF/DGR/DRI/BIPOL - Statistiques policières de criminalité (date de clôture: 31/10/2025)
Les données pour les années 2001 jusqu'à 2014 ne sont plus publiées mais restent disponibles sur demande auprès du service BIPOL.
Les données pour 2025 ne concernent que le 1er semestre.

STATISTIQUES POLICIERES DE CRIMINALITE

LIEU DE PERPETRATION: ZONE DE POLICE

PZ BRASSCHAAT

ANNEXE III: DETAIL
FIGURES CRIMINELLES / PHENOMENES

PZ BRASSCHAAT

FC Vol moyen de transport

		2000	2015	2016	2017	2018	2019	2020	2021	2022	2023	2024	2025
Vol de voiture	**Acc.**	52	22	18	9	11	10	5	6	3	2	4	8
	Tent.	4	4	1		1		1		2		4	
	Total	**56**	**26**	**19**	**9**	**12**	**10**	**6**	**6**	**5**	**2**	**8**	**8**
Vol de moto	**Acc.**	2			2		2			1	1	1	
	Tent.											1	
	Total	**2**			**2**		**2**			**1**	**1**	**2**	
Carjacking	**Acc.**				1				1				
	Total				**1**				**1**				
Homejacking	**Acc.**	4	1										
	Total	**4**	**1**										
Vol dans les garages	**Acc.**	16	2			2	1			1			
	Total	**16**	**2**			**2**	**1**			**1**			
Vol de vélomoteur	**Acc.**	22	5	5	13	9	3	2	8	13	6	8	7
	Tent.	1							1		2		
	Total	**23**	**5**	**5**	**13**	**9**	**3**	**2**	**9**	**13**	**8**	**8**	**7**
Vol de vélo	**Inc.**	2											
	Acc.	315	194	193	145	125	102	54	65	80	91	56	46
	Tent.	1	1	1	1	1		1		2	3		
	Total	**318**	**195**	**194**	**146**	**126**	**102**	**55**	**65**	**82**	**94**	**56**	**46**

FC Cambriolage

		2000	2015	2016	2017	2018	2019	2020	2021	2022	2023	2024	2025
Cambriolage dans habitation	**Acc.**	180	126	141	96	81	79	92	89	93	62	42	38
	Tent.	80	42	46	41	49	36	32	30	44	29	24	16
	Total	**260**	**168**	**187**	**137**	**130**	**115**	**124**	**119**	**137**	**91**	**66**	**54**
Cambriolage ds entreprise ou commerce	**Acc.**	27	15	18	9	2	12	6	8	9	5	8	6
	Tent.	6	2	5	8	3	7	3	3	2	1	2	1
	Total	**33**	**17**	**23**	**17**	**5**	**19**	**9**	**11**	**11**	**6**	**10**	**7**
Cambriolage ds service public ou bâtiment administ	**Acc.**	9	12	16	5	5	7	11	8	8	8	6	1
	Tent.	2	2	3	1	2	2	2	1	2	1	3	2
	Total	**11**	**14**	**19**	**6**	**7**	**9**	**13**	**9**	**10**	**9**	**9**	**3**
Vol au bélier	**Acc.**	1	1	1									
	Tent.		1										
	Total	**1**	**2**	**1**									
Cambriolage dans bâtiment (total)	**Acc.**	216	153	174	110	88	98	109	105	110	75	56	45
	Tent.	87	46	54	49	54	45	37	34	48	31	29	19
	Total	**303**	**199**	**228**	**159**	**142**	**143**	**146**	**139**	**158**	**106**	**85**	**64**

FC Vol autre

		2000	2015	2016	2017	2018	2019	2020	2021	2022	2023	2024	2025
Vol à main armée	**Acc.**	9	3	4	3	2	4	6	4	4	1	2	4
	Tent.	2			2	1			1	2	1	2	
	Total	**11**	**3**	**4**	**5**	**3**	**4**	**6**	**5**	**6**	**2**	**4**	**4**
Vol avec violence sans arme	**Acc.**	11	17	19	12	15	21	13	17	23	14	16	17
	Tent.		1	3	4	9	8	3	3	1	4	5	
	Total	**11**	**18**	**22**	**16**	**24**	**29**	**16**	**20**	**24**	**18**	**21**	**17**
Vol dans ou sur un véhicule	**Acc.**	126	81	79	80	38	45	12	22	44	26	15	11
	Tent.	14	11	8	8	5	8	2	3	5	4	1	1
	Total	**140**	**92**	**87**	**88**	**43**	**53**	**14**	**25**	**49**	**30**	**16**	**12**
Vol d'armes et explosifs	**Acc.**	8	4	8	2		4	1	2	2	3	2	
	Total	**8**	**4**	**8**	**2**		**4**	**1**	**2**	**2**	**3**	**2**	
Steaming	**Acc.**			1		1	1	1		1			1
	Tent.						2						

FC Vol autre

		2000	2015	2016	2017	2018	2019	2020	2021	2022	2023	2024	2025
	Total			**1**		**1**	**3**	**1**		**1**			**1**
Arrachage de sac à main	**Acc.**	1	1		1	1		1		2			
	Total	**1**	**1**		**1**	**1**		**1**		**2**			
Vol à l'arraché	**Acc.**	3	10	8	7	11	5	10	5	7	5	7	6
	Tent.							1	1	1		1	
	Total	**3**	**10**	**8**	**7**	**11**	**5**	**11**	**6**	**8**	**5**	**8**	**6**
Vol à la tire	**Acc.**	27	35	18	24	11	9	6	7	6	3	7	3
	Tent.							1					
	Total	**27**	**35**	**18**	**24**	**11**	**9**	**7**	**7**	**6**	**3**	**7**	**3**
Vol à l'étalage	**Acc.**	17	36	27	36	32	64	36	23	58	41	72	27
	Tent.			3		2	2	2	1	1	1	1	
	Total	**17**	**36**	**30**	**36**	**34**	**66**	**38**	**24**	**59**	**42**	**73**	**27**
Vol par ruse	**Acc.**	11	9	15	3	7	10	5	2	7	6	4	1
	Tent.	1		1	2	1		1	1	1	2	1	
	Total	**12**	**9**	**16**	**5**	**8**	**10**	**6**	**3**	**8**	**8**	**5**	**1**
Vol de métaux	**Acc.**	1	1	3	4		2	1	2	5	3	2	2
	Total	**1**	**1**	**3**	**4**		**2**	**1**	**2**	**5**	**3**	**2**	**2**
Vol sur les chantiers	**Acc.**	2	2	4	4	7	1	1	1	5	4	4	
	Tent.			1			1						
	Total	**2**	**2**	**5**	**4**	**7**	**2**	**1**	**1**	**5**	**4**	**4**	
Home-invasion	**Acc.**						1						2
	Total						**1**						**2**
Vol d'animaux	**Acc.**	1	1			1	1		1	1	1	3	
	Total	**1**	**1**			**1**	**1**		**1**	**1**	**1**	**3**	
Vol de cargaison	**Acc.**						1						1
	Total						**1**						**1**

Criminalité ICT

		2000	2015	2016	2017	2018	2019	2020	2021	2022	2023	2024	2025
Fraude de cartes de paiements	**Acc.**	1	11	8	6	16	5	7	8	8	27	9	6
	Tent.		1	1		1	1			1	2		
	Total	**1**	**12**	**9**	**6**	**17**	**6**	**7**	**8**	**9**	**29**	**9**	**6**
Phishing	**Acc.**		3	1		9	12	30	15	9	22	19	12
	Tent.				1				2		1		
	Total		**3**	**1**	**1**	**9**	**12**	**30**	**17**	**9**	**23**	**19**	**12**
Ransomware	**Acc.**					2	1	1		1	1		
	Tent.							1					
	Total					**2**	**1**	**2**		**1**	**1**		
Shouldersurfing	**Acc.**					2				1	1		
	Tent.									1			
	Total					**2**				**2**	**1**		
Skimming	**Acc.**		2		1	2			1		4	1	
	Total		**2**		**1**	**2**			**1**		**4**	**1**	

FPF/DGR/DRI/BIPOL - Statistiques policières de criminalité (date de clôture: 31/10/2025)
Les données pour les années 2001 jusqu'à 2014 ne sont plus publiées mais restent disponibles sur demande auprès du service BIPOL.
Les données pour 2025 ne concernent que le 1er semestre.

FC Autre

		2000	2015	2016	2017	2018	2019	2020	2021	2022	2023	2024	2025
Violence contre les métiers d'intérêt général	**Acc.**	1	9	8	19	11	8	9	11	8	14	14	9
	Tent.											2	
	Total	**1**	**9**	**8**	**19**	**11**	**8**	**9**	**11**	**8**	**14**	**16**	**9**
Viol collectif	**Acc.**		1	1		1	1	1	1	2	1		
	Tent.	1											
	Total	**1**	**1**	**1**		**1**	**1**	**1**	**1**	**2**	**1**		
Graffiti	**Acc.**	1	26	2	2	9	6	6	1	29	11	23	5
	Total	**1**	**26**	**2**	**2**	**9**	**6**	**6**	**1**	**29**	**11**	**23**	**5**
Dégradation de voiture	**Acc.**	90	50	67	71	89	123	61	78	48	73	78	45
	Tent.				1							1	
	Total	**90**	**50**	**67**	**72**	**89**	**123**	**61**	**78**	**48**	**73**	**79**	**45**
Rixe au couteau	**Acc.**		1	1	1		2		2	2	1		1
	Tent.		1		1			1	2		1		
	Total		**2**	**1**	**2**		**2**	**1**	**4**	**2**	**2**		**1**

PH Violence intrafamiliale (VIF)

		2000	2015	2016	2017	2018	2019	2020	2021	2022	2023	2024	2025
VIF: physique, dans le couple	**Acc.**	16	44	57	56	61	53	49	55	71	70	63	35
	Tent.			1		1			2	1	4	2	2
	Total	**16**	**44**	**58**	**56**	**62**	**53**	**49**	**57**	**72**	**74**	**65**	**37**
VIF: physique, envers des descendants	**Acc.**	2	9	10	10	14	12	16	15	12	22	35	17
	Tent.					2							
	Total	**2**	**9**	**10**	**10**	**16**	**12**	**16**	**15**	**12**	**22**	**35**	**17**
VIF: physique, envers d'autres membres	**Acc.**	21	17	11	17	16	15	19	14	17	26	24	8
	Tent.		1		1		1			1		2	1
	Total	**21**	**18**	**11**	**18**	**16**	**16**	**19**	**14**	**18**	**26**	**26**	**9**
VIF: sexuelle, dans le couple	**Acc.**			2	1	1	1	2	2	3	6	1	4
	Total			**2**	**1**	**1**	**1**	**2**	**2**	**3**	**6**	**1**	**4**
VIF: sexuelle, envers des descendants	**Acc.**	2	5	5	3	3		4	6	2	3	1	2
	Total	**2**	**5**	**5**	**3**	**3**		**4**	**6**	**2**	**3**	**1**	**2**
VIF: sexuelle, envers d'autres membres	**Acc.**		1			2		3	1	1	2	2	
	Total		**1**			**2**		**3**	**1**	**1**	**2**	**2**	
VIF: psychique, dans le couple	**Acc.**	31	35	65	66	42	62	63	73	99	87	106	34
	Total	**31**	**35**	**65**	**66**	**42**	**62**	**63**	**73**	**99**	**87**	**106**	**34**
VIF: psychique, envers des descendants	**Acc.**		1	5	8	12	15	16	15	21	24	27	5
	Total		**1**	**5**	**8**	**12**	**15**	**16**	**15**	**21**	**24**	**27**	**5**
VIF: psychique, envers d'autres membres	**Acc.**		3	4	1	10	9	14	9	12	12	15	9
	Total		**3**	**4**	**1**	**10**	**9**	**14**	**9**	**12**	**12**	**15**	**9**
VIF: économique, dans le couple	**Acc.**	1	4	8	10	5	7	3	10	15	9	9	3
	Tent.			1	1							1	
	Total	**1**	**4**	**9**	**11**	**5**	**7**	**3**	**10**	**15**	**9**	**10**	**3**
VIF: économique, envers des descendants	**Acc.**					2		2		1	3	5	
	Tent.											1	
	Total					**2**		**2**		**1**	**3**	**6**	
VIF: économique, envers d'autres membres	**Acc.**	9	7	5	5	10	5	3	3	4	8	6	2
	Total	**9**	**7**	**5**	**5**	**10**	**5**	**3**	**3**	**4**	**8**	**6**	**2**

PH Hormones et dopage

		2000	2015	2016	2017	2018	2019	2020	2021	2022	2023	2024	2025
Dopage humain	**Acc.**		3	1		3	1	6	2	5		3	
	Total		**3**	**1**		**3**	**1**	**6**	**2**	**5**		**3**	
Engraissement illégal	**Acc.**					1							
	Total					**1**							

PH Drogues

		2000	2015	2016	2017	2018	2019	2020	2021	2022	2023	2024	2025
Vente de cocaïne	**Acc.**		2	3	7	2	7	12	10	13	17	3	5
	Total		**2**	**3**	**7**	**2**	**7**	**12**	**10**	**13**	**17**	**3**	**5**
Import-export de cocaïne	**Acc.**		1		3		4	2			1		
	Total		**1**		**3**		**4**	**2**			**1**		
Production de drogues synthétiques	**Acc.**		1									3	
	Total		**1**									**3**	
Import-export de drogues synthétiques	**Acc.**		1		1			2		2	2	1	
	Total		**1**		**1**			**2**		**2**	**2**	**1**	
Vente de drogues synthétiques	**Acc.**	1	3	1	3	5	8	6	10	5	8	5	1
	Total	**1**	**3**	**1**	**3**	**5**	**8**	**6**	**10**	**5**	**8**	**5**	**1**
Production de cannabis (culture)	**Acc.**		3		2	1		3		1	2		1
	Tent.				1								
	Total		**3**		**3**	**1**		**3**		**1**	**2**		**1**
Import-export de cannabis en grande quantité	**Acc.**			1	1		1			1		2	
	Total			**1**	**1**		**1**			**1**		**2**	
Vente de cannabis en grande quantité	**Acc.**				2		1			2	1	3	1
	Total				**2**		**1**			**2**	**1**	**3**	**1**
Import-export d'héroïne	**Acc.**			1	1			1					
	Total			**1**	**1**			**1**					
Vente-trafic d héroïne	**Acc.**			1		1		1					
	Total			**1**		**1**		**1**					

PH Trafic d'armes

		2000	2015	2016	2017	2018	2019	2020	2021	2022	2023	2024	2025
Commerce et production d'arme à feu et mun.	**Acc.**		2	2	2								
	Total		**2**	**2**	**2**								
Commerce et production d'arme non à feu	**Acc.**					1						1	
	Total					**1**						**1**	

PH Traite des êtres humains

		2000	2015	2016	2017	2018	2019	2020	2021	2022	2023	2024	2025
TEH - exploitation économique	**Acc.**	2		1	1			2					
	Total	**2**		**1**	**1**			**2**					
TEH - exploitation sexuelle	**Acc.**			2		1		2	2	2		1	1
	Tent.	1											
	Total	**1**		**2**		**1**		**2**	**2**	**2**		**1**	**1**

PH Violence dans l'espace public

		2000	2015	2016	2017	2018	2019	2020	2021	2022	2023	2024	2025
Violence physique (transport public)	**Acc.**	1	1	3	1	3	1		2	4	2		2
	Tent.											2	
	Total	**1**	**1**	**3**	**1**	**3**	**1**		**2**	**4**	**2**	**2**	**2**
Violence physique (voie publique)	**Acc.**	41	39	31	51	45	47	41	51	49	43	44	24
	Tent.			1	4				2	3	6	1	
	Total	**41**	**39**	**32**	**55**	**45**	**47**	**41**	**53**	**52**	**49**	**45**	**24**
Violence physique (autre endroit public)	**Acc.**	2	2	5	5	7	9	8	13	14	10	10	4
	Tent.			1			1	1			1		
	Total	**2**	**2**	**6**	**5**	**7**	**10**	**9**	**13**	**14**	**11**	**10**	**4**
Violence physique (endroit accessible au public)	**Acc.**	38	30	29	39	30	38	20	14	48	33	23	18
	Tent.								1	1		2	
	Total	**38**	**30**	**29**	**39**	**30**	**38**	**20**	**15**	**49**	**33**	**25**	**18**
Violence sexuelle (transport public)	**Acc.**							1		1		1	1
	Total							**1**		**1**		**1**	**1**

FPF/DGR/DRI/BIPOL - Statistiques policières de criminalité (date de clôture: 31/10/2025)
Les données pour les années 2001 jusqu'à 2014 ne sont plus publiées mais restent disponibles sur demande auprès du service BIPOL.
Les données pour 2025 ne concernent que le 1er semestre.

PH Violence dans l'espace public

		2000	2015	2016	2017	2018	2019	2020	2021	2022	2023	2024	2025
Violence sexuelle (voie publique)	**Acc.**	2	4	5	5	8	8	10	4	6	5	8	5
	Tent.	1											
	Total	**3**	**4**	**5**	**5**	**8**	**8**	**10**	**4**	**6**	**5**	**8**	**5**
Violence sexuelle (autre endroit public)	**Acc.**	2		5		1	9	18	4	7	4	4	6
	Tent.	1										1	
	Total	**3**		**5**		**1**	**9**	**18**	**4**	**7**	**4**	**5**	**6**
Violence sexuelle (endroit accessible au public)	**Acc.**		13	10	11	9	7	3	10	12	14	8	3
	Tent.										1		
	Total		**13**	**10**	**11**	**9**	**7**	**3**	**10**	**12**	**15**	**8**	**3**
Violence psychique (transport public)	**Acc.**						1	2		2		4	
	Total						**1**	**2**		**2**		**4**	
Violence psychique (voie publique)	**Acc.**	25	25	33	29	33	31	52	43	34	40	37	16
	Total	**25**	**25**	**33**	**29**	**33**	**31**	**52**	**43**	**34**	**40**	**37**	**16**
Violence psychique (autre endroit public)	**Acc.**	2	6	6	5	4	6	7	4	6	8	4	2
	Total	**2**	**6**	**6**	**5**	**4**	**6**	**7**	**4**	**6**	**8**	**4**	**2**
Violence psychique (endroit accessible au public)	**Acc.**	14	9	13	19	19	14	9	15	18	23	25	13
	Total	**14**	**9**	**13**	**19**	**19**	**14**	**9**	**15**	**18**	**23**	**25**	**13**
Vol à main armée (transport public)	**Acc.**												1
	Total												**1**
Vol à main armée (voie publique)	**Acc.**			1		1		1	2	3			
	Total			**1**		**1**		**1**	**2**	**3**			
Vol à main armée (autre endroit public)	**Acc.**	1		3	1			1				1	
	Tent.											1	
	Total	**1**		**3**	**1**			**1**				**2**	
Vol à main armée (endroit accessible au public)	**Acc.**		2		2		3	4		1			1
	Tent.				2	1			1	2	1		
	Total		**2**		**4**	**1**	**3**	**4**	**1**	**3**	**1**		**1**
Vol avec violence sans arme (transport public)	**Acc.**		1					1	1				
	Total		**1**					**1**	**1**				
Vol avec violence sans arme (voie publique)	**Acc.**	7	5	7	4	4	3	5	5	6	3	6	7
	Tent.						1	1	2				

FPF/DGR/DRI/BIPOL - Statistiques policières de criminalité (date de clôture: 31/10/2025)
Les données pour les années 2001 jusqu'à 2014 ne sont plus publiées mais restent disponibles sur demande auprès du service BIPOL.
Les données pour 2025 ne concernent que le 1er semestre.

PH Violence dans l'espace public

		2000	2015	2016	2017	2018	2019	2020	2021	2022	2023	2024	2025
	Total	**7**	**5**	**7**	**4**	**4**	**4**	**6**	**7**	**6**	**3**	**6**	**7**
Vol avec violence sans arme (autre endroit public)	**Acc.**	2	2	4	2	2	6	3	2	2	1	1	1
	Tent.					1	2				1	1	
	Total	**2**	**2**	**4**	**2**	**3**	**8**	**3**	**2**	**2**	**2**	**2**	**1**
Vol avec violence sans arme (endr. acces. au pub.)	**Acc.**	2		3	4	1	1		1	4	4	2	4
	Total	**2**		**3**	**4**	**1**	**1**		**1**	**4**	**4**	**2**	**4**

PH Autre

		2000	2015	2016	2017	2018	2019	2020	2021	2022	2023	2024	2025
Faux policiers	**Acc.**			1					1		2		1
	Tent.									3	1	1	1
	Total			**1**					**1**	**3**	**3**	**1**	**2**
Terrorisme, extrémisme et radicalisme	**Acc.**		1		1	1		2			5		
	Total		**1**		**1**	**1**		**2**			**5**		
Cyberharcèlement	**Acc.**	3	3	9	14	27	26	17	34	27	33	25	16
	Total	**3**	**3**	**9**	**14**	**27**	**26**	**17**	**34**	**27**	**33**	**25**	**16**
Fraude à l'identité	**Acc.**	4	10	9	24	24	28	29	28	44	17	23	10
	Tent.				2	4		30	78	3	2	5	6
	Total	**4**	**10**	**9**	**26**	**28**	**28**	**59**	**106**	**47**	**19**	**28**	**16**

STATISTIQUES POLICIERES DE CRIMINALITE

LIEU DE PERPETRATION: ZONE DE POLICE

PZ BRASSCHAAT

ANNEXE IV: FAITS ENREGISTRES NON CRIMINELS

PZ BRASSCHAAT

Faits non criminels

Maladies / Décès / Disparition

	2000	2015	2016	2017	2018	2019	2020	2021	2022	2023	2024	2025
Suicide	9	7	3	3	2	7	4	5	10	6	8	5
Personne malade	7	25	23	17	26	26	24	38	34	48	27	28
Décès suspect		8	7	1	4	7	4	6	9	4	9	2
Décès naturel	4		2			2		1		1	1	
Disparition (personne disparue)	32	14	16	17	17	14	22	22	18	13	44	19
Accident (sauf roulage)	6	4	4	5	1	2	3	2	1	2	2	
Sécurité des travailleurs (accident du travail)										1	1	2
Autres	3								1			
Total	**61**	**58**	**55**	**43**	**50**	**58**	**57**	**74**	**73**	**75**	**92**	**56**

Appels

	2000	2015	2016	2017	2018	2019	2020	2021	2022	2023	2024	2025
Alarme	3											
Appels	7		1			1		1				
Total	**10**		**1**			**1**		**1**				

Problèmes sociaux

	2000	2015	2016	2017	2018	2019	2020	2021	2022	2023	2024	2025
Différends familiaux	92	10	2	9	16	36	36	32	23	57	77	27
Différend (pas de coups)	15	3	2	2	7	3	4	2	2	7	7	7
Affaire civile	11	1			4	1	8	13	21	10	13	2
Protection de la jeunesse	111	47	69	60	53	31	43	70	91	121	183	199
Autres	6	11	11	15	28	43	38	45	26	44	31	26
Total	**235**	**72**	**84**	**86**	**108**	**114**	**129**	**162**	**163**	**239**	**311**	**261**

Catastrophes

	2000	2015	2016	2017	2018	2019	2020	2021	2022	2023	2024	2025
Fuite de gaz	3	2										

CRIMINALITE ENREGISTREE COMMISE AU NIVEAU DE LA ZONE DE POLICE

Catastrophes

	2000	2015	2016	2017	2018	2019	2020	2021	2022	2023	2024	2025
Eboulement	1											
Dégâts tempête	1			1			1	2	1	2		1
Problèmes causés par l'eau	2											
Dégâts eau	2											
Autres	2		2				1		1			
Total	**11**	**2**	**2**	**1**			**2**	**2**	**2**	**2**		**1**

Ordre public

	2000	2015	2016	2017	2018	2019	2020	2021	2022	2023	2024	2025
Troubles	3	10	13	7	7	8	7	14	6	7	3	
Autres	3		1	3	2	4	3	3	3	2	1	
Total	**6**	**10**	**14**	**10**	**9**	**12**	**10**	**17**	**9**	**9**	**4**	

Agissements suspects

	2000	2015	2016	2017	2018	2019	2020	2021	2022	2023	2024	2025
	11	3	8	1	1	5	1	3	3	1	1	2
Total	**11**	**3**	**8**	**1**	**1**	**5**	**1**	**3**	**3**	**1**	**1**	**2**

Objets trouvés

	2000	2015	2016	2017	2018	2019	2020	2021	2022	2023	2024	2025
	1	1	2	4	4	8		1	3			
Total	**1**	**1**	**2**	**4**	**4**	**8**		**1**	**3**			

Objets perdus

	2000	2015	2016	2017	2018	2019	2020	2021	2022	2023	2024	2025
	17	698	789	707	720	622	579	552	558	556	648	305
Total	**17**	**698**	**789**	**707**	**720**	**622**	**579**	**552**	**558**	**556**	**648**	**305**

Autres non-infractions

	2000	2015	2016	2017	2018	2019	2020	2021	2022	2023	2024	2025
Ordonnance de capture	7	1		3	5	3	2	4	2		1	1
Non-respect des conditions	2	7	9	16	66	10	27	19	21	20	69	24

FPF/DGR/DRI/BIPOL - Statistiques policières de criminalité (date de clôture: 31/10/2025)
Les données pour les années 2001 jusqu'à 2014 ne sont plus publiées mais restent disponibles sur demande auprès du service BIPOL.
Les données pour 2025 ne concernent que le 1er semestre.

Autres non-infractions

	2000	2015	2016	2017	2018	2019	2020	2021	2022	2023	2024	2025
Procès-verbal d'information	55	46	42	24	9	16	14	10	8	14	22	4
Notification		32	27	32	24	20	35	18	22	29	38	19
Dégradation involontaire câbles (non-télécom)		2	3		1				2		1	
Demande signalement surveillance électronique				1				5	15	16	16	2
Fonction de contrôle armes							1	1	18	5		1
Harcèlement - interdiction de contact												1
Autres non infractions	8											
Total	**72**	**88**	**81**	**76**	**105**	**49**	**79**	**57**	**88**	**84**	**147**	**52**